



# **Verslag aan den Koning betreffende den Dienst der Rijks- Postspaarbank ...**

<https://hdl.handle.net/1874/422009>

*Van den Directeur der Rykspostspaarbank*

**VERSLAG AAN DEN KONING**

betreffende den dienst der

**RIJKS-POSTSPAARBANK.**

**1884.**

TE 'S GRAVENHAGE BIJ  
DE GEBROEDERS VAN CLEEF.

1885.



7725.A

# VERSLAG AAN DEN KONING

betreffende den dienst der

## RIJKS-POSTSPAARBANK.

1884.



TE 'S-GRAVENHAGE BIJ  
DE GEBROEDERS VAN CLEEF.

1885.

THE UNIVERSITY OF CHICAGO

PHYSICS DEPARTMENT

PHYSICS 309

1954

PHYSICS DEPARTMENT

1954

## ***Aan den Koning.***

In de samenstelling van den Raad van Toezicht had eene verandering plaats door de aftreding van het lid, tevens secretaris, de heer mr. A. D. VAN ASSENDELT DE CONINGH, die, wegens vertrek naar elders, met ingang van 1 April 1884, eervol ontslag verzocht en bekwam. In zijne plaats werd benoemd de heer mr. J. P. MOLTZER, hoogleeraar aan de gemeentelijke universiteit te Amsterdam, wien tevens het secretariaat van den Raad werd opgedragen.

Beheer en toezicht.

Daar het aftredend lid volgens den rooster, bedoeld bij art. 3 der wet van 25 Mei 1880 (*Staatsblad* n<sup>o</sup>. 88), ook aan de beurt van aftreding was, hadden geene verdere wijzigingen in de samenstelling van den Raad plaats.

Aan een klerk der tweede klasse, alsmede aan een kantoorknecht ter Directie werd op hun verzoek eervol ontslag verleend. Daarentegen werden zeven tijdelijke ambtenaren en twee kantoorknechts in dienst genomen, zoodat het geheele dienstepersoneel met zeven personen vermeerderde en op 1 Januari 1885 bestond uit:

Personeel.

- 1 directeur;
- 1 hoofdcommies;
- 1 commies;
- 8 klerken der eerste klasse;
- 8    "    " tweede klasse;
- 1 concierge-bode;
- 13 tijdelijke ambtenaren en
- 2 kantoorknechts, waarvan een als portier dienst doet.

Aan een der klerken der tweede klasse werd, ten einde hem in staat te stellen zijne militieplichten te vervullen, verlof verleend met inhouding zijner bezoldiging.

Het bepaalde bij art. 10 van het Koninklijk besluit van 10 Januari 1881 (*Staatsblad* n<sup>o</sup>. 2) waarbij inlagen van f 1 door middel van frankeerzegels zijn toegelaten, scheen tot misbruiken te leiden. Het kwam namelijk niet zelden voor, dat verscheidene van die formuieren tegelijkertijd als inlagen op een en hetzelfde boekje werden aangeboden, en zulks in strijd met den geest van gemeld voorschrift, dat uitsluitend ten doel heeft, het sparen bij zeer kleine bedragen te bevorderen.

Wijziging, aanvulling en toepassing van organieke voorschriften.

Den postambtenaren werd dientengevolge voorgeschreven inlagen in frankeerzegels, door of ten name van denzelfden inlegger gedaan, gelijktijdig tot geen hooger bedrag dan f 1 aan te nemen.

Voorts is, in verband met artt. 179 en 195 van het Burgerlijk Wetboek bepaald, dat terugbetalingen op het boekje eener gehuwde vrouw aan den man alleen met medewerking der vrouw kan plaats hebben. Ingeval de vrouw hare medewerking mocht weigeren, dan wordt de zaak tot nader onderzoek aan het cordeel van den Directeur onderworpen.

Om het erlangen van terugbetaling op de boekjes van overleden inleggers den belanghebbenden zoo gemakkelijk en tevens zoo min kostbaar mogelijk te maken, is voorgeschreven dat de aanvraag om terugbetaling vergezeld moet gaan van eene opgaaf, vermeldende de plaats en de dagteekening van overlijden, het bedrag van het tegoed alsmede de namen der personen, die op het bedoelde saldo-tegoed recht hebben.

De op die wijze verkregen gegevens worden vergeleken met die, welke den Directeur door den Burgemeester der betreffelijke gemeente worden verstrekt. Alleen wanneer zulks onvermijdelijk is, wordt van de rechthebbenden eene verklaring van erfrecht gevorderd.

**Overeenkomst met België.**

Ingevolge de overeenkomst, den 11den September 1883 tusschen Nederland en België gesloten, betreffende de overdracht en de terugbetaling van gelden, hetzij in de Nederlandsche Rijks-postspaarbank, hetzij in de Belgische *Caisse générale d'Épargne et de Retraite*, ingelegd, werden in 1884:

a. overgedragen op de Rijks-postspaarbank: 5 Belgische boekjes, ten gezamenlijke bedrage van f 435.09, uitmakende het geheele tegoed dier boekjes;

b. overgedragen op de Belgische *Caisse générale d'Épargne et de Retraite*: 6 Nederlandsche boekjes (het geheele tegoed) te zamen f 522.14 en 1 Nederlandsch boekje (het gedeeltelijke tegoed) ad f 1700.—

c. op 7 Belgische boekjes in Nederland terugbetalingen gedaan, en wel op 5 boekjes het geheele tegoed, te zamen ad f 186.91, en op 2 boekjes het gedeeltelijke tegoed, te zamen ad f 143.66;

d. op 25 Nederlandsche boekjes, in België terugbetalingen gedaan, en wel: 20 van het geheele tegoed, te zamen ad f 1744.75 en 5 van het gedeeltelijke tegoed, te zamen ad f 800;

e. 5 Nederlandsche boekjes, waarvan de inleggers in België verblijf hielden, door tusschenkomst van de *Caisse générale d'Épargne et de Retraite*, voorzien van de rentebedragen, over het afgelopen jaar aan de inleggers verschuldigd.

Het totaal der overgedragen gelden bedraagt alzoo te zamen f 2657.23, terwijl in het geheel werd terugbetaald de som van f 2875.32.

**Directiegebouw.**

Aan het voornemen, ten vorigen jare opgevat, om het gebouw der Directie, dat aan de gemeente Amsterdam in eigendom toebehoort, door den aanbouw van een nieuwen vleugel te vergrooten, werd, met medewerking der gemeente, tegen verhooging van den jaarlijkschen huurprijs met f 1100, uitvoering gegeven, zoodat de nieuwe lokalen nog voor het einde van 1884 in dienst konden worden gesteld.

Het laat zich aanzien, dat het aldus vergroot gebouw geruimen tijd voor dezen diensttak voldoende ruimte zal aanbieden.

**Uitkomsten over 1884.** Deze uitkomsten waren, zooals uit onderstaande opgaven blijken kan, zeer bevredigend.

Het aantal inleggers of uitgegeven boekjes bedroeg:

Inleggers en inlagen

	Uitgegeven boekjes.	Geheel afbetaalde boekjes.	In omloop gebleven.
in 1881. . . . .	23773	942	22831
» 1882. . . . .	26670	3259	23411
» 1883. . . . .	27234	5554	21680
» 1884. . . . .	30163	7287	22876
Aan het einde van 1884 waren dus in omloop . . . . .			90798

Aan het einde van 1883 was het aantal in omloop zijnde boekjes 67922; het *vermeerderde* dus met 22876 stuks of 33<sup>o</sup>/<sub>o</sub>.

In verhouding tot de bevolking, was het aantal inleggers over de verschillende provinciën verdeeld als volgt, met een gemiddeld aantal inlagen op elk boekje als in de laatste kolom is vermeld:

PROVINCIEËN.	Aantal inleggers op 1000 zielen.				Vermeerdering.		Gemiddeld aantal inlagen op elk boekje in 1884.
	Op ult.	Op ult.	Op ult.	Op ult.	1881	1883	
	Dec. 1881.	Dec. 1882.	Dec. 1883.	Dec. 1884.	1884.	1884.	
Noord-Brabant . . . . .	6.7	11.4	17	22.2	15.5	4.8	3.2
Gelderland . . . . .	5.4	11	16.6	20.9	15.5	4.3	2.3
Zuid-Holland . . . . .	7.3	14	21.1	24.7	17.4	3.6	3
Noord-Holland . . . . .	6.2	13.2	22.8	28.2	22	5.4	3.2
Zeeland . . . . .	8.2	14.3	20.7	25.5	17.3	4.8	3.2
Utrecht . . . . .	6.3	11.1	17	23.3	17	6.3	3.3
Friesland . . . . .	3.5	6.8	9.5	11.6	8.1	2.1	3.3
Overijsel . . . . .	4.1	8.8	12.3	15.6	11.5	3.3	2.7
Groningen. . . . .	2.4	3.9	5.8	6.6	4.2	0.8	2.3
Drente . . . . .	2.2	4.4	6.7	8.6	6.4	1.9	2.1
Limburg . . . . .	4.7	11	16.5	22	17.3	5.5	2.1
Het Rijk . . . . .	5.7	11.1	16.9	21.2	15.5	4.3	2.9

Het getal en het gezamenlijk bedrag der inlagen waren :

	Getal inlagen.	Gezamenlijk bedrag.
in 1884. . . . .	267 298	f 3 857 453,50 <sup>5</sup>
» 1883. . . . .	216 691	» 2 884 478,08
dus <i>meer</i> in 1884 . . . . .	50 607	f 972 975,42 <sup>5</sup>

Het gemiddeld bedrag van elke inlage bedroeg in :

1881	1882	1883	1884
f 13,10	f 12,19 <sup>5</sup>	f 13,31	f 14,43

Naar het *geheele* getal inleggers en het getal, het gezamenlijk en gemiddeld bedrag der inlagen in 1884, zijn de verschillende provinciën in de onderstaande volgorde te rangschikken:

Getal inleggers.	Getal inlagen.	Gezamenlijk bedrag der inlagen.	
		Gezamenlijk	Gemiddeld
Zuid-Holland.	Noord-Holland.	Noord-Holland.	Drente.
Noord-Holland.	Zuid-Holland.	Zuid-Holland.	Limburg.
Noord-Brabant.	Noord-Brabant.	Noord-Brabant.	Noord-Brabant.
Gelderland.	Gelderland.	Gelderland.	Gelderland.
Limburg.	Zeeland.	Limburg.	Noord-Holland.
Zeeland.	Utrecht.	Utrecht.	Zuid-Holland.
Utrecht.	Friesland.	Zeeland.	Groningen.
Overijsel.	Overijsel.	Overijsel.	Utrecht.
Friesland.	Limburg.	Friesland.	Overijsel.
Groningen.	Groningen.	Groningen.	Zeeland.
Drente.	Drente.	Drente.	Friesland.

Naar het bedrag van elke inlage zijn de inlagen over de verschillende provinciën als volgt verdeeld:

PROVINCIEËN.	Inlagen in postzegels.	INLAGEN IN GELD VAN					Totaal.
		f 0.25	f 0.26	f 1.00	f 10.00	f 100.00	
			tot beneden f 1.00	tot beneden f 10.00	tot beneden f 100.00	en hooger.	
Noord-Brabant . . . . .	2 573	4 146	3 666	16 608	6 300	1 671	34 964
Gelderland . . . . .	3 132	2 244	2 282	10 323	4 811	1 028	23 820
Zuid-Holland . . . . .	12 382	4 859	6 714	27 266	12 016	2 120	65 357
Noord-Holland . . . . .	9 961	3 440	7 459	30 763	15 207	2 227	69 067
Zeeland . . . . .	1 820	2 068	2 277	7 334	1 889	423	15 811
Utrecht . . . . .	2 802	2 395	1 669	5 983	2 440	422	15 711
Friesland . . . . .	1 503	1 447	2 255	5 694	1 594	345	12 838
Overijssel . . . . .	1 105	1 096	1 870	5 668	1 975	328	12 042
Groningen . . . . .	584	463	530	1 794	483	117	3 971
Drente . . . . .	234	107	167	1 222	391	112	2 233
Limburg . . . . .	1 551	441	1 052	5 412	2 434	594	11 484
Totaal . . . . .	37 647	22 706	29 951	118 067	49 540	9 387	267 298
Percentsgewijze verhouding tot het totaal . . . . .	14.1	8.5	11.2	44.2	18.5	3.5	

Het aantal inlagen in postzegels, in 1883 13% van het geheele aantal inlagen bedragende, is dus in 1884 vermeerderd met 1%. Daarentegen verminderde het gezamenlijk aantal inlagen beneden f 10 met 3%.

Het getal en het bedrag der terugbetalingen beliepen:

Terugbetalingen.

	Getal	Gezamenlijk bedrag
	der terugbetalingen.	
in 1884 . . . . .	54 199	f 2 523 134,57 <sup>s</sup>
» 1883 . . . . .	37 515	1 751 809,35
dus meer in 1884 . . . . .	16 684	f 771 325,22 <sup>s</sup>

Over 1884 bedroegen de terugbetalingen 35.6% van de som der inlagen over dat jaar, vermeerderd met het saldo tegoed over de vorige jaren. Die verhouding bedroeg in 1883 35.7%.

Het gemiddeld bedrag van elke terugbetaling bedroeg in:

1881	1882	1883	1884
f 37.35 <sup>s</sup>	f 37.86	f 46.69 <sup>s</sup>	f 46.55 <sup>s</sup>

Ten aanzien der terugbetalingen, nl. of zij al dan niet rechtstreeks (d. i. *zonder* of *met* voorafgaande machtiging van den directeur der Rijks-postspaarbank) hebben plaats gehad, volgt hierachter eene opgaaft naar de verschillende provinciën:

PROVINCIEËN.	Beneden f 1.00.			Boven f 1.00 tot beneden f 10.00.			f 10.00.			Boven f 10.00 tot beneden f 25.00.		
	Rechtstreeks.	Op order.	Totaal.	Rechtstreeks.	Op order.	Totaal.	Rechtstreeks.	Op order.	Totaal.	Rechtstreeks.	Op order.	Totaal.
Noord-Brabant	109	55	164	1 475	239	1 714	431	7	438	554	124	678
Gelderland. .	137	57	194	1 125	224	1 359	296	14	310	461	96	557
Zuid-Holland.	528	237	765	5 778	823	6 601	1 503	30	1 533	1 782	223	2 005
Noord-Holland	459	314	773	5 475	812	6 287	1 962	76	2 038	2 590	258	2 848
Zeeland. . .	25	32	57	590	195	786	103	3	106	218	40	258
Utrecht. . .	68	47	115	757	175	932	189	12	201	269	58	327
Friesland . .	87	64	151	792	122	914	158	3	161	229	46	275
Overijssel. . .	109	42	151	740	155	895	144	4	148	244	52	296
Groningen. .	23	12	35	165	74	239	42	3	45	59	23	82
Drente . . .	6	8	14	61	33	94	34	3	34	44	7	51
Limburg . .	44	26	70	537	163	700	121	9	130	204	62	266
Totaal	1 595	894	2 489	17 505	3 016	20 521	4 983	161	5 144	6 654	989	7 643
Percentsgewijze verhouding tot het totaal . . . .	2.9	1.7	4.6	32.3	5.6	37.9	9.2	0.3	9.5	12.3	1.8	14.1

PROVINCIEËN.	f 25.00.			Boven f 25.00 tot beneden f 100.00.			f 100.00.			Boven f 100.00 (alleen op order.)	Totaal.		Algemeen totaal.
	Rechtstreeks.	Op order.	Totaal.	Rechtstreeks.	Op order.	Totaal.	Rechtstreeks.	Op order.	Totaal.		Rechtstreeks.	Op order.	
Noord-Brabant	427	17	444	431	404	835	146	62	208	825	3 573	1 733	5 306
Gelderland. .	316	9	325	267	353	620	83	71	154	543	2 695	1 367	4 062
Zuid-Holland.	1 373	40	1 413	518	895	1 413	180	177	357	1 339	11 662	3 764	15 426
Noord-Holland	2 143	74	2 217	498	1 222	1 720	109	252	361	1 492	13 236	4 500	17 736
Zeeland. . .	159	3	162	99	154	253	19	32	51	224	1 213	684	1 897
Utrecht. . .	229	7	236	104	203	307	34	31	65	270	1 650	803	2 453
Friesland . .	175	8	183	92	162	254	44	22	66	191	1 577	618	2 195
Overijssel. . .	163	7	170	120	156	276	35	24	59	224	1 555	664	2 219
Groningen. .	61	1	62	15	61	76	6	9	15	71	371	254	625
Drente . . .	27	2	29	24	35	59	7	8	15	74	203	167	370
Limburg . .	168	3	171	117	163	280	41	24	65	228	1 232	678	1 910
Totaal	5 241	171	5 412	2 285	3 808	6 093	704	712	1 416	5 481	38 967	15 232	54 199
Percentsgewijze verhouding tot het totaal . . . .	9.7	0.3	10.0	4.2	7.0	11.2	1.3	1.3	2.6	10.1	71.9	28.1	

PROVINCIEËN.	Beneden f 1.00.			Boven f 1.00 tot beneden f 10.00.			f 10.00.			Boven f 10.00 tot beneden f 25.00.		
	Rechtstreeks.	Op order.	Totaal.	Rechtstreeks.	Op order.	Totaal.	Rechtstreeks.	Op order.	Totaal.	Rechtstreeks.	Op order.	Totaal.
Noord-Brabant	109	55	164	1 475	239	1 714	431	7	438	554	124	678
Gelderland. .	137	57	194	1 125	224	1 359	296	14	310	461	96	557
Zuid-Holland.	528	237	765	5 778	823	6 601	1 503	30	1 533	1 782	223	2 005
Noord-Holland	459	314	773	5 475	812	6 287	1 962	76	2 038	2 590	258	2 848
Zeeland. . .	25	32	57	590	195	786	103	3	106	218	40	258
Utrecht. . .	68	47	115	757	175	932	189	12	201	269	58	327
Friesland . .	87	64	151	792	122	914	158	3	161	229	46	275
Overijsel. . .	109	42	151	740	155	895	144	4	148	244	52	296
Groningen. .	23	12	35	165	74	239	42	3	45	59	23	82
Drente . . .	6	8	14	61	33	94	34	3	34	44	7	51
Limburg . .	44	26	70	537	163	700	121	9	130	204	62	266
Totaal	1 595	894	2 489	17 505	3 016	20 521	4 983	161	5 144	6 654	989	7 643
Percentsgewijze verhouding tot het totaal . . . .	2.9	1.7	4.6	32.3	5.6	37.9	9.2	0.3	9.5	12.3	1.8	14.1

PROVINCIEËN.	f 25.00.			Boven f 25.00 tot beneden f 100.00.			f 100.00.			Boven f 100.00 (alleen op order.)	Totaal.		Algemeen totaal.
	Rechtstreeks.	Op order.	Totaal.	Rechtstreeks.	Op order.	Totaal.	Rechtstreeks.	Op order.	Totaal.		Rechtstreeks.	Op order.	
Noord-Brabant	427	17	444	431	404	835	146	62	208	825	3 573	1 733	5 306
Gelderland. .	316	9	325	267	353	620	83	71	154	543	2 695	1 367	4 062
Zuid-Holland.	1 373	40	1 413	518	895	1 413	180	177	357	1 339	11 662	3 764	15 426
Noord-Holland	2 143	74	2 217	498	1 222	1 720	109	252	361	1 492	13 236	4 500	17 736
Zeeland. . .	159	3	162	99	154	253	19	32	51	224	1 213	684	1 897
Utrecht. . .	229	7	236	104	203	307	34	31	65	270	1 650	803	2 453
Friesland . .	175	8	183	92	162	254	44	22	66	191	1 577	618	2 195
Overijsel. . .	163	7	170	120	156	276	35	24	59	224	1 555	664	2 219
Groningen. .	61	1	62	15	61	76	6	9	15	71	371	254	625
Drente . . .	27	2	29	24	35	59	7	8	15	74	203	167	370
Limburg . .	168	3	171	117	163	280	41	24	65	228	1 232	678	1 910
Totaal	5 241	171	5 412	2 285	3 808	6 093	704	712	1 416	5 481	38 967	15 232	54 199
Percentsgewijze verhouding tot het totaal . . . .	9.7	0.3	10.0	4.2	7.0	11.2	1.3	1.3	2.6	10.1	71.9	28.1	

Het getal rechtstreeksche terugbetalingen in verhouding tot die op orders van betalingen nam dus ook in 1884 weder toe, nl. met ruim 6%.

Het derde kwartaal van 1884 was, zoowel ten aanzien der inlagen als der terugbetalingen, hetgunstigste.

Rente-  
Tegood.

Onder de terugbetalingen is begrepen, wegens aan de inleggers *uitgekeerde* rente op geheel afbetaalde boekjes, eene som van . . . . . f 5 315.23

Wegens rent werd aan het einde des jaars *bijgeschreven* op de boekjes een bedrag van . . . . . 93 478.12

Zoodat de som der *uitgekeerde* en *bijgeschreven* rente bedraagt . . . . . f 98 793.35

Over 1883 bedroeg die som. . . . . 65 711.10

dus *meer* in 1884 . . . . . f 33 082.25

Met inbegrip der bovenvermelde som wegens bijgeschreven rente, bedroeg het gezamenlijk *te goed* der inleggers aan het einde van 1884 . . . . . f 4 650 717.67

Aan het einde van 1883 bedroeg het . . . . . 3 217 605.39

Zoodat het vermeerderde met . . . . . f 1 433 112.28

Belegging.

Wegens belegging van gelden werd in 1884 eene gezamenlijke rente verkregen van . . . . . f 148 111.61

Waarvan werd *uitgekeerd* of *bijgeschreven* ten behoeve van de inleggers (zie boven) . . . . . 98 793.35

Zoodat aan rente *meer* werd ontvangen dan uitgegeven. . . . . f 49 318.26

In 1883 bedroeg dit . . . . . 38 667.65<sup>5</sup>

dus *meer* in 1884 . . . . . f 10 650.60<sup>5</sup>

Het *gemiddelde* rentebedrag in de jaren 1881—1884 verkregen was:

	1881	1882	1883	1884
a. wegens inschrijvingen op de Grootboeken . . .	3.74%	3.70%	3.81%	3.87%
b. » effecten, pandbrieven, schatkist-promessen	3.83 »	3.97 »	4.07 »	4.07 »
c. » prolongatiën . . . . .	4.54 »	4.59 »	4.35 »	3.18 »

Het *gemiddeld* rentebedrag over 1884 verkregen, was 3.82 %.

Het gewichtig arrest van den Hoogen Raad, gewezen den 10den April 1884 en betreffende de toepassing van artikel 774 van het Wetboek van Koophandel, heeft in de vergaderingen van den Raad van Toezicht een onderwerp van beraadslaging uitgemaakt.

In overleg met dien Raad werd de zaak, die van zoo overwegend belang is met betrekking tot de belegging van gelden op prolongatie, bij den Minister van Justitie ahangig gemaakt, die zich bereid verklaarde een voorstel tot wijziging van bedoeld wets-

artikel te ontwerpen en met Uwer Majesteits goedkeuring aan de Staten-Generaal te onderwerpen.

De bijlagen A—J bevatten de volgende opgaven:

1°. overzicht van het *aantal* kantoren, inleggers, inlagen en terugbetalingen, van het gezamenlijk en gemiddeld *bedrag* der inlagen en terugbetalingen en van het tegoed voor elke provincie afzonderlijk en over het geheele Rijk;

2°. staat aanwijzende het bedrag der inlagen en terugbetalingen, alsmede het voor- of nadeelig saldo, aan het einde van elke maand;

3°. staat aanwijzende het aantal in omloop zijnde boekjes en het tegoed der inleggers aan het einde der jaren 1881—1884;

4°. staat aanwijzende het aantal der op ultimo December 1884 in omloop zijnde spaarbankboekjes, gesplitst naar het bedrag van het tegoed;

5°. overzicht der uitbetaalde rente op geheel afbetaalde boekjes en der bijgeschreven rente over 1884;

6°. staat aantoonende de percentsgewijze verhouding van het aantal inlagen in postzegels en van het bedrag dier inlagen tot het totaal;

7°. overzicht van de volstreckte en percentsgewijze vermeerdering der in omloop zijnde boekjes en van het tegoed der inleggers over 1881—1884;

8°. overzicht van het aantal en bedrag der inlagen en terugbetalingen, het aantal uitgegeven en afbetaalde boekjes over 1881—1884, zoomede van het saldo tegoed en de in omloop zijnde boekjes aan het einde dier jaren, een en ander betreffende particuliere inleggers en vereenigingen;

9°. drie tabellen, aanwijzende de verkregen rente:

a. wegens belegging in Nederlandsche Staatsschuld;

b. » » » effecten, pandbrieven en schatkistpromessen;

c. wegens belegging op prolongatie;

terwijl de bijlagen N—X de ontwikkeling der Rijks-postspaarbank, van hare instelling af, in graphische voorstellingen aantoonen.

De kosten der Rijks-postspaarbank, volgens art. 17 der wet uit de overschotten der belegde gelden te bestrijden, voor het dienstjaar 1883, in het verslag over dat jaar, op f 62 206.43 geraamd, hebben werkelijk f 62 262.82<sup>5</sup> bedragen.

Een bedrag van f 38 417.65<sup>5</sup>, zijnde het overschot op de belegde gelden in 1883, werd in den loop van 1884 in 's Rijks schatkist overgebracht, op afrekening der door het Rijk ten behoeve dier instelling voorgeschoten gelden, zoodat deswege over 1881/1883 nog een bedrag van f 111 496.64 te vergoeden blijft.

De kosten over 1884 zullen vermoedelijk f 73 862.30 bedragen, dus 1.58 % van het gezamenlijk tegoed aan het einde van dat jaar. In 1883 bedroegen die kosten 1.93 % van het saldo tegoed.

Bedrijfskosten.

Wegens de verschillende onderwerpen zijn respectievelijk in 1883 en 1884 uitgegeven de volgende bedragen :

Onderwerpen van uitgaaf.	Uitgegeven		Meer uitgegeven in 1884 dan in 1883.
	in 1883.	in 1884.	
Huur van het directiegebouw. . . . .	f 1 300.00	f 1 900.00	f 600.00
Schoonhouden der lokalen. . . . .	350.00	512.50	162.50
Mobilair . . . . .	3 146.91	4 930.82	1 783.91
Bezoldiging van den directeur en de verdere ambtenaren . . . . .	20 093.53 <sup>5</sup>	21 952.54 <sup>5</sup>	1 859.01
Reis- en verblijfkosten van den directeur en de verdere ambtenaren . . . . .	46.96	380.42 <sup>5</sup>	333.46 <sup>5</sup>
Presentiegelden en benoedigdheden voor den Raad van Toezicht . . . . .	420.00	522.10	102.10
Vergoeding aan de postambtenaren, volgens Koninklijk besluit van 23 Juni 1882, n°. 8 . . . . .	8 307.49 <sup>5</sup>	10 099.90	1 792.40 <sup>5</sup>
Bijdragen in de kosten van het postpersoneel en lokaalkosten . . . . .	12 044.00	12 209.84	165.84
Vergoeding wegens portvrijdom (art. 20 der wet) . . . . .	7 347.60	9 808.50	2 460.90
Schrijfbehoeften, druk- en bindwerk, vuur en licht, assurantielkosten en verdere verschillende uitgaven . . . . .	9 206.32 <sup>5</sup>	11 545.67	2 339.34 <sup>5</sup>
Totaal . . . . .	f 62 262.82 <sup>5</sup>	f 73 862.30	f 11 599.47 <sup>5</sup>

De definitieve balans over 1883 en de voorloopige over 1884 zijn hierachter als bijlagen K en L opgenomen, terwijl de bijlage M eene opgaaf bevat der bezittingen, die op 31 December 1884 bij de Nederlandsche Bank aanwezig waren.

Vergoedingen aan de postambtenaren.

De aan de postambtenaren, ingevolge Uwer Majesteits besluiten van 23 Juni 1882, n°. 8 en 26 April 1885, n°. 26, toegekende vergoeding, wegens hunne bemoeiingen in zake den dienst der Rijks-postspaarbank, beliep in 1884 eene som van f 10 099.90 of 2.17%<sub>00</sub> van het saldo tegoed aan het einde van dat jaar, tegen 2.58%<sub>00</sub> van dat saldo in 1883.

Openstelling van kantoren voor den dienst der Rijks postspaarbank.

Het aantal kantoren voor den dienst der Rijks-postspaarbank aangewezen, werd in den loop van het jaar met 33 uitgebreid; daarentegen werden 4 hulpkantoren opgeheven, zoodat aan het einde van het jaar 222 post- en 900 bij- en hulpkantoren, te zamen 1122 kantoren tegen 1093 in 1883, voor den spaarbankdienst waren opengesteld.

Omvang van dien dienst op elk kantoor.

Van de 1122 kantoren waren er 82 of 7.3%<sub>00</sub>, waar geen inlagen of terugbetalingen plaats vonden; in 1883 bedroeg dit aantal 8.5%<sub>00</sub> van de 1093 kantoren.

Het bedrag der inlagen en terugbetalingen, het aantal uitgegeven, afbetaalde en in omloop gebleven boekjes in 1884, zoomede het saldo der inlagen en terugbetalingen over 1884 en de vorige jaren, zijn in den volgenden staat, ten aanzien der verschillende post-, bij- en hulpkantoren vermeld. De namen der plaatsen, waar postkantoren gevestigd zijn, zijn met kapitale letters gedrukt.

KANTOORNAMEN.	DIENSTJAAR 1884.			Boekjes in omloop op ultimo Decem- ber 1883.	DIENSTJAAR 1885.			Boekjes in omloop op ultimo Decem- ber 1884.	Aanmerkingen.
	Bedrag der inlagen.	Bedrag der terug- betalingen.	Saldo.		Uit- gegeven boekjes.	Af- betaalde boekjes.	Saldo.		
<b>Noord-Brabant.</b>									
Aalst . . . . .	f 1 230.75	f 1 540.25	— 318.50	10	2	1	4	41	
Aarle-Rikstel . . . . .	"	"	"	1	"	"	"	1	
Agatha (St.) . . . . .	"	"	"	1	"	"	"	1	Opgeheven den 1sten Juni 1883.
Alem . . . . .	99.25	259.00	— 159.75	16	1	"	1	17	
Alfen . . . . .	2 306.30	2 129.09	176.61	13	8	6	2	15	
Almkerk . . . . .	2 730.31	547.50	2 221.81	9	6	"	6	15	
Andel . . . . .	1 763.50	1 506.60	256.90	3	5	2	3	6	
Anthonis (St.) . . . . .	781.00	925.00	536.00	8	5	"	5	13	
Asten . . . . .	417.35	264.26	153.09	6	10	1	9	15	
Baardwijk . . . . .	751.39	330.75	420.64	20	15	1	14	34	
Baarle-Nassau . . . . .	393.75	594.84	— 201.09	11	4	8	— 4	7	
Beek en Donk . . . . .	377.51	400.02	— 31.51	31	2	1	1	32	
Beers . . . . .	650.00	125.00	525.00	"	2	"	2	2	
Berchem . . . . .	6 495.42 <sup>5</sup>	3 204.46	3 293.96 <sup>5</sup>	29	18	4	14	43	
Bergeijk . . . . .	3 823.75	2 516.93	1 306.82	106	16	2	14	120	
BRACHS OP ZOOM . . . . .	18 530.00 <sup>5</sup>	14 408.10	4 121.84 <sup>5</sup>	102	131	63	68	470	
Berlikum . . . . .	34.00	560.19	— 526.19	"	3	"	3	3	
Best . . . . .	3 087.50	2 178.75	1 508.75	27	14	2	12	39	
Bezoijen . . . . .	929.91	674.83	255.98	12	10	"	10	22	
Bladel . . . . .	1 489.45	512.25	977.20	33	12	4	8	41	
Boekel . . . . .	3 605.61	833.24	2 772.37	7	12	2	10	17	
BORSMEER . . . . .	16 240.91 <sup>5</sup>	10 286.56	5 954.35 <sup>5</sup>	127	51	9	42	169	
BOXSTEL . . . . .	12 538.42	7 333.88	6 204.54	114	41	8	33	147	
Borkel . . . . .	1 945.00	631.43	1 313.57	"	10	1	9	9	

KANTOORNAMEN.	DIENSTJAAR 1884.			Boekjes in omloop op ultimo Decem- ber 1883.	DIENSTJAAR 1884.			Boekjes in omloop op ultimo Decem- ber 1884.	Aanmerkingen.
	Bedrag der inlagen.	Bedrag der terug- betalingen.	Saldo.		Uit- gegeven boekjes.	Af- betaalde boekjes.	Saldo.		
BREDA . . . . .	f 69 846.78 <sup>5</sup>	f 42 213.04 <sup>5</sup>	f 27 633.74	761	393	147	246	1007	
Budel . . . . .	3 788.25	1 350.60	2 437.65	32	14	5	9	41	
Chaam . . . . .	1 068.66	845.00	223.66	19	3	"	3	22	
Deurne . . . . .	7 004.93	1 836.54	5 168.39	79	77	11	66	145	
Deurzen . . . . .	13.35	7.82	5.53	10	4	4	- 3	7	
Diesen . . . . .	"	"	"	"	"	"	"	"	
Dinteloord . . . . .	559.63	17.50	542.13	36	3	1	2	38	
Dinter . . . . .	395.75	6.00	389.75	9	1	"	1	10	
DONGEN . . . . .	8 184.59 <sup>5</sup>	3 790.21	4 394.38 <sup>5</sup>	117	91	9	82	199	
Drimmelen . . . . .	310.43	48.50	261.93	32	10	"	10	42	
Drunen . . . . .	3 886.25	3 330.33	555.92	137	29	4	25	162	
Duizel . . . . .	376.00	"	376.00	9	"	"	"	9	
Dussen . . . . .	926.25	1 071.90	- 145.65	8	7	"	7	15	
Eersel . . . . .	539.75	1 419.38	- 879.63	26	5	1	4	30	
Eeten . . . . .	89.00	"	89.00	2	5	"	5	7	
EINDHOVEN . . . . .	48 036.57 <sup>5</sup>	37 372.73	10 663.84 <sup>5</sup>	628	192	63	129	757	
Elshout . . . . .	87.75	17.50	70.25	2	10	"	10	12	
Engelen . . . . .	89.98	52.97	37.01	8	"	2	- 2	6	
Enschot . . . . .	5 936.50	2 309.11	3 627.39	23	19	6	13	36	
Erp . . . . .	291.61	7.50	284.11	11	3	"	3	14	
Escharen . . . . .	1 000.00	2 347.22	- 1 347.22	13	2	2	"	13	
Etten . . . . .	2 437.00	1 151.63	1 285.37	13	7	4	3	16	
Fijnaart . . . . .	823.55	132.50	691.05	56	9	1	8	64	
Gassel . . . . .	1 063.00	1 574.08	- 511.08	15	9	4	5	20	
GEERTRUIDENBERG . . . . .	5 511.18	4 009.20	1 501.98	89	49	14	35	124	
Geffen . . . . .	186.45	5.10	181.35	10	2	"	2	12	
GELDROP . . . . .	6 845.00	5 415.43	1 429.57	99	56	8	48	147	
GEMERT . . . . .	9 434.81	6 159.58	3 275.23	59	33	6	27	86	
Gemonde . . . . .	536.00	273.00	263.00	13	6	"	6	19	
Genderen . . . . .	72.50	"	72.50	3	12	"	12	15	

KANTOORNAMEN.	DIENSTJAAR 1884.			Boekjes in omloop op ultimo Decem- ber 1883	DIENSTJAAR 1884.			Boekjes in omloop op ultimo Decem- ber 1884.	Aanmerkingen.
	Bedrag der inlagen.	Bedrag der terug- betalingen.	Saldo.		Uit- gegeven boekjes.	Af- betaalde boekjes.	Saldo.		
Gilze . . . . .	f 2 387.24	f 2 132.32	f 254.92	29	12	3	9	38	
GINNEKEN . . . . .	4 410.78	2 673.31	1 437.47	138	28	12	16	154	
Goorle . . . . .	1 519.72	723.60	796.12	4	10	„	10	14	
GRAVE . . . . .	12 100.72	10 489.80	1 610.92	192	50	20	39	131	
Grevelduin-Kapelle . . . . .	1 091.54	467.00	624.54	9	5	„	5	14	
Gravemoer ('s) . . . . .	1 767.52	68.84	1 698.68	17	6	1	5	22	
Haarsteeg . . . . .	10 309.72	2 429.04	7 880.68	20	84	4	30	100	
Halsteren . . . . .	3 537.85	229.48	3 308.37	62	25	4	21	83	
Hapert . . . . .	1 434.49	977.50	456.99	13	4	„	4	17	
Haren . . . . .	163.00	100.00	63.00	4	1	„	1	5	
Heesch . . . . .	40.25	„	40.25	3	„	„	„	3	
Heeswijk . . . . .	543.34	727.37	— 184.03	16	2	„	2	18	
Helenaveen . . . . .	131.00	30.00	111.00	14	4	„	4	18	
HELMOND . . . . .	11 912.56	5 788.40	6 124.16	134	55	13	42	176	
Helvoort . . . . .	4 607.25	1 758.59	2 938.66	32	96	2	94	126	
Herpen . . . . .	2 020.40	899.95	1 130.35	14	9	1	8	22	
HERTOGENBOSCH ('s) . . . . .	26 510.89	15 920.53	10 590.36	382	173	78	95	477	
HEUSDEN . . . . .	8 661.00	3 191.28	5 469.72	190	56	7	49	239	
Hilvarenbeek . . . . .	4 138.50	1 987.80	2 150.70	27	21	2	19	46	
Hoeven (de) . . . . .	7 804.25	1 875.75	5 928.50	16	17	1	16	32	
Hoogeloon . . . . .	1 328.50	1 317.12	11.38	9	3	2	1	10	
Hoogerheide . . . . .	978.75	165.81	812.94	16	9	3	6	22	
Hooge Zwaluwe . . . . .	660.54	640.46 <sup>s</sup>	20.07 <sup>s</sup>	18	4	3	1	19	
Hulbergen . . . . .	„	„	„	„	„	„	„	„	
KAATSHEUVEL . . . . .	10 277.77	5 854.24	4 423.53	115	36	4	32	147	
KLONDRIFT . . . . .	5 369.13	2 604.44	2 764.69	152	27	4	23	175	
Kruisland . . . . .	106.75	16.25	90.50	8	11	„	11	19	
KUIK . . . . .	9 827.62	7 682.06	2 145.56	63	39	12	27	90	
Lage Zwaluwe . . . . .	476.39	„	476.39	5	9	„	9	14	

KANTOORNAMEN.	DIENSTJAAR 1884			Boekjes in omloop op ultimo Decem- ber 1883.	DIENSTJAAR 1884.			Boekjes in omloop op ultimo Decem- ber 1884.	Aanmerkingen.
	Bedrag der inlagen.	Bedrag der terug- betalingen.	Saldo.		Uit- gegeven boekjes.	Af- betaalde boekjes.	Saldo.		
Leende . . . . .	f 142.00	f 35.26	f 106.74	16	"	2	- 2	14	
Leur . . . . .	1 869.78	3 307.23	- 1 437.45	59	10	6	4	63	
Liemde . . . . .	100.00	"	100.00	"	"	"	"	"	
Lieshout . . . . .	233.00	8.12	224.88	13	2	1	1	14	
Lith . . . . .	1 570.35	588.37	981.98	24	18	2	16	40	
Lithooijen . . . . .	252.50	157.19	95.31	5	3	1	2	7	
Loon op Zand . . . . .	258.40	625.72 <sup>5</sup>	- 367.32 <sup>5</sup>	16	1	"	1	17	
Made . . . . .	1 513.00	544.00	969.00	3	13	"	13	16	
Maarhees . . . . .	72.80	34.16	38.64	6	2	1	1	7	
Maashees . . . . .	170.00	"	170.00	"	"	"	"	"	
Maren . . . . .	537.58	210.00	327.58	18	4	1	3	21	
Meeuwen . . . . .	54.00	"	54.00	1	8	"	8	9	
Megen . . . . .	3 447.55	3 298.61	148.94	35	8	2	6	41	
Mereveldhoven . . . . .	330.40	461.81	- 131.41	24	"	1	- 1	23	
Michielsgestel (St.) . . . . .	218.54	277.72	- 59.18	9	5	1	4	13	
Mierloo . . . . .	5 650.73	6 560.74	- 910.01	54	14	17	- 3	51	
Mil . . . . .	766.48	856.81	- 90.33	13	3	1	2	15	
Moerdijk . . . . .	322.86	42.30	280.56	20	3	3	"	20	
Moergestel . . . . .	2 752.50	3 492.10	- 739.60	16	13	3	10	26	
Nieuwendijk . . . . .	344.50	47.66	296.84	2	4	2	2	4	
Nieuwkuik . . . . .	2 543.98	1 066.50	1 476.58	29	30	"	30	59	
Nieuw Vosmeer . . . . .	"	"	"	"	"	"	"	"	
Nistelrode . . . . .	"	"	"	"	"	"	"	"	
Nuland . . . . .	457.00	5.00	442.00	6	1	"	1	7	
Nunen . . . . .	1 874.28	1 779.92	94.36	49	13	3	10	59	
ORDENRODE (St.) . . . . .	14 113.72	7 970.83	6 142.89	89	173	7	166	255	
Oeffelt . . . . .	673.00	60.00	613.00	9	3	"	3	12	
Oerle . . . . .	"	"	"	"	"	"	"	"	
Ooijen . . . . .	379.00	425.00	- 55.00	2	"	"	"	2	
Oorschot . . . . .	5 335.13	2 656.34 <sup>5</sup>	2 678.78 <sup>5</sup>	89	80	13	67	156	

KANTOORNAMEN.	DIENSTJAAR 1883.			Boekjes in omloop op ultimo Decem- ber 1883.	DIENSTJAAR 1884.			Boekjes in omloop op ultimo Decem- ber 1884	Aanmerkingen.
	Bedrag der inlagen.	Bedrag der terug- betalingen.	Saldo.		Uit- gegeven boekjes.	Af- betaalde boekjes.	Saldo.		
OOSTERHOUT . . . . .	f 6 752.00	f 2 700.71	f 4 051.38	63	32	5	27	90	
OOSTERWIJK . . . . .	6 265.28	2 572.62	3 692.66	76	29	4	25	101	
OSCH . . . . .	13 054.26 <sup>5</sup>	6 769.14	6 285.12 <sup>5</sup>	129	194	8	186	315	
Ossendrecht . . . . .	671.25	190.85	480.40	37	7	4	3	40	
Oudemolen . . . . .	932.08	319.83	612.25	38	13	4	9	47	
OUDENBOSCH . . . . .	4 226.56	2 379.07	1 847.49	140	47	9	38	178	
Oud-Gastel . . . . .	1 418.25	1 402.80	15.45	65	21	5	16	81	
PRINSENHAGE . . . . .	7 927.69	3 895.51	4 032.18	59	44	5	39	98	
Putte . . . . .	842.00	"	842.00	1	3	"	3	4	
RAAMSDONK . . . . .	3 800.15	3 099.83	709.32	75	24	3	21	96	
RAVESTEIN . . . . .	1 307.82	140.50	1 167.32	10	11	"	11	21	
Reek . . . . .	994.00	240.00	754.00	1	7	"	7	8	
Reuzel . . . . .	448.00	387.01	60.99	3	6	"	6	9	
Rijen . . . . .	2 969.75	1 890.01	1 139.74	32	10	5	5	37	
Rijsbergen . . . . .	2 532.50	3 653.98	— 1 121.48	30	11	4	7	37	
Rijswijk . . . . .	585.00	282.46	302.54	14	1	1	"	14	
Rosmalen . . . . .	1 689.50	1 833.29	— 143.79	34	7	"	7	41	
ROZENDAAL . . . . .	8 206.98	5 216.67	2 990.31	183	68	10	58	241	
Rukfen . . . . .	498.08	494.74	3.34	19	5	3	2	21	
Sambeek . . . . .	4 535.34	2 611.05	1 924.29	21	16	"	16	40	
Schalk . . . . .	235.00	40.00	195.00	"	7	"	7	7	
Schijndel . . . . .	2 596.00	1 338.74	1 237.26	21	24	1	23	44	
Sleeuwijk . . . . .	21.00	"	21.00	"	1	"	1	1	
Slikgat . . . . .	76.00	"	76.00	1	9	"	9	10	
Sprang . . . . .	783.39	462.53	320.86	19	2	"	2	21	
Standdaarbuiten . . . . .	1 371.75	817.04	554.71	31	4	"	4	35	
STEENBERGEN . . . . .	194.50	527.87	— 333.37	17	23	1	22	30	
Steensel . . . . .	"	"	"	"	"	"	"	"	
Telheiden . . . . .	2 040.16	468.58	1 571.58	19	13	2	11	30	
Teteringen . . . . .	71.65	"	71.65	2	1	"	1	3	

KANTOORNAMEN.	DIENSTJAAR 1884.			Boekjes in omloop op ultimo Decem- ber 1883	DIENSTJAAR 1884.			Boekjes in omloop op ultimo Decem- ber 1884.	Aanmerkingen.
	Bedrag der inlagen.	Bedrag der terug- betalingen.	Saldo.		Uit- gegeven boekjes.	Af- betaalde boekjes.	Saldo.		
TILBURG . . . . .	f 14 913.65	f 8 505.02	f 6 408.63	237	103	21	82	319	
Tongelré . . . . .	289.00	40.00	279.00	"	12	"	12	12	
Uden . . . . .	9 923.09	8 336.70	1 586.39	80	25	10	15	95	
Udenhout . . . . .	1 425.50	1 061.37	361.13	11	6	1	5	16	
Ulvenhout . . . . .	285.00	"	285.00	1	8	"	8	9	
Valkensweerd . . . . .	3 519.86	3 300.51	219.35	76	36	13	23	99	
Veen . . . . .	59.50	140.00	— 80.50	7	1	"	1	8	
VECHEL . . . . .	564.75	691.62	— 126.87	11	1	1	"	11	
Velp . . . . .	"	"	"	"	"	"	"	"	
Vessem . . . . .	110.80	278.32	— 167.52	1	3	"	3	4	
Vierlingsbeek . . . . .	559.50	152.54	406.96	12	7	3	4	16	
VLIJMEN . . . . .	6 812.03	1 136.75	5 675.28	39	81	2	79	118	
Volkel . . . . .	1 324.00	747.03	576.97	3	8	2	6	9	
Vrijhoeven-Kapel . . . . .	242.98	210.00	32.98	"	9	"	9	9	
VUCHT . . . . .	4 718.17 <sup>b</sup>	3 109.01	1 609.16 <sup>b</sup>	48	23	9	14	62	
Waalré . . . . .	1 706.00	1 385.39	320.61	52	10	1	9	61	
WAALWIJK . . . . .	5 749.50	5 145.90	603.69	89	21	1	20	109	
Wantooi . . . . .	76.00	"	76.00	15	"	"	"	15	
WASPIK . . . . .	4 966.75	3 564.75	1 402.00	49	27	4	23	72	
Werkendam . . . . .	1 860.35	2 270.63 <sup>b</sup>	— 410.28 <sup>b</sup>	71	13	3	10	81	
Westerhoven . . . . .	4 973.00	2 929.65	2 043.35	9	7	"	7	16	
WILLENSTAD . . . . .	6 731.53	2 993.91	3 737.62	81	22	7	15	96	
Wintelré . . . . .	"	"	"	"	"	"	"	"	
WOUDRICHEM . . . . .	10 954.68 <sup>b</sup>	9 255.92	1 698.76 <sup>b</sup>	125	30	15	15	140	
Wouw . . . . .	410.00	177.48	232.52	4	23	"	23	27	
Zeeland . . . . .	111.06	"	111.06	1	14	"	14	15	
Zeelst . . . . .	1 003.25	120.00	883.25	40	18	"	18	28	
ZEVENBERGEN . . . . .	2 240.66	407.65	1 833.01	16	8	1	7	23	
Zevenbergsche hoek . . . . .	1 207.56	1 197.94	9.62	42	14	10	4	46	
Zon . . . . .	3 199.50	1 318.64	1 880.86	21	11	"	11	32	

KANTOORNAMEN.	DIENSTJAAR 1884.			Boekjes in omloop op ultimo Decem- ber 1883.	DIENSTJAAR 1884.			Boekjes in omloop op ultimo Decem- ber 1884.	Aanmerkingen.
	Bedrag der inlagen.	Bedrag der terug- betalingen.	Saldo.		Uit- gegeven boekjes.	Af- betaalde boekjes.	Saldo.		
Zomeren . . . . .	f 2 418.55	f 1 228.20	f 1 190.35	35	11	5	6	41	
Zundert . . . . .	585.38	204.38	381.00	9	7	1	6	15	
Totaal . . . . .	f 610 748.01 <sup>5</sup>	f 376.635.55 <sup>5</sup>	f 234 112.46	7 912	3 841	834	3 007	10 919	
Hierbij gevoegd:									
Bijgeschreven rente . . . . .	"	"	16 900.06						
Uitbetaalde " . . . . .	"	"	956.54						
Saldo aan de inleggers ver- schuldigd . . . . .	"	"	f 251 069.06						
<b>Gelderland.</b>									
Aalst . . . . .	f 515.00	f 412.18	f 102.82	16	3	5	— 2	14	
AALTEN . . . . .	12 594.83	10 947.01	1 647.82	126	52	9	43	169	
Afferden . . . . .	1 357.85	953.57	604.28	57	4	4	"	57	
Akkooi . . . . .	70.60	127.06	— 56.46	6	5	6	— 1	5	
Alfen . . . . .	3 068.75	584.00	2 484.75	9	7	"	7	16	
Ammersooi . . . . .	1 356.00	991.95	364.05	28	12	3	9	37	
Andelst. . . . .	102.00	94.00	8.00	4	"	"	"	4	
Angeren . . . . .	1 080.70	1 398.14	— 317.35	147	42	11	31	178	
APELDOORN . . . . .	11 536.62	7 821.36	3 715.26	195	63	26	37	232	
Appelteren . . . . .	5 322.11	1 470.46	3 852.65	52	27	3	24	76	
ARNHEM . . . . .	22 660.93	17 373.17	5 287.76	406	174	68	106	512	
" (Driekoningen- dwarsstraat) . . . . .	11 170.62	6 943.11	4 227.51	146	62	20	42	188	
" (Spoorwegstation) . . . . .	3 627.19 <sup>5</sup>	2 437.44	1 189.75 <sup>6</sup>	65	22	4	18	83	
BARNEVELD . . . . .	375.69	571.27	— 195.58	6	2	1	1	7	
Batenburg. . . . .	853.05	559.40	293.66	12	11	4	7	19	
Beek. . . . .	999.52	155.04	844.48	91	23	11	12	103	
Beesd . . . . .	215.75	21.50	224.25	11	7	"	7	18	
Bekbergen . . . . .	875.70	464.09	411.61	20	14	1	13	33	

KANTOORNAMEN.	DIENSTJAAR 1884.			Boekjes in omloop op ultimo Decem- ber 1883.	DIENSTJAAR 1884.			Boekjes in omloop op ultimo Decem- ber 1884.	Aanmerkingen.
	Bedrag der inlagen.	Bedrag der terug- betalingen.	Saldo		Cit- gegeven boekjes.	Af- betaalde boekjes.	Saldo.		
Bemmel . . . . .	f 5 762.75	f 3 846.78	f 1 915.97	476	125	9	116	592	
Bennekom . . . . .	297.86	164.85	133.01	51	6	3	3	54	
Bergharen . . . . .	711.50	1 931.83	— 1 220.33	16	6	6	„	16	
Beusichem . . . . .	163.25	125.52	37.73	38	2	1	1	39	
Borkeloo . . . . .	59.55	„	59.55	9	1	„	1	10	
Brakel . . . . .	15.00	„	15.00	2	„	„	„	2	
Bredevoort . . . . .	1 203.25	1 008.87	194.38	22	6	2	4	26	
BRUMMEN . . . . .	6 009.68	5 428.84	580.84	214	103	13	90	304	
Buren . . . . .	14.78	„	14.78	1	1	„	1	2	
Buurmalsen . . . . .	„	„	„	1	„	„	„	1	
Dalem . . . . .	591.00	209.56	381.44	12	3	„	3	15	
Deil . . . . .	103.02	110.86	— 7.84	65	2	8	— 6	59	
DEUTICHEM . . . . .	6 948.78	5 759.51	1 189.27	94	26	7	19	113	
Diedam . . . . .	541.75	431.59	110.16	41	9	„	9	20	
Dieren . . . . .	6 145.39	1 014.88	4 230.51	138	59	5	54	192	
Dinkspelloo . . . . .	2 288.41	1 042.50	1 245.91	61	19	4	15	76	
Dodewaard . . . . .	17.50	10.00	7.50	5	2	„	2	7	
DOESBURG . . . . .	8 609.75 <sup>5</sup>	5 617.09	2 992.66 <sup>5</sup>	106	41	13	28	134	
Dorenborg . . . . .	3 320.98	781.74	2 539.24	195	58	6	52	247	
Dreunel . . . . .	2 239.75	2 239.27	0.48	29	11	7	4	33	
Driel . . . . .	4 264.15	2 084.57	2 179.58	17	19	„	19	36	
Drumpt . . . . .	„	„	„	„	„	„	„	„	
Druten . . . . .	5 748.24	2 610.52	3 137.72	116	28	7	21	137	
Duiven . . . . .	162.00	„	162.00	3	4	„	4	7	
Echteld . . . . .	14.50	„	14.50	2	10	„	10	12	
Ede . . . . .	3 122.67	1 295.20	1 827.47	18	31	1	30	48	
Eerbeek . . . . .	2 005.05	388.62	1 616.43	26	12	3	9	35	
Eibergen . . . . .	107.73	10.50	97.23	15	4	„	4	19	
Ek en Wiel . . . . .	58.60	„	58.60	8	„	„	„	8	
ELBURG . . . . .	3 276.13	601.80	2 674.33	27	15	3	12	39	

KANTOORNAMEN.	DIENSTJAAR 1884.			Boekjes in omloop op ultimo Decem- ber 1883.	DIENSTJAAR 1884.			Boekjes in omloop op ultimo Decem- ber 1884.	Aanmerkingen.
	Bedrag der inlagen.	Bedrag der terug- betalingen.	Saldo.		Uit- gegeven boekjes.	Af- betaalde boekjes.	Saldo.		
Ellekum . . . . .	f 417.50	f 955.00 <sup>5</sup>	f — 537.50 <sup>5</sup>	9	2	2	..	9	
Elspeet . . . . .	458.40	430.00	328.46	18	2	1	1	19	
ELST . . . . .	1 877.86	1 865.09	12.77	24	11	2	9	33	
Enspik . . . . .	58.75	719.83	— 661.08	11	..	3	— 3	8	Opgeheven 1 September 1884
EPE . . . . .	408.45	53.52	354.93	35	25	4	21	56	
Ermeloo . . . . .	..	..	..	4	..	1	— 1	3	
Est . . . . .	12.00	..	12.00	1	2	1	1	2	Opgeheven 1 Juni 1884.
Eitten . . . . .	566.94	603.08	— 126.14	14	3	1	2	16	
Gaanderen . . . . .	..	..	..	..	..	..	..	..	
Geesteren . . . . .	2.30	..	2.30	3	..	..	..	3	
Geldermalsen . . . . .	462.00	..	462.00	2	2	..	2	4	
Gellikum . . . . .	..	..	..	8	..	1	— 1	7	Opgeheven 1 December 1883.
Gendringen . . . . .	125.00	620.00	— 495.00	12	1	..	1	13	
Gent . . . . .	2 004.40	1 819.29	1 085.11	39	24	2	22	61	
Giesbeek . . . . .	338.31	280.00	58.31	14	2	1	1	15	
Gorsel . . . . .	1 245.36 <sup>5</sup>	738.46	506.90 <sup>5</sup>	80	24	12	12	92	
GROENLOO. . . . .	3 845.64	2 802.49	1 043.15	27	22	2	20	47	
Groesbeek. . . . .	750.75	748.60	2.15	11	3	..	3	14	
Groesen . . . . .	744.40	838.43	— 94.03	12	2	1	1	13	
Haaften . . . . .	..	20.00	— 20.00	6	..	..	..	6	
HARDEWIJK . . . . .	16 707.36	10 715.65	5 991.71	295	99	30	69	364	
HATTEM . . . . .	415.72	1 067.78	— 652.06	32	2	3	— 1	31	
Heerde . . . . .	1 089.00	416.09	672.91	19	12	..	12	31	
Hees . . . . .	356.23	297.45	58.78	14	4	1	3	17	
Hemmen . . . . .	379.59	100.00	279.59	16	5	1	4	20	
Hengeloo . . . . .	1 533.00	839.60	693.40	64	11	7	4	68	
's Herenberg . . . . .	2 774.98	844.45	1 930.53	47	21	4	17	64	
Herveld . . . . .	903.00	627.00	276.00	12	6	1	5	17	
Herwarden . . . . .	237.00	120.00	117.00	5	7	..	7	12	
Herwen . . . . .	2 016.12	212.00	1 804.12	15	17	..	17	32	

KANTOORNAMEN.	DIENSTJAAR 1884.			Boekjes in omloop op ultimo Decem- ber 1883.	DIENSTJAAR 1884.			Boekjes in omloop op ultimo Decem- ber 1884.	Aanmerkingen.
	Bedrag der inlagen.	Bedrag der terug- betalingen.	Saldo.		Uit- gegeven boekjes.	Af- betaalde boekjes.	Saldo.		
Herwijnen . . . . .	f 609.00	f 240.17	f 368.83	18	8	..	8	26	
Heteren . . . . .	588.10	..	588.10	11	7	1	6	17	
Hoewelaken . . . . .	37.00	28.50	8.50	13	1	..	1	14	
Holterhoek . . . . .	3.50	..	3.50	2	..	..	..	2	
Horsen . . . . .	611.22 <sup>5</sup>	782.16	- 170.93 <sup>5</sup>	46	3	4	- 1	45	
Huisen . . . . .	1 745.50	2 072.29	- 326.79	5	3	..	1	6	
Hurwenen . . . . .	306.00	31.26	274.74	1	5	1	4	5	
IJzendoorn . . . . .	129.65	..	129.65	1	1	..	1	2	
Keppel . . . . .	436.00	368.00	68.00	7	4	..	4	11	
Kerk-Avezate . . . . .	..	..	..	..	..	..	..	..	
Kerk-Driel . . . . .	3 608.18	1 889.50	1 718.68	39	16	1	15	54	
Kesteren . . . . .	599.04	828.48	- 229.44	33	1	6	- 5	28	
Klein-Dochteren . . . . .	..	..	..	..	..	..	..	..	
KUILENBURG . . . . .	19 890.12	10 234.43	9 655.69	148	101	12	89	237	
Laag Soeren . . . . .	485.50	266.06	219.44	14	7	1	6	20	
Laren . . . . .	169.50	227.96	- 58.46	14	1	2	- 1	13	
Leeuwen . . . . .	2 809.85	1 792.39	1 107.46	23	14	2	12	35	
Lent . . . . .	544.00	30.55	513.45	31	5	..	5	36	
Lichtenvoorde . . . . .	1 576.31	578.27	998.04	38	14	2	12	50	
Lienden . . . . .	..	6.72	- 6.72	2	..	1	- 1	1	
LOBIT . . . . .	2 150.91	960.19	1 190.72	79	18	4	14	93	
LOCHEM . . . . .	4 035.70	3 961.69	74.01	46	14	5	9	55	
Loenen . . . . .	680.14	1 201.11	- 520.97	16	4	1	3	19	
Lunteren . . . . .	423.75	860.00	- 436.25	24	5	..	5	29	
Maasbommel . . . . .	411.00	..	411.00	1	2	..	2	3	
Maurik . . . . .	348.00	242.43	105.57	3	29	2	27	30	
Millingen . . . . .	5 866.25	1 590.58	4 275.67	40	18	2	16	56	
Neede . . . . .	983.95	192.09	791.86	29	11	1	10	39	
Nederhemert . . . . .	650.00	..	650.00	..	2	..	2	2	
Netterden . . . . .	3 026.95	2 717.79	309.16	42	7	6	1	43	

KANTOORNAMEN.	DIENSTJAAR 1884.			Boekjes in omloop op ultimo Decem- ber 1883.	DIENSTJAAR 1884.			Boekjes in omloop op ultimo Decem- ber 1884.	Aanmerkingen.
	Bedrag der inlagen.	Bedrag der terug- betalingen.	Saldo.		Uit- gegeven boekjes.	Af- betaalde boekjes.	Saldo.		
Nieuwaal . . . . .	f 168.00	f 6.00	f 162.00	11	1	..	1	12	
NIJCKERK . . . . .	3 601.77	4 139.94	— 538 17	78	13	3	10	88	
NIJMEGEN . . . . .	54 050.43 <sup>s</sup>	27 297.71 <sup>s</sup>	26 752 72	811	558	98	460	1 271	
Nunspeet . . . . .	..	15.00	— 15 00	..	..	..	..	..	
Ochten . . . . .	127.50	78.00	49.50	5	18	..	18	23	
Oldebroek . . . . .	873 50	581.50	292.00	12	4	4	..	12	
Ommeren . . . . .	..	..	..	..	..	..	..	..	
OOSTERBEEK . . . . .	3 281.01	1 916 87	1 364 14	36	27	4	23	59	
Opheusden . . . . .	40 00	10 37	29 63	6	..	2	— 2	4	
Op-IJnen . . . . .	1 302.75	1 384.94	— 82 19	16	2	2	..	16	
Overasselt . . . . .	3 542.00	3 289.14	252.86	22	20	2	18	40	
Pannerden . . . . .	520 00	212.77	307.23	11	1	..	1	12	
Putten aan de Veluwe . . .	189.50	703.00	— 513 59	26	16	4	12	38	
Randwijk . . . . .	116.00	11.05	104.95	24	3	1	2	26	
Ravenswaai . . . . .	..	..	..	1	..	..	..	1	
Rede . . . . .	88 75	32 33	56.42	7	5	..	5	12	
RENKUM . . . . .	3 668.27 <sup>s</sup>	1 449.04 <sup>s</sup>	2 219.23	88	53	5	48	136	
Rossem . . . . .	664.05	35.64	628.41	8	20	..	20	28	
Rumpt . . . . .	73.00	51.55	21.45	4	4	1	3	7	
Ruurloo . . . . .	4 216.44	496.11	720.33	69	42	3	39	108	
Scherpenzeel . . . . .	..	..	..	..	..	..	..	..	
Silvolden . . . . .	1 224 00	330.00	894.00	..	19	..	19	19	
Steeg (de) . . . . .	179.00	203.47	— 24 47	8	..	2	— 2	6	
Steenderen . . . . .	4 089.35	3 830.15	259.20	65	17	6	11	76	
TERBORG . . . . .	994 36	1 089.32	— 103 96	26	12	2	10	36	
TIEL . . . . .	7 124.41	2 585.51	4 538 90	97	47	7	40	137	
Tricht . . . . .	1 778.25	1 153.00	625 25	16	9	..	9	25	
Tuil . . . . .	..	..	..	..	..	..	..	..	
Twelloo . . . . .	338 05	1 111.68	— 773.63	11	16	6	10	21	

KANTOORNAMEN.	DIENSTJAAR 1884.			Boekjes in omloop op ultimo Decem- ber 1883	DIENSTJAAR 1884.			Boekjes in omloop op ultimo Decem- ber 1884.	Aanmerkingen.
	Bedrag der inlagen.	Bedrag der terug- betalingen.	Saldo.		Uit- gegeven boekjes.	Af- betaalde boekjes.	Saldo.		
Ubbergen . . . . .	f 411.55	f 405.00	f 6.55	21	17	2	15	36	
Vaassen . . . . .	112.95	"	112.95	6	"	"	"	6	
Valburg . . . . .	1 143.50	570.26	573.24	13	5	"	5	18	
Varik . . . . .	125.50	100.72	24.78	10	4	4	"	10	
Veessen . . . . .	808.00	690.00	118.00	2	4	"	4	6	
VBLP . . . . .	8 022.95	4 761.92	3 261.03	195	56	20	36	231	
Voorst . . . . .	2 672.71	2 764.03	— 91.32	110	25	6	19	129	
Voorthuizen . . . . .	30.00	"	30.00	2	1	"	1	3	
Vorden . . . . .	4 020.15	2 472.22	1 847.93	14	9	"	9	23	
Vuren . . . . .	582.53	356.53	226.00	21	"	1	— 1	20	
Waardenburg . . . . .	345.75	190.00	155.75	26	3	"	3	29	
WAGENINGEN . . . . .	5 433.2f	2 825.31	2 607.90	93	57	6	51	144	
Wamel . . . . .	90.20	156.54	— 66.34	4	3	"	3	7	
Wapenvelde . . . . .	620.00	225.00	395.00	5	4	"	4	9	
Warneveld . . . . .	564.90	308.71	256.19	30	13	1	12	42	
Weel . . . . .	254.00	"	254.00	5	4	"	4	9	
Westervoort . . . . .	430.55	189.26 <sup>5</sup>	241.28 <sup>5</sup>	134	33	4	29	163	
Weurt . . . . .	2 848.35	540.87	2 307.48	12	11	"	11	23	
Wezep . . . . .	2 355.71	781.50	1 574.21	39	10	1	9	48	
Wichen . . . . .	1 557.07 <sup>5</sup>	914.05	643.02 <sup>5</sup>	31	14	5	9	40	
Wilp . . . . .	15.00	"	15.00	1	"	"	"	1	
Winsen . . . . .	6 447.03	5 462.18	984.85	58	16	4	12	70	
WINTERSWIJK . . . . .	1 637.19 <sup>5</sup>	1 009.09	628.10 <sup>5</sup>	89	31	7	24	113	
ZALTBOMMEL . . . . .	10 335.69	5 311.63	5 024.06	246	71	11	60	306	
Zeddam . . . . .	1 097.00	312.05	784.95	10	8	1	7	17	
Zelhem . . . . .	660.65	240.46	420.19	7	11	"	11	18	
ZEVENAAR . . . . .	6 550.43	2 274.28	4 276.15	121	51	7	44	165	
Zoelen . . . . .	23.00	"	23.00	11	5	"	5	16	
Zoelmond . . . . .	"	"	"	1	"	"	"	1	

KANTOORNAMEN.	DIENSTJAAR 1884			Boekjes in omloop op ultimo Decem- ber 1883.	DIENSTJAAR 1884.			Boekjes in omloop op ultimo Decem- ber 1884.	Aanmerkingen.
	Bedrag der inlagen.	Bedrag der terug- betalingen.	Saldo.		Uit- gegeven boekjes.	Af- betaalde boekjes.	Saldo.		
Zullichem . . . . .	f 452.75	f 1 229.63	f — 776.88	25	5	2	3	28	
ZUTFEN . . . . .	12 405.24	6 243.82	6 251.42	187	74	21	53	240	
Totaal . . . . .	f 396 616.61	f 241 633.52	f 155 013.09	7 737	3 195	666	2 529	10 266	
Hierbij gevoegd:									
Bijgeschreven rente . . . . .	"	"	10 550.37						
Uitbetaalde " . . . . .	"	"	478.58						
Saldo aan de inleggers ver- schuldigd . . . . .	"	"	f 166 042.04						
<b>Zuid-Holland.</b>									
Abbenbroek . . . . .	"	"	"	2	"	"	"	2	
ALBLASSERDAM . . . . .	f 28.75	f 15.80	f 12.95	9	5	"	5	14	
ALFEN . . . . .	3 840.42	2 240.47	1 599.95	102	58	11	47	149	
Ameide . . . . .	347.00	67.70	279.30	"	2	"	2	2	
Ammerstol . . . . .	199.50	"	199.50	7	3	"	3	10	
Arkel . . . . .	779.50	1 126.81	— 347.31	9	7	"	7	16	
Asperen . . . . .	308.00	102.92	205.08	3	2	"	2	5	
Barendrecht . . . . .	248.00	633.54	— 385.54	34	4	3	1	35	
Benthuizen . . . . .	54.55	"	54.55	10	1	"	1	11	
Bergambacht . . . . .	647.80	22.92	624.88	53	9	2	7	60	
Bergschenhoek . . . . .	625.25	117.89	507.36	58	10	3	7	65	
Berkel . . . . .	1 309.25	333.00	1 036.25	18	17	1	16	34	
Bleskensgraaf . . . . .	624.55	71.47	553.08	3	19	"	19	22	
BODEGRAVE . . . . .	1 999.30	1 213.45	785.85	50	17	"	17	67	
Bommel (den) . . . . .	1 047.76	361.63	686.73	13	2	3	— 1	12	
BOSKOOP . . . . .	2 902.46	1 512.21	1 390.25	63	12	3	9	72	
BRIELLE . . . . .	5 944.62	2 665.91	3 278.71	93	45	4	41	134	
Charlois . . . . .	"	27.20	— 27.20	"	"	"	"	"	
Deijl (den) . . . . .	100.00	"	100.00	25	1	1	"	25	

KANTOORNAMEN.	DIENSTJAAR 1884.			Boekjes in omloop op ultimo Decem- ber 1883.	DIENSTJAAR 1884.			Boekjes in omloop op ultimo Decem- ber 1884.	Aanmerkingen.
	Bedrag der inlagen.	Bedrag der terug- betalingen.	Saldo.		Uit- gegeven boekjes.	Af- betaalde boekjes.	Saldo.		
DELFT . . . . .	f 30 814.51	22 749.20 <sup>5</sup>	f 8 065.30 <sup>5</sup>	665	270	135	135	800	
DELFTSHAVEN . . . . .	3 312.40	2 310.84	1 001.26	92	28	13	15	107	
DIRKSLAND . . . . .	107.77	409.96 <sup>5</sup>	— 2.19 <sup>5</sup>	9	2	2	„	9	
DORDRECHT . . . . .	20 330.61 <sup>5</sup>	11 312.86 <sup>5</sup>	9 017.75	281	182	54	128	509	
Everdingen . . . . .	3 175.00	55.75	3 119.25	„	18	„	18	18	
Geervliet . . . . .	211.25	19.25	192.00	8	9	2	7	15	
Giesendam . . . . .	1 030.90	506.02	524.88	40	24	5	19	59	
Giesen Nieuwkerk. . . . .	1 406.00	12.00	1 394.00	34	16	„	16	50	
Goidschalvoord . . . . .	11.15	„	11.15	„	3	„	3	3	
Goedereede . . . . .	1 057.25	79.00	1 878.25	25	11	„	11	36	
GORINCHEM . . . . .	8 838.41 <sup>5</sup>	4 370.20 <sup>5</sup>	4 468.12	208	84	27	57	265	
GOUDA . . . . .	10 844.76 <sup>5</sup>	7 400.02	3 435.74 <sup>5</sup>	324	161	62	99	423	
's Gravendeel . . . . .	296.11	111.70	184.41	18	7	3	4	22	
's GRAVENHAGE. . . . .	336 053.75 <sup>5</sup>	271 459.95 <sup>5</sup>	64 593.80	5 396	2 120	601	1 519	6 915	
bijk. Balistraat . . . . .	14 707.29	7 488.50	7 218.79	346	121	29	92	438	
„ Bilderdijkstraat . . . . .	6 948.77	5 520.13 <sup>5</sup>	1 428.63 <sup>5</sup>	193	65	27	38	231	
„ Boekhorststraat . . . . .	27 318.65 <sup>5</sup>	14 179.34	13 139.31 <sup>5</sup>	1 091	345	29	316	1 407	
„ Parkstraat . . . . .	10 812.84	6 480.08	4 332.76	98	37	6	31	129	
's GRAVENZANDE . . . . .	3 863.96	3 404.08	459.88	36	5	4	1	37	
Grootamers. . . . .	389.15	728.52	— 339.37	38	7	2	5	43	
Groote Lindt . . . . .	157.00	„	157.00	„	16	„	16	16	
Haastrecht . . . . .	441.96	102.64	339.32	12	5	2	3	15	
HARDINGSVELD. . . . .	559.96	356.30	203.66	24	12	3	9	33	
Hardingsveld. . . . .	2 096.07	1 072.50	1 023.57	31	13	2	11	42	
Hazerswoude. . . . .	896.15	1 060.45	— 164.30	25	9	3	6	31	
Heenvliet . . . . .	77.00	79.28	— 2.28	15	„	2	— 2	13	
Heer-Jans-dam. . . . .	304.05	125.00	179.05	4	6	„	6	10	
Heinoord . . . . .	„	„	„	„	„	„	„	„	
Hekelingen . . . . .	10.00	„	10.00	3	„	„	„	3	
HELLEVOETSLUIS . . . . .	10 503.88	8 281.27	2 222.61	199	88	31	57	256	

KANTOORNAMEN.	DIENSTJAAR 1884.			Boekjes in omloop op ultimo Decem- ber 1883.	DIENSTJAAR 1884.			Boekjes in omloop op ultimo Decem- ber 1884.	Aanmerkingen.
	Bedrag der inlagen.	Bedrag der terug- betalingen.	Saldo.		Uit- gegeven boekjes.	Af- betaalde boekjes.	Saldo.		
Hendrik Ido Ambacht . . . . .	"	"	"	"	"	"	"	"	
Herkingen . . . . .	f 39.15	f 6.70	f 32.45	4	4	"	4	2	
Heukelum . . . . .	316.25	"	316.25	4	4	4	"	4	
Hillegersberg . . . . .	651.03	355.96	295.77	47	9	3	6	53	
HILLEGOM . . . . .	2 195.00	2 293.80	— 98.80	51	14	4	10	61	
Hoek van Holland . . . . .	2 761.95	1 648.56	1 113.39	44	7	1	6	50	
Honselersdijk . . . . .	262.76	277.36	— 14.60	12	5	1	4	16	
Hoogvliet . . . . .	1 050.44	240.00	810.44	115	7	9	— 2	113	
Hoornaar . . . . .	43.52	"	43.52	12	"	"	"	12	
IJselmonde . . . . .	1 010.50	568.72	441.78	30	11	2	9	39	
Katendrecht . . . . .	12.50	5.11	7.39	5	4	1	"	5	
KATWIJK AAN ZEE . . . . .	699.19	384.29	314.90	22	5	1	4	26	
Katwijk binnen . . . . .	10.00	"	10.00	"	4	"	4	1	
Kinderdijk (de) . . . . .	40.50	10.00	30.50	2	"	"	"	2	
Klaaswaal . . . . .	5 834.04	4 966.40	867.64	20	5	"	5	25	
Koudekerk . . . . .	245.00	135.34	109.66	12	6	2	4	16	
Kralingsche Veer . . . . .	786.75	1 409.32	— 622.57	31	9	4	5	36	
Krimpen aan den IJsel . . . . .	81.50	6.40	75.10	6	2	"	2	8	
Krimpen aan de Lek . . . . .	950.75	880.35	70.40	8	7	1	6	14	
Leerbroek . . . . .	180.00	134.07	45.93	37	5	1	4	41	
LEERDAM . . . . .	1 741.65	1 322.37	419.28	38	11	5	6	44	
LEIDEN . . . . .	49 789.17 <sup>5</sup>	42 216.20 <sup>5</sup>	7 572.97	693	401	165	236	929	
Leiderdorp . . . . .	1 168.50	641.30	527.20	81	14	13	1	82	
Leidschendam . . . . .	1 599.25	2 185.25	— 586.00	20	9	"	9	29	
Leimuiden . . . . .	118.80	179.00	— 60.20	5	1	2	— 1	4	
LEKKERKERK . . . . .	2 935.44	1 524.03	1 411.41	52	17	3	14	66	
Lier (de) . . . . .	796.47	90.07	706.40	8	9	1	8	16	
Lisse . . . . .	3 080.50	1 525.86	1 554.64	44	17	9	8	52	
Loosduinen . . . . .	2 877.44 <sup>5</sup>	2 105.34	772.10 <sup>5</sup>	94	42	4	38	132	
Maasdam . . . . .	164.00	70.91	93.09	62	6	2	4	66	

KANTOORNAMEN.	DIENSTJAAR 1884			Boekjes in omloop op ultimo Decem- ber 1883.	DIENSTJAAR 1884.			Boekjes in omloop op ultimo Decem- ber 1884.	Aanmerkingen.
	Bedrag der inlagen.	Bedrag der terug- betalingen.	Saldo.		Uit- gegeven boekjes.	Af- betaalde boekjes	Saldo.		
Maasland . . . . .	f 404.67 <sup>5</sup>	f 180.40	f 224.18 <sup>5</sup>	27	8	5	3	30	
MAASSLUIS . . . . .	4 518.78	3 720.68	798.10	95	15	5	10	105	
Meerkerk . . . . .	"	"	"	"	"	"	"	"	
Melissant . . . . .	"	"	"	"	"	"	"	"	
Middelharnis . . . . .	"	"	"	"	"	"	"	"	
Mijnsheerenland . . . . .	204.93	216.18	- 41.25	14	4	2	2	16	
Moerkapelle . . . . .	"	"	"	"	"	"	"	"	
Molenaarsgraaf . . . . .	10 262.34	8 672.12	1 590.22	236	6	4	2	238	
Monster . . . . .	1 809.20	1 314.00	495.20	22	2	3	- 1	21	
Moordrecht . . . . .	92.00	154.00	- 62.00	3	2	"	2	5	
NAALDWIJK . . . . .	1 071.30	407.12	664.18	24	13	3	10	34	
Nieuw-Beijerland . . . . .	1 063.98	943.83	120.15	21	5	4	4	25	
Nieuwerkerk aan den IJsel	2 946.31	2 239.54	706.77	34	11	9	2	36	
Nieuwesluis . . . . .	252.01	130.69	121.32	44	5	3	2	46	
Nieuwetonge . . . . .	1 422.41 <sup>5</sup>	1 106.22	316.19 <sup>5</sup>	40	9	3	6	46	
Nieuwkoop . . . . .	1 390.89	469.40	921.49	44	19	"	19	63	
Nieuw-Lekkerland . . . . .	553.09	131.74	421.35	6	2	4	4	7	
Nieuwpoort . . . . .	"	"	"	2	"	"	"	2	
Nieuwveen . . . . .	2 914.32	2 002.87	911.45	128	19	8	11	139	
Noordeloos . . . . .	256.00	282.91	- 26.91	20	5	3	2	22	
NOORDWIJK . . . . .	2 026.05	655.50	1 370.55	37	10	4	9	46	
Numansdorp . . . . .	1 179.41	2 286.94	- 1 107.53	57	13	4	9	66	
Oegstgeest . . . . .	1 280.80	1 442.00	- 161.20	6	10	"	10	16	
Ooltgensplaat . . . . .	297.50	743.06	- 445.56	5	2	"	2	7	
Oostvoorne . . . . .	23.75	"	23.75	6	"	"	"	6	
OUDE BEIJERLAND . . . . .	3 821.58 <sup>5</sup>	1 950.32	4 871.26 <sup>5</sup>	119	50	10	40	159	
Ouddorp . . . . .	158.50	384.30	- 225.80	11	2	3	- 1	10	
Oudenhoorn . . . . .	23.00	"	23.00	3	"	"	"	3	
Ouderkerk aan den IJsel	2 251.57	2 096.23	155.34	85	22	11	11	96	

Opgeheven 1  
December 1884

KANTOORNAMEN.	DIENSTJAAR 1884.			Boekjes in omloop op ultimo Decem- ber 1883.	DIENSTJAAR 1884.			Boekjes in omloop op ultimo Decem- ber 1884.	Aanmerkingen.
	Bedrag der inlagen.	Bedrag der terug- betalingen.	Saldo.		Uit- gegeven boekjes.	Af- betaalde boekjes.	Saldo.		
Oudetonge . . . . .	f 2 326.34	f 2 440.25	f — 113.91	20	9	„	9	29	
OUDEWATER. . . . .	12 759.82	9 419.19	3 340.63	195	65	20	45	240	
Oude-Wetering . . . . .	1 492.64	1 455.00	37.64	20	6	„	6	26	
Oudshoorn . . . . .	572.04	532.36	39.68	17	15	6	0	26	
Ouwerschic . . . . .	823.02	345.84	477.18	52	9	3	6	58	
Papendrecht . . . . .	88.00	„	88.00	1	„	„	„	1	
Pernis . . . . .	1 158.25	125.00	1 033.25	23	5	„	5	28	
Piershil . . . . .	23.50	„	23.50	1	3	„	3	4	
Pijnakker . . . . .	504.15	276.13	228.02	25	9	3	6	31	
Poortugaal . . . . .	429.00	18.00	411.00	39	12	„	12	51	
Puttershoek . . . . .	461.88	317.37	144.51	50	8	18	— 10	40	
Reeuwijk . . . . .	„	„	„	4	„	„	„	1	
Rijderkerk . . . . .	1 881.45	1 467.47	413.98	44	13	2	11	25	
Rijnsburg . . . . .	6.75	1.15	5.60	5	1	2	— 1	4	
Rijnzaterwoude . . . . .	25.00	800.00	— 775.00	1	1	„	1	2	
Rijswijk . . . . .	1 231.56	593.52	638.04	36	16	„	16	52	
Roelofarendsveen . . . . .	4 663.75	1 285.00	3 378.75	„	52	1	51	51	
Rokanje . . . . .	1 451.00	354.56	1 096.44	19	2	2	„	19	
Roon . . . . .	651.50	835.14	— 183.64	42	6	4	2	44	
ROTTERDAM . . . . .	84 309.61	65 102.82 <sup>5</sup>	19 206.78 <sup>5</sup>	974	561	147	414	1385	
bijk Goudsche Singel . . . . .	20 294.58	14 706.64	8 587.94	326	131	41	90	416	
„ Kralingen . . . . .	415.00	598.54	— 183.54	15	10	2	8	23	
„ Kruiskade . . . . .	20 056.87	20 357.72	9 099.15	277	267	29	238	515	
„ Tulpstraat . . . . .	963.70	409.75	553.95	1	10	„	10	11	
„ Veerkade . . . . .	3 068.25	1 928.18	1 140.07	18	6	2	4	22	
Rozenburg . . . . .	335.99	240.00	95.99	8	5	„	5	13	
Sassenheim . . . . .	1 165.00	1 289.22	— 124.22	37	9	3	6	43	
Schelluinen . . . . .	260.50	„	260.50	„	16	„	16	16	
SCHEVENINGEN . . . . .	12 827.87	4 909.25	7 918.62	146	60	8	52	193	
SCHIEDAM . . . . .	3 145.25	1 605.18	1 539.77	108	30	12	18	126	

KANTOORNAMEN.	DIENSTJAAR 1884.			Boekjes in omloop op ultimo Decem- ber 1883.	DIENSTJAAR 1884.			Boekjes in omloop op ultimo Decem- ber 1884.	Aanmerkingen.
	Bedrag der inlagen.	Bedrag der terug- betalingen.	Saldo.		Uit- gegeven boekjes.	Af- betaalde boekjes.	Saldo.		
Schipluiden . . . . .	f 2 185.98	f 1 530.00	f 646.98	28	22	„	22	50	
SCHOONHOVEN . . . . .	5 766.35 <sup>5</sup>	4 729.48	1 036.87 <sup>5</sup>	186	70	28	42	228	
SLIEDRECHT . . . . .	7 961.27 <sup>5</sup>	3 806.48	4 154.79 <sup>5</sup>	313	83	43	40	353	
Slikerveer . . . . .	427.78	220.12	198.66	30	4	2	2	32	
Sommelsdijk . . . . .	95.74	60.75	34.99	12	3	„	3	45	
Spijkenisse . . . . .	974.00	169.82	804.18	66	29	5	24	90	
Stad aan 't Haringvliet . . . . .	19.25	„	19.25	1	1	„	1	2	
Stellendam . . . . .	100.00	„	100.00	„	5	„	5	5	
Stolwijk . . . . .	1 798.75	2 053.89	— 255.14	23	6	5	1	24	
Streefkerk . . . . .	942.10	347.25	594.85	23	14	„	14	37	
Strijen . . . . .	388.50	140.65	247.85	12	5	„	5	17	
Valkenburg . . . . .	59.00	87.39	— 28.39	„	10	„	10	10	
VIANEN . . . . .	2 942.04	1 765.31	1 176.73	93	20	7	13	106	
VLAARDINGEN . . . . .	2 381.50	1 350.29	1 031.21	81	23	5	18	99	
VOORBURG . . . . .	2 162.67 <sup>5</sup>	1 126.06	1 036.61 <sup>5</sup>	20	14	3	11	31	
VOORSCHOTEN . . . . .	4 236.99 <sup>5</sup>	1 980.16	2 256.83 <sup>5</sup>	338	54	23	31	369	
Vrijenban . . . . .	50.50	19.75	30.75	16	1	„	1	17	
Waddingsveen . . . . .	153.00	67.57	85.43	12	20	4	16	28	
WARMOND . . . . .	1 442.50	776.00	666.50	52	10	5	5	57	
WASSENAAR . . . . .	3 445.60	1 396.43	2 049.17	6	19	1	18	24	
Wateringen . . . . .	1 058.85	294.28	764.57	40	11	3	8	48	
Westmaas . . . . .	3 437.44	937.54	2 499.90	20	11	1	10	30	
WOERDEN . . . . .	7 815.94	3 678.06	4 137.88	66	22	3	19	85	
Woubrugge . . . . .	308.60	15.00	293.60	4	10	„	10	14	
Zevenhuizen . . . . .	105.00	22.05	82.95	6	1	1	„	6	
Zoetermeer . . . . .	1 813.40	543.98	1 269.42	87	25	9	16	103	
Zuid-Beijerland . . . . .	758.50	162.05	596.45	21	9	„	9	30	
Zuidland . . . . .	126.00	66.50	59.50	11	5	1	4	15	
Zwammerdam . . . . .	90.59	102.82	— 12.23	8	2	2	„	8	

KANTOORNAMEN.	DIENSTJAAR 1884.			Boekjes in omloop op ultimo Decem- ber 1883.	DIENSTJAAR 1884.			Boekjes in omloop op ultimo Decem- ber 1884.	Aanmerkingen.
	Bedrag der inlagen.	Bedrag der terug- betalingen.	Saldo.		Uit- gegeven boekjes.	Af- betaalde boekjes.	Saldo.		
Zwartewaal . . . . .	f 340.20	f 0.75	f 339.45	12	12	"	12	24	
ZWIJNDRECHT . . . . .	10 534.95	8 170.87	2 364.08	358	86	21	65	423	
Totaal . . . . .	f 891 127.78	f 640 891.32	f 250 236.46	16 925	6 679	1 866	4 813	21 738	
Hierbij gevoegd:									
Bijgeschreven rente . . . . .	"	"	20 972.07						
Uitbetaalde " . . . . .	"	"	1 371.73						
Saldo aan de inleggers ver- schuldigd . . . . .	"	"	f 272 580.26						
<b>Noord-Holland.</b>									
Aalsmeer . . . . .	f 1 124.20	f 1 038.70	f 85.50	5	8	1	7	12	
Abbekerk . . . . .	"	"	"	"	"	"	"	"	
ALKMAAR . . . . .	11 346.23	6 217.30	5 128.93	221	135	23	112	333	
Amstelvoen . . . . .	2 961.25	2 281.39	679.86	56	13	5	8	64	
AMSTERDAM . . . . .	484 888.91 <sup>5</sup>	361 865.21 <sup>5</sup>	123 023.73	8 234	3 653	826	2 827	11 061	
bijkantoor Amsteldijk . . . . .	22 227.96	16 356.96	5 871.00	164	230	18	212	376	
" Amstelstraat . . . . .	42 241.12	21 249.60	20 991.52	445	265	59	206	651	
" Commelinstraat . . . . .	28 549.62 <sup>5</sup>	18 657.21	9 892.41 <sup>5</sup>	253	296	35	261	514	
" Houtmankade . . . . .	10 488.22	3 475.16	7 013.06	"	220	1	219	219	
" Overtoom . . . . .	8 469.39 <sup>5</sup>	4 569.61	3 899.78 <sup>5</sup>	58	78	9	69	127	
" P. C. Hooftstr. . . . .	25 723.22 <sup>5</sup>	12 529.56	13 193.66 <sup>5</sup>	281	154	29	125	406	
" Prins Hendrik- kade . . . . .	41 394.14 <sup>5</sup>	24 544.26	16 849.88 <sup>5</sup>	536	337	104	233	769	
" Spiegelstraat . . . . .	18 247.16	11 188.89	7 058.27	307	202	71	131	438	
" Tentoonstelling . . . . .	"	"	"	60	"	7	— 7	53	
" Westerdok . . . . .	11 467.90	5 403.82 <sup>5</sup>	6 064.07 <sup>5</sup>	152	71	21	50	202	
Andijk . . . . .	"	"	"	"	"	"	"	"	
Anna Paulownapolder . . . . .	46.00	142.50	— 96.50	7	1	"	1	8	
Assendelft . . . . .	321.94	"	321.94	22	1	2	— 1	21	

KANTOORNAMEN.	DIENSTJAAR 1884.			Boekjes in omloop op ultimo Decem- ber 1883	DIENSTJAAR 1884.			Boekjes in omloop op ultimo Decem- ber 1884	Aanmerkingen.
	Bedrag der inlagen.	Bedrag der terug- betalingen.	Saldo.		Uit- gegeven boekjes.	Af- betaalde boekjes.	Saldo.		
Barsingerhorn . . . . .	f 403.58	"	f 403.58	9	12	"	12	21	
Bennebroek . . . . .	169.83	f 269.50	— 99.67	24	1	"	1	25	
Benningbroek . . . . .	"	"	"	"	"	"	"	"	
Bergen . . . . .	12.00	"	12.00	"	1	"	1	1	
BEVERWIJK . . . . .	1 910.37	853.23	1 057.14	47	31	8	23	70	
Blaricum . . . . .	65.00	519.42	— 454.42	5	1	1	"	5	
B'oemendaal (bijk.) . . . .	1 441.43 <sup>s</sup>	289.25	1 152.18 <sup>s</sup>	4	24	"	24	28	
Bovenkarspel . . . . .	"	"	"	"	"	"	"	"	
Broek in Waterland . . . .	7 944.88 <sup>s</sup>	5 854.16	2 090.72 <sup>s</sup>	59	26	13	13	72	
Broek op Langendijk . . . .	3 505.94	3 491.49	14.45	45	19	14	5	50	
Buiksloot . . . . .	1 549.10	309.25	1 239.85	8	17	"	17	25	
Burgerbrug . . . . .	962.78	791.62	171.16	32	13	4	9	41	
Bussum . . . . .	1 242.08	837.96	404.12	2	19	"	19	21	
Cocksloep (de) . . . . .	1 134.95	516.51	617.54	1	9	"	9	10	
Diemerbrug . . . . .	883.29	490.85	392.44	1	18	"	18	19	
Dirkshorn . . . . .	280.50	180.97	99.53	18	11	"	11	29	
EDAM . . . . .	4 566.44	2 027.73	2 538.71	29	25	4	21	50	
Egmond aan den Hoef . . . .	"	"	"	"	"	"	"	"	
Egmond aan Zee . . . . .	621.10	390.92	320.18	4	5	2	3	7	
ENKUIZEN . . . . .	2 737.51	1 579.14	1 158.37	151	26	4	22	173	
's Graveland . . . . .	1 243.57 <sup>s</sup>	652.05	591.52 <sup>s</sup>	57	31	13	18	75	
Grootebroek . . . . .	"	"	"	"	"	"	"	"	
Gr-ot Schermer . . . . .	431.94 <sup>s</sup>	182.96	248.98 <sup>s</sup>	14	8	2	6	20	
HAARLEM . . . . .	43 252.07	21 645.58	21 606.49	484	317	78	239	723	
HAARLEMMERMEER . . . . .	1 466.42	184.50	1 281.92	26	11	"	11	37	
Heemstede . . . . .	650.13 <sup>s</sup>	434.26	216.87 <sup>s</sup>	89	47	4	43	132	
Heiloo . . . . .	356.15	231.49	124.66	20	5	6	— 1	19	
HELDER . . . . .	40 713.38 <sup>s</sup>	26 954.13	13 759.25 <sup>s</sup>	584	255	85	170	754	
HILVERSUM . . . . .	6 854.86	6 543.31	311.55	139	66	16	50	189	
Hoorwoud . . . . .	43.00	95.00	— 52.00	4 <sup>s</sup>	1	"	1	5	

KANTOORNAMEN.	DIENSTJAAR 1883			Boekjes in omloop op ultimo Decem- ber 1883.	DIENSTJAAR 1884.			Boekjes in omloop op ultimo Decem- ber 1884.	Aanmerkingen.
	Bedrag der inlagen.	Bedrag der terug- betalingen.	Saldo.		Uit- gegeven boekjes.	Af- betaalde boekjes.	Saldo.		
HOORN . . . . .	f 5 010.93	f 5 836.41	f — 825.48	77	50	17	33	110	
Houtrijk en Polanen . . .	14 386.47	12 240.70	2 145.77	62	39	7	32	94	
Huizen . . . . .	4 431.58	489.78	911.80	28	8	4	7	35	
IJMUIDEN . . . . .	4 444.08	3 687.27	756.81	86	44	8	36	122	
Ipendam . . . . .	202.95	327.61	— 124.66	33	10	6	4	37	
Kastrikum . . . . .	41.00	„	41.00	„	1	„	1	1	
Koedijk . . . . .	194.27	„	194.27	8	2	„	2	10	
Kolhorn . . . . .	837.71	283.50	554.21	19	4	„	4	23	
KOOG-ZAANDIJK . . . . .	11 017.22 <sup>5</sup>	8 039.58	2 977.64 <sup>5</sup>	60	45	9	42	111	
Krommenie . . . . .	696.25	630.18	66.07	9	3	1	2	11	
Kwadijk . . . . .	785.00	„	785.00	„	3	„	3	3	
Landsmeer . . . . .	190.25	„	190.25	„	2	„	2	2	
Laren . . . . .	1 623.10	327.65	1 295.45	12	18	2	16	28	
Limmen . . . . .	71.50	„	71.50	„	8	„	8	8	
Maarten (Sint) . . . . .	4.00	„	4.00	„	1	„	1	1	
Marken . . . . .	„	„	„	„	„	„	„	„	
MEDEMBLIK . . . . .	886.25	346.37	540.38	27	7	4	3	30	
Middenbeemster . . . . .	17.00	„	17.00	„	7	„	7	7	
MONNIKENDAM . . . . .	6 110.94	6 330.22	— 219.28	157	34	32	2	159	
Muiden . . . . .	4 713.70	4 573.21	140.49	16	13	2	11	27	
NAARDEN . . . . .	8 451.69	6 808.18	1 643.51	147	67	7	60	207	
Nibbikswoud . . . . .	972.55	„	972.55	„	4	„	4	4	
Nieuwendam . . . . .	794.40	603.44	190.96	66	29	7	22	88	
Nieuwe Niedorp . . . . .	1 872.50	1 407.71	464.79	31	10	„	10	41	
Nieuw Vennep . . . . .	33.00	„	33.00	„	1	„	1	1	
Noordscharwoude . . . . .	163.25	47.00	116.25	9	4	„	4	13	
Obdam . . . . .	283.50	4.00	279.50	9	6	„	6	15	
Oosteinderdijk . . . . .	„	„	„	„	„	„	„	„	
Oosterblokker . . . . .	8.00	„	8.00	„	6	„	6	6	
Oostzaan . . . . .	1 678.90	1 606.30	72.51	62	32	7	25	87	

KANTOORNAMEN.	DIENSTJAAR 1884.			Boekjes in omloop op ultimo Decem- ber 1883.	DIENSTJAAR 1884.			Boekjes in omloop op ultimo Decem- ber 1884.	Aanmerkingen
	Bedrag der inlagen.	Bedrag der terug- betalingen.	Saldo.		Uit- gegeven boekjes.	Af- betaalde boekjes.	Saldo.		
Oterleek . . . . .	"	f 28.40	f - 28.40	1	"	"	"	1	
Oudendijk . . . . .	f 425.00	"	125.00	"	1	"	1	1	
Ouderkerk aan den Amstel . . . . .	2 218.50	1 796.42	422.08	100	47	4	46	116	
Oudeschild . . . . .	1 063.74	308.26	755.45	26	40	2	44	40	
Oudesluis . . . . .	422.13	62.42	359.71	14	4	5	- 1	13	
Oudkarspel . . . . .	"	"	"	"	"	0	"	"	
OVERVEEN . . . . .	600.49	476.90	123.59	22	13	1	12	34	
Petten . . . . .	1 753.33	1 416.56	336.77	56	18	3	15	74	
PURMEREND . . . . .	2 421.72	2 653.71	768.01	51	30	8	22	73	
Ransdorp . . . . .	2 603.54	2 807.80	- 204.26	125	14	10	4	129	
R.I.P. . . . .	828.70	361.40	467.30	44	13	2	11	55	
SCHAGEN . . . . .	15 802.84	10 119.97	5 682.87	273	80	24	56	329	
Schagerbrug . . . . .	199.41	2.52	196.89	6	4	1	3	9	
Schellinkhout . . . . .	2.00	"	2.00	"	2	"	2	2	
Schermierhorn . . . . .	215.00	35.00	180.00	2	2	"	2	4	
Schoorldam . . . . .	106.75	125.01	- 18.26	6	4	2	2	8	
Sint-Pankras . . . . .	10.00	"	10.00	1	1	"	1	2	
Sloten . . . . .	4 500.98	2 364.78	2 136.20	58	21	5	16	74	
Sloterdijk . . . . .	432.00	35.22	96.78	2	5	1	4	6	
Spanbroek . . . . .	467.00	159.00	8.00	"	2	"	2	2	
TERSCHELLING . . . . .	1 801.19	1 321.42	479.77	153	11	34	- 23	130	
TESSEL . . . . .	10 691.59 <sup>5</sup>	7 922.35 <sup>5</sup>	2 769.24	71	43	7	36	107	
Twisk . . . . .	"	"	"	"	"	"	"	"	
Uitgeest . . . . .	2 548.55	941.97	1 606.58	178	33	11	22	200	
Uithoorn . . . . .	970.00	733.21	236.79	40	7	4	6	46	
Velzen . . . . .	1 038.47	496.83	541.64	32	19	5	14	46	
Vlieland . . . . .	554.94	285.31	269.63	35	3	4	2	37	
Waal (de) . . . . .	230.72 <sup>5</sup>	181.59	49.13 <sup>5</sup>	13	8	4	7	20	
Warmenhuizen . . . . .	1 427.28	123.68	1 303.60	16	6	1	5	21	
Watergraafsmeer . . . . .	1 507.89	690.96	816.93	49	17	4	13	32	

KANTOORNAMEN.	DIENSTJAAR 1884.			Boekjes in omloop op ultimo Decem- ber 1883.	DIENSTJAAR 1884.			Boekjes in omloop op ultimo Decem- ber 1884.	<i>Aanmerkingen.</i>
	Bedrag der inlagen.	Bedrag der terug- betalingen.	Saldo.		Uit- gegeven boekjes.	Af- betaalde boekjes.	Saldo.		
WEESP . . . . .	f 4 874.76	f 2 802.26	f 1 982.50	84	19	2	17	101	
Westerblokker . . . . .	25.00	80.00	— 55.00	..	1	..	1	1	
Westzaan . . . . .	1 852.60	1 331.94	520.75	10	8	2	6	16	
Wieringen . . . . .	2 00	..	2.00	..	1	..	1	1	
Wieringerwaard . . . . .	594.09	555 10	38.99	10	5	1	4	14	
WINKEL . . . . .	150.00	44.28	105.72	14	5	2	3	17	
Wognum . . . . .	50.00	..	50.00	1	1	..	1	2	
WORMERVEER . . . . .	4 247.34	3 821.83	425 40	71	32	4	28	99	
ZAANDAM . . . . .	16 447.33 <sup>5</sup>	9 510.39	6 936 94 <sup>5</sup>	177	100	8	92	269	
Zand (het). . . . .	166 50	167.17	— 0.67	7	5	2	3	10	
Zandpoort. . . . .	1 309.17	1 016.95	292.22	88	33	8	25	113	
ZANDVOORT . . . . .	5 226.44	2 544.40	2 682.04	35	27	5	22	57	
Zuid Scharwoude . . . . .	1 741.60	732.57	1 009.03	93	17	5	12	105	
Totaal . . . . .	f 992 458 90 <sup>5</sup>	f 676 490.99 <sup>5</sup>	f 315 967.91	15 488	7 769	1 738	6 031	2 1519	
Hierbij gevoegd:									
Bijgeschreven rente . . . . .	..	..	19 941.39						
Uitbetaalde .. . . .	..	..	1 135.61						
Saldo aan de inleggers ver- schuldigd . . . . .	..	..	f 337 044.91						
<b>Zeeland.</b>									
Aagtekerke . . . . .	f 78.00	..	f 78.00	18	3	2	1	19	
Aardenburg . . . . .	6 292.06	f 2 273.37	4 019.59	168	42	5	37	205	
Annaland (St) . . . . .	5 322.32	4 436.03	886.29	98	12	6	6	104	
Arnemuiden . . . . .	117.00	105.05	11.95	43	..	7	— 7	36	
Axel . . . . .	4 608 09	100.00	4 508.09	5	40	..	40	45	
Bath . . . . .	186.40	4.60	181.80	19	3	2	1	20	
Biervliet . . . . .	417.56	398.14	19.42	66	7	1	6	72	
Biggekerke . . . . .	..	..	..	..	..	..	..	..	

KANTOORNAMEN.	DIENSTJAAR 1884.			Boekjes in omloop op ultimo Decem- ber 1883.	DIENSTJAAR 1884.			Boekjes in omloop op ultimo Decem- ber 1884.	Aanmerkingen.
	Bedrag der inlagen.	Bedrag der terug- betalingen.	Saldo.		Uit- gegeven boekjes.	Af- betaalde boekjes.	Saldo.		
Borsele . . . . .	f 1 897.50	f 1 272.16	f 635.34	19	8	3	5	24	
BRESKENS . . . . .	5 914.18	4 055.18	1 259.00	41	38	2	36	77	
Brouwershaven . . . . .	155.52	909.00	— 753.48	13	2	3	— 1	12	
Bruinisse . . . . .	4 178.34	2 827.76	1 350.58	97	33	5	28	125	
Burg . . . . .	115.70	41.69	104.01	„	31	„	34	31	
Domburg . . . . .	1 414.26	1 158.20 <sup>5</sup>	256.05 <sup>5</sup>	97	18	60	— 42	55	
Duivendijke . . . . .	„	„	„	„	„	„	„	„	
Elkersee . . . . .	50.25	101.21	— 50.96	8	2	„	2	10	
Ellemeet . . . . .	60.25	47.00	22.25	12	12	„	12	24	
Ellewoudsdijk . . . . .	390.71	235.58	155.13	7	10	1	9	16	
Filipsland (St.) . . . . .	220.30	55.50	170.80	19	5	„	5	24	
GoëS . . . . .	14 603.09	8 309.53	6 293.56	344	131	39	92	436	
Graauw . . . . .	3 575.00	291.10	3 283.90	36	13	3	10	46	
's Gravenpolder . . . . .	466.29	310.58	149.71	22	3	„	3	25	
Grijpskerke . . . . .	483.00	„	483.00	4	4	„	1	5	
Groede . . . . .	1 198.47 <sup>5</sup>	95.00	1 103.47 <sup>5</sup>	27	16	1	15	42	
Haamstede . . . . .	197.95	17.32	180.63	44	21	2	19	63	
Hansweerd . . . . .	3 447.41	3 063.62	383.79	49	36	5	31	80	
's Heer Arendskerke . . . . .	1 448.62	1 251.76	196.86	29	9	2	7	36	
's Herenhoek . . . . .	861.57	308.57	553.00	16	9	3	6	22	
's Heer Hendrikskinderen . . . . .	1 440.18	1 356.00	84.18	26	1	„	1	27	
Heinkenszand . . . . .	992.18	481.00	511.18	11	10	„	10	21	
Hoedekenskerke . . . . .	52.25	33.06	19.19	7	„	„	„	7	
Hoek . . . . .	5 126.04	2 052.55	3 074.09	19	19	4	15	34	
Hooflplaat . . . . .	907.50 <sup>5</sup>	423.75	483.75 <sup>5</sup>	16	11	2	9	25	
HULST . . . . .	12 077.91	7 336.98	4 740.93	100	31	11	20	140	
Ierseke . . . . .	5 486.17	4 828.46	657.71	128	35	27	8	136	
IJZENDIJKE . . . . .	1 978.52	1 343.93 <sup>5</sup>	634.59 <sup>5</sup>	156	25	8	17	173	
Jansland (St.) . . . . .	830.50	955.28	— 124.78	37	3	„	3	40	
Kadzand . . . . .	343.50	277.81	65.69	22	4	2	2	24	

KANTOORNAMEN.	DIENSTJAAR 1884.			Boekjes in omloop op ultimo Decem- ber 1883.	DIENSTJAAR 1884.			Boekjes in omloop op ultimo Decem- ber 1884.	Aanmerkingen.
	Bedrag der inlagen.	Bedrag der terug- betalingen.	Saldo.		Uit- gegeven boekjes.	Af- betaalde boekjes.	Saldo.		
Kamperland . . . . .	f 6.00	"	f 6.00	5	"	"	"	5	
Kapelle. . . . .	779.75	f 433.00	346.75	32	9	1	8	40	
Kats. . . . .	498.84	"	198.84	28	13	"	13	41	
Kerkwerve . . . . .	13.75	"	12.75	3	"	"	"	3	
Kloetinge . . . . .	664.45	385.25	279.20	3	7	"	7	10	
Kloosterzande . . . . .	383.50	36.00	347.50	18	7	"	7	25	
Kolijnsplaat . . . . .	245.89	574.64	- 328.75	97	12	11	1	98	
Kortgene . . . . .	898.30	598.26	300.04	37	6	3	3	40	
Koudekerke . . . . .	"	"	"	"	"	"	"	"	
Krabbendijke. . . . .	471.65	7.13	464.52	15	4	1	3	18	
Kruiningen . . . . .	494.36 <sup>5</sup>	"	494.36 <sup>5</sup>	9	5	1	4	13	
Kuitaart . . . . .	68.25	3.60	64.65	23	1	3	- 2	21	
Maartensdijk (St.). . . . .	5 429.70	6 285.08	- 855.38	44	18	8	10	54	
Meliskerke . . . . .	10.50	75.00	- 64.50	4	"	"	"	4	
MIDDELBURG. . . . .	12 907.06	7 605.34	5 301.72	251	67	27	40	291	
Nieuwdorp . . . . .	1 512.53	970.39	542.14	14	15	2	13	27	
Nieuwerkerk. . . . .	261.00	130.70	130.21	25	7	"	7	31	
Nisse . . . . .	77.00	"	77.00	"	"	"	"	"	
Noordgouwe . . . . .	117.25	25.33	91.92	16	2	1	1	17	
Noordwelle . . . . .	574.50	397.57	176.93	50	13	1	12	62	
Oostburg . . . . .	2 730.50	2 499.30	231.20	12	15	2	13	25	
Oosterland . . . . .	3 474.75	2 139.00	1 335.75	7	16	"	16	23	
Oostkapelle . . . . .	406.67	287.00	119.67	12	2	"	2	14	
Oost-Souburg . . . . .	491.50	"	491.50	3	1	"	1	4	
Oudelande. . . . .	92.00	550.00	- 458.00	25	2	"	2	27	
Oud-Vosmeer . . . . .	1 203.55	564.10	639.45	30	10	3	7	37	
Ouwerkerk . . . . .	95.25	137.15	- 41.90	32	3	3	"	32	
Overslag . . . . .	1 045.33	348.18	697.15	29	8	3	5	34	
Ovezand . . . . .	1 313.00	840.41	472.59	13	4	3	1	14	
Philippine. . . . .	666.21	37.50	628.71	16	9	"	9	25	

KANTOORNAMEN.	DIENSTJAAR 1884.			Boekjes in omloop op ultimo Decem- ber 1883.	DIENSTJAAR 1884.			Boekjes in omloop op ultimo Decem- ber 1884.	Aanmerkingen.
	Bedrag der inlagen.	Bedrag der terug- betalingen.	Saldo.		Uit- gegeven boekjes.	Af- betaalde boekjes.	Saldo.		
Poortvliet . . . . .	f 74.35	"	f 74.35	17	1	"	1	18	
Renesse . . . . .	662.25	260.67	401.58	19	17	1	16	35	
Retranchement . . . . .	1 665.83	771.73	894.10	"	20	1	19	19	
Rilland . . . . .	9.00	"	9.00	3	"	"	"	3	
SAS VAN GEND. . . . .	8 971.94	5 651.70	3 320.24	66	27	5	22	88	
Scherpenisse . . . . .	441.76	72.75	369.01	28	5	"	5	33	
Schoondijke . . . . .	1 913.85	422.50	1 491.35	30	25	"	25	55	
Schore . . . . .	79.50	22.41	57.09	22	24	3	21	43	
Serooskerke (op Schouwen)	177.85	50.82	127.03	28	3	1	2	30	
Serooskerke (op Walcheren)	894.30	76.68	817.62	19	11	"	11	30	
SLUIS . . . . .	472.55	762.03	— 289.48	23	1	2	— 1	22	
Stavenisse . . . . .	388.80	174.00	214.86	6	9	"	9	15	
Stoppeldijk . . . . .	1 431.00	274.10	1 156.90	16	11	1	10	26	
TERNEUZEN . . . . .	11 027.28	5 422.09	5 605.19	122	54	11	43	165	
TOLEN . . . . .	1 823.85	1 316.24	507.61	48	10	4	6	54	
Veere . . . . .	229.70	72.19	157.51	19	4	3	1	20	
VLISSINGEN . . . . .	10 652.08	7 430.21	3 221.87	259	113	39	74	333	
Waarde . . . . .	1 233.80	190.00	1 043.80	2	11	"	11	13	
Walsoorde . . . . .	121.75	"	121.75	20	6	"	6	26	
Waterlandkerkje . . . . .	174.25	15.00	159.25	9	5	"	5	14	
Wemeldinge . . . . .	478.05	302.67	175.38	92	5	9	— 4	88	
Westdorpe . . . . .	240.65	335.00	— 88.35	18	10	"	10	28	
Westkapelle . . . . .	1 611.36	660.00	951.36	11	9	"	9	20	
Wilhelminadorp . . . . .	875.22	582.71	292.51	34	9	3	6	40	
Wissekerke . . . . .	1 247.60	600.42	647.18	73	12	1	11	84	
Wolfertsdijk . . . . .	240.75	208.05	38.70	10	8	1	7	17	
Zaamslag . . . . .	1 191.00	257.00	934.00	9	11	"	11	20	
ZIERIKZEE . . . . .	3 579.81 <sup>5</sup>	3 923.32	— 343.50 <sup>5</sup>	140	72	14	58	198	
Zonnemaire . . . . .	2 182.25	585.84	1 596.41	35	14	2	9	44	
Zoutelande . . . . .	"	"	"	19	"	"	"	19	

Opgheven 1  
Mei 1882

KANTOORNAMEN.	DIENSTJAAR 1884			Boekjes in omloop op ultimo Decem- ber 1883.	DIENSTJAAR 1884.			Boekjes in omloop op ultimo Decem- ber 1884.	Aanmerkingen.
	Bedrag der inlagen.	Bedrag der terug- beta'ingen.	Saldo.		Uit- gegeven boekjes.	Af- betaalde boekjes.	Saldo.		
Zuiddorpe . . . . .	f 3 241.92	f 3 900.13	f — 658.21	23	41	1	10	33	
Zuidzaade . . . . .	303.00	152.00	211.00	18	5	1	4	22	
Totaal . . . . .	f 181 292.51	f 110 745.06	f 70 547.45	3 913	1 420	382	1 038	4 951	
Hierbij gevoegd:									
Bijgeschreven rente . . . . .	"	"	4 316.89						
Uitbetaalde " . . . . .	"	"	189.50						
Saldo aan de inleggers ver- schuldigd . . . . .	"	"	f 75 053.84						
<b>Utrecht.</b>									
Abkoude . . . . .	f 2 396.29	f 2 937.31	f — 541.02	78	10	5	5	83	
AMERONGEN . . . . .	5 895.41	3 939.32	1 956.03	12	41	1	40	22	
AMERSFOORT . . . . .	12 549.57	6 976.52	5 573.05	265	141	36	105	370	
Baanbrugge . . . . .	1 232.05	56.00	1 176.05	2	9	"	9	11	
BAARN . . . . .	11 156.90	6 665.41	4 491.49	134	50	7	43	177	
Benskoop . . . . .	353.15	94.59	458.56	24	13	3	10	34	
Bilt de) . . . . .	1 548.50	492.09	1 056.41	23	27	4	23	46	
Blaauwkapel . . . . .	145.50	52.71	92.79	4	2	1	4	5	
BREUAREN . . . . .	2 725.24	2 025.12	700.12	40	24	4	20	60	
Bunnik . . . . .	500.00	"	500.00	"	1	"	1	1	
Bunschoten . . . . .	9 904.77	2 081.09	7 823.68	26	108	4	104	130	
DOORN . . . . .	1 853.44 <sup>s</sup>	3 004.16	— 1 150.71 <sup>s</sup>	91	46	21	25	116	
DRIEBERGEN . . . . .	1 795.80	2 352.66	556.86	70	13	8	5	75	
Eemdes binnen . . . . .	61.74	25.00	36.74	1	"	"	"	1	
Eist . . . . .	"	"	"	"	"	"	"	"	
Harmelen . . . . .	1 605.78	270.00	1 389.78	29	13	4	9	38	
Houten . . . . .	1 288.05 <sup>s</sup>	513.02	775.03 <sup>s</sup>	118	19	4	15	133	
IJSSELSTEIN . . . . .	8 270.27	3 697.86	4 572.41	90	127	11	116	206	
Jaarsveld . . . . .	345.50	"	345.50	5	2	"	2	7	

KANTOORNAMEN.	DIENSTJAAR 1884.			Boekjes in omloop op ultimo Decem- ber 1883.	DIENSTJAAR 1884.			Boekjes in omloop op ultimo Decem- ber 1884.	Aanmerkingen.
	Bedrag der inlagen.	Bedrag der terug- betalingen.	Saldo.		Uit- gegeven boekjes.	Af- betaalde boekjes.	Saldo.		
Jutfaas . . . . .	f 211.43	f 272.86	f — 61.43	27	10	4	6	33	
Kamerik . . . . .	491.00	397.72	96.28	7	2	3	— 1	6	
Kothen . . . . .	"	"	"	"	"	"	"	"	
Lage Vuursche . . . . .	1 366.60	790.71	575.89	28	25	2	23	51	
Leersum . . . . .	10.00	"	40.00	"	"	"	"	"	
Leusden . . . . .	53.00	10.00	43.00	2	3	"	3	5	
Linschoten . . . . .	85.00	40.00	45.00	3	1	"	1	4	
LOENEN . . . . .	749.99	1 819.93	— 1 069.93	34	14	2	12	46	
Lopik . . . . .	4.00	60.15	— 56.15	7	"	3	— 3	4	
MAARSEN . . . . .	3 699.56	1 287.66	2 411.90	77	20	4	16	93	
Maarsbergen . . . . .	"	"	"	"	"	"	"	"	
Maartensdijk . . . . .	126.30	14.58	111.72	11	5	1	4	15	
MIJDBRECHT . . . . .	8 055.13	6 169.31 <sup>5</sup>	1 885.81 <sup>5</sup>	126	21	6	15	151	
Montfoort . . . . .	2 970.44	1 320.03	1 650.41	33	26	3	23	56	
Neerlangbroek . . . . .	2 297.00	"	2 297.00	2	5	1	4	6	
Nieuwersluis . . . . .	5.85	6.40	— 0.55	1	"	"	"	1	
Odik . . . . .	176.00	137.46	38.54	22	6	1	5	27	
Oud Loosdrecht . . . . .	10.00	"	10.00	"	"	"	"	"	
REENEN . . . . .	7 161.93	4 293.50	2 868.43	116	157	9	148	264	
Renswoude . . . . .	35.00	"	35.00	"	2	"	2	2	
Schalkwijk . . . . .	19.00	307.61	— 288.61	1	1	"	1	2	
Soest . . . . .	4 780.12	4 478.85	301.27	67	70	11	59	126	
Soesterberg . . . . .	240.00	560.00	— 320.00	1	"	"	"	1	
Tull-en-'t Waal . . . . .	143.00	"	143.00	10	4	"	4	14	
UTRECHT . . . . .	59 168.18	40 094.19	18 173.99	995	676	202	474	1 469	
VEENENDAAL . . . . .	6 422.69	3 124.55	3 298.14	133	100	19	81	214	
Vinkeveen . . . . .	3 259.47	3 504.83	— 245.36	58	24	3	21	79	
Vleuten . . . . .	10 325.63	9 844.50	481.13	46	46	13	33	79	
Vreeland . . . . .	95.00	10.00	85.00	2	2	"	2	4	
Vreeswijk . . . . .	2 427.75	1 388.20	1 039.55	52	24	8	16	68	

KANTOORNAMEN.	DIENSTJAAR 1884.			Boekjes in omloop op ultimo Decem- ber 1883.	DIENSTJAAR 1884.			Boekjes in omloop op ultimo Decem- ber 1884.	Aanmerkingen.
	Bedrag der inlagen.	Bedrag der terug- betalingen.	Saldo.		Uit- gegeven boekjes.	Af- betaalde boekjes.	Saldo.		
Waverveen . . . . .	"	"	"	5	"	1	- 1	4	Opgeheven 1 Mei 1883.
Werkhoven . . . . .	f 1 203.00	f 1 093.32	f 109.68	85	2	4	- 2	83	
Westbroek . . . . .	33.00	14.73	18.27	17	4	3	1	18	
Wilnis . . . . .	983.25	563.35	419.90	10	25	1	24	34	
WIJK BIJ DUURSTEDEN . .	2 067.53	872.13	1 195.40	113	54	15	39	152	
Woudenberg . . . . .	535.40	360.00	175.40	23	0	"	9	32	
ZEIST . . . . .	3 403.04	1 561.60	1 841.44	107	45	8	37	144	
Zuilen . . . . .	137.72	10.00	127.72	10	"	"	"	10	
Totaal . . . . .	f 186 703.58	f 120 497.02 <sup>5</sup>	f 66 206.55 <sup>5</sup>	3 253	1 999	440	1 559	4 812	
Hierbij gevoegd:									
Bijgeschreven rente . . . .	"	"	4 275.60						
Uitbetaalde " . . . . .	"	"	272.01						
Saldo aan de inleggers ver- schuldigd . . . . .	"	"	f 70 754.16 <sup>5</sup>						
<b>Friesland.</b>									
Achlum . . . . .	f 101.50	f 158.00	f - 56.50	11	1	"	1	12	
Akkrum . . . . .	580.75	365.83	214.92	18	4	"	4	22	
Anjum . . . . .	103.50	133.91	- 30.41	14	5	3	2	16	
Anna Parochie . . . . .	238.14	64.51	173.63	9	2	2	"	9	
Arum . . . . .	7.50	10.00	- 2.50	"	1	"	1	1	
Augustinusga . . . . .	101.65	58.82	42.83	35	1	"	1	36	
Baard . . . . .	210.98	100.00	110.98	18	3	1	2	20	
Bakhuizen . . . . .	2 009.75	876.00	1 133.66	37	18	2	16	53	
Bakkeveen . . . . .	724.50	765.32	- 40.82	21	4	1	3	24	
BALK . . . . .	1 028.54	1 753.51	- 124.97	75	19	10	9	84	
Beetgum . . . . .	"	"	"	"	"	"	"	"	
Beetsterzwaag . . . . .	1 470.40	34.93	1 435.47	30	7	4	3	33	
Bergum . . . . .	459.45	212.78	246.67	23	6	"	6	29	

KANTOORNAMEN.	DIENSTJAAR 1884.			Boekjes in omloop op ultimo Decem- ber 1883	DIENSTJAAR 1884.			Boekjes in omloop op ultimo Decem- ber 1884	Aanmerkingen.
	Bedrag der inlagen.	Bedrag der terug- betalingen.	Saldo.		Uit- gegeven boekjes.	Af- betaalde boekjes.	Saldo.		
Berlikom . . . . .	f 621.25	f 377.05	f 244.20	46	9	6	3	49	
Birdaard . . . . .	365.50	99.75	265.75	5	5	..	5	10	
Blaauwhuis . . . . .	3.00	..	3.00	2	1	..	1	3	
Blesse . . . . .	263.00	220.25	44.75	9	6	2	4	13	
BOLSWARD . . . . .	2 857.40	2 556.63	300.77	37	8	1	7	44	
Boornbergum . . . . .	119.63	44.00	75.63	12	6	..	6	18	
Bozum . . . . .	88.50	..	88.50	..	16	..	16	16	
Buitenpost . . . . .	612.50	44.75	567.75	6	1	1	..	6	
Coronjum . . . . .	..	..	..	..	..	..	..	..	
Deinum. . . . .	42.00	116.00	- 74.00	5	..	..	..	5	
DOKKUM . . . . .	3 843.29	2 397.55	1 445.74	124	38	16	22	146	
Donkerbroek. . . . .	267.68	375.98	- 108.30	17	4	1	3	20	
Drachtster-Compagnie . .	..	..	..	..	..	..	..	..	
DRACHTEN . . . . .	8 323.09	6 733.57	1 589.52	34	17	2	15	49	
Driesum . . . . .	114.50	2.38	112.12	3	1	1	..	3	
Drogeham. . . . .	111.00	..	111.00	10	1	..	1	11	
Dronrijp . . . . .	164.24	109.73	54.51	37	14	2	12	49	
Ee . . . . .	..	..	..	..	..	..	..	..	
Ferwerd . . . . .	..	..	..	..	..	..	..	..	
FRANEKER . . . . .	4 851.29	3 207.60	1 583.69	80	18	3	15	95	
GORREDIJK . . . . .	1 075.60	1 016.64	58.96	17	10	6	4	21	
GROUW. . . . .	1 032.42	550.79	481.63	51	16	1	15	66	
Hallum. . . . .	143.25	361.44	- 218.19	5	3	..	3	8	
Hantum . . . . .	10.50	13.00	- 2.50	10	2	..	2	12	
Hardegarijp . . . . .	164.76	252.85	- 88.09	34	6	7	- 1	33	
HARLINGEN . . . . .	5 075.75	3 973.52	1 102.23	148	45	16	29	177	
Heeg . . . . .	1 935.08	1 205.17	729.91	43	13	7	6	49	
HEERENVEEN . . . . .	3 460.13	4 551.89	- 1 091.76	121	27	16	11	132	
Hinde'loopen . . . . .	3 532.55	3 247.58	284.97	13	20	3	17	30	
Hollum. . . . .	80.85	94.13	- 13.28	18	6	1	5	23	

KANTOORNAMEN.	DIENSTJAAR 1884.			Boekjes in omloop op ultimo Decem- ber 1883	DIENSTJAAR 1884.			Boekjes in omloop op ultimo Decem- ber 1884.	Aanmerkingen.
	Bedrag der inlagen.	Bedrag der terug- betalingen.	Saldo.		Uit- gegeven boekjes.	Af- betaalde boekjes.	Saldo.		
Holwerd . . . . .	f 9.00	f 10.24	f — 1.24	1	1	1	„	1	
IJlst. . . . .	2 097.35	2 857.21	— 759.86	29	8	3	5	34	
Irnsum . . . . .	418.92	171.01	247.91	6	5	2	3	9	
Jacobi Parochi (St.) . . . .	92.95	758.00	— 665.05	„	2	„	2	2	
Johannesga (St.) . . . . .	110.50	„	110.50	7	2	„	2	9	
JOURE . . . . .	2 312.28	2 727.48	— 415.20	68	13	6	7	75	
Jubbega . . . . .	„	„	„	„	„	„	„	„	
Jutrijp . . . . .	147.00	47.50	99.50	8	2	„	2	10	
Kimswerd . . . . .	231.00	104.08	126.92	5	„	1	— 1	4	
Knijpe (de) . . . . .	202.38	236.00	— 33.62	7	8	„	8	15	
Kollum . . . . .	„	„	„	„	„	„	„	„	
Koudum . . . . .	1 974.75	1 097.72	877.03	16	4	„	4	20	
Langweer . . . . .	1 352.00	302.12	1 049.88	20	9	1	8	28	
LEEWARDEN . . . . .	26 833.23 <sup>5</sup>	17 071.90	9 761.33 <sup>6</sup>	548	208	78	130	678	
LEMMER (DE) . . . . .	2 724.46	1 468.53	1 255.93	23	6	1	5	28	
Lieve Vrouwen Parochie . .	795.40	536.05	259.35	24	11	1	10	34	
Lippenhuizen . . . . .	17.50	„	17.50	„	6	„	6	6	
Makkinga . . . . .	423.76	394.25	29.51	7	2	2	„	7	
MAKKUM . . . . .	1 862.13	1 144.39	717.74	73	15	10	5	78	
Mantgum . . . . .	164.21	360.56	— 196.35	1	4	1	3	4	
Marrum . . . . .	41.75	„	41.75	6	1	„	1	7	
Marsum . . . . .	16.50	„	16.50	1	„	„	„	1	
Menaldum . . . . .	85.00	„	85.00	11	5	„	5	16	
Metslawier . . . . .	89.50	82.75	6.75	5	4	„	4	9	
Minnertsga . . . . .	250.00	„	250.00	„	2	„	2	2	
Nes . . . . .	„	„	„	„	„	„	„	„	
Nes op Ameland . . . . .	310.00	309.62	0.38	4	2	2	„	4	
Nijega . . . . .	62.95	„	62.95	„	3	„	3	3	
Nijehorne . . . . .	„	„	„	„	„	„	„	„	
Nijland . . . . .	15.50	12.00	3.50	„	3	„	3	3	

KANTOORNAMEN.	DIENSTJAAR 1884.			Boekjes in omloop op ultimo Decem- ber 1883.	DIENSTJAAR 1884.			Boekjes in omloop op ultimo Decem- ber 1884.	Aanmerkingen.
	Bedrag der inlagen.	Bedrag der terug- betalingen.	Saldo.		Uit- gegeven boekjes.	Af- betaalde boekjes.	Saldo.		
Noordwolde . . . . .	f 2 753.36	f 1 621.25	f 1 132.11	35	27	2	25	60	
Oldeberkoop . . . . .	254.50	213.02	41.48	16	9	2	7	23	
Oldeboorn . . . . .	13.00	"	13.00	1	"	"	"	4	
Oldehoopade . . . . .	643.30	420.00	223.30	8	8	"	6	14	
Oostermeer . . . . .	850.50	700.00	150.50	6	1	"	1	7	
Oosterwolde . . . . .	408.80	53.36	445.44	10	10	"	10	29	
Oosterzee . . . . .	22.00	"	22.00	"	1	"	1	1	
Oostnahorn . . . . .	55.65	"	55.65	"	4	"	4	4	
Oppenhuizen . . . . .	145.00	167.68	— 22.68	7	5	1	4	11	
Oudeschoot . . . . .	7.00	"	7.00	2	1	"	1	3	
Parrega . . . . .	86.00	88.00	— 2.00	3	"	"	"	3	
Rauwerd . . . . .	2 972.55	2 102.37	870.18	52	18	2	16	68	
Rinsumageest . . . . .	46.10	"	46.10	"	5	"	5	5	
Roordahuizen . . . . .	450.45	320.98	129.47	20	6	1	5	25	
Rottavalle . . . . .	27.25	29.50	— 2.25	8	3	"	3	11	
Scharnegoutum . . . . .	980.25	1 024.00	— 43.75	11	0	"	6	17	
Scharsterbrug . . . . .	105.23	"	105.23	2	2	"	2	4	
Schraard . . . . .	21.00	71.51	— 47.51	5	1	"	1	6	
Schiermonnikoog . . . . .	2 386.00	935.51	1 450.49	26	6	3	3	29	
Seksbierum . . . . .	123.60	12.32	115.68	16	15	2	13	29	
S'oten . . . . .	638.54	86.15	552.39	24	5	4	1	25	
SNEEK . . . . .	11 030.04 <sup>5</sup>	6 846.72 <sup>5</sup>	4 183.32	460	144	88	56	516	
Stavoren . . . . .	7 491.52	3 846.60	3 647.92	60	26	5	21	81	
Stiens . . . . .	1 005.92	452.55	1 453.37	1	1	"	1	2	
Stroobos . . . . .	"	"	"	1	"	"	"	1	
Surhuisterveen . . . . .	220.59	31.10	189.49	30	3	1	2	32	
Ternaard . . . . .	738.50	570.74	167.76	40	6	2	4	44	
Tjalleberd . . . . .	594.00	25.00	569.00	13	7	"	7	20	
Tjerkwerd . . . . .	"	"	"	"	"	"	"	"	
Tjummarum . . . . .	318.75	209.97	108.78	36	5	3	2	38	

KANTOORNAMEN.	DIENSTJAAR 1884.			Boekjes in omloop op ultimo Decem- ber 1883.	DIENSTJAAR 1884.			Boekjes in omloop op ultimo Decem- ber 1884.	Aanmerkingen
	Bedrag der inlagen.	Bedrag der terug- betalingen.	Saldo.		Uit- gegeven boekjes.	Af- betaalde boekjes.	Saldo.		
Twijzel . . . . .	f 67.00	"	f 67.00	2	"	"	"	2	
Warns . . . . .	323.25	f 16.60	307.25	7	13	"	13	20	
Warrega . . . . .	1 227.75	550.18	677.57	21	13	2	11	32	
Weidum . . . . .	48.21	100.00	— 51.79	"	3	"	2	2	
Witmarsum . . . . .	"	"	"	"	"	"	"	"	
WOLVEGA. . . . .	4 023.10	1 377.16	2 645.94	73	48	10	8	81	
Wommels . . . . .	1 381.27	1 350.00	31.27	6	"	"	"	6	
WORKUM . . . . .	2 607.64	2 964.22	— 356.58	39	47	3	14	53	
Woudsend. . . . .	432.25	91.69	340.56	13	8	2	6	19	
Totaal . . . . .	134 943.72	f 92 121.63 <sup>5</sup>	f 42 822.08 <sup>5</sup>	3 111	1 084	357	727	3 838	
Hierbij gevoegd:									
Bijgeschreven rente . . . . .	"	"	2 946.83						
Uitbetaalde " . . . . .	"	"	216.58						
Saldo aan de inleggers ver- schuldigd . . . . .	"	"	f 45 985.49 <sup>5</sup>						
<b>Overijsel.</b>									
ALMELOO . . . . .	f 5 036.77 <sup>5</sup>	f 2 461.82	f 2 574.95 <sup>5</sup>	176	65	18	47	223	
Balkbrug . . . . .	261.86	16.00	245.86	2	1	"	1	3	
Batmen . . . . .	430.00	25.00	405.00	4	2	"	2	6	
BLOKZIJL . . . . .	3 310.10 <sup>5</sup>	2 533.60	776.50 <sup>5</sup>	47	12	6	6	53	
BORNE . . . . .	3 461.10	1 381.31	2 079.79	91	32	4	28	119	
Dalfsen . . . . .	2 460.59	2 027.00	433.59	56	13	10	3	59	
DEDEMSVAART (DE) . . . . .	2 249.91 <sup>5</sup>	1 020.66	1 229.25 <sup>5</sup>	37	7	4	3	40	
DELLEN . . . . .	2 987.48	1 950.13	1 037.35	56	26	2	24	80	
Denekamp . . . . .	613.40	441.32	172.08	32	10	2	8	40	
DEVENTER . . . . .	12 754.72	9 828.43	2 926.29	380	191	55	136	516	
Diepenheim . . . . .	234.70	171.20	63.50	10	7	1	6	16	
Diepenveen . . . . .	62.66	18.00	44.66	9	2	"	2	11	



KANTOORNAMEN.	DIENSTJAAR 1884.			Boekjes in omloop op ultimo Decem- ber 1883.	DIENSTJAAR 1884.			Boekjes in omloop op ultimo Decem- ber 1884	Aanmerkingen.
	Bedrag der inlagen.	Bedrag der terug- betalingen.	Saldo.		Uit- gegeven boekjes.	Af- betaalde boekjes.	Saldo.		
Staphorst . . . . .	f 567.75	f 81.07	f 486.68	5	3	1	2	7	
STEENWIJK . . . . .	8 493.54	6 403.70	2 389.84	375	47	37	10	385	
Tubbergen . . . . .	671.91	292.94 <sup>5</sup>	468.96 <sup>3</sup>	38	9	3	6	44	
Vollenhove . . . . .	"	"	"	"	"	"	"	"	
Vroomshoop . . . . .	307.50	"	307.50	10	5	"	5	15	
Weerzele . . . . .	39.50	"	39.50	3	4	"	4	7	
Wierden . . . . .	10.00	"	10.00	6	2	"	2	8	
WIJE . . . . .	7 539.07	5 824.32	1 714.75	406	22	10	12	118	
Windesheim . . . . .	"	"	"	"	"	"	"	"	
ZWARTSLUIS. . . . .	5 279.42	2 503.10	2 686.32	40	30	5	34	83	
ZWOLLE . . . . .	17 995.64 <sup>5</sup>	13 332.54	4 663.10 <sup>3</sup>	291	171	47	124	415	
Totaal . . . . .	f 139 700.09 <sup>5</sup>	f 94 035.47 <sup>5</sup>	f 44 764.62	3 383	1 445	386	1 059	4 442	
Hierbij gevoegd:									
Bijgeschreven rente . . . . .	"	"	3 989.35						
Uitbetaalde " . . . . .	"	"	251.14						
Saldo aan de inleggers ver- schuldigd . . . . .	"	"	f 49 005.11						
<b>Groningen.</b>									
Adorp . . . . .	f 31.00	f 9.06	f 21.94	2	20	6	14	16	
Aduard . . . . .	470.00	211.54	258.46	4	1	1	"	4	
Andel . . . . .	100.00	"	100.00	2	1	"	1	3	
APPINGEDAM. . . . .	777.50	605.77	171.73	8	4	"	4	12	
Baflou . . . . .	32.00	37.54	— 5.54	2	"	"	"	2	
Bedum . . . . .	"	31.05	— 31.05	2	"	"	"	2	
Beerta . . . . .	68.00	"	68.00	3	1	"	1	4	
Bellingwolde. . . . .	289.18	127.37	161.81	18	5	5	"	18	
Blijham . . . . .	40.25	"	40.25	2	1	"	1	3	
Boer (ten). . . . .	"	"	"	"	"	"	"	"	

Opgeheven 1  
October 1882.

KANTOORNAMEN.	DIENSTJAAR 1884.			Boekjes in omloop op ultimo Decem- ber 1883.	DIENSTJAAR 1884.			Boekjes in omloop op ultimo Decem- ber 1884.	Aanmerkingen.
	Bedrag der inlagen.	Bedrag der terug- betalingen.	Saldo.		Uit- gegeven boekjes.	Af- betaalde boekjes.	Saldo.		
DELFTZIJL . . . . .	f 1 259.48	f 798.93	f 460.55	66	15	6	9	75	
Drieborg . . . . .	178.00	21.03	156.97	12	1	1	"	12	
Eenrum . . . . .	"	337.42	— 337.42	"	"	"	"	"	
Ezinge . . . . .	41.00	13.22	27.78	8	3	3	"	8	
Finsterwolde . . . . .	860.75	34.75	826.00	52	19	"	19	71	
Garrelweer . . . . .	"	"	"	"	"	"	"	"	
Grijpskerk . . . . .	"	7.38	— 7.38	"	"	"	"	"	
GRONINGEN . . . . .	17 814.43	10 276.05	7 538.38	247	120	46	74	321	
Grootegast . . . . .	1 296.50	1 195.00	101.50	4	2	"	2	6	
Haren . . . . .	236.50	33.46	203.04	15	6	"	6	21	
HOOGEZAND . . . . .	507.00	162.09	344.91	42	8	5	3	45	
Kloosterburen . . . . .	204.00	20.34	183.66	9	3	1	2	11	
Leek (de) . . . . .	26.50	"	26.50	14	"	"	"	14	
Leens . . . . .	202.63	14.75	187.88	17	5	"	5	22	
Loppersum . . . . .	82.50	6.00	76.50	2	8	"	8	10	
Marum . . . . .	648.00	500.00	148.00	3	"	"	"	3	
Meeden . . . . .	602.00	417.14	274.86	58	8	5	3	61	
Middelstum . . . . .	"	"	"	"	"	"	"	"	
Muntendam . . . . .	46.50	66.33	— 19.83	12	4	4	"	12	
Niebert . . . . .	1.00	"	1.00	1	"	"	"	1	
Nieuw Beerta . . . . .	25.00	24.43	0.57	2	"	1	— 1	1	
NIEUWEPERELA . . . . .	777.40	4 061.85	— 284.45	36	8	5	3	39	
Nieuweschans . . . . .	2 023.00	1 447.89	1 175.11	33	14	"	14	47	
Nieuwolde . . . . .	62.75	"	62.75	4	3	"	3	7	
Noordbroek . . . . .	136.33	384.39	— 248.06	7	4	2	2	9	
Noordhorn . . . . .	"	"	"	"	"	"	"	"	
Noordlaren . . . . .	"	"	"	"	"	"	"	"	
Oldenhove . . . . .	143.75	104.40	42.35	3	4	1	3	6	
Ommelanderdijk . . . . .	74.00	65.28	8.72	4	2	1	1	5	
ONDERDENDAM . . . . .	750.84	600.00	150.84	6	1	"	1	7	

KANTOORNAMEN.	DIENSTJAAR 1884.			Boekjes in omloop op ultimo Decem- ber 1883.	DIENSTJAAR 1884.			Boekjes in omloop op ultimo Decem- ber 1884	Aanmerkingen.
	Bedrag der inlagen.	Bedrag der terug- betalingen.	Saldo.		Uit- gegeven boekjes.	Af- betaalde boekjes.	Saldo.		
Onstwedde . . . . .	f 9 00	f 25 00	f — 16 00	6	1	1	„	6	
Oostwold bij Groningen .	„	„	„	„	„	„	„	„	
Oostwolde „ Scheemda . .	170.50	„	170.50	„	6	„	6	6	
Opende . . . . .	450 00	589.41	— 139.41	11	1	2	— 1	10	
OUDEPEKELA . . . . .	480.59	246.30	234.29	121	19	7	12	136	
Oudeschans . . . . .	1.00	„	1.00	2	„	„	„	2	
Pieterburen . . . . .	„	„	„	„	„	„	„	„	
SAPPEMERR . . . . .	2 378.17	622.85	1 755.32	119	18	6	12	131	
Scharmer . . . . .	„	„	„	„	„	„	„	„	
SCHEEMDA . . . . .	199.00	290.00	— 91.00	6	1	„	1	7	
Schildwolde . . . . .	„	„	„	„	„	„	„	„	
Siddeburen . . . . .	„	„	„	„	„	„	„	„	
Slochteren. . . . .	„	10.00	— 10.00	2	„	„	„	2	
STADSKANAAL . . . . .	5 788.64	4 227 57	1 561.07	84	24	5	19	103	
Ten Post . . . . .	45.00	6 12	38.88	7	5	1	4	11	
Ter Apel . . . . .	„	„	„	„	„	„	„	„	
Termunterzijl . . . . .	„	4.00	— 4.00	4	„	1	— 1	3	
Tolbert . . . . .	37.00	81.50	— 44.50	„	5	„	5	5	
Uithuizen . . . . .	45.00	„	45.00	„	2	„	2	2	
Uithuizermeeden . . . . .	25.00	100.00	— 75.00	1	„	„	„	1	
Ulrum . . . . .	„	20.65	— 20.65	2	„	1	— 1	1	
Uskwert . . . . .	„	„	„	„	„	„	„	„	
VEENDAM . . . . .	1 305.45	1 189.95	115 50	100	14	11	3	103	
Visvliet . . . . .	24 95	„	24.95	4	„	„	„	4	
Vlachtwedde . . . . .	803.00	408.91	394.09	1	1	„	1	2	
Vriescheloo . . . . .	57.00	„	57.00	„	7	„	7	7	
Waar (het) . . . . .	859.50	404.00	755.50	18	4	„	4	22	
Warfhuizen . . . . .	2 50	„	2 50	„	1	„	1	1	
Warfum . . . . .	1 127.29	678 85	448.44	13	3	„	3	16	
Wedde . . . . .	76.00	„	76.00	11	1	„	1	12	



KANTOORNAMEN.	DIENSTJAAR 1884.			Boekjes in omloop op ultimo Decem- ber 1883.	DIENSTJAAR 1884.			Boekjes in omloop op ultimo Decem- ber 1884.	Aanmerkingen.
	Bedrag der inlagen.	Bedrag der terug- betalingen.	Saldo.		Uit- gegeven boekjes.	Af- betaalde boekjes.	Saldo.		
Eelde . . . . .	f 4.00	"	f 4.00	"	1	"	1	1	
Emmen. . . . .	447.00	f 84.87	362.13	10	1	2	- 1	9	
Frederiksoord . . . . .	2 489.04 <sup>5</sup>	1 019.69	1 469.35 <sup>5</sup>	48	8	1	7	25	
Gasselter Nijeveen . . . . .	2 041.15	4 542.41	1 901.26	64	17	1	16	80	
Gieten . . . . .	"	"	"	"	"	"	"	"	
Gramsbergen . . . . .	77.85	42.01	35.84	3	3	"	3	6	
Hollandsche Veld . . . . .	55.00	30.12	24.88	8	2	2	"	8	
HOOGVEEN . . . . .	2 918.44	1 405.08	1 423.36	60	22	11	11	71	
KOEVEDEN . . . . .	5 015.47	4 190.45	825.02	113	38	5	33	146	
Kok-Ange . . . . .	"	10.00	- 10.00	"	"	"	"	"	
MEPPEL . . . . .	6 835.25 <sup>5</sup>	5 920.51	914.74 <sup>5</sup>	145	59	17	42	187	
Nieuw-Amsterdam . . . . .	569.81 <sup>5</sup>	174.50	395.31 <sup>5</sup>	53	9	8	1	54	
Nieuw-Buinen . . . . .	"	"	"	"	"	"	"	"	
Nieuweroord . . . . .	152.00	"	152.00	2	1	"	1	3	
Nijeveen . . . . .	37.50	20.00	17.50	3	"	"	"	3	
Norg . . . . .	"	"	"	"	"	"	"	"	
Odoorn . . . . .	20.00	14.76	5.24	2	1	1	"	2	
Oosterhesselen . . . . .	1 147.00	614.26	532.74	13	3	2	1	14	
Ond-Schoonebeek . . . . .	"	"	"	1	"	"	"	1	
Peize . . . . .	134.15	25.00	109.15	1	2	"	2	3	
Ruinerwolde . . . . .	672.50	75.79	596.71	8	11	"	11	19	
Schoonoord . . . . .	485.25	199.00	286.25	2	6	"	6	8	
Sleen . . . . .	491.75	397.38	94.37	8	4	3	1	9	
SMILDE . . . . .	3 780.75	963.14	2 817.61	26	12	1	11	37	
Veenhuizen . . . . .	"	"	"	10	"	"	"	10	
Vledder . . . . .	544.00	747.50	- 203.50	4	3	"	3	7	Opgeheven 1 November 1881.
Vries . . . . .	162 22 <sup>5</sup>	278.32	- 116.09 <sup>5</sup>	4	2	"	2	6	
Wanneperveen . . . . .	3.00	"	3.00	1	"	"	"	1	
Westerbork . . . . .	42.50	98.72	- 56.22	11	"	"	"	11	
Zandberg . . . . .	599.50	"	599.50	49	1	7	- 6	43	

KANTOORNAMEN.	DIENSTJAAR 1884.			Boekjes in omloop op ultimo Decem- ber 1883.	DIENSTJAAR 1884.			Boekjes in omloop op ultimo Decem- ber 1884.	Aanmerkingen.
	Bedrag der inlagen.	Bedrag der terug- betalingen.	Saldo.		Uit- gegeven boekjes.	Af- betaalde boekjes.	Saldo.		
Zuidlaren . . . . .	f 64.00	"	f 64.00	"	50	"	50	50	
Zuidwolde. . . . .	"	"	"	"	"	"	"	"	
Zweeloo . . . . .	266 55	f 20.00	246.55	2	"	"	"	2	
Totaal . . . . .	f 47 112.95	f 20 506.64	f 17 606 31	796	362	84	278	1 074	
Hierbij gevoegd:									
Bijgeschreven rente . . .	"	"	1 030.05						
Uitbetaalde " . . . . .	"	"	63.24						
Saldo aan de inleggers ver- schuldigd . . . . .	"	"	f 18 699.60						
<b>Limburg.</b>									
Amstenrade . . . . .	f 491.02 <sup>8</sup>	f 341.28	f 150.34 <sup>5</sup>	50	12	3	9	59	
Arcen . . . . .	1 561.23	802.33	758.90	63	21	14	7	70	
Baaksem . . . . .	139 37	42.33	157.04	46	26	3	23	69	
Beek . . . . .	1 690.40	490.01	1 200.39	60	22	11	11	71	
Bunde . . . . .	473 60	"	473.60	17	7	"	7	24	
Echt. . . . .	1 037.35	22.00	1 015.35	23	7	"	7	30	
Eisden . . . . .	1 024.75	545.95	478 80	82	16	8	8	90	
Geleen . . . . .	164.78	323.31	— 158.53	20	4	2	2	22	
GENNEP . . . . .	5 550.57	3 514.34 <sup>5</sup>	2 036.22 <sup>5</sup>	157	53	3	50	207	
Gronsveld. . . . .	1 030.20	79.24	950.96	15	5	3	2	17	
Gulpen. . . . .	6 755.65	848.10	5 907.55	42	101	6	95	137	
Halen . . . . .	1 812.00	1 279.08	532.92	8	5	1	4	12	
HEERLE . . . . .	9 730.85	4 303.66	5 427.19	157	88	8	80	237	
Heythuizen . . . . .	1 604.16	441.08	1 163.08	55	15	"	15	70	
Helden-Panningen . . . .	923.67	611.80	311.87	23	20	3	17	40	
Horn . . . . .	2 228 86	523.75	1 705.11	39	6	2	4	43	
Horst (ter) . . . . .	927.81	1 007.64	— 79 83	20	4	1	3	23	
Houthem . . . . .	652.70	296.68	356 02	83	23	4	19	102	

KANTOORNAMEN.	DIENSTJAAR 1884.			Boekjes in omloop op ultimo Decem- ber 1883.	DIENSTJAAR 1884.			Boekjes in omloop op ultimo Decem- ber 1884.	Aanmerkingen.
	Bedrag der inlagen.	Bedrag der terug- betalingen.	Saldo		Uit- gegeven boekjes.	Af- betaalde boekjes.	Saldo.		
Kerkrade . . . . .	f 11 721.25	f 6 049.34	f 5 671.91	96	77	7	70	166	Opgeheven 1 November 1884.
Kessel . . . . .	181.75	324.41	— 142.66	16	11	1	10	26	
Linnel . . . . .	1 188.75	38.49	1 150.26	70	13	6	7	86	
Linne . . . . .	457.50	34.41	423.09	20	15	1	14	34	
Maasbracht . . . . .	516.00	908.47	— 392.47	5	1	1	"	5	
MAASTRICHT. . . . .	29 477.78 <sup>s</sup>	13 525.91	15 951.87 <sup>s</sup>	444	335	84	251	695	
Meerloo . . . . .	5 575.37 <sup>s</sup>	2 175.50	3 399.87 <sup>s</sup>	48	21	2	19	67	
MEERSSEN. . . . .	5 994.32	2 731.35 <sup>s</sup>	3 262.96 <sup>s</sup>	220	41	17	24	244	
Melik . . . . .	185.25	105.00	80.25	7	3	"	3	10	
Montfort . . . . .	408.23	34.97	373.26	19	42	1	41	60	
Mook . . . . .	1 311.00	2 298.22	— 987.22	10	"	4	— 1	9	
Nederweert . . . . .	122.05	5.80	116.25	"	23	1	27	27	
Neer. . . . .	847.50	665.00	182.50	6	8	"	8	14	
Nuth . . . . .	319.00	228.05	90.95	9	6	"	6	15	
Odilienberg (St.) . . . . .	40.00	"	40.00	"	1	"	1	1	
Panheel . . . . .	3 873.01	825.14	3 047.87	89	22	13	9	98	
Posterholt . . . . .	585.79	"	585.79	20	2	"	2	22	
Reuver . . . . .	472.14	34.13	438.01	13	4	2	2	15	
ROERMOND . . . . .	17 733.93	8 597.88	9 136.05	271	115	34	81	352	
Sevenum . . . . .	570.21	152.29	417.92	4	10	1	9	13	
SITTARD . . . . .	10 094.36	4 202.00	5 892.36	102	37	10	27	129	
Stevensweerd . . . . .	1 248.35	360.81	887.54	38	42	"	42	80	
Susteren . . . . .	1 392.55	152.58	1 239.97	18	81	3	78	96	
Swalmen . . . . .	2 560.19	557.91	2 002.28	37	18	5	13	50	
Tegelen . . . . .	4 430.50	1 379.15	2 760.35	57	22	3	19	76	
Thorn . . . . .	2 928.84	2 032.89	895.95	97	34	10	24	121	
VAALS . . . . .	12 507.00	6 513.12	5 993.88	82	55	7	48	130	
VALKENBURG . . . . .	5 144.66	2 102.32	3 042.34	77	46	12	34	111	
VENLOO . . . . .	44 081.84	23 347.02	20 734.82	684	237	52	185	869	
VENRAAI . . . . .	5 145.45	2 498.29	2 647.16	115	29	8	21	136	

KANTOORNAMEN.	DIENSTJAAR 1884.			Boekjes in omloop op ultimo Decem- ber 1883.	DIENSTJAAR 1884.			Boekjes in omloop op ultimo Decem- ber 1884.	Aanmerkingen.
	Bedrag der inlagen.	Bedrag der terug- betalingen.	Saldo.		Uit- gegeven boekjes.	Af- betaalde boekjes.	Saldo.		
Vlodrop . . . . .	f 197.07	f 2.28	f 194.79	18	7	1	6	24	
Voerendaal . . . . .	4 577.46	2 331.82	2 245.64	81	37	5	32	113	
WERT . . . . .	6 397.36	6 087.87	309.49	157	59	19	40	197	
Wel . . . . .	6 034.71	2 609.50	3 425.21	40	13	1	12	52	
Wessem . . . . .	147.87 <sup>5</sup>	336.91	— 189.03 <sup>5</sup>	4	2	2	..	4	
Wijre . . . . .	1 458.00	392.00	1 066 00	4	11	1	10	14	
<b>Totaal . . . . .</b>	<b>f 227 495.63</b>	<b>f 109 113.42</b>	<b>f 118 382 21</b>	<b>3 947</b>	<b>1 920</b>	<b>383</b>	<b>1 537</b>	<b>5 484</b>	
Hierbij gevoegd:									
Bijgeschreven rente . . . . .	..	..	7 303.43						
Uitbetaalde .. . . .	..	..	312 76						
Saldo aan de inleggers ver- schuldigd . . . . .	..	..	f 125 998 40						

## R E C A P I T U L A T I E.

PROVINCIEËN.	DIENSTJAAR 1884.			Boekjes in omloop op ultimo Decem- ber 1883.	DIENSTJAAR 1884.			Boekjes in omloop op ultimo Decem- ber 1884.	Aanmerkingen.
	Bedrag der inlagen.	Bedrag der terug- betalingen.	Saldo.		Uit- gegeven boekjes.	Af- betaalde boekjes.	Saldo.		
Noord-Brabant . . . . .	f 610 748.01 <sup>5</sup>	f 376 635.55 <sup>5</sup>	f 234 112.46	7 912	3 841	834	3 007	10 919	
Gelderland . . . . .	396 646.61	241 633.52	155 013.09	7 737	3 195	666	2 529	10 266	
Zuid-Holland . . . . .	891 127.78	640 891.32	250 236.46	16 925	6 679	1 866	4 813	21 738	
Noord-Holland . . . . .	992 458.90 <sup>5</sup>	676 490.99 <sup>5</sup>	315 967.91	15 488	7 769	1 738	6 031	21 519	
Zeeland . . . . .	181 292.51	110 745.06	70 547.45	3 913	1 420	382	1 038	4 951	
Utrecht . . . . .	186 703.58	120 497.02 <sup>5</sup>	66 206.55 <sup>5</sup>	3 253	1 999	440	1 559	4 812	
Friesland . . . . .	134 943.72	92 121.63 <sup>5</sup>	42 822.08 <sup>5</sup>	3 111	1 084	257	727	3 838	
Overijsel . . . . .	139 700.09 <sup>5</sup>	94 935.47 <sup>5</sup>	44 764.62	3 383	1 445	386	1 059	4 442	
Groningen . . . . .	49 223.71	30 563.93	18 659.78	1 457	449	151	298	1 755	
Drente . . . . .	47 112.95	29 506.64	17 606.31	796	362	84	278	1 074	
Limburg . . . . .	227 495.63	109 113.42	118 382.21	3 947	1 920	383	1 537	5 484	
Totaal . . . . .	f 3 857 453.50	f 2 523 134.57 <sup>5</sup>	f 1 334 318.93	67 922	30 163	7 987	22 876	90 798	
Hierbij gevoegd:									
Bijgeschreven rente . . . . .	"	"	93 478.12						
Uitbetaalde " . . . . .	"	"	5 315.23						
Saldo aan de inleggers ver- schuldigd . . . . .	"	"	f 1 433 112.28						

Onregelmatigheden en misbruiken in den dienst der Rijks-postspaarbank.

Tengevolge van onregelmatigheden in het beheer van twee brievenaarders, werden eenige inlagen wel in de spaarbankboekjes ingeschreven, doch de gelden niet verantwoord, hetgeen aan het licht kwam bij het vergelijken der boekjes met de rekeningen-courant ter Directie. De schade kon echter op den borgtocht der schuldigen worden verhaald. In een der beide gevallen is de Justitie met de zaak bekend gemaakt. Deze werd mede in kennis gesteld met eene vermindering van een spaarbankboekje te Amsterdam. Er werden echter geen voldoende termen gevonden tot het instellen eener strafrechterlijke vervolging.

Maatregelen tot bevordering van den bloei der Rijks-postspaarbank.

Met de aanwending van middelen om de Rijks-postspaarbank meer en meer algemeen bekend te maken, werd op ruime schaal voortgegaan.

Dit geschiedde voornamelijk in die plaatsen, waar in 1884 de hulpkantoren der Posterijen voor het eerst voor de Rijks-postspaarbank werden opengesteld. Het plaatsen van berichten, in populaireren vorm, in verschillende dag- en nieuwsbladen in verschillende oorden des Rijks, doch voornamelijk in Utrecht en Zeeland, welke provinciën in 1884 meer bepaaldelijk als terrein voor de propaganda gekozen waren, werd voortgezet; ook werd in de te Amsterdam verschijnende dagbladen eene maandelijksche opgave opgenomen, betreffende de inlagen en terugbetalingen aan de verschillende kantoren aldaar.

Metalen aankondigingsplaten werden bevestigd aan de gebouwen van de internationale Landbouw-tentoonstelling, in 1884 te Amsterdam gehouden, alsmede aan die, dienende tot opslag van goederen aan de Handelskade aldaar.

Tevens werd met de verspreiding van omlijste of losse aankondigingen voortgegaan. Zij werden verstrekt aan de volksgaarkeuken en volkskoffiehuizen te Amsterdam, alsmede aan de cantines van de inrichtingen »Te Huis» voor militairen in de verschillende oorden des Rijks. Ook in verschillende koffiehuizen in de provinciën Utrecht en Zeeland werden dergelijke aankondigingen voorgehangen.

In het begin des jaars werd met het Bestuur der Kiosken-onderneming te Amsterdam eene overeenkomst aangegaan om, voorloopig gedurende een jaar, eene aankondiging te plaatsen op de zoogenaamde advertentiezulen, die zich op verschillende goed gelegen punten daar ter stede bevinden.

De Buurtsecretarissen te Amsterdam werden bereid gevonden om personen, die aan hunne burealen aangifte van geboorte, verhuizing, enz. komen doen, exemplaren van de bekende kaartformulieren uittereiken.

In de maanden Juni en Juli werd door den Directeur eene ambtsreis gemaakt in de provincie Utrecht, met het doel om, evenals in 1882 in Limburg geschied is, door persoonlijke besprekingen de deelneming in de Rijks-postspaarbank te bevorderen. Tot dat einde wendde hij zich tot de verschillende Burgemeesters, Notarissen, Geneesheeren, Geestelijken, Hoofden van scholen, Fabrikanten, Werkgevers en andere invloedrijke personen, die voor het meerendeel ten volle bereid werden gevonden hunnen invloed, ter bereiking van het beoogde doel, aantewenden.

's-Gravenhage, 10 Juni 1885.

*De Minister van Waterstaat, Handel en Nijverheid,*

VAN DEN BERGH.



## Bijlage A.

OVERZICHT van het aantal kantoren, inleggers, inlagen en terugbetalingen of aan het einde van 1884, voor elke provincie afzonderlijk en over

P R O V I N C I Ë N.	Aantal kantoren	Aantal inleggers	Aantal inlagen	Bedrag der inlagen
	op ult°. December 1884.		in 1884.	
Noord-Brabant . . . . .	174	10 919	34 964	f 610 748.01 <sup>5</sup>
Gelderland . . . . .	165	10 266	23 820	396 646.61
Zuid-Holland . . . . .	168	21 738	65 357	891 127.78
Noord-Holland . . . . .	120	21 519	69 067	992 458.90 <sup>5</sup>
Zeeland . . . . .	99	4 951	15 811	181 292.51
Utrecht . . . . .	56	4 812	15 711	186 703.58
Friesland . . . . .	112	3 838	12 838	134 943.72
Overijssel . . . . .	52	4 442	12 042	139 700.09 <sup>5</sup>
Groningen . . . . .	84	1 755	3 971	49 223.71
Drente . . . . .	39	1 074	2 233	47 112.95
Limburg . . . . .	53	5 484	11 484	227 495.63
Het Rijk . . . . .	1 122	90 798	267 298	f 3 857 453.50 <sup>5</sup>

en het gezamenlijk en gemiddeld bedrag der inlagen en terugbetalingen en van het tegoed in 1884 het geheele Rijk.

Gemiddeld bedrag van elke inlage	Aantal terugbetalingen	Bedrag der terugbetalingen	Gemiddeld bedrag van elke terugbetaling	Bedrag van het tegoed	Gemiddeld bedrag van het tegoed op elk boekje
					in 1884.
f 17.47	5 306	f 376 635.55 <sup>5</sup>	f 70.98 <sup>5</sup>	f 833 179.09	f 76.30 <sup>5</sup>
16.65	4 062	241 633.52	59.48 <sup>5</sup>	531 567.26	51.78
13.63 <sup>5</sup>	15 426	640 891.32	41.54 <sup>5</sup>	988 492.04 <sup>5</sup>	45.47 <sup>5</sup>
14.37	17 736	676 490.99 <sup>5</sup>	38.14	1 024 658.69 <sup>5</sup>	47.61 <sup>5</sup>
11.46 <sup>5</sup>	1 897	110 745.06	58.38	217 471.15 <sup>5</sup>	43.92 <sup>5</sup>
11.88 <sup>5</sup>	2 453	120 497.02 <sup>5</sup>	49.08	225 523.09	46.86 <sup>5</sup>
10.51	2 195	92 121.63 <sup>5</sup>	41.97	158 165.46 <sup>5</sup>	41.21
11.60	2 219	94 935.47 <sup>5</sup>	42.78 <sup>5</sup>	188 460.55	42.42 <sup>5</sup>
12.39 <sup>5</sup>	625	30 563.93	48.90	67 044.97	38.20
21.10	370	29 506.64	79.75	57 177.27	53.24
19.81	1 910	109 113.42	57.12 <sup>5</sup>	358 978.08	65.46
f 14.43	54 199	f 2 523 134.57 <sup>5</sup>	f 46.55 <sup>5</sup>	f 4 650 717.67	f 51.22

## Bijlage A.

OVERZICHT van het aantal kantoren, inleggers, inlagen en terugbetalingen of aan het einde van 1884, voor elke provincie afzonderlijk en over

P R O V I N C I Ë N.	Aantal kantoren	Aantal inleggers	Aantal inlagen	Bedrag der inlagen
	op ult°. December 1884.		in 1884.	
Noord-Brabant . . . . .	174	10 919	34 964	f 610 748.01 <sup>5</sup>
Gelderland . . . . .	165	10 266	23 820	396 646.61
Zuid-Holland . . . . .	168	21 738	65 357	891 127.78
Noord-Holland . . . . .	120	21 519	69 067	992 458.90 <sup>5</sup>
Zeeland . . . . .	99	4 951	15 811	181 292.51
Utrecht . . . . .	56	4 812	15 711	186 703.58
Friesland . . . . .	112	3 838	12 838	134 943.72
Overijssel . . . . .	52	4 442	12 042	139 700.09 <sup>5</sup>
Groningen. . . . .	84	1 755	3 971	49 223.71
Drente . . . . .	39	1 074	2 233	47 112.95
Limburg . . . . .	53	5 484	11 484	227 495.63
Het Rijk . . . . .	1 122	90 798	267 298	f 3 857 453.50 <sup>5</sup>

en het gezamenlijk en gemiddeld bedrag der inlagen en terugbetalingen en van het tegoed in 1884 het geheele Rijk.

Gemiddeld bedrag van elke inlage	Aantal terugbetalingen	Bedrag der terugbetalingen	Gemiddeld bedrag van elke terugbetaling	Bedrag van het tegoed	Gemiddeld bedrag van het tegoed op elk boekje
					in 1884.
f 17.47	5 306	f 376 635.55 <sup>5</sup>	f 70.98 <sup>5</sup>	f 833 179.09	f 76.30 <sup>5</sup>
16.65	4 062	241 633.52	59.48 <sup>5</sup>	531 567.26	51.78
13.63 <sup>5</sup>	15 426	640 891.32	41.54 <sup>5</sup>	988 492.04 <sup>5</sup>	45.47 <sup>5</sup>
14.37	17 736	676 490.99 <sup>5</sup>	38.14	1 024 658.69 <sup>5</sup>	47.61 <sup>5</sup>
11.46 <sup>5</sup>	1 897	110 745.06	58.38	217 471.15 <sup>5</sup>	43.92 <sup>5</sup>
11.88 <sup>5</sup>	2 453	120 497.02 <sup>5</sup>	49.08	225 523.09	46.86 <sup>5</sup>
10.51	2 195	92 121.63 <sup>5</sup>	41.97	158 165.46 <sup>5</sup>	41.21
11.60	2 219	94 935.47 <sup>5</sup>	42.78 <sup>5</sup>	188 460.55	42.42 <sup>5</sup>
12.39 <sup>5</sup>	625	30 563.93	48.90	67 044.97	38.20
21.10	370	29 506.64	79.75	57 177.27	53.24
19.81	1 910	109 113.42	57.12 <sup>5</sup>	358 978.08	65.46
f 14.43	54 199	f 2 523 134.57 <sup>5</sup>	f 46.55 <sup>5</sup>	f 4 650 717.67	f 51.22

## Bijlage B.

STAAT aanwijzende het bedrag der inlagen en terugbetalingen, alsmede het voor- en nadeelig saldo, aan het einde van elke maand, gedurende het jaar 1884.

M A A N D.	BEDRAG DER		SALDO.	
	Inlagen.	Terug- betalingen. (De uitbetaalde rente inbegrepen.)	Voordeelig.	Nadeelig.
Januari . . . . .	f 384 594.54	f 205 651.49	f 178 943.05	»
Februari . . . . .	312 944.64 <sup>5</sup>	189 124.34 <sup>5</sup>	123 820.30	»
Maart . . . . .	271 405.51 <sup>5</sup>	191 489.50	79 916.01 <sup>5</sup>	»
April . . . . .	284 286.54	225 622.72	58 663.82	»
Mei . . . . .	335 432.07	242 552.09	92 879.98	»
Juni . . . . .	313 509.11 <sup>5</sup>	174 109.96 <sup>5</sup>	139 399.15	»
Juli . . . . .	362 502.67	194 560.34 <sup>5</sup>	167 942.32 <sup>5</sup>	»
Augustus . . . . .	316 187.24 <sup>5</sup>	195 749.41	120 437.83 <sup>5</sup>	»
September . . . . .	307 624.16 <sup>5</sup>	206 399.70 <sup>5</sup>	101 224.46	»
October . . . . .	308 161.90	235 114.57	73 047.33	»
November . . . . .	337 822.85 <sup>5</sup>	231 719.29	106 103.56 <sup>3</sup>	»
December . . . . .	322 982.24 <sup>5</sup>	231 041.14 <sup>5</sup>	91 941.10	»
Totaal . . . . .	f 3 857 453.50 <sup>5</sup>	f 2 523 134.57 <sup>5</sup>	f 1 334 318.93 (1)	»

(1) Hieraan nog toe te voegen:

a. Uitbetaalde rente, ten bedrage van . . . . .	f 5 345.23
b. Bijgeschreven „ „ „ „ . . . . .	93 478.12
	<u>Te zamen. f 98 793.35</u>

## Bijlage C.

STAAT aanwijzende het aantal in omloop zijnde boekjes en het tegoed der inleggers, (provincie's gewijze) op het einde van de jaren 1881, 1882, 1883 en 1884.

PROVINCIEËN.	Aantal boekjes in omloop op het einde van:				Tegoed der inleggers op het einde van:			
	1881.	1882.	1883.	1884.	1881.	1882.	1883.	1884.
Noord-Brabant .	3 128	5 472	7 912	10 919	f 178 716.32 <sup>5</sup>	f 384 090.74	f 581 210.03	f 833 179.09
Gelderland . . .	2 525	5 318	7 737	10 266	95 989.13	226 133.70	365 525.22	531 567.26
Zuid-Holland .	5 905	11 887	16 925	21 738	202 828.54	479 042.94	715 911.78 <sup>5</sup>	988 492.04 <sup>5</sup>
Noord-Holland .	4 197	9 683	15 488	21 519	162 045.39	394 353.00 <sup>5</sup>	687 613.78 <sup>5</sup>	1 024 658.69 <sup>5</sup>
Zeeland . . . .	1 557	2 721	3 913	4 951	41 621.07 <sup>5</sup>	91 817.35 <sup>5</sup>	142 417.31 <sup>5</sup>	217 471.15 <sup>5</sup>
Utrecht . . . .	1 214	2 221	3 253	4 812	49 195.87	99 873.40	154 768.92 <sup>5</sup>	225 523.09
Friesland . . . .	1 167	2 226	3 111	3 838	25 255.98	69 692.27 <sup>5</sup>	112 179.97	158 165.46 <sup>5</sup>
Overijssel . . . .	1 130	2 469	3 383	4 442	33 605.53 <sup>5</sup>	85 825.01 <sup>5</sup>	139 455.44	188 460.55
Groningen . . .	620	1 025	1 457	1 755	15 932.43	36 696.32 <sup>5</sup>	47 065.57	67 044.97
Drente . . . . .	270	538	796	1 074	7 065.85	23 799.37 <sup>5</sup>	38 477.67	57 177.27
Limburg . . . .	1 118	2 682	3 947	5 484	46 366.73	127 651.43	232 979.68	358 978.08
Totaal .	22 831	46 242	67 922	90 798	f 858 622.85 <sup>5</sup>	f 2 018 975.56 <sup>5</sup>	f 3 217 605.39	f 4 650 717.67

## Bijlage D.

STAAT aanwijzende het aantal der op ultimo December 1884, in omloop zijnde spaarbankboekjes gesplitst naar het bedrag van het tegoed.

PROVINCIEËN.	Aantal boekjes, waarop op ult. December 1884, een tegoed was van:				Totaal aantal boekjes.
	Beneden f 1.00.	f 1.00 tot beneden f 10.00.	f 10.00 tot beneden f 100.00.	f 100.00 en meer.	
Noord-Brabant . . . . .	1 189	3 218	4 222	2 290	10 919
Gelderland . . . . .	1 504	3 668	3 605	1 489	10 266
Zuid-Holland . . . . .	4 736	6 880	7 407	2 715	21 738
Noord-Holland . . . . .	5 083	7 074	6 672	2 690	21 519
Zeeland. . . . .	593	1 942	1 877	539	4 951
Utrecht. . . . .	597	1 947	1 644	624	4 812
Friesland . . . . .	610	1 364	1 478	386	3 838
Overijssel . . . . .	820	1 443	1 671	508	4 442
Groningen. . . . .	234	676	697	148	1 755
Drente . . . . .	102	411	421	140	1 074
Limburg . . . . .	532	2 125	1 836	991	5 484
Totaal . . . . .	16 000	30 748	31 530	12 520	90 798

## Bijlage E.

OVERZICHT der uitbetaalde rente op geheel afbetaalde boekjes  
en der bijgeschreven rente (provincie's gewijze) over  
het jaar 1884.

PROVINCIEËN.	Rente.		Totaal.	<i>Aanmerkingen.</i>
	Uitbetaald.	Bijgeschreven.		
Noord-Brabant . . . . .	f 956.54	f 16 900.06	f 17 856.60	
Gelderland . . . . .	478.58	10 550.37	11 028.95	
Zuid-Holland . . . . .	1 371.73	20 972.07	22 343 80	
Noord-Holland . . . . .	1 135.61	19 941.39	21 077.00	
Zeeland . . . . .	189.50	4 316.89	4 506.39	
Utrecht . . . . .	272.01	4 275.60	4 547.61	
Friesland . . . . .	216.58	2 946.83	3 163.41	
Overijssel . . . . .	251.14	3 989.35	4 240.49	
Groningen . . . . .	67.54	1 252.08	1 319.62	
Drente . . . . .	63.24	1 030.05	1 093.29	
Limburg . . . . .	312.76	7 303.43	7 616.19	
Totaal . . . . .	f 5 315.23	f 93 478.12	f 98 793.35	

## Bijlage F.

STAAT, aantoonende de percentsgewijze verhouding van het aantal inlagen in postzegels en van het bedrag dier inlagen tot het totaal.

JAREN.	Aantal inlagen in postzegels-formulieren.	Totaal aantal inlagen.	Percentsgewijze verhouding.	Bedrag vertegenwoordigd door postzegels-formulieren.	Totaal bedrag der inlagen.	Percentsgewijze verhouding.
1831 . . .	13 088	86 023	15.2	f 13 088.00	f 1 126 961.96	0.012
1882 . . .	31 610	176 959	17.9	31 610.00.	2 157 710 39 <sup>b</sup>	0.015
1883 . . .	28 464	216 691	13.1	28 464.00	2 884 478.08	0.01
1884 . . .	37 647	267 298	14.1	37 647.09	3 857 453 50 <sup>b</sup>	0.01
Totaal	110 809	746 971	14.8	f 110 809.00	f 10 026 693.94	0.011

## Bijlage G.

OVERZICHT van de volstreckte en percentsgewijze vermeerdering der in omloop zijnde boekjes en van het tegoed der inleggers over 1881—1884.

J A A R.	Aantal boekjes aan het einde van elk jaar in omloop.	Vermeerdering van het eene jaar tot het andere.		Tegoed der inleggers aan het einde van elk jaar.	Vermeerdering van het eene jaar tot het andere.	
		Volstreckte	Percents- gewijze.		Volstreckte	Percents- gewijze.
1881	22 831	»	»	f 858 622.85 <sup>5</sup>	»	»
1882	46 242	23 411	102.5	2 018 975.56	f 1 160 352.76 <sup>5</sup>	135
1883	67 922	21 680	46.8	3 217 605.39	1 198 629.83	59
1884	90 798	22 876	33.6	4 650 717.67	1 433 112.28	44.5



Bijlage H.

## OVERZICHT

van het aantal en het bedrag der inlagen en terugbetalingen, het aantal uitgegeven en afbetaalde boekjes, over de jaren 1881—1884, zoomede van het Saldo-tegoed en de in omloop zijnde spaarbankboekjes op het einde dier jaren, een en ander betreffende particuliere inleggers en vereenigingen.

---



		LIMBURG.			TOTAAL-GENERAAL.		
Particuliere inleggers.	TOTAAL.	Particuliere inleggers.	Ver- eenigingen.	TOTAAL.	Particuliere inleggers.	Ver- eenigingen.	der beide laatste kolommen.
Bedrag der	59 926.80 10 958.25	f 53 084.79	"	f 53 984.79	f 1 110 353.46 <sup>5</sup>	f 16 608.49 <sup>5</sup>	f 1 126 961.96
"	106 688.15 25 282.74 <sup>5</sup>	114 600.33	f 318.00	114 918.33	2 121 945.59	35 764.80 <sup>5</sup>	2 157 710.39 <sup>5</sup>
"	130 523.32 95 001.52	171 223.60	3 884.75	175 108.35	2 821 586.69 <sup>5</sup>	62 891.38 <sup>5</sup>	2 884 478.08
"	184 584.57 17 112.95	224 086.63	3 409.00	227 495.63	3 784 872.79	72 580.71 <sup>5</sup>	3 857 453.50 <sup>5</sup>
Bedrag der	11 117.39 3 971.52	f 8 099.53	"	f 8 099.53	f 264 804.65 <sup>5</sup>	f 11 817.73	f 276 622.38 <sup>5</sup>
"	57 766.22 8 940.59	35 589.71	f 400.00	35 689.71	1 007 250.05	26 092.33	1 033 342.38
"	79 789.80 11 074.31 <sup>5</sup>	74 257.92	477.00	74 434.92	1 703 544.21 <sup>5</sup>	48 265.19 <sup>5</sup>	1 751 809.35
"	120 009.92 29 506.64	106 281.38	2 832.04	109 113.42	2 467 016.47 <sup>5</sup>	56 118.10	2 523 134.57 <sup>5</sup>
Saldo tegoe	49 195.87 7 063.85	f 46 366.73	"	f 46 366.73	f 853 792.11	f 4 830.74 <sup>5</sup>	f 858 622.85 <sup>5</sup>
"	99 855.17 13 799.37 <sup>5</sup>	127 431.06	f 220.37	127 651.43	2 004 200.66 <sup>5</sup>	14 774.89 <sup>5</sup>	2 018 975.56
"	153 596.85 18 477.67	228 989.29	3 980.39	232 979.68	3 187 546.15 <sup>5</sup>	30 059.23 <sup>5</sup>	3 217 605.39
"	222 670.03 17 177.27	354 321.63	4 650.45	358 978.08	4 603 221.74 <sup>5</sup>	47 495.02 <sup>5</sup>	4 650 717.67
Aantal inlag	4 264 858	3 884	"	3 884	85 888	135	86 023
"	8 630 4 521	7 475	3	7 478	176 500	459	176 959
"	40 490 4 896	9 111	29	9 140	216 024	667	216 691
"	15 698 2 233	11 447	37	11 484	266 433	865	267 298
Aantal terug	309 63	187	"	187	7 378	27	7 405
"	1 302 170	768	1	769	27 179	113	27 292
"	4 572 274	4 225	40	4 235	37 302	213	37 515
"	2 446 370	4 891	19	4 910	53 950	219	54 199
Aantal uitg	1 271 272	1 149	"	1 149	23 740	33	23 773
"	1 242 291	1 067	3	1 070	26 609	61	26 670
"	1 365 313	1 545	10	1 555	27 162	72	27 234
"	1 996 362	1 918	2	1 920	30 082	81	30 163
Aantal gehe	57 2	31	"	31	941	1	942
"	238 23	106	"	106	3 259	"	3 259
"	335 55	290	"	290	5 544	40	5 554
"	440 84	382	1	383	7 277	40	7 287
Aantal in ot	1 214 270	1 118	"	1 118	22 799	32	22 831
"	2 218 538	2 679	3	2 682	46 149	33	46 242
"	3 218 796	3 134	13	3 917	67 767	155	67 929
"	4 804 1 074	5 470	14	5 484	90 572	226	90 797

Bijlage I<sup>a</sup>.

TABEL, aanwijzende de verkregen rente gedurende het dienstjaar 1884, wegens belegging van gelden in Nederlandsche Staatsschuld.

Dagteekening van aankoop.	Koopprijs met inbegrip der provisie.	Aantal dagen tot het einde des jaars, of het tijdstip der aflossing.	Genoten rente.	Gemiddeld rente-bedrag.
$3\frac{1}{2}$ % Obligatiën Amortisatie-Sijndicaat.				
Geschatte waarde van het saldo op 31 December 1883 . . . . .	f 31 515.00	360		
Maart 14	2 853.75	287		
» 18	1 903.75	283		
» 20	11 452.50	281		
» 22	1 907.50	279		
» 25	955.00	276		
» 27	8 606.25	274		
» 31	12 431.25	270		
April 2	6 682.50	269		
» 4	32 512.50	267	f 4 806.28	3.75 pet.
» 16	9 562.50	255		
Mei 3	22 710.00	238		
» 13	1 887.50	228		
» 14	2 831.25	227		
» 15	12 268.75	226		
» 28	6 606.25	213		
September 13	7 610.00	108		
» 23	2 853.75	98		
$2\frac{1}{2}$ % Inschrijving N. W. S.				
Geschatte waarde van het bedrag op 31 December 1883 te onzen name . . . . .	f 1 061 030.25	360		
Maart 14	13 925.62 <sup>5</sup>	287		
April 16	11 614.50	255		
Mei 5	6 643.75	236		
			f 4 806.28	
				9

Dagteekening van aankoop.		Koopprijs met inbegrip der provisie.	Aantal dagen tot het einde des jaars, of het tijdstip der aflossing.	Genoten rente.	Gemiddeld rente-bedrag.
			Overgebracht . . .	f 4 806.28	
Mei	6	f 14 698.75	235		
»	13	29 590.00	228		
»	14	20 713.00	227		
»	15	20 231.25	226		
»	24	16 926.81 <sup>5</sup>	217		
»	26	19 336.25	215		
»	28	16 890.62 <sup>5</sup>	213		
Juni	3	14 808.75	208		
»	4	32 418.62 <sup>5</sup>	207	49 350.85	3.81 pct.
»	5	5 566.19	206		
Juli	12	22 051.37 <sup>5</sup>	169		
»	19	19 905.62 <sup>5</sup>	162		
»	21	19 951.68 <sup>5</sup>	160		
»	29	9 959.68 <sup>5</sup>	152		
Augustus	13	54 833.75	138		
»	14	38 977.00	137		
»	18	13 912.75	133		
September	9	25 721.25	112		
October	9	16 769.93 <sup>5</sup>	82		
November	28	69 374.12 <sup>5</sup>	33		
December	8	58 761.75	23		
4 % Staatsleening 1883.					
Geschatte waarde van het saldo					
op 31 December 1883 . . .		f 10 000.00	300		
		662 819.00	360	28 434.44	4.02 pct.
Januari	7	16 983.12 <sup>5</sup>	354		
»	8	20 000.00	353		
			Te zamen	f 82 591.57	3.87 pct

## Bijlage I.

TABEL aanwijzende de verkregen rente, gedurende het dienstjaar 1884, wegens belegging van gelden in effecten, pandbrieven en schatkistpromessen.

Dagteekening van aankoop.	Koopprijs met inbegrip der provisie.	Aantal dagen tot het einde des jaars, of het tijdstip der aflossing.	Genoten rente.	Gemiddeld rente bedrag.		
Schatkistpromessen.						
Juli 1	f 37 762.50	90	f 237.50	2.52 pct.		
3 % Obligatiën Noordzee-Kanaal.						
Geschatte waarde van het saldo op 31 December 1883.	f 13 942.50	360	495.00	3.55 »		
3½ % Obligatiën Thesaurie Amsterdam.						
Geschatte waarde als voren.	f 1 000.00	30	2 662.93	3.85 »		
	f 69 070.00	360				
4 % Obligatiën Provincie Groningen.						
Geschatte waarde als voren.	f 25 247.00	360	1 020.00	4.04 »		
4 % Obligatiën Gemeente Groningen.						
Geschatte waarde als voren.	f 2 970.00	360	120.00	4.04 »		
4 % Pandbrieven Hollandsche Hypotheek Bank.						
Geschatte waarde als voren.	f 18 700.00	360	1 626.67	4.05 »		
Februari 19	24 750.00	312				
4 % Obligatiën Gemeente Amsterdam 1879.						
Geschatte waarde als voren.	f 141 840.00	360	9 595.56	4.05 »		
Januari 9	74 250.00	352				
» 15	14 868.75	346				
Maart 8	9 962.50	293	2 291.45	4.05 »		
4 % Obligatiën Gemeente 's Gravenhage 1884.						
Mei 1	f 37 145.00	240				
» 21	21 752.50	220				
» 24	10 903.75	217	20 973.75	186		
Juni 25						
» 26	1 997.50	185	5 429.44	4.06 »		
4 % Pandbrieven Nationale Hypotheek Bank.						
Geschatte waarde als voren.	f 4 000.00	180	110 230.00	360		
Februari 18	24 687.50	313				
Over te brengen.			f 23 478.55			

Dagteekening van aankoop.	Koopprijs met inbegrip der provisie.	Aantal dagen tot het einde des jaars, of het tijdstip der aflossing.	Genoten rente.	Gemiddeld rente-bedrag.
Overgebracht . . .			f 23 478.55	
4 % Pandbrieven Rotterdamsche Hypotheek Bank voor Nederland.				
Geschatte waarde als voren.	{ f 5 000.00	120	6 096.67	4.06 pct.
	{ 2 000.00	300		
	{ 139 765.00	360		
Juli 11	14 962.50	170		
4 % Obligatiën Gemeente Rotterdam 1883.				
Januari 17	f 23 550.00	344	5 109.55	4.06 *
» 18	28 456.25	343		
Februari 22	34 518.75	309		
» 28	8 887.50	303		
» 29	21 738.75	302		
Maart 12	24 712.50	289		
Juni 25	1 995.00	186		
4 % Obligatiën Gemeente Utrecht 1879.				
Geschatte waarde als voren.	f 12 805.00	360	520.00	4.06 *
4 % Obligatiën Gemeente Amsterdam, Januari-coupon				
Geschatte waarde als voren.	f 7 880.00	360	320.00	4.06 *
4 % Obligatiën Gemeente Leiden 1882.				
Geschatte waarde als voren.	f 27 440.00	360	1 154.44	4.08 *
Februari 21	981.25	310		
4 % Obligatiën Gemeente Rotterdam 1882.				
Geschatte waarde als voren.	f 109 492.50	360	4 492.00	4.10 *
4 1/2 % Pandbrieven Nationale Hypotheek Bank.				
Geschatte waarde als voren.	{ f 2 000.00	180	1 845.00	4.45 *
	{ 40 440.00	360		
4 1/2 % Pandbrieven Hollandsche Hypotheekbank.				
Geschatte waarde als voren.	{ f 3 000.00	180	3 037.50	4.49 *
	{ 66 190.00	360		
Te zamen . . .			f 46 053.71	4.07 *

Bijlage I.

---

TABEL

AANWIJZENDE DE VERKREGEN RENTE,

gedurende het dienstjaar 1884.

WEGENS BELEGGING VAN GELDEN OP PROLONGATIE.

---



## Bijlage K.

## BALANS op 31 December 1883.

HOOFDEN VAN REKENING.	SALDO'S.	
	Debet.	Credit.
De Nederlandsche Bank. . . . .	f 160.16 <sup>5</sup>	»
's Rijks schatkist . . . . .	»	f 130 425.44 <sup>5</sup>
Kas, volgens art. 9 Kon. besluit dd. 3 Maart 1881 n°. 16.	4 227.04	»
Nederlandsche Staatsschuld . . . . .	1 765 364 25	»
Effecten-Rekening. . . . .	815 010.00	»
Prolongatie-Rekening . . . . .	568 500.00	»
Inleggers. . . . .	»	( <sup>1</sup> ) 3 217 605.39
Interest-Rekening. . . . .	( <sup>2</sup> ) 39 529.40	»
Duplicaat-spaarbankboekjes . . . . .	»	35.50
Waarde-wijziging van Inschrijving en Fondsen . . . . .	43 749.79	»
Winst- en Verlies-Rekening . . . . .	111 525.69	»
	f 3 348 066.33 <sup>5</sup>	f 3 348 066.33 <sup>5</sup>

Onderzocht en goedgekeurd door den Raad  
van Toezicht op de Rijks-postspaarbank,  
in de vergadering van den 9 December 1884.

ZIMMERMAN,  
*Voorzitter.*

J. P. MOLTZER,  
*Secretaris.*

Aldus opgemaakt den 6 December 1884.

*De Directeur der Rijks-postspaarbank,*

SASSEN.

(1) Hierin is begrepen de bijgeschreven rente ten bedrage van f 62 439.02.

(2) Verschenen, doch eerst later te ontvangen interest.

## Bijlage L.

## VOORLOOPIGE BALANS op 31 December 1884.

HOOFDEN VAN REKENING.	SALDO'S.	
	Debet.	Credit.
De Nederlandsche Bank. . . . .	f 647,30 <sup>5</sup>	»
's Rijks schatkist . . . . .	»	f 78 057,80
Kas, volgens art. 9 Kon. besluit dd. 3 Maart 1881, n <sup>o</sup> . 16.	773,78	»
Nederlandsche Staatsschuld . . . . .	2 540 454,00	»
Effecten-Rekening. . . . .	1 204 862,50	»
Prolongatie-Rekening. . . . .	864 000,00	»
Inleggers . . . . .	»	1) 4 650 717,67
Interest-Rekening . . . . .	2) 56 782,86	»
Duplicaat spaarbankboekjes . . . . .	»	64,50
Diverse Debiteuren . . . . .	2 009,62	»
Waarde wijziging van Inschrijving en Fondsen . . . . .	»	2 897,52
Winst- en Verlies-Rekening . . . . .	62 207,43	»
	f 4 731 737,49 <sup>5</sup>	f 4 731 737,49

Onderzocht en goedgekeurd door den Raad van Toezicht op de Rijks-postspaarbank, in de vergadering van 10 Maart 1885.

ZIMMERMAN,  
Voorzitter.

J. P. MOLTZER,  
Secretaris.

Aldus opgemaakt den 10den Februari 1885.

De Directeur der Rijks-postspaarbank,  
SASSEN.

(1) Hierin is begrepen de bijgeschreven rente ten bedrage van f 93 478,12.

(2) Verschenen doch eerst ater te ontvangen interest.

WINST- en VERLIESREKENING behorende tot de balans over  
het dienstjaar 1883.

Aan balans voor het saldo.	f 87 680,52	Per interestrekening . .	f 38 667,65 <sup>5</sup>
» inleggers, voor eene, ten laste der instelling te brengen, en reeds op het debet der rekening: » Inleggers " geboekte uitbetaling aan een niet- rechthebbend persoon.	250,00	» saldo . . . . .	111 525,69
» onkosten-rekening . .	62 262,82 <sup>5</sup>		
	f 150 193,34 <sup>5</sup>		f 150 193,34 <sup>5</sup>

## Bijlage M.

STAAT aanwijzende de bezittingen van de Rijks-postspaarbank,  
op 31 December 1884, aanwezig bij de Nederlandsche Bank.

A. NEDERLANDSCHE STAATSSCHULD.		
2 $\frac{1}{2}$ pct. Inschrijving N.W.Schuld, nominaal groot f 2 474 400, ter waarde van		f 1 651 662,00
4 » Staatsleening 1883, 697 à f 1000, 12 à f 500, 2 à f 100, » » »		710 232,00
3 $\frac{1}{2}$ » Amortisatie-Syndicaat, 186 à f 1000, » » »		178 560,00
		f 2 540 454,00
B. EFFECTEN.		
3 pct. Oblig. Noordzoekkanaal, 33 à f 500, ter waarde van	f 14 272,50	
3 $\frac{1}{2}$ » » Thesaur. Amsterdam, 76 à f 1000, » » »	70 870,00	
4 » Pandb. Nat. Hyp. Bank, 137 à f 1000, » » »	136 657,50	
4 $\frac{1}{2}$ » » » » » , 40 à f 1000, » » »	40 400,00	
4 » » Rott. » » v/ Nederland, 157 à f 1000, » » »	156 215,00	
4 » » Holl. » » » , 44 à f 1000, » » »	43 670,00	
4 $\frac{1}{2}$ » » » » » , 66 à f 1000, » » »	66 825,00	
4 » Oblig. Prov. Groningen, 24 à f 1000 en 3 à f 500, » » »	25 755,00	
4 » Gemeente Groningen, 3 à f 1000, » » »	3 000,00	
4 » Amsterdam 1879, 244 à f 1000, » » »	244 610,00	
4 » » (Jan. coup.), 8 à f 1000, » » »	8 020,00	
4 » Rotterdam '82, 112 à f 1000, 3 à f 100, » » »	112 300,00	
4 » » '83, 145 à f 1000, 2 à f 500, » » »	146 000,00	
4 » Leiden '82, 29 à f 1000, » » »	29 000,00	
4 » 's Gravenhage '84, 94 à f 1000, » » »	94 235,00	
4 » Utrecht '79, 13 à f 1000, » » »	13 032,50	
		1 204 862,50
C. LOOPENDE PROLONGATIEPOSTEN.		
72 posten ten bedrage van . . . . .		864 000,00
		f 4 609 316,50

De Raad van Toezicht op de Rijks-postspaarbank heeft er zich van vergewist, dat de hiervoor omschreven afschrijvingsbewijzen en fondsen, benevens de onderpanden, op de hierboven aangeduide prolongatieposten betrekking hebbende, bij de Nederl. Bank aanwezig waren.

Amsterdam den 10den Maart 1885.

ZIMMERMAN, Voorzitter.  
J. P. MOLTZER, Secretaris.

Aldus opgemaakt den  
10den Februari 1885.

De Directeur der  
Rijks-postspaarbank,

SASSEN.



## INHOUD.

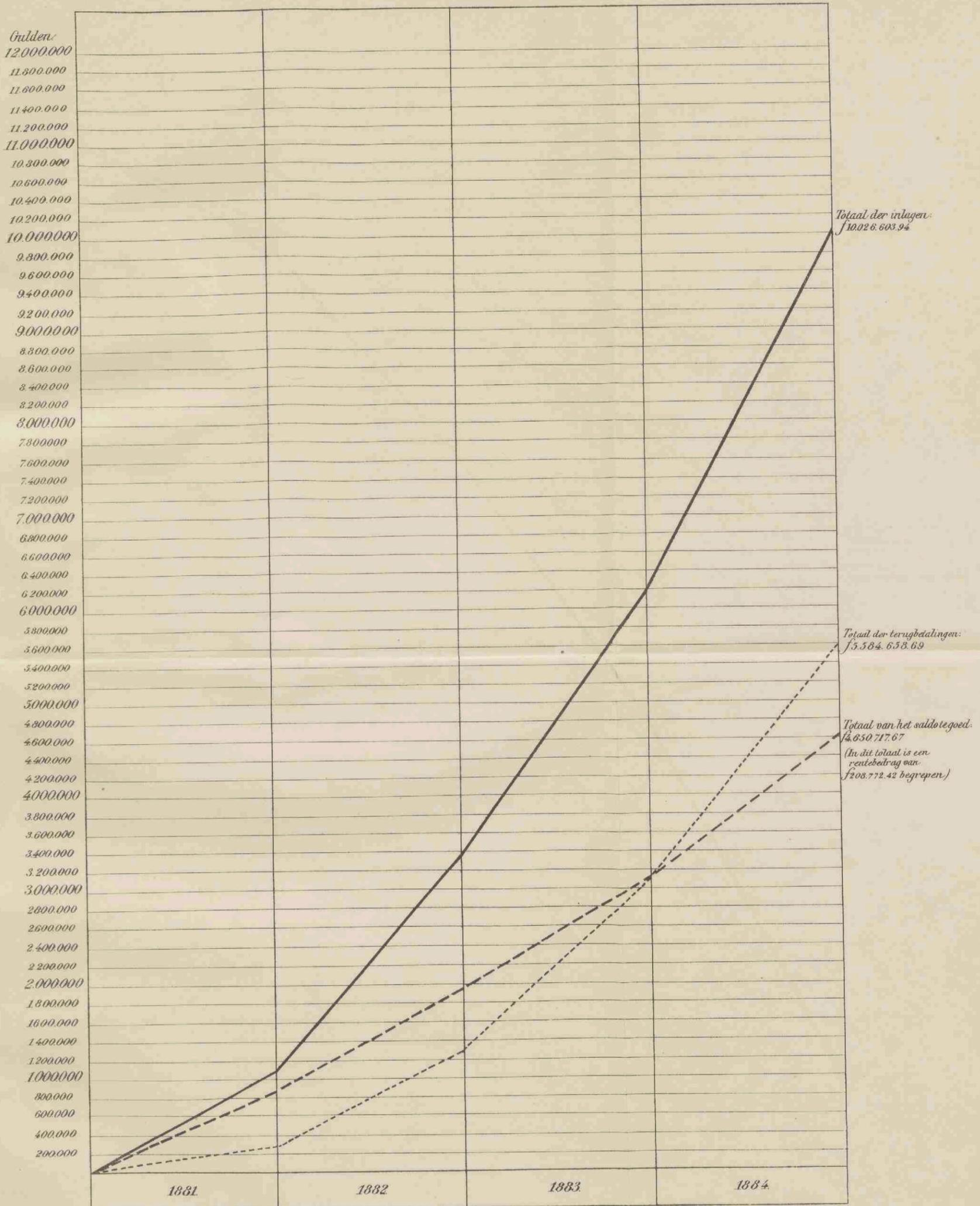
	Bladz.
Beheer en toezicht . . . . .	1.
Personeel . . . . .	1.
Wijziging, aanvulling en toepassing van organieke voorschriften . . . . .	2.
Overeenkomst met België . . . . .	2.
Directiegebouw . . . . .	2.
Uitkomsten over 1884:	
Inleggers en inlagen . . . . .	3.
Terugbetalingen . . . . .	5.
Rente. Tegoed . . . . .	8.
Belegging . . . . .	8.
Bedrijfskosten . . . . .	9.
Vergoedingen aan de postambtenaren . . . . .	10.
Openstelling van kantoren voor den dienst der Rijks-postspaarbank. Omvang van den dienst op elk kantoor . . . . .	10.
Onregelmatigheden en misbruiken in den dienst der Rijks-postspaarbank . . . . .	54.
Maatregelen tot bevordering van den bloei der Rijks-postspaarbank . . . . .	54.

## BIJLAGEN.

- A. Overzicht van het aantal kantoren, inleggers, inlagen en terugbetalingen, van het gezamenlijk en gemiddeld bedrag der inlagen en terugbetalingen en van het tegoed voor elke provincie afzonderlijk en voor het geheele Rijk.
- B. Staat aanwijzende het bedrag der inlagen en terugbetalingen, alsmede het voor- en nadeelig saldo aan het einde van elke maand.
- C. Staat aanwijzende het aantal in omloop zijnde boekjes en het tegoed der inleggers aan aan het einde der jaren 1881—84.
- D. Staat aanwijzende het aantal der op ultimo December 1884 in omloop zijnde spaarbankboekjes, gesplitst naar het bedrag van het tegoed.
- E. Overzicht der uitbetaalde rente op geheel afbetaalde boekjes en der bijgeschreven rente over 1884.

- F. Staat aantonende de percentsgewijze verhouding van het aantal inlagen in postzegels en van het bedrag dier inlagen tot het totaal.
- G. Overzicht van de volstreckte en percentsgewijze vermeerdering der in omloop zijnde boekjes en van het tegoed der inleggers over 1881—84.
- H. Overzicht van het aantal en bedrag der inlagen en terugbetalingen, het aantal uitgegeven en afbetaalde boekjes over 1881—84, zoomede van het saldo tegoed en de in omloop zijnde boekjes aan het einde dier jaren, een en ander betreffende particuliere inleggers en vereenigingen.
- I. Drie tabellen, aanwijzende de verkregen-rente:
- a. wegens belegging in Nederlandsche Staatsfondsen;
  - b. » » » Effecten, Pandbrieven, Schatkistpromessen;
  - c. » » » op Prolongatie.
- K. Definitieve balans over 1883, met daarbij behoorende winst- en verliesrekening.
- L. Voorloopige » » 1884, met Nota van Winst en Verlies.
- M. Opgaaf der bezittingen, die op 31 Maart 1884 bij de Nederlandsche Bank aanwezig waren.
- N-X. Graphische voorstellingen.

Bedrag der inlagen, der terugbetalingen en van het saldo te goed,  
in het geheele Rijk.






Bedrag der inlagen,  
in elke provincie afzonderlijk.

Gulden.  
2.500.000  
2.450.000  
2.400.000  
2.350.000  
2.300.000  
2.250.000  
2.200.000  
2.150.000  
2.100.000  
2.050.000  
2.000.000  
1.950.000  
1.900.000  
1.850.000  
1.800.000  
1.750.000  
1.700.000  
1.650.000  
1.600.000  
1.550.000  
1.500.000  
1.450.000  
1.400.000  
1.350.000  
1.300.000  
1.250.000  
1.200.000


1.100.000  
1.050.000  
1.000.000  
950.000  
900.000  
850.000  
800.000  
750.000  
700.000  
650.000  
600.000  
550.000  
500.000  
450.000  
400.000  
350.000  
300.000  
250.000  
200.000  
150.000  
100.000  
50.000



1881.

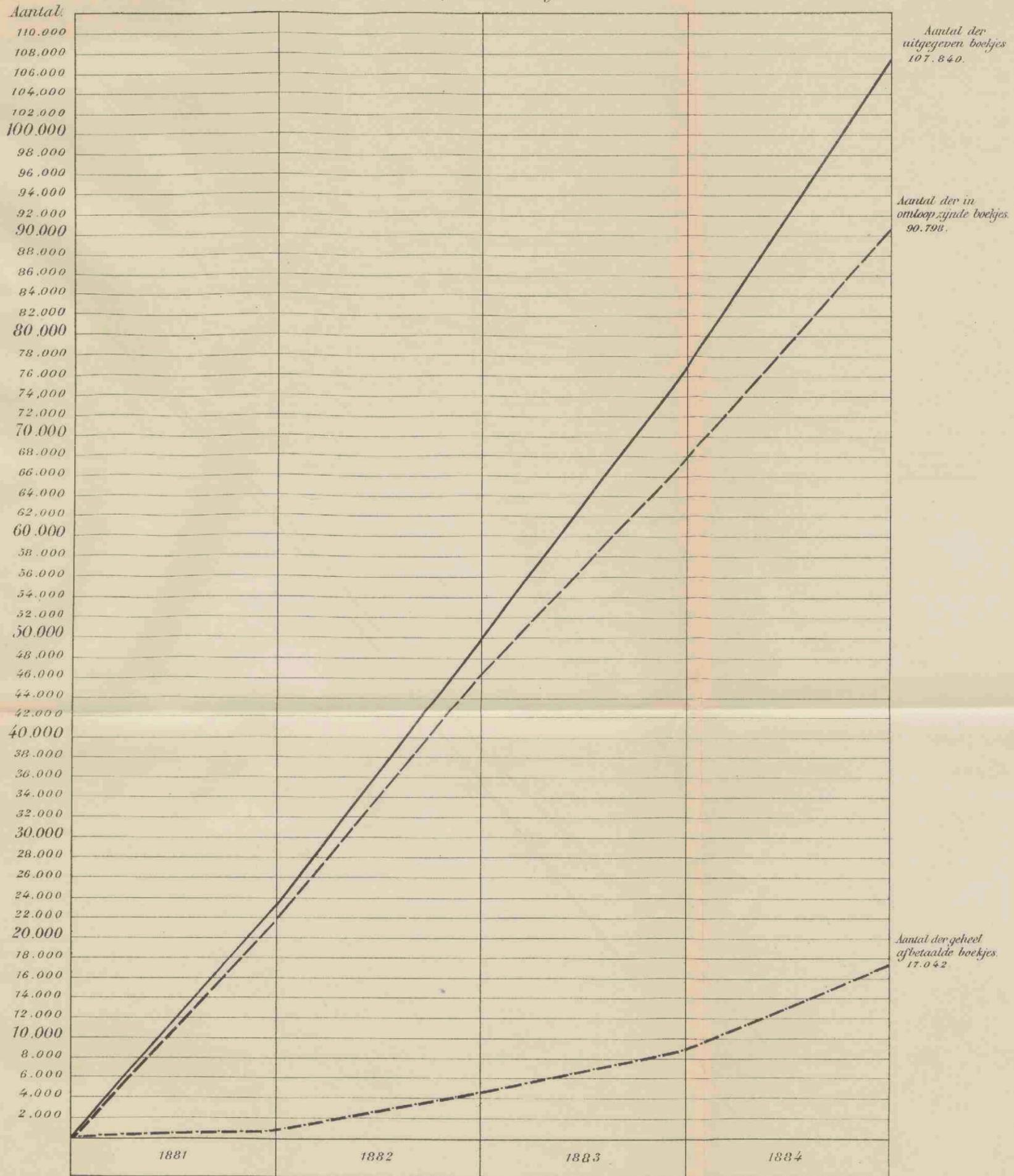
1882.

1883



# Aantal Boekjes.

a. uitgegeven. } in  
b. geheel afbetaald. } het geheele  
c. in omloop. } Rijk.



1875

1876

1877

1878

1879

1880

1881

1882

1883

1884

1885

1886

1887

1888

1889

1890

1891

1892

1893

1894

1895

1896

1897

1898

1899

1900

1901

1902

1903

1904

1905

1906

1907

1908

1909

1910

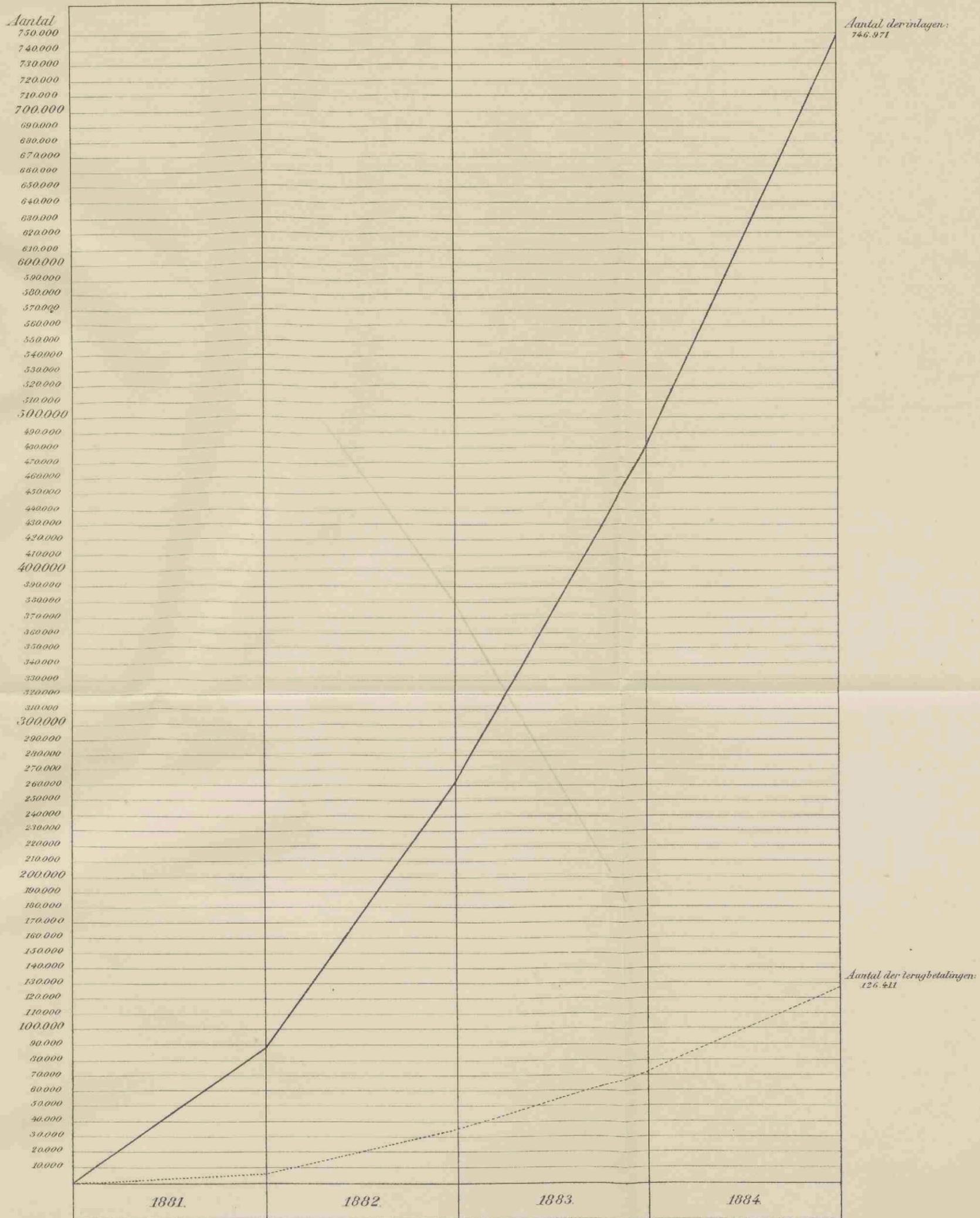
1911

1912

1913

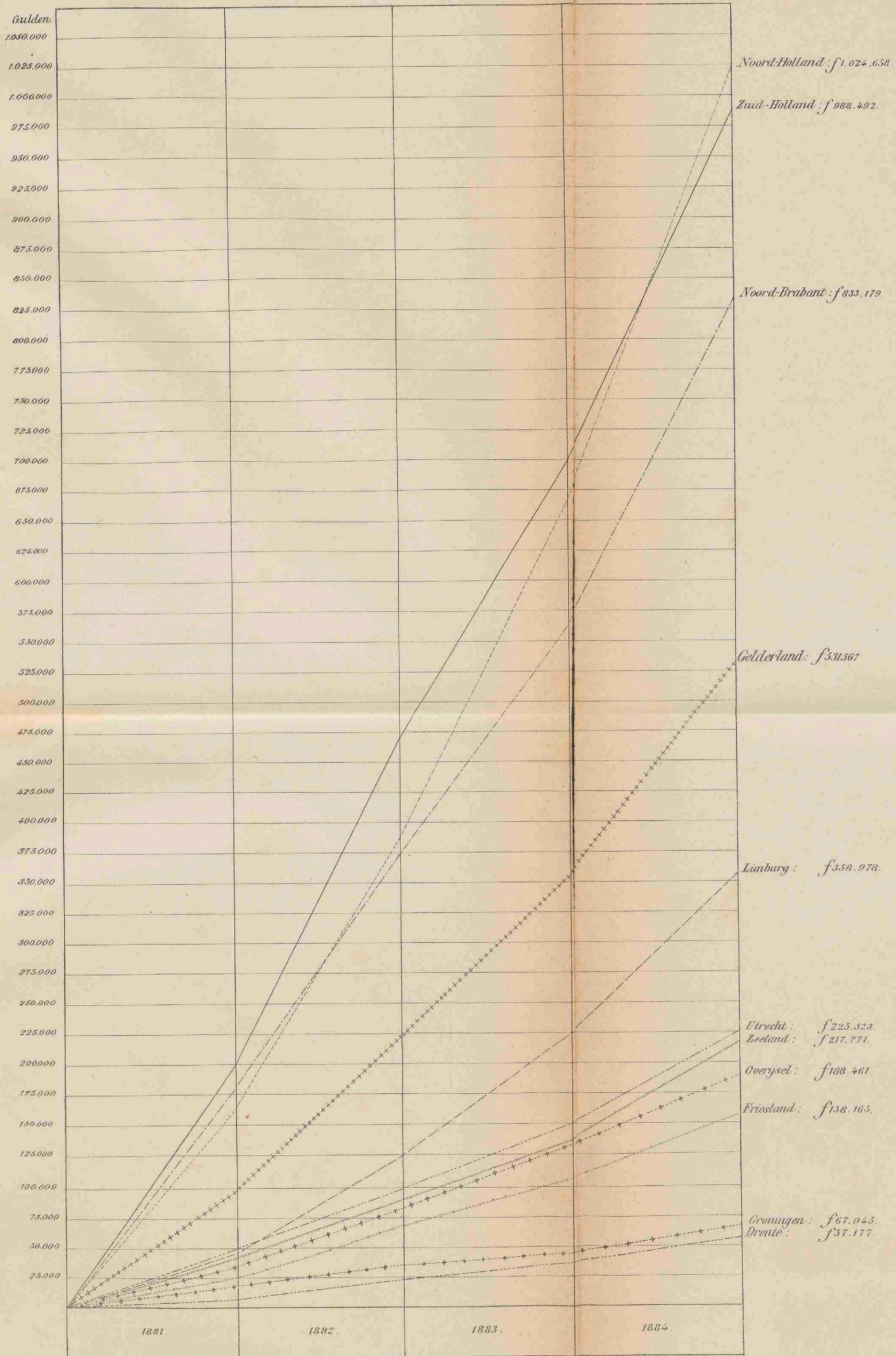
Bijlage 0.


# Aantal der inlagen en der terugbetalingen. *in het geheele Rijk.*





# Saldo-tegoed der inleggers. in elke provincie afzonderlijk.

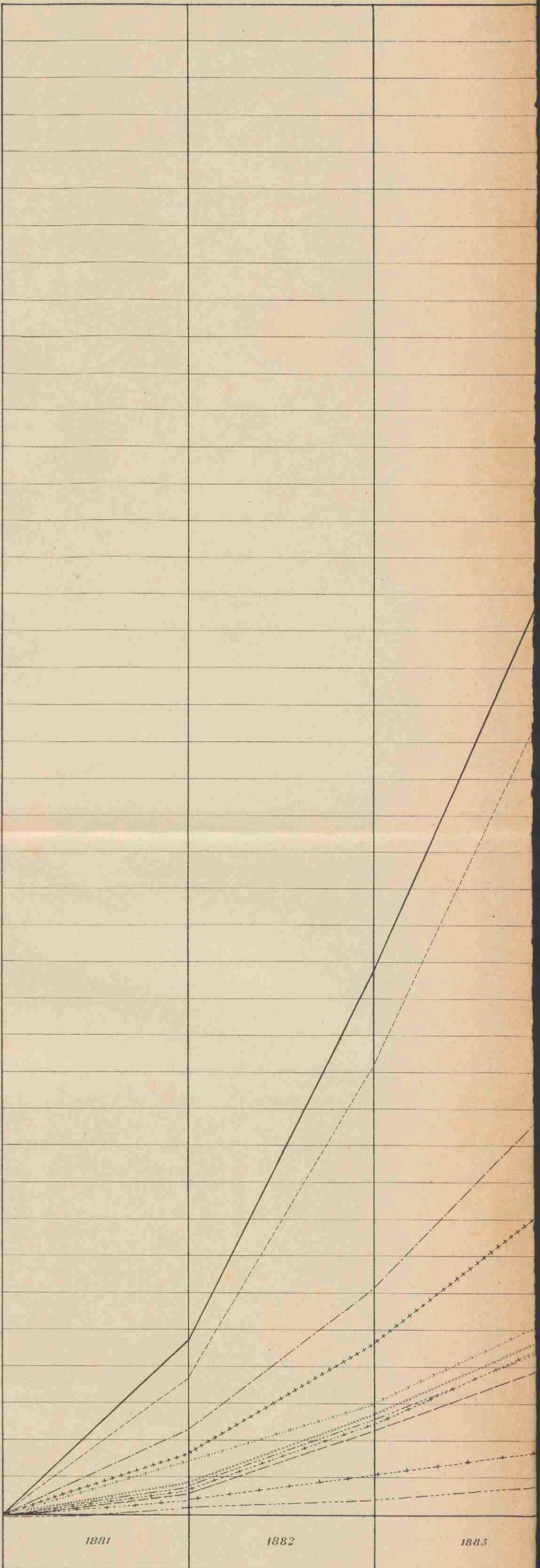




# Aantal inlagen in elke provincie afzonderlijk.

Aantal inlagen.


200.000  
195.000  
190.000  
185.000  
180.000  
175.000  
170.000  
165.000  
160.000  
155.000  
150.000  
145.000  
140.000  
135.000  
130.000  
125.000  
120.000  
115.000  
110.000  
105.000  
100.000  
95.000  
90.000  
85.000  
80.000  
75.000  
70.000  
65.000  
60.000  
55.000  
50.000  
45.000  
40.000  
35.000  
30.000  
25.000  
20.000  
15.000  
10.000  
5.000



1881

1882


1883



# Aantal Boekjes in omloop, in elke provincie afzonderlijk.

Boekjes in omloop

22.000  
21.500  
21.000  
20.500  
20.000  
19.500  
19.000  
18.500  
18.000  
17.500  
17.000  
16.500  
16.000  
15.500  
15.000  
14.500  
14.000  
13.500  
13.000  
12.500  
12.000  
11.500  
11.000  
10.500  
10.000  
9.500  
9.000  
8.500  
8.000  
7.500  
7.000  
6.500  
6.000  
5.500  
5.000  
4.500  
4.000  
3.500  
3.000  
2.500  
2.000  
1.500  
1.000  
500



Boekjes.

Zuid-Holland: 21.738.  
Noord-Holland: 21.519.

Noord-Brabant: 10.919.

Gelderland: 10.266.

Limburg: 5.484.

Zeeland: 4.951.

Utrecht: 4.812.

Overijssel: 4.442.

Friesland: 3.838.

Groningen: 1.755.

Drente: 1.074.


1881.

1882.

1883.

1884.






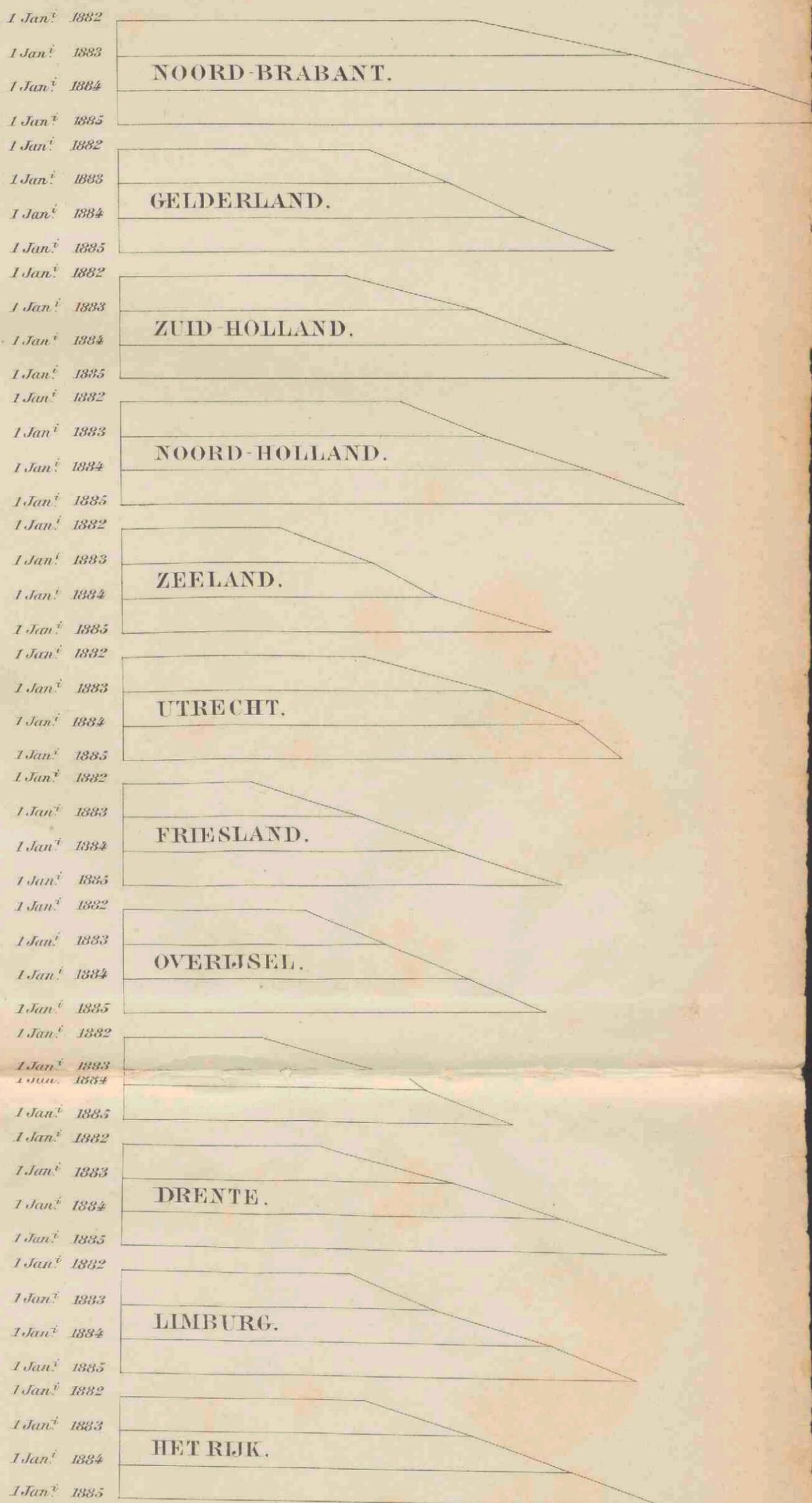
## Verhouding tusſchen het aantal inleggers en de bevolking.

	1 Januari			
	1882	1883	1884	1885
Noord-Brabant.	6.7	11.5	17.0	22.2
Gelderland	5.4	11.2	16.5	20.9
Zuid-Holland	7.3	14.2	21.0	24.7
Noord-Holland	6.2	13.6	22.7	28.2
Zeeland	8.2	14.4	20.7	25.5
Utrecht	6.3	11.2	16.9	23.3
Friesland	3.5	6.8	9.0	11.6
Overijssel	4.1	8.8	12.3	15.6
Groningen	2.4	3.9	5.7	6.6
Drente	2.2	4.5	6.7	8.6
Limburg	4.7	11.1	16.5	22.0
Het Rijk.	5.6	11.2	16.9	21.2

Deze getallen geven het aantal inleggers op 1000 inwoners aan.

In de figuur worden deze verhoudingsgetallen aangegeven door het aantal malen dat 1 centimeter op de evenwijdige zijden der trapexia begrepen is.





Toeneming van het gemiddeld bedrag der inlagen

	1 Januari			
	1882	1883	1884	1885
Noord-Brabant	72 gld.	105 gld.	131 gld.	151 gld.
Gelderland	51 "	67 "	82 "	100 "
Zuid-Holland	46 "	71 "	91 "	111 "
Noord-Holland	57 "	74 "	95 "	114 "
Zeeland	32 "	51 "	64 "	87 "
Utrecht	49 "	75 "	92 "	101 "
Friesland	26 "	48 "	67 "	89 "
Overijssel	37 "	52 "	70 "	85 "
Groningen	28 "	51 "	61 "	79 "
Drenthe	40 "	67 "	89 "	110 "
Limburg	46 "	63 "	87 "	104 "
Het Rijk	49 "	71 "	91 "	110 "

In de fig.  
een bedrag






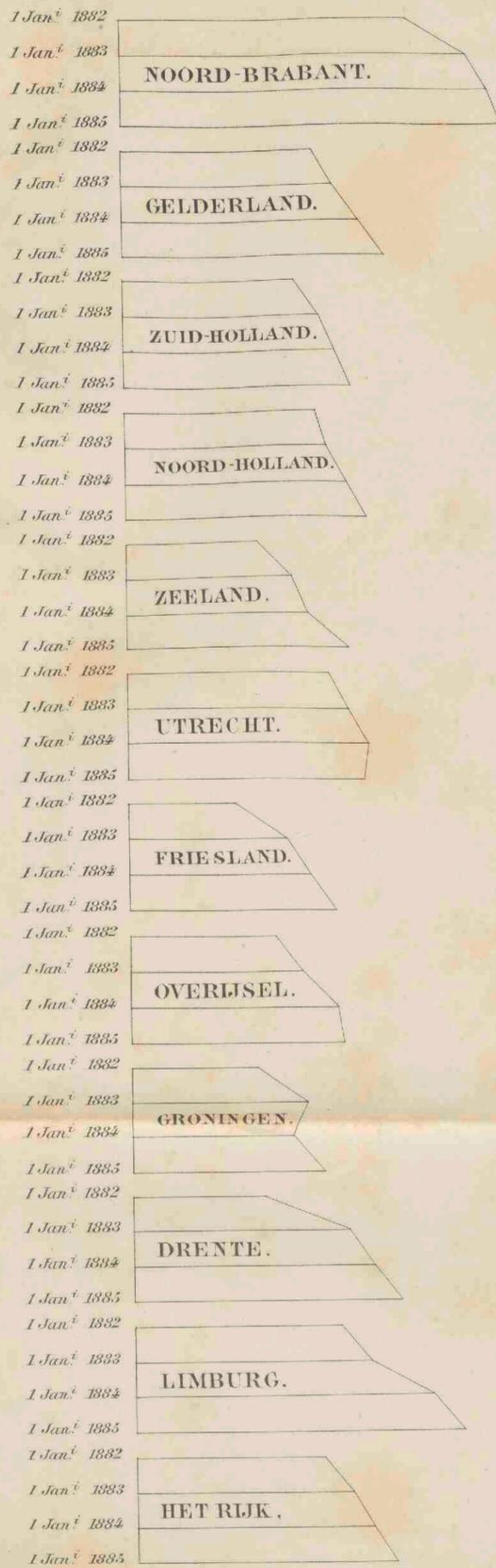
Toeneming van het gemiddeld aantal inlagen per inlegger.

	1 Januari			
	1832	1833	1834	1835
Noord-Brabant	3.6	5.6	7.2	8.4
Gelderland	3.2	4.4	5.6	6.5
Zuid-Holland	3.9	6.2	7.8	9.1
Noord-Holland	4.3	6.3	7.4	8.5
Zeeland	3.1	5.0	6.4	8.3
Utrecht	3.5	5.8	7.2	8.1
Friesland	4.5	6.9	8.6	10.0
Overijssel	3.5	5.6	7.2	8.2
Groningen	3.3	5.2	6.2	7.4
Drente	3.2	4.4	5.4	6.1
Limburg	3.5	4.2	5.2	5.8
Het Rijk	3.3	5.7	7.1	8.2

Deze verhoudingsgetallen worden in de figuren aangewezen door het aantal maten dat 1 centimeter begrepen is op de evenzijdige zijden der trapezia.



Bijlage X.



Toeneming van het gemiddeld saldo te goed.

	1 Januari.			
	1832	1833	1834	1835
Noord-Brabant	57 gld.	69 gld.	73 gld.	76 gld.
Gelderland	38 "	42 "	47 "	52 "
Zuid-Holland	34 "	39 "	42 "	45 "
Noord-Holland	38 "	40 "	44 "	48 "
Zeeland	26 "	33 "	36 "	44 "
Utrecht	40 "	44 "	48 "	47 "
Friesland	21 "	31 "	36 "	41 "
Overijssel	29 "	34 "	41 "	42 "
Groningen	25 "	35 "	32 "	38 "
Drente	26 "	43 "	48 "	53 "
Limburg	41 "	47 "	59 "	65 "
Het Rijk	37 "	43 "	47 "	51 "

In de figuur wordt een bedrag van  
1 gld. voorgesteld door 1 millimeter op  
de evenwijdige zijden der trapezia.

