



Verlagen aan den Koning betreffelijk den Dienst der Posterijen, der Rijkspostspaarbank en der Telegrafen in Nederland ...

<https://hdl.handle.net/1874/422013>

7725 A

VERSLAGEN AAN DEN KONING

betrekkelijk den dienst der

POSTERIJEN, der RIJKSPPOSTSPAARBANK

en der

TELEGRAFEN

IN

NEDERLAND,

1889.



II.

RIJKSPPOSTSPAARBANK.

TE 'S-GRAVENHAGE BIJ
GEBROEDERS VAN CLEEF.

1890.

ANKER-POSTEN

Verleger: H. W. Meyer

POSTEN, Nr. 11111111111111111111

1888

ANZEIGEN

VERLAG

1888

ANKER-POSTEN

Verleger: H. W. Meyer


1888

van den Haag

RIJKSPPOSTSPAARBANK.



RIJKSPOSTPAARZEN



Aan den Koning.

Aan den heer mr. J. P. MOLTZER, lid van den Raad van Toezicht, werd, ingevolge het bepaalde bij art. 3 der wet van 25 Mei 1880 (*Staatsblad* n°. 88), en volgens den daarvoor vastgestelden rooster van aftreding, bij Zijner Majesteits besluit van 8 April 1889, n°. 34, met ingang van dien datum, een eervol ontslag uit die betrekking verleend, onder dankbetuiging voor de daarin bewezen diensten.

Toezicht.

Bij hetzelfde besluit werd tot lid van gemelden Raad benoemd: de heer mr. F. S. VAN NIEROP, Directeur der Amsterdamsche Bank, te Amsterdam.

Onder den Directeur was op 1 Januari 1890 ter Directie werkzaam het navolgende personeel:

Personeel.

2 hoofdcommiezen;

4 adjunct-commiezen;

5 klerken der eerste klasse;

16 „ „ tweede „ ;

1 concierge (waarnemend);

10 ambtenaren op tijdelijken voet, en 2 kantoorknechts, waarvan één als portier dienst doet.

Gedurende het dienstjaar 1889 werden 73 telegraphische orders van betaling, tot een gezamenlijk bedrag van f 20 113.73, afgegeven, tegen 55, tot een gezamenlijk bedrag van f 18 037.25, in 1888.

Telegraphische aanvragen om terugbetaling en orders van betaling.

Ingevolge overeenkomst, den 16den September 1883 tusschen Nederland en België gesloten, zoowel betreffende de overdracht als de terugbetaling van gelden, hetzij in de Nederlandsche Rijkspostspaarbank, hetzij in de Belgische *Caisse générale d'Epargne et de Retraite* ingelegd, werden in 1889:

Internationale spaarbankdienst.

a. overgedragen op onze Rijkspostspaarbank:

8 Belgische boekjes, ten gezamenlijke bedrage van f 397.25, uitmakende het geheele tegoed dier boekjes;

b. overgedragen op de Belgische *Caisse générale d'Epargne et de Retraite*:

11 Nederlandsche boekjes (het geheele tegoed) te zamen ad f 2 483.02;

c. terugbetaald:

1. met betrekking tot 24 Belgische boekjes, in Nederland: op 20 het geheele tegoed, te zamen ad f 2 675.15, en op 4 het gedeeltelijk tegoed, ad f 296.17;

2. met betrekking tot 33 Nederlandsche boekjes, in België: op 26 het geheele tegoed, te zamen ad f 2 847.40, en op 7 het gedeeltelijk tegoed, te zamen ad f 734.45⁵.

Voorts werden 10 Nederlandsche boekjes, waarvan de inleggers in België verblijf hielden, door tusschenkomst van de *Caisse générale d'Epargne et de Retraite*, en 6 Belgische boekjes, waarvan de inleggers in Nederland verblijf hielden, door tusschenkomst van de Nederlandsche Rijkspostspaarbank voorzien van het over het jaar 1889 verschuldigde rentebedrag.

Het totaal der overgedragen gelden beliep alzoo te zamen f 2 880.27, tegen f 3 483.27 in 1888, terwijl in het geheel werd terugbetaald de som van f 6 553.17⁵, tegen f 8 462.98 in 1888.

Uitkomsten over
1889.

Ook nu weder waren de uitkomsten, zooals uit onderstaande gegevens blijken kan, hoogst bevredigend.

Inleggers en inlagen.

Het aantal inleggers of uitgegeven boekjes bedroeg:

	Boekjes in omloop op 31 Dec. van het vorig jaar.	Uitgegeven.	Geheel afbetaald.	In omloop op 31 Dec.
in 1881	"	23 773	942	22 831
" 1882	22 831	26 670	3 259	46 242
" 1883	46 242	27 234	5 554	67 922
" 1884	67 922	30 163	7 287	90 798
" 1885	90 798	30 536	9 026	112 308
" 1886	112 308	37 325	9 644	139 989
" 1887	139 989	40 533	11 495	169 027
" 1888	169 027	45 750	13 014	201 763
" 1889	201 763	54 477	15 065	241 175

Het aantal in omloop zijnde boekjes *vermeerderde* dus in 1889 met 39 412 stuks of 19.5 %, tegen 19.3 % in 1888.

In verhouding tot de bevolking, was het aantal inleggers over de verschillende provinciën verdeeld als volgt, met een gemiddeld aantal inlagen op elk boekje, als in de laatste kolom is vermeld:

PROVINCIEËN.	Aantal inleggers op 1000 zielen.										Vermeerdering.		Gemiddeld aantal inlagen op elk boekje in 1889.
	Opult.	Opult.	Opult.	Opult.	Opult.	Opult.	Opult.	Opult.	Opult.	Opult.	1881.	1888.	
	Dec. 1881.	Dec. 1882.	Dec. 1883.	Dec. 1884.	Dec. 1885.	Dec. 1886.	Dec. 1887.	Dec. 1888.	Dec. 1889.	1889.	1889.		
Noord-Brabant	6.7	11.4	17.-	22.2	27.-	33.4	40.4	48.8	58.-	51.3	9.2	2.2	
Gelderland	5.4	11.-	16.6	20.9	25.6	31.9	38.5	45.9	53.8	48.4	7.9	1.7	
Zuid-Holland	7.3	14.-	21.1	24.7	30.9	38.3	45.2	52.9	61.8	54.5	8.9	2.1	
Noord-Holland	6.2	13.2	22.8	28.2	36.-	46.8	57.8	70.6	86.6	80.4	16.-	2.4	
Zeeeland	8.2	14.3	20.7	25.5	31.1	37.2	44.8	51.8	59.2	51.-	7.4	2.2	
Utrecht	6.3	11.1	17.-	23.3	29.1	35.3	42.-	51.1	61.7	55.4	10.6	2.2	
Friesland	3.5	6.8	9.5	11.6	13.7	15.8	18.6	21.8	26.4	22.9	4.6	2.1	
Overijsel.	4.1	8.8	12.3	15.6	18.3	23.-	27.7	32.7	40.-	35.9	7.3	1.9	
Groningen	2.4	3.9	5.8	6.6	7.6	9.6	11.6	13.8	17.2	14.8	3.4	1.7	
Drente	2.2	4.4	6.7	8.6	10.1	12.4	15.2	17.5	20.6	18.4	2.1	1.5	
Limburg.	4.7	11.-	16.5	22.-	27.-	32.0	40.7	48.4	58.1	53.4	9.7	1.7	
Het Rijk	5.7	11.1	16.9	21.2	26.3	32.7	39.5	47.2	56.4	50.7	9.2	2.1	

Het totaal bedrag der *inlagen* over het gansche Rijk en per 1000 zielen gerekend, bedroeg op ultimo December van de jaren:

1881.	1882.	1883.	1884.	1885	1886.	1887.	1888.	1889.
f 263.41 ^s	f 504.34	f 674.21 ^s	f 901.64	f 1150.18	f 1546.34	f 1786.57	f 2169.76	f 4095.79

26 p. 2 B.

Het getal en het gezamenlijk bedrag der inlagen waren:

	Getal inlagen.	Gezamenlijk bedrag.
in 1889	504 933	f 11 479 594.09 ^s
, 1888	445 799	9 282 802.89
dus meer in 1889	59 134	f 2 196 791.20 ^s

Het gemiddeld bedrag van elke inlage bedroeg in:

1881	1882	1883	1884	1885	1886	1887	1888	1889
f 13.10	f 12.19 ^s	f 13.31	f 14.43	f 16.37 ^s	f 19.09 ^s	f 19.39	f 20.82 ^s	f 22.73 ^s

Naar het *geheele* getal inleggers en het getal, het gezamenlijk en het gemiddeld bedrag der inlagen in 1889, zijn de verschillende provinciën in de onderstaande volgorde te rangschikken:

Getal inleggers.	Getal inlagen.	Gezamenlijk	
		bedrag der inlagen.	
Noord-Holland.	Noord-Holland.	Noord-Holland.	Drente.
Zuid-Holland.	Zuid-Holland.	Zuid-Holland.	Groningen.
Noord-Brabant.	Noord-Brabant.	Noord-Brabant.	Limburg.
Gelderland.	Gelderland.	Gelderland.	Gelderland.
Limburg.	Utrecht.	Limburg.	Noord-Brabant.
Utrecht.	Limburg.	Utrecht.	Zuidholland.
Zeeland.	Zeeland.	Zeeland.	Utrecht.
Overijsel.	Overijsel.	Overijsel.	Overijsel.
Friesland.	Friesland.	Friesland.	Noord-Holland.
Groningen.	Groningen.	Groningen.	Zeeland.
Drente.	Drente.	Drente.	Friesland.

Naar het *bedrag* van elke inlage, zijn de inlagen over de verschillende provinciën als volgt verdeeld:

PROVINCIEËN.	INLAGEN IN POSTZEGELS.		INLAGEN IN GELD VAN					Totaal.
	van 5 cent.	van 1 cent.	f 0.25	f 0.25 tot beneden f 1.00	f 1.00 tot beneden f 10.00	f 10.00 tot beneden f 100.00	f 100.00 en hoger.	
Noord-Brabant	2 232	783	4 543	7 207	30 098	14 030	4 561	63 454
Gelderland	3 180	838	1 702	4 095	18 604	12 106	3 191	43 716
Zuid-Holland	10 029	3433	4 868	9 266	47 421	29 452	7 408	111 877
Noord-Holland	12 478	10298	7 004	14 995	64 241	40 345	7 324	156 685
Zeeland	1 098	616	2 702	3 473	11 127	4 503	1 217	24 736
Utrecht	1 543	401	2 583	3 269	11 315	6 980	1 863	27 954
Friesland	1 041	623	999	2 024	8 953	3 627	1 028	18 295
Overijsel	924	1244	901	1 911	9 859	5 286	1 598	21 723
Groningen	445	326	359	697	3 552	1 819	535	7 733
Drente	112	20	297	160	1 905	983	401	3 878
Limburg	1 157	436	1 452	2 377	11 211	6 248	2 001	24 882
Totaal	34 239	19018	27 410	49 474	218 286	125 379	31 127	504 933
	53 257							
Percentsgewijze verhouding tot het totaal.	10.5		5.5	9.8	43.2	24.8	6.2	

In verhouding tot het *geheele* aantal inlagen, is het aantal inlagen in postzegels, in 1888 9.8 % bedragende, dus in 1889 vermeerderd met 0.7 %. Het gezamenlijk aantal inlagen beneden f 10 verminderde met 2.4 %.

Het getal en het bedrag der terugbetalingen beliepen:

Terugbetalingen.

	Terugbetalingen.	
	Getal	Gezamenlijk bedrag
	der terugbetalingen.	
in 1889	155 325	f 8 335 679.76
„ 1888	131 969	6 773 168.93
dus <i>meer</i> in 1889	23 356	f 1 562 510.83

Over 1889 bedroegen de terugbetalingen 28.7 % van de som der inlagen over dat jaar, vermeerderd met het saldo tegoed over de vorige jaren. Die verhouding bedroeg in 1888: 29.1 %.

Het gemiddeld bedrag van elke terugbetaling bedroeg in:

1881	1882	1883	1884	1885	1886	1887	1888	1889
f 37.35 ^s	f 37.86	f 46.69 ^s	f 46.55 ^s	f 46.27 ^s	f 48.83	f 51.42 ^s	f 51.32 ^s	f 53.66 ^s

Ten aanzien der terugbetalingen, nl. of zij al dan niet rechtstreeks (d. i. *zonder of met* voorafgaande machtiging van den directeur der Rijkspostspaarbank) hebben plaats gehad, volgt hierachter een opgaaf naar de verschillende provincien:

OVERZICHT

OVERZICHT van het aantal terugbetalingen, zoowel rechtstreeks als

op orders van betaling (Provincie's gewijze), gedurende het jaar 1889.

PROVINCIËN.	Beneden f 1.00.			f 1.00 tot beneden f 10.00.			f 10.00.			Boven f 10.00 tot beneden f 25.00.			f 25.00.			Boven f 25.00 tot beneden f 100.00.			f 100.00.			Boven f 100.00 (alleen op order).	Totaal.		Algemeen totaal.
	Rechtstreeks.	Op order.	Totaal.	Rechtstreeks.	Op order.	Totaal.	Rechtstreeks.	Op order.	Totaal.	Rechtstreeks.	Op order.	Totaal.	Rechtstreeks.	Op order.	Totaal.	Rechtstreeks.	Op order.	Totaal.	Rechtstreeks.	Op order.	Totaal.		Rechtstreeks.	Op order.	
Noord-Brabant	302	164	466	3 911	735	4 646	1 000	143	1 143	2 127	516	2 643	1 130	158	1 288	1 780	992	2 772	599	330	929	2 243	10 849	5 301	16 150
Gelderland	242	114	356	3 509	642	4 151	983	64	1 047	1 734	394	2 128	1 144	97	1 241	1 469	934	2 403	541	235	776	1 773	9 622	4 253	13 875
Zuid-Holland	695	452	1 147	10 087	2 347	12 434	3 124	346	3 470	4 903	1 526	6 429	3 725	263	3 988	2 977	2 284	5 261	956	513	1 469	4 135	26 467	11 846	38 313
Noord-Holland	1 335	689	2 024	16 633	2 907	19 540	3 894	390	4 284	7 250	1 779	9 029	5 925	471	6 396	2 583	3 560	6 143	847	903	1 750	5 031	38 467	15 730	54 197
Zeeland	93	60	153	1 312	242	1 554	288	11	299	581	147	728	356	17	373	339	386	725	127	63	190	621	3 096	1 547	4 643
Utrecht	178	100	278	2 121	586	2 707	522	121	643	588	275	863	553	109	662	516	825	1 341	244	191	435	998	4 722	3 204	7 926
Friesland	138	71	209	1 099	245	1 344	289	26	315	631	156	787	388	32	420	419	292	711	141	109	250	562	3 105	1 493	4 598
Overijssel	116	61	177	1 464	355	1 819	430	27	457	779	200	979	509	20	529	549	416	965	283	98	381	682	4 130	1 869	5 999
Groningen	29	34	63	441	122	563	123	4	127	203	76	279	199	16	215	170	184	354	70	37	107	287	1 235	760	1 995
Drente	15	20	35	184	81	265	55	2	57	118	31	149	105	9	114	106	96	202	51	23	74	202	634	464	1 098
Limburg	124	102	226	1 567	450	2 017	461	51	512	723	281	1 004	450	57	507	522	519	1 041	235	109	344	880	4 082	2 449	6 531
Totaal	3 267	1 867	5 134	42 328	8 712	51 040	11 169	1 185	12 354	19 637	5 381	25 018	14 484	1 249	15 733	11 430	10 488	21 918	4 094	2 611	6 705	17 414	106 409	48 916	155 325
Percentsgewijze verhouding tot het totaal	2.1	1.2	3.3	27.3	5.6	32.9	7.2	0.8	8.0	12.6	3.5	16.1	9.3	0.8	10.1	7.4	6.7	14.1	2.6	1.7	4.3	11.2	68.5	31.5	

OVERZICHT van het aantal terugbetalingen, zoowel rechtstreeks als

op orders van betaling (Provincie's gewijze), gedurende het jaar 1889.

PROVINCIEËN.	Beneden f 1.00.			f 1.00 tot beneden f 10.00.			f 10.00.			Boven f 10.00 tot beneden f 25.00.			f 25.00.			Boven f 25.00 tot beneden f 100.00.			f 100.00.			Boven f 100.00 (alleen op order).	Totaal.		Algemeen totaal.
	Rechtstreeks.	Op order.	Totaal.	Rechtstreeks.	Op order.	Totaal.	Rechtstreeks.	Op order.	Totaal.	Rechtstreeks.	Op order.	Totaal.	Rechtstreeks.	Op order.	Totaal.	Rechtstreeks.	Op order.	Totaal.	Rechtstreeks.	Op order.	Totaal.		Rechtstreeks.	Op order.	
Noord-Brabant . . .	302	164	466	3 911	735	4 646	1 000	143	1 143	2 127	516	2 643	1 130	158	1 288	1 780	992	2 772	599	330	929	2 243	10 849	5 301	16 150
Gelderland . . .	242	114	356	3 509	642	4 151	983	64	1 047	1 734	394	2 128	1 144	97	1 241	1 469	934	2 403	541	235	776	1 773	9 622	4 253	13 875
Zuid-Holland . . .	695	452	1 147	10 087	2 347	12 434	3 124	346	3 470	4 903	1 526	6 429	3 725	263	3 988	2 977	2 284	5 261	956	513	1 469	4 135	26 467	11 846	38 313
Noord-Holland . . .	1 335	689	2 024	16 633	2 907	19 540	3 894	390	4 284	7 250	1 779	9 029	5 925	471	6 396	2 583	3 560	6 143	847	903	1 750	5 031	38 467	15 730	54 197
Zeeland	93	60	153	1 312	242	1 554	288	11	299	581	147	728	356	17	373	339	386	725	127	63	190	621	3 096	1 547	4 643
Utrecht	178	100	278	2 121	586	2 707	522	121	643	588	275	863	553	109	662	516	825	1 341	244	191	435	998	4 722	3 204	7 926
Friesland	138	71	209	1 099	245	1 344	289	26	315	631	156	787	388	32	420	419	292	711	141	109	250	562	3 105	1 493	4 598
Overijssel	116	61	177	1 464	355	1 819	430	27	457	779	200	979	509	20	529	549	416	965	283	98	381	682	4 130	1 869	5 999
Groningen	29	34	63	441	122	563	123	4	127	203	76	279	199	16	215	170	184	354	70	37	107	287	1 235	760	1 995
Drente	15	20	35	184	81	265	55	2	57	118	31	149	105	9	114	106	96	202	51	23	74	202	634	464	1 098
Limburg	124	102	226	1 567	450	2 017	461	51	512	723	281	1 004	450	57	507	522	519	1 041	235	109	344	880	4 082	2 449	6 531
Totaal	3 267	1 867	5 134	42 328	8 712	51 040	11 169	1 185	12 354	19 637	5 381	25 018	14 484	1 249	15 733	11 430	10 488	21 918	4 094	2 611	6 705	17 414	106 409	48 916	155 325
Per centsgewijze verhouding tot het totaal	2.1	1.2	3.3	27.3	5.6	32.9	7.2	0.8	8.0	12.6	3.5	16.1	9.3	0.8	10.1	7.4	6.7	14.1	2.6	1.7	4.3	11.2	68.5	31.5	

Het getal rechtstreeksche terugbetalingen, in verhouding tot die op orders van betaling, verminderde in 1889 met 6 %.

Het eerste kwartaal van 1889 was ten aanzien der anlagen en der terugbetalingen het gunstigste.

Rente, Tegoed.

Onder de terugbetalingen is begrepen, wegens aan de inleggers *uitgekeerde* rente op geheel afbetaalde boekjes, eene som van f 16 358.68

Wegens rente werd aan het einde des jaars *bijgeschreven* op de boekjes een bedrag van 382 227.20

Zoodat de som der *uitgekeerde* en *bijgeschreven* rente bedraagt f 398 585.83

Over 1888 bedroeg die som 318 051.67

Dus *meer* in 1889 f 80 534.16

Met inbegrip der bovenvermelde som, wegens *bijgeschreven* rente, bedroeg het gezamenlijk *tegoed* der inleggers aan het einde van 1889. 17 522 911.56

Aan het einde van 1888 bedroeg het 13 980 411.39⁵

Zoodat het vermeerderde met f 3 542 500.16⁵

Belegging.

Wegens belegging van gelden werd in 1889 eene gezamenlijke rente verkregen van f 544 419.53

Waaryan werd *uitgekeerd* of *bijgeschreven* ten behoeve van de inleggers (zie boven) 398 585.83

Zoodat aan rente *meer* werd ontvangen dan uitgegeven f 145 833.70

In 1888 bedroeg dit 110 750.06

dus *meer* in 1889 f 35 083.64

Het *gemiddelde* rentebedrag in de jaren 1881—1889 verkregen, was:

	1881.	1882.	1883.	1884.	1885.	1886.	1887.	1888.	1889.
a.	3.74%	3.70%	3.81%	3.87%	3.78%	3.61%	3.41%	3.40%	3.30%
b.	3.83	3.97	4.07	4.07	4.02	3.85	3.74	3.71	3.60
c.	4.54	4.59	4.35	3.18	2.82	2.56	3.05	2.67	2.61

a. wegens inschrijvingen op de Grootboeken en andere Nederlandse Staatsschuld.

b. wegens effecten en pandbrieven.

c. wegens prolongatiën

Het *gemiddeld* rentebedrag over 1889 verkregen, was 3.34%, tegen 3.35% in 1888.

OVERZICHT van het bedrag der inlagen en terugbetalingen, het aantal uitgegeven, afbetaalde en in omloop gebleven boekjes in 1889, alsmede het saldo der inlagen en terugbetalingen over 1889 en vorige jaren.

KANTOREN.	Saldo der inlagen en terugbetalingen op 31 Dec. 1888.	DIENSTJAAR 1889.			Saldo der inlagen en terugbetalingen op 31 Dec. 1889.	Aantal boekjes in omloop op 31 Dec. 1888.	DIENSTJAAR 1889.			Aantal boekjes in omloop op 31 Dec. 1889.	Aanmerkingen.
		Bedrag der inlagen.	Bedrag der terugbetalingen.	Saldo.			Uitgegeven boekjes.	Ingetrokken boekjes.	Saldo.		
Noord-Brabant.											
Aalst	f — 1 447.70	f 7 485.91	f 3 712.05	f 3 773.86	f 2 626.16	34	21	„	21	55	Opgeheven den 1sten Juni 1883.
Aarle-Rikstel	2 021.64	1 487.29	1 444.25	43.04	2 064.68	27	14	2	12	39	
Agatha (St.)	2.20	„	„	„	2.20	1	„	1	— 1	„	
Alem	3 202.54	3 822.50	3 124.97	697.53	3 900.07	19	4	2	2	21	
Alfen	5 460.79	8 041.45	7 098.73 ⁵	942.71 ⁵	6 403.50 ⁵	56	56	3	53	109	
Almkerk	81.20 ⁵	1 060.63	216.81	843.82	925.11 ⁵	15	12	„	12	27	
Andel	956.46	711.15	558.00	153.15	1 109.61	20	6	1	5	25	
Anthonis (St.)	11 611.17	11 220.91	5 330.98	5 889.93	17 501.10	50	34	4	30	80	
Asten	2 980.23	2 692.48	2 299.28	393.20	3 373.43	40	24	2	22	62	
Baardwijk	3 908.70	2 652.00	1 507.95	1 444.05	5 052.75	92	28	4	24	116	
Baarle-Nassau	2 971.53	4 036.24	1 729.54	2 306.70	5 278.23	30	11	7	4	34	
Beek en Donk	6 491.06	3 799.38 ⁵	4 943.61	— 1 444.22 ⁵	5 346.83 ⁵	187	17	15	2	189	
Beers	8 610.79	3 335.00	2 868.37	466.63	9 077.42	19	6	5	1	20	
Berchem	13 109.47	8 381.80 ⁵	7 795.21	586.59 ⁵	13 696.06 ⁵	78	15	16	— 1	77	
Bergeik	20 648.94	17 961.50	9 687.89	8 273.61	28 922.55	217	42	8	34	251	
BERGEN OP ZOOM.	71 116.90 ⁵	41 931.13	38 208.32	3 722.81	74 839.71 ⁵	1 072	261	77	184	1 256	
Berlikum	1 338.57	1 809.63	2 342.06 ⁵	— 532.43 ⁵	806.13 ⁵	38	16	6	10	48	
Best.	17 588.20	12 498.34	7 145.17	5 353.17	22 941.37	113	38	2	36	149	
Beugen	5 682.51	17 983.86	5 748.10	12 235.76	17 918.27	60	29	2	27	87	
Bezooijen	3 893.72	2 485.41	1 002.50	1 482.91	5 376.63	62	19	1	18	80	
Bladel	5 763.31	10 639.16	7 175.09	3 464.07	9 227.38	61	13	3	10	71	
Boekel	11 854.78	18 064.13	9 029.88	9 034.25	20 889.03	89	38	8	30	119	
BOKSMEER	49 367.83 ⁵	42 521.00	30 434.20 ⁵	12 086.79 ⁵	61 454.63	351	84	21	63	414	
BOKSTEL	48 506.67	37 862.73	21 005.70	16 857.03	65 363.70	338	89	15	74	412	

KANTOREN.	Saldo der inlagen en terugbetalingen op 31 Dec. 1888.	DIENSTJAAR 1889.			Saldo der inlagen en terugbetalingen op 31 Dec. 1889.	Aantal boekjes in omloop op 31 Dec. 1888.	DIENSTJAAR 1889.				Aantal boekjes in omloop op 31 Dec. 1889.	Aanmerkingen.
		Bedrag der inlagen.	Bedrag der terugbetalingen.	Saldo.			Uitgegeven boekjes.	Ingetrokken boekjes.	Saldo.			
Borkel	f 2 371.99	f 934.53	f 1 432.00	f — 497.47	f 1 874.52	26	3	1	2	28		
BREDA	257 475 08 ⁵	141 641.26 ⁵	110 864.27 ⁵	21 776.99	279 252.07 ⁵	2 587	691	237	454	3 041		
Budel	10 870.54	5 768.30	2 816.52	2 951.78	13 822 32	79	20	6	14	93		
Chaam	3 776.48	3 303.97	1 704.80	1 509.17	5 375.65	62	18	4	14	76		
Deurne	29 724 85	15 169.76 ⁵	11 265.40 ⁵	3 904.36	33 629.21	281	86	18	68	349		
Deurzen	1 768.53	2 170.00	1 683.63	486.37	2 254.90	21	4	2	2	23		
Diesen	160.00	"	"	"	160.00	1	"	"	"	1		
Dinteloord	4 513 44	4 970 26	3 779.63	— 1 809.37	2 704.07	105	11	2	9	114		
Dinter	367.84	1 055.12 ⁵	653.35	401.77 ⁵	769.61 ⁵	9	"	1	— 1	8		
DONGEN	22 004.58	13 893.94	11 300.81	2 593.13	25 197 71	306	64	17	47	353		
Drimmelen	2 533.36	619.88	682 92	— 63.04	2 470.32	52	9	1	8	60		
Drunen	17 791 06	6 907.84	10 529.91	— 3 622.07	14 168.99	223	44	24	20	243		
Duizel	1 516.75	2 078.25	24.00	2 054.25	3 571.00	14	4	"	4	18		
Dussen	1 135.19	975.85	239.53	736.32	1 871.51	34	6	2	4	38		
Eersel	3 481.98	1 461.00	1 110.04	350.96	3 832.94	41	6	2	4	45		
Eeten	540 45	583.50	909.00	— 325.50	214.95	17	2	"	2	19		
EINDHOVEN	128 287.21 ⁵	90 211.58 ⁵	67 994.28 ⁵	22 217.30	150 504.51 ⁵	1 343	301	85	216	1 559		
Elshout	872.87	1 461.50	812.72	648.78	1 521.65	33	13	2	11	44		
Engelen	574.98	817.32	135.30	682.02	1 257.00	36	12	"	12	48		
Enschot	12 876.32	6 117 68	4 791.37	1 326.31	14 202.63	78	13	1	12	90		
Erp	4 482.60	2 229.22	2 078.74	150.48	4 633.08	43	5	5	"	48		
Escharen	3 662.04	6 635.15	4 132.22	2 502 93	6 164.97	22	10	2	8	30		
Etten	3 825.24	5 272.30	3 477.05	1 795.15	5 620.39	35	17	7	10	45		
Fijnaart	5 276.98	2 630.32	1 375.78	1 254.54	6 531.52	146	10	8	2	148		
Gassel	4 034.71	4 458 91	2 354.89	2 104.02	6 138.73	51	10	3	7	58		
GERTRUIDENBERG	15 281.44	12 234.46 ⁵	6 090 84	6 143.62 ⁵	21 425.06 ⁵	192	50	17	33	225		
Geffen	1 275.86	927.00	125.08	801.92	2 077.78	22	4	2	— 1	21		
GELDROP	17 788.96	14 765 86 ⁵	11 011.58	3 754.28 ⁵	21 543.24 ⁵	226	38	12	26	252		
GEMBERT *	41 697 47	29 039.21	34 061.15	— 5 021.94	36 675.53	215	52	37	15	230		
Gemonde	827.07	127.25	84.68	42.57	869.64	29	1	5	— 4	25		

KANTOREN.	Saldo der inlagen en terug- betalingen op 31 Dec. 1888.	DIENSTJAAR 1889.			Saldo der inlagen en terug- betalingen op 31 Dec. 1889.	Aantal boekjes in om- loop op 31 Dec. 1888.	DIENSTJAAR 1889.			Aantal boekjes in om- loop op 31 Dec. 1889.	Aanmerkingen.
		Bedrag der inlagen.	Bedrag der terug- betalingen.	Saldo.			Uitgegeven boekjes.	Ingetrokken boekjes.	Saldo.		
Genderen	f 1 193.36	f 3 181.06	f 1 383.70	f 1 797.36	f 2 990.72	44	25	"	25	69	
Gilze	10 178.52	6 896.48	4 292.56	2 603.92	12 782.44	90	49	5	14	104	
GINNEKEN	25 953.63	12 599.26	10 477.79 ⁵	2 421.46 ⁵	28 075.09 ⁵	280	53	20	33	313	
Goorle	2 695.48 ⁵	2 096.00	489.11 ⁵	1 606.88 ⁵	4 392.37	53	38	5	33	86	
GRAVE	39 909.44	23 963.80	23 267.82	695.98	40 605.42	380	92	25	67	447	
Grevelduin-Kapelle ('s) . .	3 951.53	1 801.00	3 407.62	- 1 606.62	2 344.91	42	12	2	10	52	
Gravemoer ('s)	4 271.17	3 020.46	2 099.39	921.07	5 192.24	39	6	3	3	42	
Haarsteeg	14 977.97	11 743.54	14 779.71 ⁵	- 3 036.17 ⁵	11 941.79 ⁵	203	31	10	21	224	
Halsteren	13 042.62	6 948.85	2 180.06	4 768.79	17 811.41	130	26	8	18	148	
Hapert	643.64	487.76	210.46	277.30	920.94	23	4	2	2	25	
Haps	- 377.31	599.77	505.00	94.77	- 282.54	"	5	"	5	5	
Haren	2 374.72	4 723.90	2 783.00	1 940.90	4 315.62	35	18	1	17	52	
Heesch	940.30	152.25	293.05	- 140.80	799.56	11	3	"	3	14	
Heeswijk	2 978.01	1 367.85	218.16	1 149.69	4 127.70	32	10	2	8	40	
Heeze	5 701.61	8 110.86	3 467.21	4 643.65	10 345.26	34	15	2	13	47	
Heiningen	658.03 ⁵	923.20	208.13	715.07	1 373.10 ⁵	31	18	7	11	42	
Helenaveen	2 011.94	1 211.49 ⁵	856.03	355.46 ⁵	2 367.40 ⁵	37	25	1	24	61	
HELMOND	44 374.86 ⁵	31 873.84	23 703.92	8 169.92	52 544.78 ⁵	486	110	35	75	561	
Helvoort	10 349.70 ⁵	4 029.46	4 004.54	27.92	10 377.62 ⁶	192	17	13	4	196	
Herpen	5 568.26	813.25	1 577.29	- 764.04	4 804.22	39	7	2	5	44	
HERTOGENBOSCH ('s) . . .	108 866.64	88 315.07 ⁵	59 357.70 ⁵	28 957.97	137 824.61	1 387	484	140	344	1 731	
HEUSDEN	30 921.59 ⁵	24 117.42 ⁵	14 845.30	9 272.12 ⁵	40 193.72	398	86	14	72	470	
Hilvarenbeek	10 496.48	10 261.00	4 367.75	5 893.25	16 389.73	104	25	6	19	123	
Hoeven (de)	12 751.36	12 786.00	7 973.58	4 812.42	17 563.78	66	12	3	9	75	
Hoogeloon	1 457.61	708.75	16.00	692.75	2 150.36	18	3	"	3	21	
Hoogerheide	3 959.13	3 848.65	558.02	3 290.63	7 249.76	41	8	2	6	47	
Hooge Zwaluwe	2 631.75 ⁵	902.28	301.31	600.97	3 232.72 ⁵	38	21	1	20	58	
Huibergen	229.25	340.75	17.50	323.25	552.50	2	2	"	2	4	
KAATSHUVEL	17 094.69	13 517.74	10 375.50	3 142.24	20 236.93	467	50	25	25	492	
KLUNDERT	27 433.23	32 497.33	17 431.28	15 066.05	42 499.28	289	62	13	49	338	

KANTOREN.	Saldo der inlagen en terug- betalingen op 31 Dec. 1888.	DIENSTJAAR 1889.			Saldo der inlagen en terug- betalingen op 31 Dec. 1889.	Aantal boekjes in om- loop op 31 Dec. 1888.	DIENSTJAAR 1889.			Aantal boekjes in om- loop op 31 Dec. 1889.	Aanmerkingen.
		Bedrag der inlagen.	Bedrag der terug- betalingen.	Saldo.			Uitgegeven boekjes.	Ingetrokken boekjes.	Saldo.		
Kruisland	f 1 736.50	f 1 945.55 ⁵	f 389.18	f 1 556.37 ⁵	f 3 292.87 ⁵	63	12	4	8	71	
Kuik	38 041.48 ⁵	36 681.74	28 807.00	7 874.74	45 916.22 ⁵	223	87	31	56	279	
Lage Zwaluwe	1 583.73	485.15	139.97	345.18	1 928.91	25	7	1	6	31	
Leende	2 020.52	261.00	1 453.05	— 1 192.05	828.47	20	3	2	1	21	
Leur	8 701.17	3 972.43	4 252.57	— 280.14	8 421.03	102	17	10	7	100	
Liemde	4 560.00	3 357.50	3 280.33	77.17	4 637.17	34	10	„	10	44	
Lieshout	3 788.73	2 868.00	4 826.30	— 1 958.20	1 830.43	33	5	3	2	35	
Lith.	10 340.92	7 580.40	5 245.36	2 335.13	12 076.05	120	20	5	15	135	
Lithooijen	805.22	1 066.00	371.52	694.48	1 490.70	10	3	1	2	12	
Loon op Zand	2 446.98 ⁵	737.22	1 940.28	— 1 212.06	1 234.92 ⁵	29	5	6	— 1	28	
Made	9 066.97	7 945.39	3 983.78	3 961.61	13 028.58	103	105	12	93	196	
Maarhees	1 340.77	„	1 203.17	— 1 203.17	137.60	7	„	1	— 1	6	
Maashees	1 219.78	3 140.32 ⁵	2 994.28	146.04 ⁵	1 365.82 ⁵	8	7	3	4	12	
Maren	772.52	983.14	385.35	597.79	1 370.31	25	7	1	6	31	
Meeuwen	545.57	312.20	733.63	— 421.43	124.14	22	3	„	3	25	
Megen	13 046.92	11 598.81	7 959.48	3 639.33	16 686.25	64	21	7	14	78	
Mereveldhoven	4 390.06	3 528.00	1 999.75	1 528.25	5 918.31	33	9	3	6	39	
Michielsgestel (St.)	6 035.06	4 446.75	2 674.06	1 772.69	7 807.75	54	19	3	16	70	
Mierloo	15 304.68	7 567.44	6 218.46	1 348.98	16 653.66	94	26	12	13	107	
Mil	995.50	6 902.97	3 057.18	3 845.79	4 841.29	30	16	2	14	44	
Moerdijk	2 063.51	1 141.61	483.65	657.96	2 721.47	38	17	„	17	55	
Moergestel	6 002.07	3 916.00	1 610.48	2 305.52	8 307.59	41	15	4	11	52	
Nieuwendijk	978.80 ⁵	391.00	301.43	89.57	1 068.37 ⁵	9	3	1	2	11	
Nieuwkuik	4 083.87	4 233.33	2 792.72	1 440.61	5 524.48	119	18	2	16	135	
Nieuw Vosmeer	86.80	696.00	63.42	632.58	718.88	5	3	1	2	7	
Nistelrode	188.96 ⁵	120.00	29.39 ⁵	90.60 ⁵	279.57	3	„	1	— 1	2	
Nuland	— 537.78	43.50	58.03	— 14.53	— 552.31	17	„	1	— 1	16	
Nunen	7 444.85	5 018.91	3 065.23	1 953.68	9 398.53	101	28	4	24	125	
ORDENRODE (St.)	35 559.37	24 662.67 ⁵	17 547.16	7 115.51 ⁵	42 074.88 ⁵	411	93	27	66	477	
Oeffelt	5 111.34	6 583.31	1 374.93	5 208.38	10 319.72	33	13	2	11	44	

KANTOREN.	Saldo der inlagen en terugbetalingen op 31 Dec 1888.	DIENSTJAAR 1889.			Saldo der inlagen en terugbetalingen op 31 Dec. 1889.	Aantal boekjes in omloop op 31 Dec. 1888.	DIENSTJAAR 1889.			Aantal boekjes in omloop op 31 Dec. 1889.	Aanmerkingen.
		Bedrag der inlagen.	Bedrag der terugbetalingen.	Saldo.			Uitgegeven boekjes.	Ingetrokken boekjes.	Saldo.		
Oerle	f 312.00	f 1 018.00	f 490.00	f 828.00	f 1 140.00	3	4	„	4	7	
* OISTERWIJK	16 907.53 ⁵	12 445.36	11 087.25	1 358.11	18 265.64 ⁵	200	73	14	59	259	
Ooijen	4 036.21	6 648.51	4 836.00	1 812.51	5 848.72	24	10	„	10	34	
OORSCHOT	37 665.09 ⁵	32 447.62 ⁵	22 689.72	9 757.90 ⁵	47 423.00	302	83	36	47	349	
OOSTERHOUT	23 127.52 ⁵	19 142.64	9 099.49	10 043.15	33 170.67 ⁵	236	99	8	91	327	
OSCH	40 007.10 ⁵	34 741.01	26 565.70	8 175.22	48 182.32 ⁵	568	102	27	75	643	
Ossendrecht	3 670.09	3 642.50	688.82	2 953.68	6 623.77	58	23	3	20	78	
Oudemolen	3 674.32	1 911.87	817.92	1 093.95	4 768.27	98	17	3	14	112	
ODENBOSCH	20 395.02 ⁵	16 528.41	9 743.67	6 784.74	27 470.76 ⁵	289	67	11	56	345	
Oud-Gastel	4 403.48	8 730.91	3 425.41	5 305.50	9 708.98	179	149	22	127	306	
PRINSENHAGE	30 014.36	18 525.76	15 576.02	2 949.74	32 964.10	232	41	18	23	255	
Putte	1 115.44	110.25	„	110.25	1 225.69	4	1	„	1	5	Opgeheven 1 November 1889.
RAAMSDONK	16 503.70 ⁵	13 570.26	7 004.62	6 565.64	23 069.34 ⁵	161	46	12	34	195	
RAVESTIEN	17 663.20	14 629.33	10 951.46	3 667.87	21 331.07	141	55	14	41	182	
Reek	7 152.35	2 546.75	2 641.60	— 94.85	7 057.50	61	9	2	7	68	
Reuzel	2 404.25	1 631.75	2 057.01	— 425.26	1 978.99	25	7	„	7	32	
Rijen	9 578.13	2 447.48	4 253.05	— 1 805.57	7 772.56	66	48	7	1	67	
Rijsbergen	10 887.62 ⁵	3 322.02	848.17	2 473.85	13 361.47 ⁵	60	14	1	9	69	
Rijswijk	2 055.68	1 483.50	638.20	845.30	2 900.98	25	6	2	4	29	
Rosmalen	5 975.57	1 891.74 ⁵	2 727.92	— 826.17 ⁵	5 149.39 ⁵	56	9	2	7	63	
ROZENDAAL	36 930.21	24 660.20 ⁵	20 734.17	3 926.03 ⁵	40 856.24 ⁵	691	159	35	124	815	
Rukfen	2 778.24	2 103.81	1 170.97	1 032.84	3 811.08	44	53	19	34	78	
Sambeek	11 254.29 ⁵	7 008.44	5 438.17	1 570.27	12 824.56 ⁵	84	28	4	24	108	
Schaik	2 831.02	1 793.50	1 711.87	81.63	2 912.65	18	3	3	„	18	
Schijndel	9 870.12 ⁵	7 787.41	4 688.29	3 099.12	12 969.24 ⁵	201	20	1	19	220	
Sleeuwijk	124.50	45.00	100.00	— 55.00	69.50	1	1	1	„	1	
Slikgat	1 624.58	1 560.05	1 616.53	— 56.48	1 568.10	21	4	2	2	23	
Sprang	1 799.02	741.60	1 395.49	— 653.89	1 145.73	122	10	31	— 21	101	
Standdaarbuiten	9 320.33	3 686.24	2 747.61	838.63	10 158.96	87	14	7	7	94	
STEENBERGEN	1 428.07	4 965.18	1 687.72	3 277.46	4 705.53	79	34	5	29	108	

KANTOREN.	Saldo der inlagen en terugbetalingen op 31 Dec. 1888.	DIENSTJAAR 1889.				Saldo der inlagen en terugbetalingen op 31 Dec. 1889.	DIENSTJAAR 1889.				Aantal boekjes in omloop op 31 Dec. 1889.	Aanmerkingen.
		Bedrag der inlagen.	Bedrag der terugbetalingen.	Saldo.	Saldo.		Uitgegeven boekjes.	Ingetrokken boekjes.	Saldo.			
Steensel	f 29.98	f „	f „	J „	f 29.98	1	„	„	„	1		
Terheiden	7 485.74 ⁵	7 308.57	3 431.15 ⁵	3 877.41 ⁵	11 363.16	87	28	3	25	112		
Teteringen	2 352.70 ⁵	1 101.46	1 092.75	8.71	2 361.41 ⁵	29	7	1	6	35		
TILBURG	51 336.75	41 743.76 ⁵	29 290.09	12 453.67 ⁵	63 790.42 ⁵	701	210	64	146	847		
Tongelre	2 450.69	5 977.68	1 988.20	3 989.48	6 440.17	50	18	3	15	65		
Uden	23 460.89	15 066.93	17 251.02	— 2 184.09	21 276.80	151	21	24	— 3	148		
Udenhout	2 074.38	2 741.75	562.54	2 179.21	4 253.59	41	6	5	1	42		
Ulvenhout	— 886.11	1 808.25	692.85	1 115.40	229.29	25	6	4	2	27		
Valkenswaard	12 126.52	12 550.78	6 529.94	6 090.84	18 147.36	195	48	10	38	233		
Veen	431.50	270.50	216.37	54.13	485.63	9	1	1	„	9		
VECHEL	— 2 670.68	5 885.80	4 606.14	1 279.66	— 1 391.02	35	10	8	2	37		
Velp	672.88	433.00	114.03	318.97	991.85	2	„	„	„	2		
Vessem	331.30	458.85	115.00	343.85	675.15	10	1	1	„	10		
Vierlingsbeek	2 616.30	3 343.50	1 371.90	1 971.60	4 587.90	18	7	1	6	24		
VLIJMEN	22 013.40 ⁵	12 709.02	7 129.17	5 579.85	27 593.25 ⁵	252	47	17	30	282		
Volkel	2 549.63	2 332.25	3 283.43	— 951.18	1 598.45	14	5	3	2	16		
Vrijhoeven-Kapel	1 940.97 ⁵	1 350.96 ⁵	2 302.97	— 952.00 ⁵	988.97	46	9	7	2	48		
VUOHT	11 771.42 ⁵	23 557.06	19 673.52	3 883.54	15 654.96 ⁵	242	80	22	67	309		
Waalre	3 017.15	3 540.50	1 861.75	1 678.75	4 695.90	81	14	„	14	95		
WAALWIJK	8 714.74 ⁵	13 291.14 ⁵	8 383.61	4 907.53 ⁵	13 622.28	246	79	16	63	309		
Wanrooi	2 098.90	8 277.78	2 057.96	6 219.82	8 318.72	24	24	„	24	48		
WASPIK	7 914.14	4 480.42	4 895.20	— 414.78	7 499.36	117	17	8	9	126		
Werkendam	8 572.48 ⁵	4 695.15	2 768.00	1 927.15	10 499.63 ⁵	133	22	2	20	153		
Westerhoven	— 508.87	„	„	„	— 508.87	19	„	„	„	19	Opgeheven 1 April 1886.	
Wijk en Aalborg	2 613.04	2 496.75	2 335.22	161.53	2 774.57	48	12	2	10	58		
WILLEMSTAD	14 826.18	6 228.04	4 403.69	1 824.35	16 650.53	174	29	13	16	190		
Wintelre	— 0.12	„	825.20	— 825.20	— 825.32	„	„	„	„	„		
Woudrichem	21 799.75	20 538.17	15 598.47	4 939.70	26 739.45	285	40	21	19	304		
Wouw	5 373.49	6 636.31	2 914.46	3 721.85	9 095.34	94	21	9	12	106		
Zeeland	— 230.85	693.15	136.16	556.99	326.14	17	10	8	2	19		

KANTOREN.	Saldo der inlagen en terugbetalingen op 31 Dec. 1888.	DIENSTJAAR 1889.			Saldo der inlagen en terugbetalingen op 31 Dec. 1889.	Aantal boekjes in omloop op 31 Dec. 1888.	DIENSTJAAR 1889.				Aantal boekjes in omloop op 31 Dec. 1889.	Aanmerkingen.
		Bedrag der inlagen.	Bedrag der terugbetalingen.	Saldo.			Uitgegeven boekjes.	Ingetrokken boekjes.	Saldo.			
Zeelst	f 1 720.99	f 2 108.71	f 32.88	f 2 075.83	f 3 796.82	27	5	5	„	27		
ZEVENBERGEN	5 112.57	3 354.95	2 211.27	1 143.68	6 256.25	100	47	6	41	141		
Zevenbergsche hoek	7 607.04	8 572.08	4 131.82	4 440.26	12 047.30	65	22	3	19	84		
Zon	6 365.66	4 997.25	4 593.79	403.46	6 769.12	63	13	4	9	72		
Zomeren	5 151.32	3 065.00	2 167.89	897.11	6 048.43	49	9	6	3	52		
Zundert	7 887.72	6 622.78	2 419.24	4 203.54	12 091.26	104	33	8	25	129		
Totaal	f 2 076 014.40 ⁵	f 1 593 976.35	f 1 444 146.46	f 449 829.89	f 2 525 844.38 ⁵	23 955	6 292	1 781	4 511	28 466		
Hierbij gevoegd:												
Bijgeschreven rente	180 377.65			60 643.77	241 021.42							
Uitbetaalde „	8 407.91			2 389.92	10 497.83							
Verschuldigd aan de inleggers	f 2 264 500.05 ⁵			f 512 863.58	f 2 777 863.63 ⁵							
Gelderland.												
Aalst	f 3 415.97	f 1 001.38	f 468.23	f 533.15	f 3 949.12	29	11	4	7	36		
AALTEN	22 559.65 ⁵	26 516.25	17 313.94 ⁵	9 202.30 ⁵	31 761.96	380	88	14	74	454		
Afferden	6 013.03	4 190.25	613.55	3 576.70	9 589.73	64	11	1	10	74		
Akkooi	137.72	153.47	„	153.47	291.19	15	8	„	8	23		
Alfen	9 149.91	7 975.45	5 713.21	2 262.24	11 412.15	76	23	11	12	88		
Ammersooi	13 218.46	6 227.82	7 288.18	— 1 060.36	12 158.09	88	27	5	22	110		
Andelst	642.11	318.75	598.69	— 279.94	362.17	34	23	3	20	54		
Angeren	5 547.28	5 076.80	3 675.84	1 401.05	6 948.33	210	12	9	3	213		
APELDOORN	43 963.28	32 006.41 ⁵	21 970.61 ⁵	10 035.80	53 999.08	1 354	178	94	84	1 438		
Appelteren	10 071.85	5 645.63	6 615.18	— 969.55	9 102.30	111	10	4	6	117		
ARNHEM	78 099.01 ⁵	73 643.76	57 257.55	16 386.21	94 485.22 ⁵	1 369	340	140	200	1 569		
„ Bijk. Driekoningen- dwarsstraat	22 682.62	26 571.09 ⁵	19 574.19	6 996.90 ⁵	29 679.52 ⁵	369	110	23	87	456		
„ „ Speerwegstation	19 528.68	14 578.68	11 734.70	2 793.98	22 322.66	196	46	14	32	228		
BAKNEVELD	2 056.53	2 642.22	2 239.23	402.99	2 459.52	77	5	2	3	80		
Batenburg	3 703.84 ⁵	5 313.72	4 978.65	335.07	4 038.91 ⁵	57	12	6	6	63		

KANTOREN.	Saldo der inlagen en terug- betalingen op 31 Dec. 1888.	DIENSTJAAR 1889.			Saldo der inlagen en terug- betalingen op 31 Dec. 1889.	Aantal boekjes in om- loop op 31 Dec. 1888.	DIENSTJAAR 1889.			Aantal boekjes in om- loop op 31 Dec. 1889.	Aanmerkingen.
		Bedrag der inlagen.	Bedrag der terug- betalingen.	Saldo.			Uitgegeven boekjes.	Ingetrokken boekjes.	Saldo.		
Beek	f 5 044.57	f 1 816.69	f 1 028.49	f 788.20	f 5 832.77	135	29	9	20	155	
Beesd	743.03	919.75	391.09	528.66	1 271.60	31	7	"	7	38	
Bekbergen	2 357.89	1 782.15 ⁵	897.83	884.32 ⁵	3 242.21 ⁵	85	13	4	9	94	
Bemmel	22 981.59	8 815.33	9 464.91	— 649.58	22 332.01	617	23	17	6	623	
Bennekom.	749.72	475.10 ⁵	223.41	251.75 ⁵	971.47 ⁵	64	15	4	11	75	
Bergharen.	9 308.72	11 135.51	6 181.29	4 954.22	14 262.94	47	16	3	13	60	
Beusichem.	2 930.33	1 189.44	806.47	382.97	3 313.30	62	8	1	7	69	
BORKELOO	1 901.09	2 641.32	3 270.63	— 620.31	1 272.68	52	19	4	15	67	
Brakel	— 21.80	130.00	"	130.00	108.20	3	"	"	"	3	
Breedervoort	5 823.48	1 973.50	3 516.66	— 1 543.16	4 280.32	57	8	4	4	61	
BRUMMEN.	29 404.45 ⁵	24 154.33	13 300.42 ⁵	10 853.90 ⁵	40 258.36	699	148	24	124	823	
Buren	302.48	424.95	22.50	402.45	704.93	20	6	"	6	26	
Buurmalsen	197.72	845.37	9.75	835.62	1 033.34	15	15	"	15	30	
CULENBORG	39 607.36 ⁵	41 948.31 ⁵	27 657.07 ⁵	14 291.24	53 898.60 ⁵	539	129	31	98	637	
Dalem	2 257.35	831.75	409.25	422.50	2 670.85	22	8	"	8	30	
Deil	3 031.22	1 129.00	922.29	206.71	3 237.93	70	12	7	5	75	
DEUTICHEM	11 221.25 ⁵	25 987.30	15 540.40	10 446.81	21 668.06 ⁵	257	107	36	71	328	
Didam	3 655.81	5 209.71	2 639.06	2 569.75	6 225.56	53	26	3	23	76	
DIEREN	25 788.09	19 000.53	11 014.87	7 985.66	33 774.65	282	79	24	55	337	
Dinkspierloo	11 907.65 ⁵	9 618.98	6 618.30	3 000.68	14 908.33 ⁵	167	43	10	33	200	
Dodewaard	228.76	389.22	822.30	— 433.08	— 204.32	12	1	1	"	12	
DOESBURG	14 620.86	13 491.64 ⁵	8 746.01	4 745.63 ⁵	19 366.49 ⁵	273	54	11	43	316	
Dorenborg	7 979.33	3 815.62	3 482.88	332.74	8 312.07	259	15	10	5	264	
Dreumel	13 949.91	4 738.50	4 763.04	— 24.54	13 925.37	75	3	6	— 3	72	
Driel	5 230.18	1 755.85	2 126.94	— 371.09	4 859.09	44	7	3	4	48	
Drunt	"	"	"	"	"	"	"	"	"	"	
DRUTEN	26 721.99 ⁵	20 636.60 ⁵	9 499.52	11 137.08 ⁵	37 859.08	258	49	15	34	292	
Duiven	1 255.51	3 284.44	1 547.50	1 736.85	2 992.36	32	7	2	5	37	
Rechteld.	69.25	17.50	"	17.50	86.75	10	"	"	"	10	
Ede	7 992.04 ⁵	4 728.70	3 260.88	1 467.82	9 459.83 ⁵	112	17	10	7	119	

Opgeheven 16
Januari 1887.

KANTOREN.	Saldo der inlagen en terugbetalingen op 31 Dec. 1888.	DIENSTJAAR 1889.			Saldo der inlagen en terugbetalingen op 31 Dec. 1889.	Aantal boekjes in omloop op 31 Dec. 1888.	DIENSTJAAR 1889.				Aantal boekjes in omloop op 31 Dec. 1889.	Aanmerkingen.
		Bedrag der inlagen.	Bedrag der terugbetalingen.	Saldo.			Uitgegeven boekjes.	Ingetrokken boekjes.	Saldo.			
Eerbeek	f 8 760.00	f 1 865.02	f 1 182.73	f 682.29	f 9 442.29	78	43	3	10	88		
Eibergen	463.32	799.80	484.89	314.91	783.23	34	12	2	10	44		
Ek en Wiel	669.60	308.38	12.00	296.38	965.98	25	3	"	3	28		
ELBURG	2 985.30	3 662.22	1 622.02	2 040.20	5 025.50	67	14	5	9	76		
Ellecum	5 073.13	4 126.68	2 628.31	1 498.37	6 571.50	29	12	1	41	40		
Elspeet	2 290.04	3 806.50	2 249.35	1 557.15	3 847.19	34	11	2	9	43		
ELST	11 289.62 ⁵	5 457.74	3 858.00	1 599.74	12 889.36 ⁵	134	20	8	12	146		
Enspik	— 197.45	"	"	"	— 197.45	4	"	"	"	4	Opgeheven 1 Sept. 1884.	
ERE	2 174.94	2 973.98	2 265.44	708.54	2 883.48	103	30	3	27	130		
Ermelo	1 801.84	491.00	410.81	80.19	1 882.03	7	5	"	5	12		
Est	14.00	"	"	"	14.00	1	"	"	"	1	Opgeheven 1 Juni 1884.	
Etten	4 678.31	3 352.19	1 586.96	1 765.23	6 443.54	67	7	4	3	70		
Gaanderen	— 281.99	"	"	"	— 281.99	"	"	"	"	"		
Geesteren	176.80	207.00	244.32	— 37.32	139.48	8	2	1	1	9		
Geldermalsen	5 023.76	5 224.78	3 197.69	2 027.09	7 050.85	36	21	2	19	55		
Gellikum	242.24	"	"	"	242.24	5	"	"	"	5	Opgeheven 1 Dec. 1883.	
Gendringen	6 604.01	6 644.52 ⁵	4 610.57	2 033.95 ⁵	8 637.96 ⁵	58	22	3	19	77		
Gent	7 172.13	3 786.31	1 561.03	2 225.28	9 397.41	103	19	6	13	116		
Giesbeek	3 364.58 ⁵	3 954.00	1 375.29	2 579.71	5 944.29 ⁵	54	20	7	13	67		
Gorsel	7 765.74 ⁵	6 357.05	3 177.23	3 179.82	10 945.56 ⁵	129	20	9	11	140		
GROENLOO	9 644.21 ⁵	9 379.14	6 756.32	2 622.82	12 267.03 ⁵	140	25	4	21	161		
Groesbeek	6 733.82	6 018.26	2 834.13	3 184.13	9 917.95	51	19	"	19	70		
Groesen	4 081.57	"	"	"	4 081.57	25	"	2	—2	23	Opgeheven 1 Oct. 1887.	
Haaften	331.07	107.80	257.93	— 150.13	189.94	7	1	1	"	7		
HARDERWIJK	51 637.56 ⁵	16 103.17	14 835.35	1 267.82	52 905.38 ⁵	542	75	51	24	566		
HATTEM	3 486.20	1 012.63	1 103.80	— 91.17	3 395.03	50	18	5	13	63		
Heerde	4 398.08 ⁵	4 261.39	1 724.45	2 536.94	6 935.02 ⁵	62	22	7	15	77		
Hees	3 152.37	1 214.81	1 293.56	— 78.75	3 073.62	53	8	1	7	60		
Hemmen	2 575.20 ⁵	228.76	164.85	62.91	2 638.11 ⁵	41	"	1	—1	40		
Hengeloo	8 275.66	1 989.95	3 425.33	— 1 435.38	6 840.28	114	9	3	6	120		

KANTOREN.	Saldo der inlagen en terugbetalingen op 31 Dec. 1888.	DIENSTJAAR 1889.			Saldo der inlagen en terugbetalingen op 31 Dec. 1889.	Aantal boekjes in omloop op 31 Dec. 1888.	DIENSTJAAR 1889.			Aantal boekjes in omloop op 31 Dec. 1889.	Aanmerkingen.
		Bedrag der inlagen.	Bedrag der terugbetalingen.	Saldo.			Uitgegeven boekjes.	Ingetrokken boekjes.	Saldo.		
's Heerenberg	f 16 948.72	f 8 997.52	f 8 854.98	f 142.54	f 17 091.26	143	48	11	37	180	
Herveld	3 646.74	2 580.92	1 215.52	1 365.40	5 012.14	34	8	"	8	42	
Herwarden	480.10	370.74	18.50	352.24	832.43	19	5	"	5	24	
Herwen	9 165.51 ⁵	4 081.93	3 676.00	1 305.93	10 471.44 ⁵	89	15	"	15	104	
Herwijnen	3 279.48	1 637.17	837.53	799.64	4 079.12	54	8	2	6	60	
Heteren	1 443.66	220 55 ⁵	343 50	— 122.94 ⁵	1 320.71 ⁵	28	6	"	6	34	
Hoevelaken	1 233.97	1 106.37	29.93	1 076.44	2 310.41	27	4	"	4	31	
Holterhoek	749.35	"	"	"	749.35	4	"	"	"	4	Opgeheven 1 Maart 1888.
Horsen	5 657.31	1 973.56	1 848.20	125.36	5 782.67	58	2	3	— 1	57	
HUISEN	4 045.31	5 425.63 ⁵	5 234.16	191.47 ⁵	4 236.78 ⁵	63	71	13	58	121	
Hurwenen	1 437.84	292.44	61.62	230.82	1 668.66	20	7	2	5	25	
IJzendoorn	— 13.85	"	"	"	— 13.85	"	"	"	"	"	
Keppel	1 923.65	1 407.50	260.00	1 147.50	3 071.15	21	3	"	3	24	
Kerk-Avezate	"	"	108.00	— 108.00	— 108.00	"	"	"	"	"	
Kerk-Driel	4 422.37	4 693.75	2 298.40 ⁵	2 395.34 ⁵	6 817.71 ⁵	80	17	2	15	95	
Kesteren	3 042.12	417.92	365.87	52.05	3 094.17	33	3	4	— 1	32	
Klein-Dochteren	"	"	"	"	"	"	"	"	"	"	
Laag Soeren	1 086.75	428.21	239.06	189.15	1 275.90	29	9	3	6	35	
Laren	2 977.65	1 200.85	102.30	1 098.55	4 076.20	22	39	4	35	57	
Leenwen	21 034.51	11 028.86	10 960.66	68.20	21 102.71	106	21	16	5	111	
Lent	7 990.82	2 123.00	2 708.75	— 585.75	7 405.07	66	6	3	3	69	
Lichtenvoorde	5 646.25	3 007.73	2 075.13	— 67.40	5 578.85	89	12	3	9	98	
Lienden	1 845.84	1 018.55	913.06	105.49	1 951.33	33	11	"	11	44	
LOBIT	11 815.29	8 202.03	4 962.69	3 239.34	15 054.63	144	44	13	31	175	
LOCHEM	5 557.79	6 970.53	6 673.41	297.12	5 854.91	152	41	15	26	178	
Loenen	6 655.08	5 920.28	1 501.41	4 418.87	11 073.95	49	16	3	13	62	
Lunteren	2 339.74	1 052.10	1 301.48	— 249.38	2 090.36	44	17	3	14	58	
Maasbommel	4 325.21	2 233.74	2 408.16	— 174.42	4 150.79	19	6	1	5	24	
Maurik	1 092.95	1 417.37	892.48	524.89	1 617.84	59	19	8	11	70	
Millingen	21 519.48	10 796.75	4 008.41	6 788.34	28 307.82	97	32	11	21	118	

KANTOREN.	Saldo der inlagen en terug- betalingen op 31 Dec. 1888.	DIENSTJAAR 1889.			Saldo der inlagen en terug- betalingen op 31 Dec 1889.	Aantal boekjes in om- loop op 31 Dec. 1888.	DIENSTJAAR 1889.			Aantal boekjes in om- loop op 31 Dec. 1889.	Aanmerkinge.
		Bedrag der inlagen.	Bedrag der terug- betalingen.	Saldo.			Uitgegeven boekjes.	Ingetrokken boekjes.	Saldo.		
Neede	f 5 354.19	f 4 466.84	f 2 548.77	f 1 918.07	f 7 272 26	83	29	2	27	110	
Nederhemert	299.40	"	"	"	299.40	5	"	"	"	5	Opgeheven 1 Febr. 1888.
Netterden	7 391 26 ^s	2 365.28	1 266.74	1 098.54	8 480.80 ^s	58	10	1	9	67	
Nieuwaal	487.11	"	"	"	487.11	13	"	2	— 2	11	Opgeheven 1 April 1886.
NIJKERK	22 893.47	24 929.04 ^s	21 266.34 ^s	3 662.70	26 556.17	207	63	8	55	262	
NIJMEGEN	186 427.12	151 927.32	119 927.70	31 999.62	218 426.74	3 491	742	120	613	4 104	
Nunspeet	— 152.19	194.00	25.00	169.00	16.81	1	2	"	2	3	
Ochten	643.20	692.50	109.05	583.45	1 226.74	32	5	3	2	34	
Oldebroek	1 911.06 ^s	2 329.00	1 335.00	994.00	2 905.06 ^s	19	12	"	12	31	
Ommeren	"	"	"	"	"	"	"	"	"	"	
OOSTERBEEK	13 764.59	12 531.64 ^s	8 381.73	4 149.91 ^s	17 914.50 ^s	184	110	13	106	200	
Ophemert	82.00	407.50	150.00	257.50	339.50	2	3	1	2	4	
Opheusden	61.91	95.00	"	95.00	156.91	5	2	"	2	7	
Op-IJnen	5 985.93	4 576.48 ^s	3 132.36	1 444.12 ^s	7 430.05 ^s	37	16	5	11	48	
Overasselt	10 174.83	8 545.55	4 760.59	3 784.96	13 959.79	96	20	6	14	110	
Pannerden	3 998.32	2 617.68	938.21	1 679.47	5 677.79	36	11	1	10	46	
Putten aan de Veluwe . .	1 076.53	958.47	463.63	494.84	1 571.37	55	11	5	6	61	
Bandwijk	568.93	665.50	496.89	168.61	737.54	74	23	24	— 1	73	
Ravenswaai	— 182.36	"	16.13	— 16.13	— 198.49	1	"	"	"	1	
Rede	1 153.23	1 570.09 ^s	1 193.60	376.49 ^s	1 529.72 ^s	31	10	1	9	40	
RENKUM	18 173.48 ^s	7 840.30 ^s	5 478.04	2 362.26 ^s	20 535.75	270	38	15	23	293	
Rossem	4 055.30	1 586.74	313.04	1 273.70	5 329.00	65	9	3	6	71	
Ruut	1 011.15	117.00	"	117.00	1 128.15	16	5	"	5	21	
Ruurloo	6 695.59	6 081.33	4 946.71	1 134.62	7 830.21	170	28	15	13	183	
Scherpenzeel	35.68	255.00	"	255.00	290.68	1	"	"	"	1	
Silvolde	5 355.73	2 430.25	2 335.72	94.53	5 450.26	80	10	1	9	89	
Slijk-Ewijk	393.65	763.00	165.99	597.01	990.66	9	6	"	6	15	
Steeg (de)	3 774.99	1 704.50	2 469.26	— 764.76	3 010.23	27	2	4	— 2	25	
Steenderen	15 918.80 ^s	10 848.87	8 567.88	2 280.99	18 199.79 ^s	160	38	12	26	186	
TERBOEG	6 241.09	8 503.61	6 039.76	2 463.85	8 774.94	100	34	5	29	129	
Terwolde	"	186.00	830.06	— 694.06	— 694.06	"	5	"	5	5	

KANTOREN.	Saldo der inlagen en terugbetalingen op 31 Dec. 1888.	DIENSTJAAR 1889.			Saldo der inlagen en terugbetalingen op 31 Dec. 1889.	Aantal boekjes in omloop op 31 Dec. 1888.	DIENSTJAAR 1889.				Aantal boekjes in omloop op 31 Dec. 1889.	Aanmerkingen.
		Bedrag der inlagen.	Bedrag der terugbetalingen.	Saldo.			Uitgegeven boekjes.	Ingetrokken boekjes.	Saldo.			
TIEL	f 26 295.00 ⁵	f 22 084.14	f 16 282.83 ⁵	f 5 801.30 ⁵	f 32 096.31	458	234	34	200	658		
Tricht	6 283.03	4 484.60	1 735.08	2 749.52	9 032.55	70	14	3	11	81		
Tuil	0.84	"	"	"	0.84	2	"	"	"	2		
Twelloo	3 552.14 ⁵	1 606.42	1 323.05	283.37	3 835.51 ⁵	69	26	4	22	91	Opgeheven 1 Juni 1886.	
Ubbergen.	483.29	557.12	193.20	363.92	847.21	62	6	1	5	67		
Ulft.	344.50	4 264.22	255.00	4 009.22	4 353.72	7	46	"	46	53		
Vaassen	358.33	235.00	172.98	62.02	420.35	13	2	"	2	15		
Valburg	6 760.26	2 723.75	1 583.10	1 138.65	7 898.91	49	25	2	23	72		
Varik	2 492.98	989.95	876.10	113.85	2 606.83	23	10	4	6	29		
Varseveld.	1 537.00	5 209.50	1 056.36	4 153.14	5 690.14	17	26	"	26	43		
Veessen	1 385.60	607.10	137.37	469.73	1 855.33	20	5	1	4	24		
VELP	45 276.74 ⁵	31 881.31 ⁵	23 981.97	7 899.34 ⁵	53 176.09	591	117	35	82	673		
Voorst.	15 818.02 ⁵	13 017.32	5 861.59	7 155.73	22 973.75 ⁵	204	47	13	34	238		
Voorthuizen	92.93	1 487.75	200.00	1 287.75	1 380.68	1	3	"	3	4		
Vorden.	16 955.55 ⁵	21 351.10 ⁵	18 109.48	3 241.62 ⁵	20 197.18	105	31	4	27	132		
Vuren	1 167.31	1 706.35	465.58	1 240.77	2 408.08	23	9	"	9	32		
Waardenburg	2 348.08	1 049.85	597.56	452.29	2 800.97	44	7	1	6	50		
WAGENINGEN	12 367.69 ⁵	10 884.71	5 529.50	5 355.21	17 722.90 ⁵	260	45	10	35	295		
Wamel.	1 319.77	2 363.77	511.30	1 852.47	3 172.24	16	10	"	10	26		
Wapenvelde.	1 299.75	605.96	625.30	— 19.43	1 280.32	29	2	2	"	29		
Warnsveld	2 948.12	3 615.65	392.82	3 222.83	6 170.95	59	5	1	4	63		
Wehl	249.79	522.50	769.88	— 247.38	2.41	13	2	"	2	15		
Westervoort.	2 588.02 ⁵	658.80	404.86	253.94	2 841.96 ⁵	221	4	2	2	223		
Weurt.	24 094.15	10 773.97	13 302.71	6 471.26	36 565.41	140	42	6	36	176		
Wezep.	10 650.81	5 361.08	5 999.73	— 638.65	10 021.16	74	18	8	10	84		
Wichen	10 245.98 ⁵	12 860.07	5 533.20 ⁵	7 326.86 ⁵	17 572.85	74	63	9	54	128		
Wilp	370.59	84.60	227.55	— 142.95	227.64	5	3	2	1	6		
Winsen	18 367.91	10 453.00	8 083.24	2 360.76	20 737.67	114	9	2	7	121		
WINTERSWIJK.	12 511.26	5 379.26 ⁵	7 374.85	— 1 095.58 ⁵	10 515.67 ⁵	257	59	16	43	300		
ZALTBOMMEL	37 548.47	30 215.30	23 841.30 ⁵	6 373.93 ⁵	43 922.40 ⁵	517	110	37	73	590		

KANTOREN.	Saldo der inlagen en terugbetalingen op 31 Dec. 1888.	DIENSTJAAR 1889.			Saldo der inlagen en terugbetalingen op 31 Dec. 1889.	Aantal boekjes in omloop op 31 Dec. 1888.	DIENSTJAAR 1889.			Aantal boekjes in omloop op 31 Dec. 1889.	Aanmerkingen.
		Bedrag der inlagen.	Bedrag der terugbetalingen.	Saldo.			Uitgegeven boekjes.	Ingetrokken boekjes.	Saldo.		
Zeddam	f 2 829.54	f 1 564.85	f 2 081.54	f — 516.09	f 2 382.85	36	4	5	— 1	35	
Zelhem	2 586.13 ⁵	1 000.75	1 039.73	51.02	2 637.15 ⁵	42	7	4	3	45	
Zetten	993.80	1 730.37	1 314.85	415.52	1 409.41	25	26	2	24	49	
ZEVENAAR	27 142.61 ⁵	20 252.73	11 050.47 ⁵	9 193.25 ⁵	36 335.87	316	71	22	49	365	
Zoelen	71.36	223.25	30.33	192.92	264.23	23	6	„	6	29	
Zoelmond	809.75	101.00	75.00	26.00	835.75	5	„	„	„	5	
Zuilichem	2 255.83	1 973.75	2 432.61	— 458.86	1 796.97	57	5	2	3	60	
ZUTPHEN	43 363.48 ⁵	42 581.54 ⁵	34 939.91 ⁵	7 641.63	51 005.11 ⁵	743	234	66	168	911	
Totaal	f 1 483 252.26	f 1 152 278.97 ⁵	f 821 579.49 ⁵	f 330 699.48	f 1 813 951.74	22336	5232	1374	3858	26394	
Hierbij gevoegd:											
Bijgeschreven rente	119 239.25			43 373.31	162 612.56						
Uitbetaalde „	5 509.02			1 366.83	6 875.85						
Verschuldigd aan de inleggers	f 1 608 000.53			f 375 439.62	f 1 983 440.15						
Zuid-Holland.											
Abbenbroek	f 48.12	f 1 372.50	f 611.88	f 766.62	f 808.74	5	2	1	1	6	
ALBLASSERDAM	1 282.22	4 706.26	3 793.59	912.67	2 194.89	64	14	2	12	76	
ALPEN	10 194.09	16 512.92	12 797.05 ⁵	3 715.86 ⁵	13 910.55 ⁵	370	82	23	59	429	
Ameide	908.34	64.00	132.49	— 68.49	839.85	7	„	„	„	7	
Ammerstol	1 083.30	386.75	1 238.17	— 851.42	231.88	18	5	2	3	21	
Arkel	1 982.68	1 140.50	188.00	961.50	2 944.18	24	4	„	4	28	
Asperen	3 291.72	4 590.55	357.66	4 232.89	7 524.61	24	15	1	14	38	
Barendrecht	1 888.58	3 278.75	1 862.75	1 416.00	3 304.58	62	10	1	9	71	
Benthuzen	1 287.62	246.58	275.00	— 28.42	1 259.20	28	9	„	9	37	
Bergambacht	4 435.37	1 259.73	1 375.49	— 115.76	4 319.61	87	12	10	2	89	
Bergschenhoek	7 711.04	5 435.25	3 395.10	2 040.15	9 751.19	79	15	6	9	88	
Berkel	10 927.05	8 187.99	2 517.35	5 670.64	16 597.69	82	24	6	18	100	
Bleiswijk	„	1 262.20	50.00	1 212.20	1 212.20	„	23	1	22	22	
Bleskensgraaf	286.13	556.71	55.22	501.49	787.62	31	10	1	9	40	

KANTOREN.	Saldo der inlagen en terugbetalingen op 31 Dec. 1888.	DIENSTJAAR 1889.			Saldo der inlagen en terugbetalingen op 31 Dec. 1889.	Aantal boekjes in omloop op 31 Dec. 1888.	DIENSTJAAR 1889.				Aantal boekjes in omloop op 31 Dec. 1889.	Aanmerkingen.
		Bedrag der inlagen.	Bedrag der terugbetalingen.	Saldo.			Uitgegeven boekjes.	Ingetrokken boekjes.	Saldo.			
BODEGRAVE	f 8 355.62	f 5 820.91	f 4 390.81	f 1 430.10	f 9 785.72	102	69	15	54	156		
Bommel (den)	588.73	1 751.50	1 164.34	587.16	1 175.89	25	13	3	10	35		
BOSKOOP	25 476.93 ⁵	57 017.09 ⁵	45 503.01 ⁵	12 114.08	37 591.01 ⁵	200	128	12	116	316		
BRIELLE	29 289.73	18 560.68	7 074.24 ⁵	10 586.43 ⁵	39 873.16 ⁵	310	84	20	64	374		
Capelle a/d IJssel	37.68	92.16	415.10	— 322.04	— 285.26	6	1	1	..	6		
Charlois	1 672.66	1 366.25	544.37	821.78	2 494.44	14	4	4	..	14		
Deijl (den)	610.97	610.97	18	..	1	— 1	17	Opgeheven 15 Nov. 1886.	
DELFT	116 976.88	78 444.22	61 032.23	17 411.99	134 388.87	1533	355	152	203	1736		
DELFTSHAVEN	5 073.05	5 078.05	104	..	6	— 6	98	Opgeheven 1 Mei 1886.	
DIRKSLAND	1 043.21 ⁵	922.19 ⁵	1 244.70	— 322.50 ⁵	720.71	28	5	1	4	32		
DORDRECHT	73 399.28	88 120.57 ⁵	50 471.59 ⁵	37 648.98	110 988.26	1238	459	112	347	1585		
Everdingen	1 522.46	684.40	712.34	— 27.94	1 494.52	27	5	3	2	29		
Geervliet	1 138.43	293.50	50.00	243.50	4 381.93	20	3	1	2	22		
Giesendam	6 860.40	12 036.85	5 075.18	6 961.67	13 822.07	125	37	4	33	158		
Giesen Nieuwkerk	6 009.55	1 923.99	1 110.35	807.64	6 817.19	77	13	3	10	87		
Goidschalxoord	651.65	1.00	..	1.00	652.65	8	8		
Goedereede	5 112.07 ⁵	2 837.75 ⁵	1 732.82 ⁵	1 164.93	6 217.00 ⁵	63	26	8	18	81		
GORINCHEM	25 587.34	23 562.32	15 562.70	7 999.62	33 586.96	506	129	43	86	592		
GOUDA	41 016.16	30 628.30 ⁵	21 916.69	8 711.61 ⁵	49 727.77 ⁵	881	455	129	326	1207		
Goudriaan	821.24	544.51	462.39	82.12	903.36	14	1	..	1	15		
's Gravendeel	869.00 ⁵	2 210.55	33.00	2 207.55	3 070.55 ⁵	38	8	..	8	46		
's GRAVENHAGE	698 200.98 ⁵	739 180.14	634 247.08 ⁵	104 933.05 ⁵	803 134.04	14272	2288	1332	906	15178		
Bijk. Balistraat	56 782.50	54 939.42	32 435.66	22 503.76	79 280.26	812	215	61	154	966		
" Boekhorststraat	81 508.95 ⁵	110 247.16 ⁵	76 227.91 ⁵	34 010.25	115 528.20 ⁵	2780	825	77	748	3528		
" Fluweelen Burgwal	— 146.40	28 857.95	19 162.02 ⁵	9 695.92 ⁵	9 549.52 ⁵	150	406	9	397	547		
" Van Galenstraat	36 482.97	75 489.16 ⁵	52 179.25 ⁵	23 309.91	59 792.88	612	351	62	289	901		
" Parkstraat	27 970.07	20 465.93	16 105.36	4 360.57	32 330.64	206	51	10	41	247		
's GRAVENZANDE	5 201.71 ⁵	3 983.09	3 126.61	856.48	6 058.19 ⁵	50	5	11	— 6	44		
Grootammers	3 801.88	929.50	972.08	656.82	4 458.70	77	12	6	6	83		
Groote Lindt	627.17	183.00	128.01	54.99	682.16	30	6	1	5	35		

KANTOREN.	Saldo der inlagen en terug- betalingen op 31 Dec. 1888.	DIENSTJAAR 1889.			Saldo der inlagen en terug- betalingen op 31 Dec. 1889.	Aantal boekjes in om- loop op 31 Dec. 1888.	DIENSTJAAR 1889.			Aantal boekjes in om- loop op 31 Dec. 1889.	Aanmerkingen.
		Bedrag der inlagen.	Bedrag der terug- betalingen.	Saldo.			Uitgegeven boekjes.	Ingetrokken boekjes.	Saldo.		
Haastrecht	f 313.15	f 96.19	f 725.00	f — 628.81	f — 315.66	13	3	„	3	16	
HARDINXVELD	4 294.60	4 696.52	3 024.32	4 672.20	5 066.80	62	20	5	15	77	
Hardinxveld	6 063.99	5 767.85	5 443.90	323.95	6 387.94	71	18	8	10	81	
Hazerswoude	4 902.78	2 760.66 ^s	1 769.34	991.32 ^s	5 894.10 ^s	74	22	6	10	90	
Heenvliet	2 522.80	1 563.50	1 351.36	212.14	2 794.94	42	15	3	12	54	
Heer-Jans-dam	2 859.89	1 392.79	1 009.86	382.93	3 242.82	43	10	1	9	52	
Heinenoord	568.35	661.44	345.18	316.26	884.61	13	7	2	5	18	
Hekelingen	139.50	157.15	173.03	— 15.88	123.62	4	6	2	4	8	
HELLEVOETSLUIS	74 187.55 ^s	35 445.27	20 574.36 ^s	14 870.90 ^s	80 058.46	699	163	34	129	828	
Hendrik Ido Ambacht . .	1 492.96	719.23	1 648.35	— 929.12	563.84	16	2	1	1	17	
Herkingen	— 3 81	25.80	10.75	15.05	11.24	3	3	„	3	6	
Heukelum	1 183.60 ^s	1 079.97	474.15	605.82	1 789.42 ^s	11	7	„	7	18	
Hillegersberg	3 543.63	3 729.13 ^s	1 322.66 ^s	2 406.47	5 950.10	106	25	2	23	129	
HILLEGOM	5 168.12	6 604.03	3 734.93	2 869.10	8 037.22	120	39	10	29	158	
Hoek van Holland	26 156.08	4 638.18	2 427.62	2 210.56	28 366.64	102	14	1	13	115	
Honselersdijk	4 445.59	2 602.17	2 654.38 ^s	— 52.21 ^s	4 393.37 ^s	24	9	„	9	33	
Hoogvliet	3 734.83	963.98	822.59	141.39	3 876.22	131	22	10	12	143	
Hoornaar	2 567.96	725.25	583.59	141.66	2 709.62	31	7	1	6	37	
IJselmonde	2 945.87 ^s	5 096.96	986.98	4 109.98	7 055.85 ^s	79	13	1	12	91	
Katendrecht	2 060.76	4 098.03	2 576.89	1 521.14	3 581.90	27	4	„	4	31	
KATWIJK AAN ZEE	4 944.26 ^s	3 747.69	1 247.59	2 500.10	7 444.36 ^s	68	17	1	16	84	
Katwijkbinnen	— 254.29	67.50	317.53	— 250.03	— 504.32	2	1	„	1	3	
Kinderdijk (de)	379.57	42.03	35.00	7.03	386.60	4	„	„	„	4	
Klaaswaal	6 529.20	5 596.24	4 609.79	986.45	7 515.65	66	14	„	14	80	
Koudekerk	1 963.68	3 436.58	2 598.54	838.04	2 801.72	39	8	7	1	40	
Kralingscheveer	2 209.31	2 380.15	1 535.10	845.05	3 054.36	47	11	„	11	58	
Krimpen aan den IJsel . .	— 596.57	501.20	177.91	323.29	— 273.28	18	6	3	3	21	
Krimpen aan de Lek . . .	1 709.82	5 025.50	3 451.40	1 574.10	3 283.92	28	11	1	10	38	
Leerbroek	1 411.02	508.50	119.80	388.70	1 799.72	68	6	5	1	69	
LEERDAM	6 950.79	3 450.79	2 673.28	777.51	7 728.30	111	38	5	33	144	

KANTOREN.	Saldo der inlagen en terugbetalingen op 31 Dec. 1888.	DIENSTJAAR 1889.			Saldo der inlagen en terugbetalingen op 31 Dec. 1889.	Aantal boekjes in omloop op 31 Dec. 1888.	DIENSTJAAR 1889.			Aantal boekjes in omloop op 31 Dec. 1889.	Aanmerkingen.
		Bedrag der inlagen.	Bedrag der terugbetalingen.	Saldo.			Uitgegeven boekjes.	Ingetrokken boekjes.	Saldo.		
LEIDEN.	f 130 179.12 ⁵	f 135 555.79 ⁵	f 100 090.89 ⁵	f 35 464.90	f 165 644.02 ⁵	2231	559	163	396	2627	
Leiderdorp	2 969.68	3 428.21	2 195.71	1 232.50	4 202.18	98	21	6	15	113	
Leidschendam	3 854.66	4 046.15	2 786.10	1 259.96	5 114.62	132	54	2	52	184	
Leimuiden.	213.98	7 734.96	4 225.51	3 509.45	3 723.43	16	8	2	6	22	
LEKKERKERK	9 671.09	8 332.16	5 299.96	3 032.20	12 703.29	405	22	5	17	422	
Leksmond.	2 044.25	4 854.20	3 581.59	1 272.61	3 316.86	30	28	2	26	56	
Lier (de)	6 446.05	2 677.77	895.16	1 782.61	8 228.66	76	16	4	12	88	
Lisse	8 313.96 ⁵	9 212.04	4 328.90	4 383.14	12 697.10 ⁵	138	34	3	31	169	
Loosduinen	11 044.12 ⁵	5 504.70	5 852.13	— 317.43	10 696.69 ⁵	212	23	11	12	224	
Maasdam	1 439.09	992.37	521.43	470.94	1 970.03	54	7	2	5	59	
Maasland	3 831.96	3 480.40	2 612.32	868.08	4 700.04	77	26	7	19	96	
MAASSLUIS	23 242.41	15 689.12	8 874.96	6 844.16	30 056.57	180	56	5	51	231	
Meerkerk.	1 189.06 ⁵	1 939.06	168.36	1 770.70	2 959.76 ⁵	33	16	2	14	47	
Melissant	506.29	21.25	„	21.25	527.54	20	„	„	„	20	
Middelharnis.	1 699.77	2 614.05	1 602.98	1 011.07	2 710.84	47	19	8	11	58	
Mijnsheerenland	7 304.96	9 798.27 ⁵	6 083.73 ⁵	3 714.54	11 019.50	75	53	10	43	118	
Moerkapelle	168.90	357.55	60.00	297.55	466.45	6	4	„	4	40	
Molenaarsgraaf.	21 280.39	17 429.98	12 736.80	4 693.18	25 973.57	322	20	1	19	341	
Monster	2 279.73	5 463.95	4 062.18	1 401.77	3 681.50	25	16	1	15	40	
Moordrecht	2 013.73	906.50	142.00	764.50	2 778.23	20	11	„	11	31	
NAALDWIJK.	7 984.79	11 712.99	7 310.10	4 402.89	12 387.68	73	25	8	17	90	
Nieuw-Beijerland	3 078.54	1 194.55	1 757.42	— 562.87	2 515.67	76	19	4	15	91	
Nieuwenhoorn	280.31	304.50	179.00	125.50	405.81	14	1	„	1	15	
Nieuwerbrug.	400.05	328.50	14.45	314.05	714.10	14	5	„	5	19	
Nieuwerkerk aan den IJsel	9 878.35	7 125.91 ⁵	5 070.09	2 055.82 ⁵	11 934.17 ⁵	62	10	3	7	69	
Nieuwesluis	4 267.79	1 795.36	1 682.91	112.45	4 380.24	121	10	6	4	125	
Nieuwetonge	2 836.92	1 345.28	207.50	1 137.78	3 974.70	62	9	„	9	71	
Nieuw-Helvoet.	— 7 107.64	8 747.53	3 569.06	5 178.47	— 1 929.17	65	32	2	30	95	
Nieuwkoop	7 814.41	4 937.95	1 612.48	3 324.77	11 139.18	116	23	4	19	135	
Nieuw-Lekkerland	943.88	211.00	901.86	— 690.86	253.02	10	1	1	„	10	

KANTOREN.	Saldo der inlagen en terugbetalingen op 31 Dec 1888.	DIENSTJAAR 1889.			Saldo der inlagen en terugbetalingen op 31 Dec. 1889.	Aantal boekjes in omloop op 31 Dec. 1888.	DIENSTJAAR 1889.				Aantal boekjes in omloop op 31 Dec. 1889.	Aanmerkingen.
		Bedrag der inlagen.	Bedrag der terugbetalingen.	Saldo.			Uitgegeven boekjes.	Ingetrokken boekjes.	Saldo.			
Nieuwpoort	f 36.50	f ..	f ..	f ..	f 36.50	4	1	Opgeheven 1 Jan. 1885.
Nieuween	6 465.26 ⁵	2 466.17	2 060.90	405.27	6 870.53 ⁵	180	12	12	..	180		
Noordeloos	2 983.02	2 006.75	1 696.05	399.80	3 383.72	62	10	2	8	70		
NOORDWIJK	4 845.08 ⁵	5 292.50	3 756.95	1 535.51	6 380.59 ⁵	88	11	1	10	98		
Noordwijk aan Zee	22.31	10.55	5.00	5.55	27.86	1	1		
Numansdorp	11 030.74 ⁵	10 201.21	4 478.07	5 723.14	16 753.88 ⁵	155	36	6	30	185		
Oestgeest	3 603.30 ⁵	2 743.25	3 748.72	— 1 005.47	2 597.83 ⁵	49	13	2	11	60		
Ooltgensplaat	4 559.09	822.00	912.38	— 90.38	4 468.71	35	3	7	— 4	31		
Oostvoorne	55.25	55.25	5	..	1	— 1	4	Opgeheven 1 Dec. 1884.	
Oudade	880.37	704.62	1 372.81	— 668.19	212.18	8	6	..	6	14		
OD-DE-BELJERLAND	18 300.72 ⁵	15 509.33 ⁵	12 220.50	3 378.83 ⁵	21 679.56	388	82	30	52	440		
Ouddorp	663.60	125.35	52.64	72.71	736.31	59	1	8	— 7	52		
Oudenhorn	311.50	581.52	122.25	459.27	770.77	08	59	..	59	127		
Ouderkerk aan den IJsel	9 912.24	13 916.77	8 123.40	5 793.37	15 735.61	168	22	9	13	181		
Oudetonge	4 097.98 ⁵	9 728.16	5 960.52	3 767.64	8 765.02 ⁵	65	27	10	17	82		
OUDEWATER	38 772.09	46 422.60 ⁵	33 220.31	13 202.29 ⁵	51 974.38 ⁵	617	136	63	73	600		
Oude-Wetering	963.67	2 100.86	1 761.39	339.47	1 303.14	40	6	2	4	53		
Oudshoorn	1 191.50	1 869.00	1 117.85	751.15	1 942.65	34	8	2	6	40		
Ouwerschic	3 831.67	1 836.69	2 021.03	— 184.34	3 647.33	109	36	10	26	135		
Papendrecht	— 422.78	25.79	287.21	— 261.42	— 684.20	7	7		
Pernis	3 094.04	825.00	782.86	52.14	3 146.18	55	14	1	13	68		
Piershil	30.37	192.70	51.80	140.90	171.27	27	8	..	8	35		
Pijnakker	1 471.36	6 137.39 ⁵	3 217.01	2 920.38 ⁵	4 391.74 ⁵	65	22	1	21	86		
Poortugaal	3 754.42 ⁵	898.50	500.18	398.32	4 152.74 ⁵	61	3	6	— 3	58		
Puttershoek	2 628.65 ⁵	1 338.21	253.64	1 084.57	3 713.22 ⁵	42	5	2	3	45		
Reeuwijk	137.58 ⁵	28.42	..	28.42	166.00 ⁵	15	15		
Ridderkerk	5 574.29	3 148.36	3 721.21	— 602.85	4 971.44	30	8	5	3	33		
Rijnsburg	84.97	1.00	23.45	— 22.45	62.52	9	1	2	— 1	8		
Rijnzaterswoude	1 101.91	226.00	42.91	183.09	1 285.00	11	1	3	— 2	9		
Rijswijk	4 440.44 ⁵	6 206.74 ⁵	2 263.86	3 942.88 ⁵	8 383.33	83	20	2	18	101		

KANTOREN.	Saldo der inlagen en terugbetalingen op 31 Dec. 1888.	DIENSTJAAR 1889.			Saldo der inlagen en terugbetalingen op 31 Dec. 1889.	Aantal boekjes in omloop op 31 Dec. 1888.	DIENSTJAAR 1889.			Aantal boekjes in omloop op 31 Dec. 1889.	Aanmerkingen.
		Bedrag der inlagen.	Bedrag der terugbetalingen.	Saldo.			Uitgegeven boekjes.	Ingetrokken boekjes.	Saldo.		
Roelofarendsveen	f 16 490.54	f 13 739.13	f 17 766.43	f— 4 027.00	f 12 463.54	115	29	8	21	436	
Rokanje	2 024.29	1 526.50	2 114.15	— 587.65	1 436.64	38	6	6	„	38	
Roon	3 461.54	2 468.50	1 311.62	1 120.88	4 288.42	78	10	11	— 1	77	
ROTTERDAM	257 867.32	361 820.15	240 720.54	112 009.61	369 966.03	3519	1345	347	998	4517	
Bijk. Delftshaven	3 812 70	9 221.03 ⁵	5 400.12	3 820.91 ⁵	7 633.61 ⁵	64	31	1	30	94	
„ Goudsche Singel	48 807.57 ⁵	56 225.88 ⁵	37 291.00	18 934.88 ⁵	67 742.46	878	254	79	175	1053	
„ Kralingen	7 309.18 ⁵	7 608.56 ⁵	3 644.16	3 064.40 ⁵	11 273.59	75	31	6	25	100	
„ Kruiskade	60 586.07	80 667.55	57 858.21	22 809.34	83 395.41	1398	345	80	265	1663	
„ van der Takstraat	12 862.33	16 642.97	7 654.76	8 988.21	21 850.54	99	50	5	45	144	
„ Veerkade	4 011.00 ⁵	9 354.40	5 581.02 ⁵	— 3 770.37 ⁵	7 781.38	86	25	5	20	106	
Rozenburg	736.14	5 764.04	5 068.19	695.85	1 431.99	45	9	3	— 6	51	
Sassenheim	4 269.79	2 168.25	1 287.14	901.11	5 170.90	67	17	7	10	77	
Schelluinen	2 046.47	452.13	1 111.46	— 659.33	1 387.14	33	14	4	10	43	
SCHIEVENINGEN	22 103.76 ⁵	25 314.37 ⁵	23 107.61 ⁵	2 206.76	24 316.52 ⁵	446	117	33	84	530	
Bijk. Badhuis	7 908.00	2 232.11	478.75	— 1 753.36	9 661.36	18	7	3	4	22	
SCHIEDAM	13 160.54 ⁵	11 984.00 ⁵	8 472.33	3 511.67 ⁵	16 672.22	210	54	23	31	241	
Schipmuiden	6 000.02	4 876.20	3 084.30	— 1 701.81	7 791.83	80	18	14	4	93	
SCHOONHOVEN	48 073.20 ⁵	10 969.69	10 589.58	380.11	18 453.31 ⁵	880	159	82	68	948	
SLIEDRECHT	40 739.90	28 546.39 ⁵	18 686.23	9 860.16 ⁵	50 597.06 ⁵	493	116	52	64	557	
Slikkerveer	5 596.65	4 290.86 ⁵	3 012.81	— 1 278.05 ⁵	6 874.70 ⁵	72	21	3	18	90	
Sommelsdijk	1 405.46	2 328.72 ⁵	1 678.43	— 659.29 ⁵	2 055.75 ⁵	26	10	4	6	32	
Spijkenisse	7 382.42	14 991.00	11 965.64	3 025.36	10 407.78	155	32	7	25	180	
Stad aan 't Haringvliet	217.03	77.36	25.09	52.36	269.39	10	3	„	3	13	
Stellendam	391.92	81.50	275.61 ⁵	— 194.11 ⁵	197.80 ⁵	8	„	1	— 1	7	
Stolwijk	3 407.13	2 056.50	1 019.34	— 1 037.16	4 444.20	43	10	5	5	48	
Streefkerk	2 166.31	719.32	794.43	— 75.11	2 091.20	95	8	12	— 4	91	
Strijen	3 708.00	2 684.02	1 093.83	— 1 590.19	5 298.19	90	23	14	9	99	
Ter Aar	„	1 765.50	120.00	— 1 645.50	1 645.50	„	7	„	7	7	
Valkenburg	1 422.15	1 011.97	268.60	— 743.37	2 165.52	23	9	„	9	32	
VIANEN	12 919.98	6 246.17	10 545.08	— 4 298.91	8 621.07	210	29	15	14	224	
VLAARDINGEN	4 598.35	7 697.42	5 356.01	— 2 341.41	6 939.76	183	46	10	36	219	

KANTOREN.	Saldo der inlagen en terug- betalingen op 31 Dec. 1888.	DIENSTJAAR 1889.			Saldo der inlagen en terug- betalingen op 31 Dec. 1889.	Aantal boekjes in om- loop op 31 Dec. 1888.	DIENSTJAAR 1889.			Aantal boekjes in om- loop op 31 Dec. 1889.	Aanmerkingen.
		Bedrag der inlagen.	Bedrag der terug- betalingen.	Saldo.			Uitgegeven boekjes.	Ingetrokken boekjes.	Saldo.		
VOORBURG	f 10 359.33 ⁵	f 8 442.12	f 5 844.35	f 2 597.77	f 12 957.10 ⁵	86	26	10	16	102	
Voorhout	"	2.00	"	2.00	2.00	"	1	"	1	1	
VOORSCHOTEN	16 860.86 ⁵	7 782.27	7 471.55 ⁵	310.71 ⁵	17 471.58	592	73	26	47	639	
Vrijenban	1 698.38	1 347.19	875.00	472.19	2 170.57	25	4	"	4	29	
Waddingsveen	6 067.06	2 502.43	1 346.97	1 215.46	7 282.52	104	22	7	15	119	
WARMOND.	8 795.78	5 735.51	4 716.13	1 019.38	9 815.16	103	17	4	13	116	
WASSENAAR.	12 734.38 ⁵	8 607.19	4 760.62	3 846.57	16 580.95 ⁵	170	36	11	25	195	
Wateringen	7 067.37	4 637.07 ⁵	4 738.55	— 101.47 ⁵	6 965.89 ⁵	106	10	6	4	110	
Westmaas.	5 615.27	2 805.21	3 589.79	— 784.58	4 830.69	40	20	3	17	57	
Willemsdorp.	408.44	275.10	339.10	— 61.00	344.44	8	8	1	7	15	
WOERDEN.	13 431.00 ⁵	13 692.00	10 811.08 ⁵	2 880.91 ⁵	16 312.58	164	27	10	17	181	
Woubrugge	1 360.48	448.50	248.12	200.38	1 560.86	30	10	3	7	37	
Zevenhuizen	4 736.11	1 644.58	394.02	1 247.56	5 983.67	26	11	1	10	36	
Zoetermeer	7 408.07	8 200.66 ⁵	5 572.20	2 628.46 ⁵	10 036.53 ⁵	164	25	9	16	180	
Zuid-Beijerland	2 070.31	1 912.05	879.79	1 032.26	3 111.57	65	11	4	7	72	
Zuidland	500.04	397.75	242.34	155.41	655.45	26	7	5	2	28	
Zwammerdam	322.54	80.85	85.41	— 4.56	317.98	19	1	"	1	20	
Zwartewaal	3 907.98	3 784.93	2 685.98	1 098.95	5 006.93	200	25	14	11	211	
ZWIJNDRECHT	20 576.70	20 170.90	14 765.32	5 405.58	25 982.28	588	84	39	45	633	
Totaal	f2 586 802.05 ⁵	f2 719 647.44	f1 998 833.52 ⁵	f 720 813.91 ⁵	f3 307 615.97	46 456	11622	3742	7880	54 336	
Hierbij gevoegd:											
Bijgeschreven rente	238 694.33			82 919.63	321 613.96						
Uitbetaalde "	12 960.07			4 119.62	17 079.69						
Verschuldigd aan de inleg- gers	f2 838 456.45 ⁵			f 807 853.16 ⁵	f3 646 309.02						
Noord-Holland.											
Aalsmeer	f 7 266.45	f 4 176.93	f 2 947.79 ⁵	f 1 229.13 ⁵	f 8 495.58 ⁵	78	19	2	17	95	
Abbekerk	"	158.00	"	158.00	158.00	"	1	"	1	1	
ALKMAAR.	35 959.73 ⁵	42 901.65	36 923.95	5 977.70	41 937.43 ⁵	852	510	96	414	1 266	
Amstelveen	1 1174.26	6 287.31 ⁵	9 391.10	— 3 013.78 ⁵	8 160.47 ⁵	146	24	4	20	166	

KANTOREN.	Saldo der inlagen en terugbetalingen op 31 Dec. 1888.	DIENSTJAAR 1889.			Saldo der inlagen en terugbetalingen op 31 Dec. 1889.	Aantal boekjes in omloop op 31 Dec. 1888.	DIENSTJAAR 1889.			Aantal boekjes in omloop op 31 Dec. 1889.	Aanmerkingen.
		Bedrag der inlagen.	Bedrag der terugbetalingen.	Saldo.			Uitgegeven boekjes.	Ingetrokken boekjes.	Saldo.		
AMSTERDAM.	f 1 128 477.44 ^s	f 1 144 976.24 ^s	f 975 805.68 ^s	f 169 170.56	f 1 297 648.00 ^s	22048	4795	1688	3107	25155	
Bijkantoor Amsteldijk . .	60 971.09 ^s	90 011.02 ^s	65 113.66 ^s	24 897.36	85 868.45 ^s	1494	413	90	323	1817	
„ Amstelstraat	217 584.55 ^s	290 939.25 ^s	216 537.64 ^s	74 401.61	291 986.16 ^s	2854	1833	463	1370	4224	
„ Commelinstraat	124 961.89 ^s	126 823.11 ^s	100 251.98 ^s	26 571.13	151 533.02 ^s	3020	1296	139	1157	4177	
„ Handelskade	2 951.99	5 898.94	5 809.86	89.08	3 041.07	32	9	2	7	39	
„ Houtmankade	41 661.30 ^s	44 564.10 ^s	40 330.63	4 233.47 ^s	45 894.78	1628	547	78	469	2097	
„ Overtoom	18 638.08	18 556.94	20 585.38	— 2 028.44	16 609.64	479	127	28	99	578	
„ P. C. Hooftstr.	90 202.82	100 050.15	60 477.02 ^s	39 573.12 ^s	129 775.94 ^s	1393	549	85	464	1857	
„ Prins Hendrik- kade	106 456.83 ^s	103 503.62 ^s	67 058.62	36 445.00 ^s	142 901.84	1842	1224	174	1050	2892	
„ Spiegelstraat	97 040.93	123 135.99	77 053.99	46 081.10	143 122.03	1416	523	104	419	1835	
„ Tentoonstelling	10 123.17 ^s	„	„	„	10 123.17 ^s	51	„	„	„	51	Opgeheven 1 Nov. 1883.
„ Veemarkt	2 053.25	4 825.02	4 563.36	3 261.66	5 314.91	18	14	1	13	31	
„ Westerdok	65 429.04 ^s	30 733.89 ^s	15 323.36 ^s	15 410.53	80 839.57 ^s	545	99	40	59	574	
Andijk	— 410.80	„	„	„	— 410.80	„	„	„	„	„	
Anna Paulownapolder . .	3 695.63	1 087.07	1 924.30	— 837.23	2 857.80	42	6	5	1	43	
Assendelft.	1 542.28	113.90	273.78	— 159.88	1 382.40	23	2	4	— 2	21	
Barsingerhorn	1 346.32	541.63	115.94	425.69	1 772.01	46	4	2	2	48	
Bennebroek	5 958.84	8 641.20	4 443.25	4 197.95	10 156.79	86	29	9	20	106	
Benningbroek	— 1 094.16	562.00	„	562.00	— 442.16	2	8	„	8	10	
Bergen	264.06 ^s	192.03 ^s	61.34	139.69 ^s	394.76	7	5	„	5	12	
Berkhout	115.20	439.76	80.00	359.76	475.05	10	5	„	5	15	
BRUWERWIJK	9 392.79	16 460.26 ^s	12 051.54	4 408.72 ^s	13 801.51 ^s	399	146	22	124	523	
Blaricum	3 881.57	383.11	272.22	110.89	3 992.46	20	1	4	— 3	17	
Bovenkarspel	— 1.01	47.87	15.00	32.87	31.86	„	„	„	„	„	
Broek in Waterland . . .	11 945.30	13 015.36	8 907.86 ^s	4 107.49 ^s	16 052.79 ^s	119	53	5	48	167	
Broek op Langendijk . . .	4 654.06	4 286.39	3 627.60	658.79	5 309.85	102	10	6	4	106	
Buiksloot	8 219.51	6 698.80	5 510.48	1 188.32	9 407.83	110	24	5	19	129	
Burgerbrug	2 576.15	3 011.50	1 949.97	1 061.53	3 637.08	65	13	3	10	75	
Bussum	12 276.28 ^s	18 382.83 ^s	13 283.01	5 099.82 ^s	17 376.11	209	74	15	59	268	
Cocksdorp (de)	1 120.70	268.75	305.32	— 36.57	1 084.13	15	3	2	1	16	

KANTOREN.	Saldo der inlagen en terug- betalingen op 31 Dec. 1888.	DIENSTJAAR 1889.			Saldo der inlagen en terug- betalingen op 31 Dec. 1889.	Aantal boekjes in om- loop op 31 Dec. 1888.	DIENSTJAAR 1889.			Aantal boekjes in om- loop op 31 Dec. 1889.	Aanmerkingen.
		Bedrag der inlagen.	Bedrag der terug- betalingen.	Saldo.			Uitgereven boekjes.	Ingetrokken boekjes.	Saldo.		
Diemerbrug	f 3 135.03 ⁵	f 2 753.66	f 1 727.50	f 1 036.16	f 4 161.19 ⁵	63	24	4	20	83	
Dirkshorn	4 463.71	3 564.55	2 984.69	579.86	2 043.57	87	23	8	15	102	
EDAM	14 049.75	12 338.35	8 316.57	4 031.78	18 071.53	143	33	10	23	166	
Egmond aan den Hoef	4.66	45.75	7.50	38.25	42.91	3	5	"	5	8	
Egmond aan Zee	561.44	1 281.25	556.45	724.80	1 286.24	21	14	3	11	32	
ENKHUIZEN	7 517.56	5 874.63	4 355.44	1 519.19	9 036.75	253	35	8	27	280	
's Graveland	2 012.50 ⁵	1 831.06	1 877.48	— 46.42	1 963.08 ⁵	91	16	10	6	97	
Grootebroek	"	112.00	"	112.00	112.00	"	25	"	25	25	
Groot Schermer	2 077.14 ⁵	1 245.73	339.40	906.33	2 083.47 ⁵	35	6	1	5	40	
HAARLEM	104 516.65	177 617.55	125 407.21 ⁵	52 150.33 ⁵	246 666.98 ⁵	2551	957	220	737	3288	
HAARLEMMERMEER	5 908.07	4 293.15	2 198.95	2 094.20	8 002.27	83	23	3	20	103	
HEENSTEDE	1 910.99 ⁵	895.27	131.32	763.95	2 674.94 ⁵	228	23	19	4	232	
Heer Hugowaard	562.21	612.45	166.12	476.33	1 038.54	46	14	5	9	55	
Heilo	5 843.33	3 831.60	2 743.28	1 088.32	6 031.65	204	26	21	15	219	
HELDER	142 988.99 ⁵	102 097.44	74 930.80	27 160.64	170 149.63 ⁵	1720	480	135	345	2065	
Hypolithushoef	57.58	1 480.03	81.42	1 398.61	1 456.19	17	23	1	23	40	
HILVERSUM	38 658.40	30 512.62	23 275.44	7 237.18	45 895.58	592	131	49	82	584	
Hoogwoud	217.16	478.84	77.00	401.84	619.00	12	7	"	7	19	
HOORN	20 071.76 ⁵	30 058.32	36 236.39	2 821.03	31 893.69 ⁵	379	137	43	94	473	
Houtrijk en Polanen	14 733.65	16 739.42	10 678.52	6 060.90	20 794.55	218	44	12	32	250	
Huizen	9 672.90	4 780.50	3 645.78	1 134.72	10 807.62	60	10	6	4	64	
IJMUIDEN	24 442.25 ⁵	15 967.54	8 500.90	7 466.64	31 908.89 ⁵	243	46	9	37	280	
Ipendam	603.91	2 319.10	614.01	1 699.09	2 300.00	33	10	5	5	38	
Kastrikum	1 391.77	1 771.27	712.65	1 058.62	2 450.39	32	5	1	4	36	
Koedijk	1 799.30	1 336.99	1 157.09	179.90	1 979.20	26	7	2	5	31	
Kolhorn	8 191.30	8 055.73	7 860.84	194.89	8 386.19	84	11	5	6	90	
KOOG-ZAANDIJK	17 047.86 ⁵	21 849.71 ⁵	17 796.85 ⁵	4 043.86	21 091.72 ⁵	235	42	15	27	262	
Krommenie	4 657.37 ⁵	4 367.13 ⁵	1 105.99	3 261.14 ⁵	7 918.52	78	14	3	11	89	
Kwadijk	2 001.14	1 169.46	487.48	681.98	2 683.12	31	16	2	14	45	
Landsmeer	626.45	314.89	529.25	— 205.36	421.09	26	12	"	13	38	

KANTOREN.	Saldo der inlagen en terugbetalingen op 31 Dec. 1888.	DIENSTJAAR 1889.			Saldo der inlagen en terugbetalingen op 31 Dec. 1889.	Aantal boekjes in omloop op 31 Dec. 1888.	DIENSTJAAR 1889.			Aantal boekjes in omloop op 31 Dec. 1889.	Aanmerkingen.
		Bedrag der inlagen.	Bedrag der terugbetalingen.	Saldo			Uitgegeven boekjes.	Ingetrokken boekjes.	Saldo.		
Laren	f 4 280.99	f 3 578.50	f 2 630.57	f 947.93	f 5 228.92	47	22	9	13	60	
Linmen	2 888.43	3 201.14	3 138.00	63.14	2 951.57	45	19	1	18	63	
Maarten (Sint)	725.38	566.44	390.56	175.88	901.26	13	22	2	20	33	
Marken	— 472.22	"	"	"	— 472.22	"	"	"	"	"	
MEDENBLIK	11 824.47 ⁵	9 347.18	8 823.75	523.43	12 347.90 ⁵	98	38	9	29	127	
Middenbeemster	206.75 ⁵	392.81	48.57	344.24	550.99 ⁵	6	1	1	"	6	
Midsland	— 888.03	393.50	199.21	203.29	— 684.74	1	"	"	"	1	
MONNIKENDAM	16 242.09	14 576.22 ⁵	9 150.98	5 425.24 ⁵	21 667.33 ⁵	268	50	20	30	298	
Muiden.	4 019.28 ⁵	3 450.69	2 849.64	301.05	4 320.33 ⁵	74	7	7	"	74	
NAARDEN	29 441.46 ⁵	15 925.83	11 687.79	4 238.04	33 679.50 ⁵	481	92	17	75	556	
Nederhorst den Berg	3 595.15	2 195.25	2 107.55	87.70	3 682.85	58	11	2	9	67	
Nibbikswoud	1 537.78	668.60	106.45	562.15	2 099.93	12	3	2	1	13	
Nieuwendam	6 309.55 ⁵	2 414.82	1 745.92 ⁵	668.89 ⁵	6 978.45	135	8	5	3	138	
Nieuwe Niedorp	4 942.22	3 353.00	2 464.00	889.00	5 831.22	76	11	"	11	87	
Nieuw Vennep	413.35	1 195.03	4 595.60	— 3 400.57	— 2 987.22	23	7	2	5	28	
Noordscharwoude	3 047.09	1 051.50	632.86	418.64	3 465.73	36	8	1	7	43	
Obdam	1 419.77	444.70	70.00	374.70	1 794.47	23	6	1	5	28	
Oosteinderdijk	142.45	138.28	71.30	66.98	209.43	2	"	"	"	2	
Oosterblokker	185.13	4.50	100.00	— 95.50	89.63	8	"	1	—1	7	
Oosterend	2 247.44	944.83	589.75	355.08	2 602.52	22	12	"	12	34	
Oosthuizen	— 104.42	305.00	20.69	275.31	170.89	9	11	"	11	20	
Oostzaan	6 179.62	5 920.44	2 510.61	3 493.83	9 583.45	343	135	9	126	469	
Opferdoes	2 975.06	10 421.94	7 044.43	3 377.51	6 352.57	30	19	2	17	47	
Oterleek	71.60	"	175.00	— 175.00	— 103.40	6	"	1	—1	5	
Oudendijk	380.89	404.35	58.88	345.47	726.36	67	12	4	8	75	
Oude Niedorp	— 88.24	2 177.12	462.33	1 714.79	1 626.53	13	16	1	15	28	
Ouerkerk aan den Amstel	7 455.23	4 257.36	2 871.09	1 386.27	8 841.50	201	29	7	22	223	
Oudeschild	2 653.97 ⁵	1 993.95	1 147.75	846.20	3 500.17 ⁵	149	23	15	8	157	
Oudesluis	805.88	1 078.58 ⁵	266.86	811.72 ⁵	1 617.60 ⁵	22	8	2	6	28	
Oudkarspel	234.52 ⁵	139.80	644.68	— 504.88	— 270.35 ⁵	4	"	"	"	4	

KANTOREN.	Saldo der inlagen en terugbetalingen op 31 Dec. 1888.	DIENSTJAAR 1889.			Saldo der inlagen en terugbetalingen op 31 Dec. 1889.	DIENSTJAAR 1889.				Aantal boekjes in omloop op 31 Dec. 1889.	Aanmerkingen.
		Bedrag der inlagen.	Bedrag der terugbetalingen.	Saldo.		Uitgegeven boekjes.	Ingetrokken boekjes.	Saldo.			
									Aantal boekjes in omloop op 31 Dec. 1888.		
Ondorp	f 309.18	f 348.50	f 499.05	f — 150.55	f 158.63	9	2	„	2	41	
OVERVEEN	3 986.27	5 702.31 ⁵	2 500.75	3 201.56 ⁵	7 187.83 ⁵	67	33	8	25	92	
Bijkantoor Bloemendaal.	8 056.44 ⁵	11 840.80 ⁵	3 759.22	8 081.58 ⁵	16 138.03	108	49	2	47	155	
Petten	6 250.80	3 543.20	4 040.43	— 506.23	5 753.57	95	8	4	4	99	
PURMEREND	20 057.21	20 669.00 ⁵	20 627.84	9 041.25 ⁵	29 098.46 ⁵	247	104	12	92	339	
Ransdorp	10 800.07	10 250.28	8 893.08	1 306.20	12 166.27	181	23	12	11	192	
RIJP	7 131.01	8 909.75	1 185.10	7 784.65	14 915.06	56	39	7	32	88	
Sandpoort	7 904.57	3 254.74	1 764.41	1 490.33	9 394.90	181	23	8	15	196	
SCHAGEN	32 757.91	33 742.10	20 377.08	4 364.42	37 122.33	733	118	39	79	812	
Schagerbrug	1 312.37	2 123.63	1 783.17	310.46	1 652.83	31	6	2	4	35	
Schellinkhout	276.64	76.45	„	76.45	353.09	6	1	„	1	7	
Schermerhorn	1 316.57	2 476.50	2 470.85	305.65	1 622.22	12	11	1	10	22	
Schoorldam	1 252.66	902.25	1 154.66	— 252.41	1 000.25	27	8	3	5	32	
Sint-Pankras	6.75	2.50	„	2.50	9.25	1	1	1	„	1	
Sloten	15 056.1 ⁹	9 228.76	8 639.08	589.08	15 645.27	153	36	4	32	185	
SLOTERDIJK	8 518.48 ⁵	9 232.27 ⁵	6 559.58	2 672.69 ⁵	11 191.18	65	23	9	14	79	
Spanbroek	302.01	1 115.01	389.07	725.04	1 027.05	17	8	„	8	25	
TERSCHELLING	8 666.96	5 486.29	3 169.81	2 316.48	10 983.44	149	18	10	8	157	
TEXEL	12 225.93	15 339.19 ⁵	10 293.49	5 045.70 ⁵	17 271.63 ⁵	207	55	15	40	247	
Twisk	170.47	47.50	77.84	— 30.34	140.13	12	1	4	— 3	9	
Uitgeest	14 060.88	7 325.55	10 850.35	— 3 024.80	11 042.08	320	89	11	78	398	
Uithoorn	1 188.98	2 374.05 ⁵	2 064.05	310.00 ⁵	1 498.98 ⁵	180	4	4	„	180	
Urk	199.16	47.00	„	47.00	246.16	10	1	„	1	11	
VELSEN	6 060.67	3 566.74	2 452.66	1 114.08	7 174.75	82	13	4	9	91	
Venhuizen	906.21	590.40	315.10	275.30	1 181.51	107	21	19	2	109	
Vlieland	3 141.83	2 428.08	256.39	1 871.69	5 013.52	45	11	2	9	54	
Volendam	2 505.53	455.10	238.00	217.10	2 782.63	9	2	„	2	41	
Waal (de)	2 136.97 ⁵	877.91	1 079.28	— 195.37	1 941.60 ⁵	41	15	6	9	50	
Warmenhuizen	2 341.83 ⁵	1 758.43	1 214.24	544.19	2 886.02 ⁵	59	12	„	12	71	
Watergraafsmeer	2 139.92	1 505.75	1 338.14	167.61	2 307.53	70	11	5	6	76	

KANTOREN.	Saldo der inlagen en terugbetalingen op 31 Dec. 1888.	DIENSTJAAR 1889.			Saldo der inlagen en terugbetalingen op 31 Dec. 1889.	Aantal boekjes in omloop op 31 Dec. 1888.	DIENSTJAAR 1889.			Aantal boekjes in omloop op 31 Dec. 1889.	Aanmerkingen.
		Bedrag der inlagen.	Bedrag der terugbetalingen.	Saldo.			Uitgegeven boekjes.	Ingetrokken boekjes.	Saldo.		
WEESP	f 14 636.90	f 12 477.35	f 9 648.80	f 2 828.55	f 17 465.45	280	84	41	70	359	
Westerblokker	153.05	67.59	68.15	— 0.65	152.40	11	1	„	1	12	
Westzaan	1 650.15 ⁵	1 914.59	1 401.23	513.36	2 163.51 ⁵	27	4	4	„	27	
Wieringen	1 280.96	1 945.19	1 276.94	668.25	1 949.21	25	18	3	15	40	
Wieringerwaard	4 153.14	2 507.07	1 957.88	549.19	4 702.33	60	12	4	11	71	
Wijk aan Zee	— 2.78	308.75	8.47	300.28	297.50	6	6	3	3	9	
WINKEL	5 254.39	3 969.25	1 775.29	2 193.96	7 448.35	36	11	2	9	45	
Wognum	361.24	977.50	305.08	672.42	1 033.66	4	7	„	7	11	
WORMERVEER	10 683.58 ⁵	13 224.80	10 664.33	2 560.47	13 244.05 ⁵	163	30	15	15	178	
ZAANDAM	40 564.85 ⁵	47 369.47	37 842.42 ⁵	9 527.04 ⁵	56 091.90	658	152	47	105	763	
Zand (het)	1 014.61	1 761.50	267.00	1 494.50	2 509.11	22	11	1	10	32	
ZANVOORT	11 887.77 ⁵	12 569.37 ⁵	6 421.26	6 148.11 ⁵	18 035.89	141	26	8	18	159	
Zuidscharwoude	7 598.49	8 265.14	6 022.28	2 242.86	9 841.35	157	33	9	24	181	
Totaal	f 3 015 571.49 ⁵	f 3 052 369.79	f 2 357 432.78	f 694 937.01	f 3 710 508.50 ⁵	53776	16304	4093	12211	65987	
Hierbij gevoegd:											
Bijgeschreven rente	235 361.73			87 195.16	322 556.89						
Uitbetaalde „	11 520.56			4 274.59	15 795.15						
Verschuldigd aan de inleggers	f 3 262 453.78 ⁵			f 786 406.76	f 4 048 860.54 ⁵						
Zeeland.											
Aagtekerke	f 528.06	f 210.87	f 72.00	f 138.87	f 665.93	29	1	1	„	29	
Aardenburg	29 143.71 ⁵	18 957.78	5 198.55	13 759.23	42 902.94 ⁵	335	45	22	23	358	
Annaand (St.)	12 165.51 ⁵	18 075.20 ⁵	10 843.53	7 231.67 ⁵	19 397.22	143	39	8	31	174	
Arnhemuiden	351.35	201.25	31.20	170.05	521.40	33	1	3	— 2	31	
Axel	7 040.67	5 859.20	2 475.48	3 383.72	10 424.39	94	13	4	9	103	
Bath	3 162.25	535.35	1 219.09	— 683.74	2 478.51	17	3	3	„	17	
Biervliet	3 032.14	3 786.21	1 884.44	1 901.77	4 033.91	130	34	6	28	158	
Biezelinghe	900.14	1 198.30	85.74	1 110.56	2 010.70	25	11	3	8	33	

KANTOREN.	Saldo der inlagen en terug- betalingen op 31 Dec. 1888.	DIENSTJAAR 1889.			Saldo der inlagen en terug- betalingen op 31 Dec. 1889.	Aantal boekjes in om- loop op 31 Dec. 1888.	DIENSTJAAR 1889.				Aantal boekjes in om- loop op 31 Dec. 1889.	Anmerkingen.
		Bedrag der inlagen.	Bedrag der terug- betalingen.	Saldo.			Uitgegeven boekjes.	Ingetrokken boekjes.	Saldo.			
Biggekerke	f 827.44	f 83.65	f 816.18	f — 732.53	f 94.91	18	„	1	— 1	17		
Borsele	1 436.73	2 845.25	2 279.68	565.57	2 002.30	34	8	3	5	39		
BRESKENS	19 058.38	9 341.47 ⁵	12 316.21 ⁵	— 2 974.74	16 083.64	317	40	17	23	340		
Brouwershaven	2 272.55	393.60	70.00	— 323.60	2 596.15	17	12	2	10	27		
Bruinisse	5 940.07	6 951.85	2 713.50	4 238.35	10 178.42	176	23	7	16	192		
Burg	447.65	95.75	„	95.75	543.40	82	3	„	3	85		
Domburg	4 197.84	1 999.91	1 401.53	598.38	4 796.22	69	8	4	4	73		
Duivendijke	— 128.10	3.00	4.73	1.27	— 126.83	4	„	„	„	4		
Elkersee	197.67	162.87	191.59	— 28.72	168.95	15	5	3	2	17		
Ellemee	203.83	58.75	84.53	— 25.78	178.05	26	1	1	„	26		
Ellewoudsdijk	2 265.47	816.50 ⁵	1 002.65	— 186.14 ⁵	2 079.32 ⁵	47	6	1	5	52		
Filipsland (St.)	796.96	393.50	437.11	— 43.61	753.35	53	11	4	7	60		
Gors	28 043.72	22 380.14	13 443.91	8 936.23	36 979.95	740	110	43	67	807		
Graauw	5 662.68	1 448.00	958.85	489.15	6 151.83	57	9	4	5	62		
's Gravenpolder	4 058.57	3 511.71 ⁵	2 201.79	1 309.92 ⁵	5 368.49 ⁵	65	15	2	13	78		
Grijpskerke	331.73	455.78	„	455.78	787.51	4	4	„	4	5		
Groede	6 219.20 ³	4 285.38 ⁵	1 538.84 ⁵	2 746.54	8 965.74 ⁵	100	27	2	25	125		
Haamstede	1 002.89	303.50	225.95	77.55	1 080.44	90	10	11	— 1	89		
Hansweerd	7 472.55 ⁵	4 477.00	1 944.36 ⁵	2 532.63 ⁵	10 005.19	144	17	3	14	158		
's Heer Arendskerke	1 723.40	1 039.42 ⁵	1 142.00	797.42 ³	2 520.82 ⁵	40	11	3	8	48		
's Heerenhoek	3 246.30 ⁵	1 966.23 ⁵	724.50	1 241.73 ⁵	4 488.04	61	14	3	11	72		
's Heer Hendrikskinderen	4 147.75	2 301.63	3 178.04	— 876.41	3 271.34	34	8	2	6	40		
Heinkenszand	1 957.06	1 868.03	1 138.69	729.34	2 686.40	40	17	6	11	51		
Hoedekenskerke	1 421.46 ⁵	942.00	359.01	582.99	2 004.45 ⁵	27	13	2	11	38		
Hoek	10 481.58	3 153.00 ⁵	3 588.76	— 435.75 ⁵	10 045.82 ⁵	68	19	12	7	75		
Hoofdplaat	4 888.04 ⁵	7 649.35	5 361.99	2 287.36	7 175.40 ⁵	174	9	„	9	183		
HULST	29 456.45 ⁵	18 008.33	12 246.80	5 761.53	35 217.98 ⁵	439	114	25	89	528		
IERSKE	10 549.03	7 682.95	6 138.47	1 544.48	12 093.51	188	35	15	20	208		
IJZENDIJKE	11 415.20	6 403.50	3 081.12	3 322.38	14 737.58	272	38	5	33	305		
Jansland (Sint)	755.52	505.12	511.95	— 6.83	748.69	48	9	2	7	55		

KANTOREN.	Saldo der inlagen en terug- betalingen op 31 Dec. 1888.	DIENSTJAAR 1889.			Saldo der inlagen en terug- betalingen op 31 Dec. 1889.	Aantal boekjes in om- loop op 31 Dec. 1888.	DIENSTJAAR 1889.				Aantal boekjes in om- loop op 31 Dec. 1889.	Aanmerkinge.
		Bedrag der inlagen.	Bedrag der terug- betalingen.	Saldo.			Uitgegeven boekjes.	Ingetrokken boekjes.	Saldo.			
Kadzand	f 2 484.40	f 531.38	f 399.19	f 132.19	f 2 616.59	32	7	5	2	34		
Kamperland	41.30	353.00	„	353.00	394.30	7	1	„	1	8		
Kapelle	1 978.74	1 005.49	587.46	418.03	2 390.77	63	2	1	1	64		
Kats	1 365.44	597.10	232.40	365.00	1 730.44	57	7	6	1	58		
Kerkwerve	70.73	41.35	83.35	— 42.00	28.73	3	31	„	31	34		
Kloetinge	1 391.56 ⁵	1 225.50	1 150.42	75.08	1 466.64 ⁵	35	8	5	3	38		
Kloosterzande	5 328.14	6 113.22	2 506.28	3 606.94	8 935.08	122	30	12	18	140		
Koewacht	„	217.30	329.84	— 112.54	— 112.54	„	9	1	8	8		
Kolijnsplaat	3 488.67	1 530.78 ⁵	1 803.14	— 272.35 ⁵	3 216.31 ⁵	89	7	9	— 2	87		
Kortgene	6 794.59	2 897.42	2 530.19	367.23	7 161.82	72	10	11	— 1	71		
Koudekerke	4 965.18	4 016.77	2 626.93	1 389.84	6 355.02	106	11	4	7	113		
Krabbendijke	4 499.96	1 665.46	767.26	888.20	5 388.16	61	15	6	9	70		
Kruininge	2 486.23 ⁵	4 891.20 ⁵	1 798.45	3 092.75 ⁵	5 488.99	68	16	2	14	82		
Kuitaart	1 575.03	1 260.13	654.07	606.06	2 181.09	23	7	„	7	30		
Maartensdijk (St.)	8 781.66	33 578.15	20 375.97	13 202.18	21 983.84	113	46	8	38	151		
Meliskerke	24.05	12.50	„	12.50	36.55	4	„	„	„	4		
MIDDELBURG.	47 857.80	47 652.81 ⁵	36 570.83	11 081.98 ⁵	58 939.78 ⁵	730	177	67	110	840		
Nieuwdorp	1 964.13	5 153.04	3 585.08	1 567.96	3 532.09	54	8	3	5	59		
Nieuwerkerk	1 511.82	1 711.30	1 045.59	665.71	2 180.53	53	8	4	4	57		
Nieuwvliet	157.00	218.00	172.42	45.58	202.58	3	3	„	3	6		
Nisse	— 67.80	255.20	64.00	191.20	123.40	3	2	„	2	5		
Noordgouwe	720.81	433.50	359.37	74.13	794.94	27	6	2	4	31		
Noordwelle	969.00	854.00	591.28	262.72	1 231.72	70	6	2	4	74		
Oostburg	6 838.36	4 298.22	2 722.45	1 485.77	8 324.13	96	32	2	30	126		
Oosterland	3 763.34	2 995.08 ⁵	2 367.08	628.00 ⁵	4 391.34 ⁵	48	11	1	10	58		
Oostkapelle	747.68	568.60	165.88	402.72	1 150.40	20	5	2	3	23		
Oost-Souburg	1 162.92	180.41	409.12	— 220.01	933.81	9	„	2	— 2	7		
Oudelande	2 599.86	726.97	257.00	469.97	3 069.83	37	6	„	6	43		
Oud-Vosmeer	3 141.22	10 634.69	5 114.00	5 520.69	8 661.91	55	36	„	36	91		
Onwerkerk	136.91	26.79	251.70	— 224.91	— 88.00	24	„	3	— 3	21		
Overslag	3 244.28	2 141.62	1 655.20	486.42	3 730.70	78	16	6	10	88		

KANTOREN.	Saldo der inlagen en terug- betalingen op 31 Dec. 1888.	DIENSTJAAR 1889.			Saldo der inlagen en terug- betalingen op 31 Dec. 1889.	Aantal boekjes in om- loop op 31 Dec. 1888.	DIENSTJAAR 1889.			Aantal boekjes in om- loop op 31 Dec. 1889.	Aanmerkingen.
		Bedrag der inlagen.	Bedrag der terug- betalingen.	Saldo.			Uitgegeven boekjes.	Ingetrokken boekjes.	Saldo.		
Ovezand	f 4 422.99	f 2 726.38	f 2 234.62	f 491.76	f 4 914.75	37	2	„	2	39	
Philippine	6 099.46	3 930.31	1 877.12	2 053.19	8 152.65	81	17	4	13	94	
Poortvliet	819.17	342.00	1 025.66	— 683.66	135.51	38	3	3	„	38	
Renesse	2 082.14	646.09	506.86	139.23	2 221.37	61	5	8	— 3	58	
Retranchement	4 499.39	1 334.15	576.87	757.28	5 256.67	58	1	2	— 1	57	
Rilland	281.12	121.65	„	121.65	402.77	6	3	„	3	9	
SAS VAN GRND.	13 143.98	9 112.41	5 858.26	3 254.15	16 398.13	146	80	9	71	217	
Scherpenisse	3 837.85	3 741.94	2 479.01	1 202.93	5 100.78	67	15	7	8	75	
Schoondijke	9 188.69	3 974.42	2 569.52	1 404.90	10 593.59	96	14	5	9	105	
Schore	416.99	124.50	30.16	104.34	521.33	67	6	4	2	69	
Serooskerke (op Schouwen)	— 149.40	130.25	75.66	54.59	— 94.81	36	3	1	2	38	
Serooskerke (op Walcheren)	407.38 ⁵	47.60	29.71	47.89	425.27 ⁵	27	2	1	1	28	
SLUIS	14 342.72	9 431.93 ⁵	8 452.39	979.54 ⁵	15 322.26 ⁵	235	37	9	28	263	
Sluiskil	165.25	750.50	„	750.50	915.75	10	1	„	1	11	
Stavenisse	4 387.91 ⁵	3 987.67	2 737.36	1 250.31	5 638.22 ⁵	78	18	4	14	92	
Stoppeldijk	6 622.45	1 607.75	544.60	1 063.15	7 685.60	54	7	4	3	57	
TERNEUZEN	47 411.55	40 034.59	34 854.31	5 180.28	52 591.83	527	110	49	61	588	
TOLBN	6 830.67	20 036.45	14 330.22	5 706.23	12 536.90	134	33	15	18	152	
Veere	869.98	176.60	91.16	85.44	955.42	28	9	3	6	34	
VLISSINGEN	51 509.17	40 657.62	27 795.94 ⁵	12 861.67 ⁵	64 370.84 ⁵	714	223	34	180	903	
Waarde	1 202.92	908.89	459.57	449.32	1 652.24	72	10	8	2	74	
Walsoorde	655.78	372.50	320.47	52.03	707.81	43	3	3	„	43	
Waterlandkerkje	2 503.73	1 086.20	1 445.59	— 359.39	2 144.34	37	2	„	2	39	
Wemeldinge	2 485.00 ⁵	2 246.33	1 053.21	1 193.12	3 678.12 ⁵	99	6	10	— 4	95	
Westdorpe	10 766.91 ⁵	3 818.78	4 300.99	— 572.21	10 194.70 ⁵	109	30	8	22	131	
Westkapelle	3 006.44	2 076.00	214.35	1 861.65	4 868.09	59	18	3	15	74	
Wilhelminadorp	1 065.83	316.60	229.88	86.72	1 152.55	48	2	3	— 1	47	
Wissekerke	9 286.47	6 410.34 ⁵	3 373.58	3 036.76 ⁵	12 323.23 ⁵	112	17	9	8	120	
Wolfertsdijk	249.20	685.60	709.38	— 23.78	225.42	36	16	4	12	48	
Zaamslag	4 316.85	1 307.00	1 244.41	62.59	4 379.44	34	4	2	2	36	

KANTOREN.	Saldo der inlagen en terug- betalingen op 31 Dec. 1888.	DIENSTJAAR 1889.			Saldo der inlagen en terug- betalingen op 31 Dec. 1889.	Aantal boekjes in om- loop op 31 Dec. 1888.	DIENSTJAAR 1889.			Aantal boekjes in om- loop op 31 Dec. 1889.	Aanmerkingen.	
		Bedrag der inlagen.	Bedrag der terug- betalingen.	Saldo.			Uitgegeven boekjes.	Ingetrokken boekjes.	Saldo.			
ZIERIKSE	f 6 509.74	f 6 896.80	f 4 007.13	f 2 889.67	f 9 399.41	283	73	14	59	342	Opgeheven 1 Mei 1882.	
Zonnemaire	4 606.08	2 817.25	1 741.80	1 075.45	2 081.53	73	11	6	5	78		
Zoutelande	85.50	"	"	"	85.50	11	"	2	—	9		
Zuiddorpe	7 377.39	8 545.31	8 371.71	173.60	7 550.99	66	14	5	9	75		
Zuidzande	2 064.02	1 508.08	1 822.14	— 314.06	1 749.96	47	41	2	9	56		
Totaal	f 577 070.78	f 480 756.87	f 327 520.38	f 153 227.49	f 730 298.27	10043	2060	638	1431	11474		
Hierbij gevoegd:												
Bijgeschreven rente	47 559.40			16 862.32	64 421.72							
Uitbetaalde	2 206.09			545.55	2 751.64							
Verschuldigd aan de inleg- gers	f 626 836.27			f 170 635.36	f 797 471.63							
Utrecht.												
Abkoude	f 13 903.35	f 14 539.04	f 9 125.06 ⁵	f 5 413.97 ⁵	f 19 317.32 ⁵	182	48	7	41	223		
AMERONGEN	5 429.50	9 016.42 ⁵	4 351.08 ⁵	4 695.34	10 124.84	61	21	3	18	79		
AMERSFOORT	56 225.00 ⁵	54 486.05	35 722.05 ⁵	18 763.99 ⁵	74 989.09	945	261	82	179	1124		
Baambrugge	3 821.99	3 919.25	1 404.07	2 515.18	6 337.17	73	32	2	30	103		
BAARN	39 882.84	23 572.02 ⁵	22 885.35	2 686.67 ⁵	42 569.51 ⁵	434	90	24	66	500		
Bijk. Soestdijk	"	"	"	"	"	"	"	"	"	"		
Benschop	1 246.64	424.76	133.42	291.34	1 537.98	54	5	4	1	55		
BILT (DE)	4 875.71	2 903.03	1 531.19	1 371.86	6 247.57	104	33	12	21	125		
Blaauwkapel	168.05	159.00	"	150.00	318.05	5	2	"	2	7		
BREUKELEN	11 208.01	7 701.10	4 583.39	3 117.71	14 325.72	109	19	0	13	122		
Bunnik	7 013.99	2 518.32	300.21	2 218.11	9 232.10	30	12	"	12	42		
Bunschoten	10 837.00	3 188.98	4 128.46	— 939.48	9 897.52	117	8	7	1	118		
Cothen	411.75	556.50	61.00	405.50	907.25	3	2	"	2	5		
DOORN	10 845.75 ⁵	6 735.71	5 776.32	959.39	11 805.14 ⁵	197	18	8	10	207		
DRIEBERGEN	11 683.71	11 776.07 ⁵	5 579.58	6 196.49 ⁵	17 880.20 ⁵	156	26	13	13	169		
Eemnes binnen	1 319.51	2 741.95	1 902.50	842.45	2 161.96	23	9	1	8	31		

KANTOREN.	Saldo der inlagen en terugbetalingen op 31 Dec. 1888.	DIENSTJAAR 1889.			Saldo der inlagen en terugbetalingen op 31 Dec. 1889.	Aantal boekjes in omloop op 31 Dec. 1888.	DIENSTJAAR 1889.			Aantal boekjes in omloop op 31 Dec. 1889.	Aanmerkingen.
		Bedrag der inlagen.	Bedrag der terugbetalingen.	Saldo.			Uitgegeven boekjes.	Ingetrokken boekjes.	Saldo.		
Elst.	f "	f "	f "	f "	f "	"	"	"	"	"	
Harmelen	6 202.51	4 917.14	3 313.40	4 603.74	7 806.25	81	18	13	5	86	
Houten	3 847.59 ^b	4 255.07	1 747.14	— 491.17	3 356.42 ^b	146	12	5	7	153	
IJSSELSTEIN	12 059.57	15 651.13 ^b	12 502.47 ^b	3 148.66	15 208.23	296	40	22	18	314	
Jaarsveld	501.71	657.00	213.74	443.26	944.97	6	5	2	3	9	
Jutfaas	1 032.26	1 632.50	413.81	1 218.69	2 250.95	66	7	3	4	70	
Kamerik	904.35	1 678.45	502.18	1 176.27	2 080.62	17	8	1	7	24	
Kokengen	4 075.54	7 387.54	3 035.23	4 352.31	8 427.85	59	18	5	13	72	
Lage Vuursche	5 549.19	3 758.20	511.85	3 246.35	8 795.54	77	21	4	17	94	
Leersum	1 082.18	3 606.00	1 618.00	4 988.00	3 070.18	12	12	1	11	23	
Leusden	1 944.83	2 028.00	2 907.70	— 879.70	1 065.13	24	3	"	3	27	
Linschoten	65.17	188.66	112.56	76.10	141.27	15	3	1	2	17	
LOENEN	7 613.48	12 257.34	4 388.72 ^b	7 868.61 ^b	15 482.09 ^b	116	32	5	27	143	
Loenersloot	"	30.00	"	30.00	30.00	"	1	"	1	1	
Lopik	173.06	122.00	"	122.00	295.06	5	1	"	1	6	
MAARSEN	11 001.22 ^b	13 704.17	5 671.88	8 122.29	19 123.51 ^b	144	38	7	31	175	
Maarsbergen	1 621.14	4 452.50	250.00	4 202.50	5 823.64	11	13	1	12	23	
Maartensdijk	4 690.65	538.18	87.50	450.68	2 141.33	37	"	"	"	37	
MILDBRECHT	11 341.04	7 211.93	6 844.55	397.38	11 738.42	172	15	10	5	177	
Montfoort	11 012.44 ^b	6 503.93	4 258.47 ^b	2 245.45 ^b	13 257.90	251	53	31	22	273	
Neerlangbroek	458.81	152.00	818.51	— 696.51	— 537.70	11	3	1	2	13	
Nieuwersluis	1 134.10	937.50	480.76	447.83	1 581.93	40	68	4	64	113	
Odik	3 942.28	406.25	218.12	188.13	4 130.41	42	3	1	2	44	
Oud Loosdrecht	137.47	6.50	7.72	— 1.22	136.25	2	"	1	—1	1	
Renswoude	495.00	32.75	10.00	22.75 ^b	517.75	10	"	1	—1	9	
RHENEN	18 870.55 ^b	15 471.80 ^b	10 666.99	4 804.81	23 675.37	357	53	35	18	375	
Schalkwijk	1 211.73	823.13	620.00	203.13	1 414.86	12	2	"	2	14	
Soest	15 639.19	11 731.76 ^b	9 122.59	2 609.17 ^b	18 248.36 ^b	226	51	12	39	265	
Soesterberg	— 611.99	224.13	10.00	214.13	— 397.86	"	3	"	3	3	
Tienhoven	"	304.10	97.37	206.73	206.73	"	12	"	12	12	
Tull-en-'t Waal	2 818.82 ^b	406.00	17.26	388.74	3 207.56 ^b	32	4	2	2	34	

KANTOREN.	Saldo der inlagen en terugbetalingen op 31 Dec. 1888.	DIENSTJAAR 1889.			Saldo der inlagen en terugbetalingen op 31 Dec. 1889.	Aantal boekjes in omloop op 31 Dec. 1888.	DIENSTJAAR 1889.			Aantal boekjes in omloop op 31 Dec. 1889.	Aanmerkingen.
		Bedrag der inlagen.	Bedrag der terugbetalingen.	Saldo.			Uitgegeven boekjes.	Ingetrokken boekjes.	Saldo.		
UTRECHT	f 290 945.93	f 287 882.80	f 218 602.22 ⁵	f 60 280.57 ⁵	f 360 226.50 ⁵	4141	1483	320	1154	5205	
VENENDAAL	21 149.18	18 132.39 ⁵	14 610.00	3 519.49 ⁵	24 661.67 ⁵	475	151	24	127	602	
Vinkeveen	11 451.50	5 759.77	8 414.78	— 2 655.01	8 796.49	117	9	3	6	123	
Vleuten	11 483.97	11 200.03	8 404.64	2 795.39	14 279.36	100	28	8	20	210	
Vreeland	388.22	1 088.18	265.20	822.98	1 211.20	12	3	2	1	13	
VREESWIJK	10 779.31	4 128.77	3 955.32	173.45	10 952.76	130	12	2	10	140	
Waverveen	438.09	"	"	"	438.09	3	"	"	"	3	Opgeheven 1 Mei 1883.
Werkhoven	3 507.82	4 566.66	1 461.09	3 105.57	6 613.39	89	21	2	19	108	
Westbroek	405.30	74.88	5.00	69.88	475.18	19	"	"	"	19	
Wilnis	1 793.88	2 551.72	1 579.23	972.49	2 766.37	54	8	4	7	61	
WIJK BIJ DUURSTEDÉ . .	12 085.72	12 839.43	7 648.60 ⁵	5 190.82 ⁵	17 276.54 ⁵	222	45	13	32	254	
Woudenberg	3 761.44	3 176.75	1 208.15	1 968.60	5 730.04	64	14	5	9	73	
ZEIST	24 301.64	13 077.85	11 063.30	1 474.55	25 776.19	262	73	21	52	314	
Zuilen	398.96	1 721.02	1 315.87	405.15	804.11	18	4	3	1	19	
Totaal	f 697 278.37 ⁵	f 630 659.15 ⁵	f 447 054.54	f 183 604.61 ⁵	f 880 882.99	10565	2936	750	2186	12751	
Hierbij gevoegd:											
Bijgeschreven rente . . .	50 882.28			20 370.48	71 252.76						
Uitbetaalde "	2 747.47			917.79	3 665.26						
Verschuldigd aan de inleggers	f 750 908.12 ⁵			f 204 892.83 ⁵	f 955 801.01						
Friesland.											
Achlum	f 397.17	f 425.75	f 145.27	f 280.48	f 677.65	16	2	"	2	18	
AKKRUM	2 106.65	1 068.05	1 893.12	— 825.07	1 281.58	28	8	5	3	31	
Anjum	— 267.19	167.19	20.00	147.10	— 420.09	23	5	1	4	27	
Anna Parochie (St.) . . .	1 411.17	606.33	178.05	428.28	1 839.45	24	4	1	3	27	
Arum	144.49	59.50	40.75	48.75	103.24	7	4	1	"	7	
Augustinusga	400.05	381.37	153.68	230.69	630.74	48	5	"	5	53	
Baard	568.39	"	"	"	568.39	20	"	1	— 1	19	Opgeheven 4 Febr. 1886.

KANTOREN.	Saldo der inlagen en terug- betalingen op 31 Dec. 1888.	DIENSTJAAR 1889.			Saldo der inlagen en terug- betalingen op 31 Dec. 1889.	Aantal boekjes in om- loop op 31 Dec. 1888.	DIENSTJAAR 1889.			Aantal boekjes in om- loop op 31 Dec. 1889.	Aanmerkingen.
		Bedrag der inlagen.	Bedrag der terug- betalingen.	Saldo.			Uitgegeven boekjes.	Ingetrokken boekjes.	Saldo.		
Bakhuizen.	f 4 871.06	f 4 575.75	f 1 758.37	f 2 817.38	f 7 688.44	97	42	..	42	139	
Bakkeveen	1 557.87	886.25	328.73	557.52	2 115.39	35	5	3	2	37	
BALK	8 626.66	3 401.00	4 023.16 ⁵	— 625.16 ⁵	8 001.49 ⁵	213	105	9	96	309	
Beetgum	213.50	59.50	376.03	— 316.53	— 103.03	3	3	
Beetsterzwaag	3 068.71 ⁵	2 911.45	1 355.46	1 555.99	4 621.70 ⁵	47	12	8	4	51	
Bergum	7 163.18	4 247.73 ⁵	2 550.65	1 688.08 ⁵	8 851.26 ⁵	102	22	10	12	114	
Berlikum	1 614.58	1 053.05 ⁵	321.12	728.93 ⁵	2 343.51 ⁵	49	7	2	5	54	
Birdaard	252.62	243.94	160.76	83.18	335.80	18	2	2	..	18	
Blaauwhuis	83.00	83.00	9	9	
Blesse	4 885.22	4 217.70 ⁵	4 436.42	2 781.28 ⁵	4 666.50 ⁵	27	15	5	10	37	
BOLSWARD	5 259.20	7 274.02	5 519.91	1 754.11	7 013.40	100	25	5	20	120	
Boornbergum	1 063.37	351.43	214.79	436.64	1 200.01	41	2	7	— 5	36	
Bozum	423.66	762.85	381.96	380.89	804.55	46	6	4	2	48	
Buitenpost	1 754.21	3 821.08	4 861.36	1 959.72	3 713.93	16	10	1	9	25	
Cornjum	— 49.46	— 49.46	
Deinum.	197.75	421.75	450.30	— 28.64	169.11	7	4	2	2	9	
DOKKUM	16 962.92	11 042.18	10 570.04	472.14	17 435.06	317	54	20	34	351	
Donkerbroek.	561.72	314.60	11.80	302.80	864.52	19	3	2	1	20	
DRACHTEN	20 518.00	19 499.66	18 888.31	611.35	21 130.25	142	40	10	30	173	
Drachtster-Compagnie	
Driesum	263.70	161.93	134.64	27.20	290.99	15	4	1	3	18	
Drogeham.	647.95	50.25	83.00	— 32.75	615.20	17	1	..	1	18	
Dronrijp	1 343.67	1 466.82	868.32	598.50	1 942.17	57	23	4	19	76	
Echterbrug	631.90	1 414.27	150.00	1 264.27	1 896.17	5	2	..	2	7	
Ee	— 1.91	11.00	..	11.00	9.09	
Ferwerd	3 017.54	842.79 ⁵	292.90	540.89 ⁵	3 567.43 ⁵	68	14	..	14	82	
FRANEKER	10 259.97	12 727.10	10 505.88	2 221.22	12 481.19	191	64	7	57	248	
Gaast	158.26	351.43	97.50	253.93	412.19	4	3	..	3	7	
Garijp	223.80	284.20	1 320.00	— 1 035.80	— 812.00	7	9	..	9	16	
GORREDIJK	4 539.65	2 426.79	3 200.19	— 773.40	3 766.25	47	76	3	73	120	
GROUW.	3 635.44	4 942.30	3 015.36	1 926.94	5 562.38	130	19	6	13	143	

Opgeheven
8 Nov. 1885.

KANTOREN.	Saldo der inlagen en terug- betalingen op 31 Dec. 1888.	DIENSTJAAR 1889.			Saldo der inlagen en terug- betalingen op 31 Dec. 1889.	Aantal boekjes in om- loop op 31 Dec. 1888.	DIENSTJAAR 1889.			Aantal boekjes in om- loop op 31 Dec. 1889.	Aanmerkingen.
		Bedrag der inlagen.	Bedrag der terug- betalingen.	Saldo.			Uitgegeven boekjes.	Ingetrokken boekjes.	Saldo.		
Hallum.	f 704 85	f 489.36	f 1 085.26	f — 505.90	f 108.95	19	7	..	7	26	
Hantum	177.32	133 25	..	133 25	310.57	18	1	..	1	19	
Hardegarijp	1 526.03	510.58	874.95	— 364.37	1 161.66	39	9	8	1	40	
HARLINGEN	15 755 56	20 473.89	19 960.69	7 504.20	23 250.76	371	122	41	81	452	
Heeg	5 246.72	3 578 67	1 546.40	2 032 27	7 278.09	62	23	12	11	73	
HEERENVEEN	11 202.75	7 688.61	4 360.13	3 328.48	14 531.23	228	46	13	33	261	
Hemrik.	— 15.00	59.00	311.20	— 252.20	— 267.20	..	9	..	9	9	
Hindeloopen.	3 179.44	2 000.61	2 087.97	— 87.36	3 092.08	70	8	7	1	71	
Hollum.	1 176 47	217.62	..	217 62	1 394 00	25	25	
Holwerd	625 70	625.70	2	2	
IJlst.	1 884.19 ⁵	2 701.03	1 655.37	1 046 56	2 930.75 ⁵	41	10	3	7	48	
Irssum.	— 283.95	243 28	99.02	144 26	— 139.09	10	3	..	3	22	
Jacobi Parochi (St.)	1 195.11 ⁵	836 14	759.79	76.35	1 271.46 ⁵	29	7	4	3	32	
Johannesga (St.)	709.31	170.63	240.00	— 69.37	639.95	13	1	1	..	13	
JOURE	8 067.06	11 679.29	9 025.75	2 671.54	10 738.60	155	29	15	14	169	
Jubbega	110.00	137.00	10.01	126.06	206 96	8	2	1	1	9	
Jutrijp	1 177.23	578.21	961 26	— 583.02	794 21	26	15	1	14	40	
Kinswerd.	239.98	160 00	..	160.00	399.98	5	5	
Knijpe (de)	2 821.60	2 019.96 ⁵	2 573.71	— 553.77 ⁵	2 267 91 ⁵	56	14	2	12	68	
KOLLUM	1 665.51 ⁵	6 138 02	3 628.05	2 509.37	4 174 85 ⁵	22	46	1	45	67	
Koudam	3 874.85	3 329.54	1 526.04	1 802.50	5 678.35	50	14	4	10	60	
Langezwaag.	89.70	3.00	..	3.00	92.70	3	3	
Langweer.	3 305.85	1 870.31	1 412.58	457.73	3 763.58	68	9	4	5	73	
LEEWARDEN	86 285.09 ⁵	77 022.47 ⁵	61 750.94	15 271.53 ⁵	101 556.03	1277	394	114	280	1557	
LEMMER (DE)	7 315.78 ⁵	5 947.61	4 528.98	1 418.63	8 734.41 ⁵	71	17	3	14	85	
Lieve Vrouwen Parochie	1 094.23	213.02	99.08	413.94	1 208.17	36	2	12	—10	26	
Lippenhuizen.	418.54	147.94	386.51	— 238.57	179.97	15	4	4	..	15	
Makkinga.	1 183.55	347.41	85.42	261.99	1 445 54	15	8	..	8	23	
MARKUM	2 943.16	3 212.38	2 213 20	999.18	3 942.34	97	15	4	11	108	
Mantgum.	— 562.33	1 192.52	736.12	456.40	— 105.93	19	14	2	12	31	
Marrum	163.55	43.25	40.26	2.99	166.54	13	3	..	3	16	

KANTOREN.	Saldo der inlagen en terugbetalingen op 31 Dec. 1888.	DIENSTJAAR 1889.			Saldo der inlagen en terugbetalingen op 31 Dec. 1889.	Aantal boekjes in omloop op 31 Dec. 1888.	DIENSTJAAR 1889.			Aantal boekjes in omloop op 31 Dec. 1889.	Anmerkingen.
		Bedrag der inlagen.	Bedrag der terugbetalingen.	Saldo.			Uitgegeven boekjes.	Ingetrokken boekjes.	Saldo.		
Marsum	f 929.25	f 1 074.10	f 341.63	f 732.47	f 1 661.72	41	12	1	11	22	
Menaldum	828.98	1 412.60	280.34	832.26	1 661.24	35	30	4	26	61	
Metslawier	356.14	87.75	148.65	— 60.90	295.24	25	1	1	„	25	
Minnertsga	561.00	118.00	50.84	67.16	628.16	7	1	„	1	8	
Nes	831.32	52.00	„	52.00	883.32	8	„	„	„	8	
Nes op Ameland	593.23	2 882.90	965.52	1 917.38	2 510.61	41	8	„	8	19	
Nicolaasga (St.)	118.96	490.72	279.52	211.20	330.16	19	6	1	5	24	
Nieuwebrug	35 25	31.00	„	31.00	66.25	5	1	„	1	6	
Nijega	280.48	58.52	10.00	48.52	329.00	19	2	„	2	21	
Nijehorne	165.00	1 016.75	695.07	321.68	486.68	4	4	„	4	8	
Nijland	35.96	39.15	„	39.15	75.11	4	1	„	1	5	
Noordwolde	5 609.32 ⁵	1 758.96	2 674.53 ⁵	— 915.57 ⁵	4 753.75	85	12	7	5	90	
Oldeterkoop	759 57	1 525.50	171.91	1 353.59	2 113.16	37	15	6	9	46	
Oldeboorn	2 470 48	206.00	397.02	— 191.02	2 279.46	9	„	1	— 1	8	
Oldeholtpade	2 787.15	1 199.25	1 927.06	— 727.81	2 059.34	34	3	„	3	37	
Oosterlittens	1 537.80	5 114.15	2 845 57	2 268.58	3 806.38	18	18	„	18	36	
Oostermeer	4 134.03	2 098.00	3 158 23	— 1 060.23	3 073.80	24	9	„	9	33	
Oosterwolde	1 176.71	590.40	185.00	405 40	1 582.11	32	3	1	2	34	
Oostmahorn	136.76	404.00	1.50	402.50	539.26	12	2	„	2	14	
Oppenhuizen	950.27	397.69	347.11	50.58	1 000.85	18	4	„	4	22	
Oudega	— 180.59	361.75	266.57	95.18	— 91.41	7	5	2	3	10	
Oudeschoot	170.04	415.00	21.00	94.00	264.04	4	1	„	1	5	
Oudkerk	262.01	237 25	70.50	166.75	428.76	11	12	„	12	23	
Parrega	131.62	„	88.00	— 88.00	43.62	6	„	„	„	6	
Rauwerd	6 388.59	2 238.65 ⁵	2 392.72	— 154 06 ⁵	6 234.52 ⁵	97	16	4	12	109	
Rinsumageest	573.76	196.59	163.50	33.09	606.85	9	5	„	5	14	
Roordahuizen	451.41	166.24	343.92	— 177.68	273.73	31	1	3	— 2	29	
Rottevalle	59.89	1 294.36	1 002.08	292.28	352.17	10	6	1	5	15	
Scharnegoutum	— 1 973.23	646.00	474.65	171.35	— 1 801.88	29	7	2	5	34	
Scharsterbrug	776.74	417.85	471.00	— 53.15	723.59	13	1	„	1	14	
Schraard	— 157.89	118.87	26.50	90.37	— 67.52	13	4	„	4	17	

KANTOREN.	Saldo der inlagen en terugbetalingen op 31 Dec 1888.	DIENSTJAAR 1889.			Saldo der inlagen en terugbetalingen op 31 Dec. 1889.	Aantal boekjes in omloop op 31 Dec. 1888.	DIENSTJAAR 1889.			Aantal boekjes in omloop op 31 Dec. 1889.	Aanmerkingen.
		Bedrag der inlagen.	Bedrag der terugbetalingen.	Saldo.			Uitgegeven boekjes.	Ingetrokken boekjes.	Saldo.		
Schiermonnikoog	f 11 517.80	f 3 175.75	f 3 353.62	f — 177.87	f 11 339.00	52	8	6	2	54	
Seksbierum	1 516.91	2 334.03	1 366.70	908.23	2 485.14	60	09	12	87	147	
Sloten	896.51	146.00	78.69	67.31	963.82	27	3	3	"	27	
SNEEK	34 879.60 ⁵	24 261.90 ⁵	19 396.67 ⁵	4 865.32	39 744.92 ⁵	821	167	98	69	890	
Stavoren	3 575.73	3 882.64 ⁵	4 785.06	— 902.41 ⁵	2 673.31 ⁵	81	41	5	36	117	
Stiens	4 241.94	450.43	801.37	— 350.04	3 891.00	13	3	1	2	15	
Stroobos	132.50	58.00	"	58.00	190.50	2	1	"	1	3	
Suawoude	15.00	10.00	"	10.00	25.00	1	1	"	1	2	
Surhuisterveen	1 520.20	1 000.10	578.26	421.84	1 942.04	30	5	2	3	42	
Ternaard	1 016.52	618.25	168.95	449.30	1 465.82	45	2	3	— 1	44	
Tjalleberd	1 160.38	181.80	35.00	146.80	1 307.18	33	4	"	4	37	
Tjerkwerd	"	"	"	"	"	"	"	"	"	"	
Tzummarum	2 289.71	1 625.35	1 252.45	372.90	2 602.61	38	12	4	8	46	
Twijzel	1 547.20	3 419.07	610.13	2 808.94	4 356.23	19	12	1	11	30	
Tzum	"	"	"	"	"	"	"	"	"	"	
Ureterp	— 0.12	2.60	"	2.60	2.48	"	2	"	2	2	
Warns	1 030.02	451.35	939.14	— 487.79	542.23	32	6	3	3	35	
Warrega	5 166.41	2 474.36	1 957.04	517.32	5 683.73	88	21	2	19	107	
Weidum	— 409.25	755.51	25.00	730.51	321.26	9	10	"	10	19	
Wirdum	"	"	"	"	"	"	"	"	"	"	
Witmarsum	"	"	"	"	"	1	"	"	"	1	
WOLVEGA	16 182.27	9 991.59	7 033.54 ⁵	2 958.01 ⁵	19 140.31 ⁵	180	59	12	47	227	
Wommels	1 868.37 ⁵	835.53	1 520.00	— 684.47	1 183.90 ⁵	7	"	"	"	7	
WORKUM	6 606.18	8 025.27	5 863.58	2 161.09	8 767.87	91	20	11	9	100	
Woudsend	2 752.63	2 472.21	959.13	1 513.08	4 265.71	65	14	5	9	74	
Totaal	f 397 178.12 ⁵	f 337 858.31 ⁵	f 257 815.65	f 80 042.66 ⁵	f 477 220.79	7219	2106	578	1528	8 747	
Hierbij gevoegd:											
Bijgeschreven rente	31 075.33			11 099.97	42 175.30						
Uitbetaalde "	1 473.31			427.73	1 901.04						
Verschuldigd aan de inleggers	f 429 726.76 ⁵			f 91 570.36 ⁵	f 521 297.13						

KANTOREN.	Saldo der inlagen en terugbetalingen op 31 Dec. 1888.	DIENSTJAAR 1889.			Saldo der inlagen en terugbetalingen op 31 Dec. 1889.	Aantal boekjes in omloop op 31 Dec. 1888.	DIENSTJAAR 1889.				Aantal boekjes in omloop op 31 Dec. 1889.	Aanmerkingen.
		Bedrag der inlagen.	Bedrag der terugbetalingen.	Saldo.			Uitgegeven boekjes.	Ingetrokken boekjes.	Saldo.			
Overijsel.												
ALMELOO	f 15 500.96 ⁵	f 9 627.19	f 7 764.52	f 1 862.67	f 17 363.63 ⁵	431	164	47	117	548		
Balkbrug	2 057.79	1 500.45	958.80	631.65	2 689.44	15	4	1	3	18		
Batmen.	2 061.05	1 340.95	614.23	726.72	2 787.77	23	16	6	10	33		
BLOKZIJL	1 540.82 ⁵	3 872.23 ⁵	4 962.20	— 1 090.05 ⁵	450.77 ⁵	73	13	3	10	83		
BORNE	10 970.50	10 258.68	3 570.84	6 687.84	17 658.34	495	50	14	26	231		
Colmschate	420.43	1 653.08	789.67	863.01	1 283.44	11	37	..	37	48		
Dalfsen.	20 953.92	7 198.79 ⁵	7 403.55	— 294.75 ⁵	20 659.16 ⁵	112	24	11	13	125		
DEDEMSVAART (DE)	7 114.04	6 286.53	1 946.99	4 339.54	11 453.58	86	31	9	22	108		
DELLEN	13 269.60 ⁵	11 913.82 ⁵	8 018.64	3 895.18 ⁵	17 264.79	485	169	13	150	341		
Denekamp.	3 934.56	1 009.10	343.40	665.70	4 600.26	72	11	4	7	79		
DEVENTER	58 874.41	54 704.04	39 037.10	15 557.54	74 631.95	1000	605	104	501	2101		
Diepenheim	2 191.97	2 125.25	1 114.82	1 010.43	3 202.40	34	16	2	14	48		
Diepenveen	443.38	257.26	83.77	173.49	616.87	21	8	..	8	29		
ENSCHEDÉ	27 731.85	26 067.92 ⁵	14 756.19	11 311.73 ⁵	39 043.58 ⁵	563	221	28	103	756		
Enter	440.36	225.01	84.50	140.42	589.78	18	9	2	7	25		
Friezenveen	4 356.98 ⁵	4 148.10 ⁵	2 001.25 ⁵	2 146.85	6 503.83 ⁵	56	14	8	6	62		
Genemuiden	3 113.24	476.50	1 242.28	— 765.78	2 347.46	24	5	1	4	28		
Giethoorn	1 566.12	138.80	199.75	— 60.95	1 505.17	31	3	..	3	34		
GOOR	6 683.35	6 899.24 ⁵	4 253.61 ⁵	2 645.00	9 328.95	68	30	6	24	92		
Haaksbergen.	13 744.30	7 304.00	5 704.49	1 599.51	15 343.81	223	32	16	16	239		
Ham (den)	2 653.62	832.16	404.93	427.23	3 080.85	55	6	5	1	56		
Hardenberg	7 048.65	5 152.73	4 257.19 ⁵	895.53 ⁵	7 944.18 ⁵	405	16	13	3	108		
Hasselt.	2 335.99	5 500.67 ⁵	5 094.10	406.57 ⁵	2 742.56 ⁵	77	28	10	18	95		
Heinoo.	3 083.04	1 431.13	1 370.92	60.21	3 143.25	25	11	4	7	32		
Hellendoorn	393.36 ⁵	775.74	334.29	441.45	834.81 ⁵	20	4	..	4	24		
HENGELOO	25 134.28 ⁵	15 939.55 ⁵	11 834.68	4 104.87 ⁵	20 239.16	726	83	50	33	759		
Holten	3 907.72	4 114.83	1 814.71	2 300.12	6 207.81	35	19	10	9	44		
KAMPEN	48 191.13 ⁵	59 454.75 ⁵	39 620.68 ⁵	19 834.07	68 025.20 ⁵	726	149	61	88	814		
Kuinre.	3 261.41	3 812.58	1 841.04	1 971.54	5 232.95	37	12	1	11	48		
Lemelerveld	2 713.56 ⁵	1 869.66	1 259.80	609.86	3 323.42 ⁵	37	9	4	5	42		

KANTOREN.	Saldo der inlagen en terugbetalingen op 31 Dec. 1888.	DIENSTJAAR 1889.			Saldo der inlagen en terugbetalingen op 31 Dec. 1889.	Aantal boekjes in omloop op 31 Dec. 1888.	DIENSTJAAR 1889.			Aantal boekjes in omloop op 31 Dec. 1889.	Aanmerkingen.
		Bedrag der inlagen.	Bedrag der terugbetalingen.	Saldo.			Uitgegeven boekjes.	Ingetrokken boekjes.	Saldo.		
Losser	f 3 057.05	f 406.36	f 323.30	f 83.06	f 3 140.11	34	5	2	3	37	
Lutten	1 921.34	723.64	1 700.55	— 976.91	944.43	32	6	9	— 3	29	
Markeloo	2 299.16	28.00	„	28.00	2 327.16	18	3	1	2	20	
Nieuw Leuzen	3 017.03	513.65	1 296.43	— 782.78	2 934.25	33	3	7	— 4	29	
NIJVERDAL	3 132.41	1 751.24	805.03	946.21	4 078.62	55	13	1	12	67	
Oldemarkt	4 754.33	2 364.25	2 326.30	37.95	4 792.28	44	13	5	8	52	
OLDENZAAL	23 680.74	12 545.64	9 846.68	2 698.06	26 379.70	283	54	25	29	312	
OLST	16 144.41 ⁵	11 448.77 ⁵	7 304.21	4 144.56 ⁵	20 288.98	227	45	10	35	262	
OMMEN	16 160.42	15 553.75	9 733.24	5 820.51	21 980.93	138	29	5	24	162	
OOTMARSUM	9 821.93	7 121.06	5 323.37	1 792.60	11 614.62	143	25	7	18	161	
RAALTE	8 964.84	5 997.34	5 458.64 ⁵	538.69 ⁵	9 503.53 ⁵	98	46	12	34	132	
RIJSSSEN	9 703.37	6 653.21 ⁵	5 505.19	1 148.02 ⁵	10 851.39 ⁵	128	60	10	50	178	
Schoonheten	„	„	„	„	„	„	„	„	„	„	Opgeheven 1 April 1889]
Staphorst	358.73	456.00	368.50	87.50	446.23	12	2	1	1	13	
STEENWIJK	43 828.58	40 082.71	30 271.00	9 811.62	53 640.20	486	95	52	43	529	
Tubbergen	4 580.93 ⁵	854.80	2 478.61	— 1 623.75	2 957.18 ⁵	53	10	3	7	60	
Vollenhove	— 407.71	5.00	152.01	— 147.01	— 554.72	„	„	„	„	„	
Vroomshoop	2 360.96	1 809.25	328.03	1 481.22	3 842.18	35	16	3	13	48	
Weerseloo	257.56	125.05	75.00	50.05	307.61	10	3	„	3	13	
Wierden	— 64.16	368.00	479.46	— 111.46	— 175.62	30	7	3	4	34	
WIJHE	23 206.20	13 000.63	7 222.90	5 777.73	28 983.23	210	43	22	21	231	
Windesheim	315.00	„	„	„	315.00	„	„	„	„	„	Opgeheven 1 Oct. 1882.
ZWARTSLUIS	24 596.28	30 419.10	13 628.54	16 790.56	41 386.84	215	97	11	86	301	
ZWOLLE	78 863.23	60 885.87	41 667.16 ⁵	16 218.70 ⁵	95 081.93 ⁵	1362	487	171	316	1678	
Totaal	f 576 345.07	f 478 094.37 ⁵	f 330 982.42	f 147 111.95 ⁵	f 723 457.02 ⁵	9330	2861	793	2068	41398	
Hierbij gevoegd:											
Bijgeschreven rente	44 191.91			16 646.16	60 838.07						
Uitbetaalde „	2 186.31			787.08	2 973.39						
Verschuldigd aan de inleggers	f 622 723.29			f 164 545.19 ⁵	f 787 268.48 ⁵						

KANTOREN.	Saldo der inlagen en terugbetalingen op 31 Dec. 1888.	DIENSTJAAR 1889.			Saldo der inlagen en terugbetalingen op 31 Dec. 1889.	Aantal boekjes in omloop op 31 Dec. 1888.	DIENSTJAAR 1889.			Aantal boekjes in omloop op 31 Dec. 1889.	Aanmerkingen.
		Bedrag der inlagen.	Bedrag der terugbetalingen.	Saldo.			Uitgegeven boekjes.	Ingetrokken boekjes.	Saldo.		
Groningen.											
Adorp	f — 25.04	f 16.00	f „	f 16.00	f — 9.04	6	„	„	„	6	
Adnard.	1 211.33	235.00	200.00	35.00	1 246.33	9	„	1	— 1	8	
Andel	321.65	135.00	110.00	25.00	346.65	7	„	1	— 1	6	
APPINGEDAM.	2 458.64	2 323.55	3 194.16	— 870.61	1 588.03	26	16	3	43	39	
Bafoo	518.21	13.50	„	13.50	531.71	2	„	„	„	2	
Bedum	426.03	1 123.50	256.81	866.69	1 293.62	18	5	1	4	22	
Beerta	967.57	2 501.85	786.00	1 715.85	2 683.42	28	37	1	36	64	
Bellingwolde.	3 280.35	1 867.83	1 506.01	361.82	3 642.17	85	41	7	4	89	
Bierum.	100.00	7.00	„	7.00	107.00	1	1	„	1	2	
Blijham.	153.92	86.10	„	86.10	240.02	11	6	„	6	17	
Boer (ten).	— 120.61	„	35.00	— 35.00	— 155.61	1	„	„	„	1	
DELFIJL	12 654.40	12 621.43 ⁵	6 108.91	6 512 52 ⁵	10 166.92 ⁵	167	66	9	57	224	
Drieborg	1 025.63	1 037.28	135.10	902.18	1 927.81	31	8	2	6	37	
Eenrum	— 12.42	„	„	„	— 12.42	1	„	„	„	1	
Ezinge.	759.85	57.00	681.86	— 624.86	134.99	9	11	1	10	10	
Finsterwolde.	3 260.84	2 375.50	1 355.02	1 020.18	4 281.32	98	21	6	15	113	
Garrelsweer	— 12.32	40.00	„	40.00	27.68	2	1	„	1	3	
Grijskerk.	140.34	1 176.46	258.46	918.00	1 067.34	6	3	„	3	9	
GRONINGEN.	67 960.06	65 610 28 ⁵	50 309.91	15 300.37 ⁵	83 290.43 ⁵	1004	336	106	230	1294	
Grootegast	1 438.04	2 924.00	3 594.60	— 670.60	767.44	19	4	3	1	20	
Haren	1 593.75	564.50	863.12	— 298.62	1 295.13	30	2	1	1	31	
HOOGZAND.	5 831.21	2 131.00	2 004.25	126.75	5 957.96	82	30	9	21	103	
Hornhuizen	94.90	140.25	„	140.25	243.25	5	9	„	9	14	
Kantens	„	„	29.19	— 29.19	— 29.19	„	„	„	„	„	
Kloosterburen	484.36	316.85	323.00	— 6.15	478.21	25	7	1	6	31	
Leek (de)	433.35	894.76	264.07	630.69	1 064.04	38	15	2	13	51	
Leens	796.83	209.62	207.19	— 8.57	790.26	32	5	1	4	36	
Loppersum	71.78	174.00	405.66	— 231.66	— 159.88	10	1	1	„	10	
Marum.	977.03	1 840.37	1 216.37	624.00	1 001.03	12	6	„	6	18	

KANTOREN.	Saldo der inlagen en terugbetalingen op 31 Dec. 1888.	DIENSTJAAR 1889.			Saldo der inlagen en terugbetalingen op 31 Dec. 1889.	Aantal boekjes in omloop op 31 Dec. 1888.	DIENSTJAAR 1889.			Aantal boekjes in omloop op 31 Dec. 1889.	Aanmerkingen.
		Bedrag der inlagen.	Bedrag der terugbetalingen.	Saldo.			Uitgegeven boekjes.	Ingetrokken boekjes.	Saldo.		
Meeden	f 1 054.73	f 351.29	f 154.98	f 196.31	f 1 251.04	55	2	8	- 6	49	
Mensingaveer	"	"	"	"	"	"	"	"	"	"	
Middelstum	— 41.70	11.50	545.00	— 503.50	— 545.20	2	"	1	- 1	1	
Midwolde	105.50	46.00	186.60	— 140.69	— 35.19	0	3	"	3	0	
Muntendam	323.87	433.22	168.00	265.22	589.09	23	9	2	7	30	
Niebert	26.32	15.00	"	15.00	41.32	2	1	"	1	3	
Nieuw Beerta	513.91	403.50	225.59	177.91	601.82	10	12	"	12	22	
NIEUWEPEKELA	5 215.66 ⁵	2 427.97	348.27	2 079.10	7 294.70 ⁵	84	81	4	77	161	
Nieuweschans	8 257.79	3 499.50	2 681.99	817.51	9 075.30	119	15	17	- 2	117	
Nieuwolda	1 372.66	769.26	331.23	438.03	1 810.69	21	6	4	2	23	
Noordbroek	2 575.12	1 539.75	1 665.50	— 65.75	2 509.37	31	5	1	4	35	
Noorddijk	"	"	"	"	"	"	"	"	"	"	
Noordhorn	"	"	"	"	"	"	"	"	"	"	
Noordlaren	11.50	3.00	375.00	— 372.00	— 360.50	2	"	"	"	2	
Oldekerk	— 1 263.77	432.25	2.50	429.75	— 831.02	1	"	"	"	1	
Oldenhove	484.74	56.70	1 231.00	— 1 175.29	— 690.55	30	1	4	- 3	27	
Ommelanderswijk	709.72	793.62	1 030.58 ⁵	— 236.96 ⁵	472.75 ⁵	15	13	"	13	28	
ONDERDENDAM	2 188.04	1 588.76	841.27	747.49	2 935.53	20	3	"	3	23	
Oostwedde	121.84	1 120.76	738.56	382.20	504.04	6	3	"	3	9	
Oostwold bij Groningen	— 0.52	"	58.81	— 58.81	— 59.33	"	"	"	"	"	
Oostwold bij Scheemda	1 028.14	832.98	6 005.25	— 5 172.27	— 4 144.13	17	17	1	16	33	
Opende	2 176.93	1 916.25	486.67	1 429.58	3 606.51	13	5	"	5	18	
OUDEPEKELA	5 478.29	3 424.63	4 475.31	— 1 050.68	4 427.61	166	28	9	19	185	
Oudeschans	— 50.45	21.00	6.35	14.65	— 35.80	11	"	1	- 1	10	
Pieterburen	— 36.27	"	"	"	— 36.27	"	"	"	"	"	
SAPPEMEER	11 729.52	10 855.38 ⁵	9 155.79	7 699.59 ⁵	19 429.11 ⁵	181	52	7	45	226	
Scharmer	43.86	100.00	"	100.00	143.86	3	"	"	"	3	
SCHEEMDA	1 030.49 ⁵	1 640.93 ⁵	792.90	848.03 ⁵	1 878.53	18	8	2	6	24	
Schildwolde	— 0.51	"	"	"	— 0.51	"	"	"	"	"	
Sellingen	"	11.25	"	11.25	11.25	"	3	"	3	3	
Siddeburen	— 135.83	50.00	810.67	— 700.67	— 890.50	1	"	"	"	1	

KANTOREN.	Saldo der inlagen en terugbetalingen op 31 Dec. 1888.	DIENSTJAAR 1889.			Saldo der inlagen en terugbetalingen op 31 Dec. 1889.	Aantal boekjes in omloop op 31 Dec. 1888.	DIENSTJAAR 1889.				Aantal boekjes in omloop op 31 Dec. 1889.	Aanmerkingen.
		Bedrag der inlagen.	Bedrag der terugbetalingen.	Saldo.			Uitgegeven boekjes.	Ingetrokken boekjes.	Saldo.			
Slochteren.	f 58.75	f 100.00	f 280.04	f — 180.04	f — 121.29	5	„	„	„	5		
Spijk	25.00	25.00	„	25.00	50.00	„	„	„	„	„		
STADSEANAAL	21 217.31	24 027.83	8 106.48	15 921.65	37 138.06	186	66	22	44	230		
Ten Post	100.66	6.00	29.06	— 23.06	77.00	11	„	„	„	11		
Ter Apel	3 770.41	6 933.70	4 341.04	2 592.66	6 363.07	22	17	4	13	35		
Termunterzijl	54.24	10.00	150.00	— 140.00	— 85.76	2	„	„	„	2		
Tolbert	251.82	508.50	205.82	302.68	554.50	21	5	4	1	22		
UITHUIZEN	781.02	1 555.15	389.23	1 165.92	1 946.94	41	18	9	9	50		
Uithuizermeeden	224.98	736.72	9.22	727.50	952.48	11	10	2	8	19		
Ulrum	754.63	2 796.50	520.66	2 275.84	3 039.47	6	7	1	6	12		
Uskwert	48.50	39.00	1 006.70	— 967.70	— 919.20	1	1	„	1	2		
VEENDAM.	4 965.72	5 827.45 ⁵	5 459.32	368 13 ⁵	5 333.85 ⁵	146	31	4	27	173		
Visvliet.	185.30	26.70	„	26.70	212.09	8	„	1	—1	7		
Vlachtwedde.	1 463.53	1 079.75	545.16	534.59	1 998.12	4	8	„	8	12		
Vriescheloo	35.06	256.50	„	256.50	292.16	14	3	„	3	17		
Waar (het)	4 724.18	2 871.63	2 566.29	305.34	5 029.52	56	9	4	5	61		
Warfhuizen	35.00	„	„	„	35.00	1	„	„	„	1		
Warfum	1 054.50	1 598.32	1 927.12	— 328.80	725.70	16	6	1	5	21		
Wedde.	1 255.76	1 803.50	1 532.84	270.66	1 526.42	18	11	4	7	25		
Wehe	— 30.15	4.50	„	4.50	— 25.65	2	2	„	2	4		
Weiwert	743.41	213.00	„	213.00	986.41	6	2	„	2	8		
WILDERVANK	3 103.04 ⁵	1 228.33	1 727.84	— 499.51	2 603.53 ⁵	106	31	10	21	127		
Wilp (de).	22.83	„	„	„	22.83	2	„	„	„	2		
WINSCHOTEN	11 930.04	14 285.67	6 771.37	7 514.30	19 444.34	283	113	9	104	387		
WINSUM	2 655.81	5 627.66	4 729.64	898.02	3 553.83	29	4	3	1	30		
Wirdum	47.67	110.00	„	110.00	157.67	3	2	„	2	5		
Woldendorp	690.18	403.00	118.98	284.02	974.20	16	1	2	—1	15		
't Zand	10.00	„	60.00	— 60.00	— 50.00	„	„	„	„	„		
Zijldijk.	— 179.02	28.00	39.76	— 11.76	— 190.78	18	3	6	—3	15		
Zoutkamp.	1.00	10.00	833.26	— 823.26	— 822.26	1	1	„	1	2		

Opgeheven
1 Dec. 1885.

KANTOREN.	Saldo der inlagen en terugbetalingen op 31 Dec. 1888.	DIENSTJAAR 1889.			Saldo der inlagen en terugbetalingen op 31 Dec. 1889.	Aantal boekjes in omloop op 31 Dec. 1888.	DIENSTJAAR 1889.				Aantal boekjes in omloop op 31 Dec. 1889.	Aanmerkingen.
		Bedrag der inlagen.	Bedrag der terugbetalingen.	Saldo.			Uitgegeven boekjes.	Ingetrokken boekjes.	Saldo.			
Zuidbroek	f 2 263.98	f 1 481.00	f 636.05	f 844.95	f 3 108.93	18	1	2	—	1	17	
Zuidhorn	— 215.19	127.50	465.20	— 337.76	— 552.95	8	3	1	2	10		
Zuidwolde	10.00	10.00	80.00	— 70.00	— 60.00	1	„	„	„	1		
Totaal	f 211 778.93 ⁵	f 212 557.46 ⁵	f 148 004.43 ⁵	f 63 953.03	f 275 731.90 ⁵	3064	1223	306	917	4581		
Hierbij gevoegd:												
Bijgeschreven rente	14 645.74			5 999.06	20 644.80							
Uitbetaalde „	753.21			315.30	1 068.51							
Verschuldigd aan de inleggers	f 227 177.88 ⁵			f 70 267.39	f 297 445.27 ⁵							
Drente.												
Appelscha	f 393.96	f 827.00	f 432.27	f 394.73	f 790.69	14	2	1	1	15		
Assen	31 944.91 ⁵	23 635.11 ⁵	21 065.94	2 569.17 ⁵	34 514.00	471	119	39	80	551		
Beilen	2 194.69	4 190.01	2 261.10	1 928.91	4 123.60	18	18	2	16	34		
Borger	1 928.57	764.50	987.40	— 222.90	1 705.67	14	3	3	„	14		
Dalen	— 238.23	463.85	181.70	282.15	43.92	6	7	„	7	13		
Diever	296.32	143.00	42.50	100.59	396.82	4	2	„	2	6		
Dwingeloo	— 51.64	154.25	108.38	45.87	— 5.77	1	4	„	4	5		
Eelde	349.17	74.00	15.72	58.28	407.45	38	0	4	5	43		
Eext	— 28.46	„	126.00	— 126.00	— 154.46	„	„	„	„	„		
Eksloo	— 6.50	663.00	815.96	— 152.96	— 159.46	„	2	„	2	2		
Ennen	5 354.95 ⁵	5 300.67	2 974.68	2 325.99	7 680.94 ⁵	33	16	4	12	45		
Frederiksoord	5 627.30	3 748.25 ⁵	3 343.70 ⁵	404.55	6 031.85	48	9	3	6	54		
Gasselte	„	177.50	250.00	— 72.50	— 72.50	„	3	„	3	3		
Gasselter Nijeveen	13 232.21	14 053.75	11 015.83	3 007.92	16 240.13	138	20	1	19	157		
Gieten	2 010.67	694.54	299.00	395.54	2 406.21	17	„	„	„	17		
Gramsbergen	1 335.57	1 484.30	150.00	1 334.30	2 669.87	23	5	„	5	28		

KANTOREN.	Saldo der inlagen en terug- betalingen op 31 Dec. 1888.	DIENSTJAAR 1889.			Saldo der inlagen en terug- betalingen op 31 Dec. 1889.	Aantal boekjes in om- loop op 31 Dec. 1888.	DIENSTJAAR 1889.				Aantal boekjes in om- loop op 31 Dec. 1889.	Aanmerkingen.
		Bedrag der inlagen.	Bedrag der terug- betalingen.	Saldo.			Uitgegeven boekjes.	Ingetrokken boekjes.	Saldo.			
Havelte	f "	f 585.00	f 358.85	f 226.15	f 226.15	" 5	" "	5	5			
Hollandsche Veld	687.15	360.50	200.30	100.20	847.35	10	5	1	4	14		
HOOGVEEN	24 162.12	20 220.46	6 963.10	13 257.36	37 410.48	165	66	13	53	218		
KOEVORDEN	49 126.44	26 208.07	12 791.80	43 417.17	32 543.61	252	77	14	63	315		
Kok-Ange	111.50	1 032.00	101.65	930.35	1 041.85	6	5	1	4	10		
MEPPEL	26 063.57 ⁵	15 648.95	43 561.80 ⁵	2 087.14 ⁵	29 050.72	332	80	33	47	370		
Nieuw-Amsterdam	7 260.91 ⁵	3 924.55	3 755.74	168.81	7 429.72 ⁵	77	12	6	6	83		
Nieuw-Buinen	37.06	1 283.20	70.60	1 212.60	1 249.66	8	9	2	7	15		
Nieuweroord	556.78	324.22	175.00	149.22	706.00	6	1	"	1	7		
Nijeveen	322.04	272.66	15.00	257.66	579.70	4	5	"	5	9		
Norg	241.75	766.35	440.00	326.35	568.10	"	5	"	5	5		
Odoorn	77.67	657.00	2.45	654.75	732.42	16	4	2	2	18		
Oosterhesselen	4 322.55	1 578.75	703.01	875.74	5 198.20	35	9	3	6	41		
Oud-Schoonebeek	501.96 ⁵	270.30	50.00	229.30	731.26 ⁵	7	2	1	1	8		
Peize	370.73	109.86	37.78	72.08	442.81	54	5	19	—14	40		
Roden	1 048.48	377.88	309.27	— 21.39	1 027.09	98	10	23	—13	85		
Ruinen	575.00	475.00	43.47	431.53	1 006.53	2	3	"	3	5		
Ruinerwolde	1 230.26	863.25	295.94	567.31	1 797.57	26	4	1	3	29		
Schoonoord	872.80	720.71	857.27	— 136.56	736.33	13	1	4	—3	10		
Sleen	1 477.20	525.79	75.00	450.79	1 928.05	20	5	"	5	25		
SMILDE	8 226.05	2 714.12 ⁵	1 828.00	886.12 ⁵	9 112.17 ⁵	68	18	2	16	84		
Veenhuizen	963.27	1 835.57	815.25	1 020.32	1 983.59	20	6	4	2	22		
Vledder	1 761.04	475.50	759.97	— 284.47	1 476.57	11	3	2	1	12		
Vries	— 88.02 ⁵	161.50	30.00	131.50	42.57 ⁵	2	2	"	2	4		
Wanneperveen	75.77	"	"	"	75.77	1	"	"	"	1		
Westerbork	50.12	485.05	"	485.05	535.17	12	9	"	0	21		
Wijk (de)	"	56.00	"	56.00	56.00	"	2	"	2	2		
Zandberg	5 130.60	10 295.70	6 414.95	3 883.75	9 014.35	41	13	2	11	53		
Zuidlaren	88.68	92.00	171.00	— 79.00	9.50	51	4	8	—4	47		
Zuidwolde	422.54 ⁵	697.00	20.00	677.00	1 099.54 ⁵	3	2	"	2	5		

KANTOREN.	Saldo der inlagen en terugbetalingen op 31 Dec. 1888.	DIENSTJAAR 1889.			Saldo der inlagen en terugbetalingen op 31 Dec. 1889.	Aantal boekjes in omloop op 31 Dec. 1888.	DIENSTJAAR 1889.			Aantal boekjes in omloop op 31 Dec. 1889.	Aanmerkingen.
		Bedrag der inlagen.	Bedrag der terugbetalingen.	Saldo.			Uitgegeven boekjes.	Ingetrokken boekjes.	Saldo.		
Zweeloo	f 50.64 ⁵	f "	f "	f "	f 50.64 ⁵	3	"	"	"	3	
Totaal	f 170 971.43	f 149 400.58 ⁵	f 95 034.28	f 54 366.30 ⁵	f 225 337.73 ⁵	2168	591	198	303	2561	
Hierbij gevoegd:											
Bijgeschreven rente	12 028.49			4 072.60	17 001.09						
Uitbetaalde "	561.66			190.30	751.96						
Verschuldigd aan de inleggers	f 183 561.58			f 59 529.20 ⁵	f 243 090.78 ⁵						
Limburg.											
Afferden	f "	f 846.00	f "	f 846.00	f 846.00	"	2	"	2	2	
Amstenrade	3 991.56	3 409.61	2 077.14	1 332.47	5 324.03	82	29	9	27	109	
Arcen	8 713.04 ⁵	2 747.13	2 560.41	186.72	8 899.76 ⁵	100	11	5	6	106	
Baaksem	3 668.47	2 434.94	1 889.01	545.93	4 214.10	60	6	4	2	62	
Beek	11 459.14	7 651.90	3 045.07	4 606.83	10 065.97	127	45	7	38	165	
Blerik	1 138.36	2 805.69	1 247.79	1 557.90	2 696.26	59	16	6	10	69	
Bunde	— 197.10	349.57	200.00	149.57	— 47.53	41	5	"	5	46	
Echt	3 063.90	1 800.63	414.66	1 385.97	4 449.87	51	7	1	6	57	
Eißen	4 042.80	2 999.00	1 864.53	1 134.47	5 177.27	191	87	17	70	261	
Geleen	720.26	2 054.42	1 780.11	274.31	994.57	43	10	10	"	43	
GENNEP	31 270.99	20 016.15	12 644.30 ⁵	7 371.84 ⁵	38 642.83 ⁵	383	62	9	53	436	
Gronsveld	2 835.45	1 171.01	1 162.70	8.31	2 843.76	26	7	2	5	31	
GULPEN	48 890.54	30 873.59	12 323.30	18 550.29	67 440.83	447	108	25	83	530	
Grubbenvorst	2 152.72	3 591.70	1 557.72	2 033.98	4 186.70	14	19	2	17	38	
Halen	1 643.09	1 752.77	300.00	1 452.77	3 095.86	37	7	"	7	44	
HEERLE	61 724.07	36 288.35	24 865.31	11 423.04	73 147.11	591	116	38	78	669	
Heijthuisen	7 752.16	1 816.57	1 028.01	788.56	8 540.72	96	12	4	8	104	
Helden-Panningen	8 400.37	6 693.36	1 280.87	5 412.49	13 872.86	103	35	7	28	131	
Horn	7 345.19	1 717.95	1 868.88	— 150.93	7 194.26	71	6	4	2	73	
Horst (ter)	14 447.59	11 754.68	5 025.71	6 728.97	21 176.47	109	43	5	38	147	
Houthem	7 186.39	1 877.65	1 008.75	868.90	8 055.29	130	10	2	8	138	

KANTOREN.	Saldo der inlagen en terugbetalingen op 31 Dec. 1888.	DIENSTJAAR 1889.			Saldo der inlagen en terugbetalingen op 31 Dec 1889.	Aantal boekjes in omloop op 31 Dec. 1888.	DIENSTJAAR 1889.				Aantal boekjes in omloop op 31 Dec. 1889.	Aanmerkingen.
		Bedrag der inlagen.	Bedrag der terugbetalingen.	Saldo.			Uitgegeven boekjes.	Ingetrokken boekjes.	Saldo.			
Kerkrade	f 75 807.17	f 36 512.66	f 17 934.52	f 18 578.14	f 94 385.31	440	82	15	67	507		
Kessel	8 184.36	2 304.48	3 108.82	— 804.34	7 380.02	70	0	0	3	73		
Limmel	2 096.71	"	"	"	2 096.71	40	"	1	—1	39	Opgeheven 1 Nov. 1884.	
Linne	3 679.76	948.95	570.05	378.90	4 058.66	68	23	4	19	87		
Lottum	— 82.86	3 062.62	989.88	2 972.74	2 880.88	9	19	"	19	28		
Maasbracht	2 703.90	2 182.53	373.90	1 808.63	4 512.53	22	26	2	24	46		
MAASTRICHT	131 956.10 ⁵	112 226.24 ⁵	66 286.10 ⁵	45 940.14	177 896.54 ⁵	2303	970	215	755	3148		
Mechelen	4 725.91	7 289.50	1 727.09	5 562.50	10 288.41	39	25	"	25	64		
Meerloo	21 104.49	13 432.75	10 280.61	3 152.14	24 256.63	149	44	7	37	186		
MEERSEN	17 491.02 ⁵	12 611.08	7 030.16	5 571.62	23 062.64 ⁵	353	48	8	40	303		
Melik	2 080.14	2 255.64	926.11	1 329.53	3 409.67	47	14	1	13	60		
Montfort	3 404.14	1 270.65	513.60	757.05	4 161.19	58	5	"	5	63		
Mook	2 770.19	1 534.70	2 161.46	— 626.76	2 143.43	30	14	7	7	37		
Nederweert	2 589.36	920.20	162.79	757.41	3 337.77	71	14	4	10	81		
Neer	5 792.92	1 240.80	502.23	738.57	6 531.40	39	7	1	—6	45		
Nuth	4 147.59	2 386.00	990.91	1 395.09	5 542.68	40	18	1	17	57		
Odilienberg (St.)	1 775.09	1 146.62	416.53	724.00	2 499.18	32	20	2	18	50		
Panheel	10 064.39	2 670.04	2 320.13	340.91	10 414.39	105	13	13	"	105		
Posterholt	2 456.84	697.98	248.43	439.55	2 906.39	27	2	2	"	27		
Reuver	1 238.91	3 826.10	162.90	3 663.20	4 902.11	16	20	1	19	35		
ROERMOND	83 830.08	42 830.13	27 835.08 ⁵	15 055.04 ⁵	98 885.12 ⁵	751	163	74	89	840		
Sevenum	1 810.22	3 023.60	1 586.21	1 437.39	3 256.61	32	12	6	6	38		
Simpeveld	"	1 341.60	22.26	1 319.34	1 319.34	"	5	"	5	5		
SITTARD	33 949.54 ⁵	14 113.15	10 542.22	3 570.93	37 520.47 ⁵	259	68	24	44	303		
Stevensweerd	4 078.63	1 177.33	858.35	318.98	5 297.61	141	15	19	—4	137		
Susteren	4 055.46	1 970.70	1 843.93	135.77	4 191.23	241	40	20	20	261		
Swalmen	9 064.57	6 173.98	1 594.85	4 579.13	13 643.70	136	38	5	33	169		
Tegelen	14 606.20	7 380.75	4 556.24	2 824.51	17 439.71	148	28	5	23	171		
Thorn	11 441.19	1 686.24 ⁵	1 185.19	501.05 ⁵	11 942.24 ⁵	129	16	7	9	138		
VAALS	46 063.16 ⁵	26 245.70	15 286.64	10 939.06	57 992.22 ⁵	296	94	15	79	375		
VALKENBURG	45 312.01	24 115.95	19 130.35	4 985.60	50 297.61	338	69	11	58	306		

RECAPITULATIE.

PROVINCIEËN.	Saldo der inlagen en terugbetalingen op 31 Dec. 1888.	DIENSTJAAR 1889.			Saldo der inlagen en terugbetalingen op 31 Dec. 1889.	Aantal boekjes in omloop op 31 Dec. 1888.	DIENSTJAAR 1889.			Aantal boekjes in omloop op 31 Dec. 1889.	Aanmerkingen.
		Bedrag der inlagen.	Bedrag der terugbetalingen. (De uitbetaalde rente inbegrepen.)	Saldo.			Uitgegeven boekjes.	Ingetrokken boekjes.	Saldo.		
Noord-Brabant	f 2 076 014.49 ⁵	f 1 593 976.35	f 1 144 146.46	f 440 829.89	f 2 525 844.38 ⁵	23955	6292	4781	4511	28466	
Gelderland	1 483 252.26	1 152 278.97 ⁵	821 579.40 ⁵	330 699.48	1 813 951.74	22536	5232	1374	3858	26394	
Zuid-Holland	2 586 802.05 ⁵	2 719 647.44	1 998 833.52 ⁵	720 813.91 ⁵	3 307 615.97	46456	11622	3742	7880	54336	
Noord-Holland	3 015 571.49 ⁵	3 052 369.79	2 357 432.78	694 937.01	3 710 508.50 ⁵	53776	16304	4993	12214	65987	
Zeeland	577 070.78	480 756.87	327 529.38	153 227.49	730 298.27	10043	2069	638	1431	11474	
Utrecht	697 278.37 ⁵	630 659.15 ⁵	447 054.54	183 604.61 ⁵	880 882.99	10565	2936	750	2186	12751	
Friesland	397 178.12 ⁵	337 858.31 ⁵	257 815.65	80 042.66 ⁵	477 220.79	7219	2106	578	1528	8747	
Overijsel	576 345.07	478 094.37 ⁵	330 982.42	147 111.95 ⁵	723 457.02 ⁵	9330	2801	793	2068	11398	
Groningen	211 778.93 ⁵	212 557.46 ⁵	148 604.43 ⁵	63 953.03	275 731.96 ⁵	3064	1223	306	917	4581	
Drente	170 971.43	149 400.58 ⁵	95 034.28	54 366.30 ⁵	225 337.73 ⁵	2168	591	198	393	2561	
Limburg	1 077 604.26 ⁵	671 994.77 ⁵	406 668.79 ⁵	265 327.98	1 342 932.24 ⁵	12051	3241	812	2429	14480	
Totaal	f 12 869 867.28 ⁵	f 11 479 594.09 ⁵	f 8 335 670.76	f 3 143 914.33 ⁵	f 16 013 781.62	201763	54477	15065	39412	241175	
Hierbij gevoegd:											
Bijgeschreven rente	1 059 341.74			382 227.20	1 441 568.94						
Uitbetaalde „	51 202.37			10 358.63	67 561.00						
Verschuldigd aan de inleggers	f 13 980 411.39 ⁵			f 3 542 500.16 ⁵	f 17 522 911.56						

Uit de hiervolgende gegevens, betreffende de inlagen in de maand Januari, blijkt op nieuw, dat de inlagen gedurende die maand blijven vermeerderen.

Verschiede
mededeelingen en
beschouwingen.

Ingelegd bedrag Januari 1882.	f	195 552.05 ⁵
" " " 1883.		283 446.01 ⁵
" " " 1884.		384 594.54
" " " 1885.		452 968.22
" " " 1886.		588 023.44 ⁵
" " " 1887.		755 849.74 ⁵
" " " 1888.		880 347.97
" " " 1889.		1 123 107.75
" " " 1890.		1 211 206.48

De pogingen, om de Rijkspostspaarbank méér en méér algemeen bekend te maken, werden, op de in vroegere Verslagen vermelde wijze, in 1889 krachtig voortgezet. Aan de middelen, in vorige jaren daartoe gebezigd, werd thans nog toegevoegd: de verzending, aan de Directeuren der postkantoren, gevestigd in een 25tal gemeenten van grooteren omvang, van een zeker aantal, speciaal daartoe vervaardigde, kartonnen-aankondigingsbiljetten, klein model, bestemd ter voorhanging in hospitalen en andere inrichtingen van ziekenverpleging, in weeshuizen, oude mannen- en vrouwenhuizen, volksgaarkeukens en dergelijke instellingen.

Maatregelen
tot bevordering van
den bloei der
Rijkspostspaarbank.

Ook nu (met erkentelijkheid kan het worden getuigd) werd bij die pogingen, wederom van verschillende zijden, belanglooze steun ontvangen.

Vooraf verdient, meer in het bijzonder, vermelding: de steeds klimmende sympathie, welke aan de Rijkspostspaarbank ten deel valt, van de zijde der hoofden van inrichtingen voor lager onderwijs, wier zèér gewaardeerde medewerking het sparen door de leerlingen dier scholen, in belangrijke mate heeft doen toenemen.

Gelijk toch, uit de tabel, voorkomende op bladzijde 7 van het verslag, kan blijken, bedroeg het aantal inlagen in één-cents frankeerzegels, of wel het aantal schoolformulieren ¹⁾: 19 018, tegen 8094 in 1888, gevende alzoo eene progressie van 10 924 = 135 %.

Eveneens kan met voldoening worden medegedeeld, dat het afzonderen van kleine bedragen, door middel van vijf cents frankeerzegels, waartoe de gelegenheid voor *een ieder* openstaat, alhoewel niet in zoo aanzienlijke mate vooruitgaande, toch meer en meer veld wint

Immers, terwijl het aantal inlagen door middel van formulieren, voorzien van 20 dergelijke postzegels, in 1888 32 661 bedroeg, beliep het in 1889 34 239.

Verder verdient nog bijzondere vermelding, dat in 1889 wederom, langs gebruikelijken weg, de aandacht der wettelijk erkende, en daartoe in de termen vallende vereenigingen van allerlei aard (ditmaal 175), wier bestaan uit de *Staatscourant* bleek, werd gevestigd op de Rijkspostspaarbank, als eene gelegenheid tot volkomen veilige, rentgevende belegging hunner kasgelden.

¹⁾ Die formulieren hebben den vorm van kleine boekjes, uitsluitend ten gebuik van leerlingen der lagere scholen, waarop 100 één-cents-frankeerzegels zijn te hechten, en waarvoor later een gewoon spaarbankboekje wordt afgegeven, waarop f 1 als eerste inleg is vermeld.

Dat ook deze maatregel doel trof, blijkt uit de voortdurende toeneming van het aantal dier vereenigingen, tot gemeld einde van de Rijksinstelling gebruik makende.

In 1889 traden er 250 als inlegsters toe, tegen 189 in 1888. Het aantal vereenigingen, op 31 December 1889 in het bezit van een Rijkspostspaarbankboekje, beliep 908.

Ten vervolge op hetgeen in de verslagen van 1885, 1886, 1887 en 1888 werd medegedeeld omtrent de deelneming in de Rijkspostspaarbank door werklieden, is (als bijlage E) ook thans wederom opgenomen: een overzicht van het aantal boekjes, ten name van zoodanige personen, in verhouding tot het *totaal* der boekjes; en dit, zoowel met betrekking tot het geheele rijk, als tot de verschillende provinciën en tot het kantoor Amsterdam afzonderlijk.

Wanneer men de zooveen bedoelde bijlage vergelijkt met die, welke onder dezelfde letter in het verslag over 1888 voorkomt, dan zal men ontwaren dat (in verblijdende tegenstelling met hetgeen betrekkelijk dat jaar moest worden geconstateerd) de percentsgewijze verhouding tusschen het aantal der in 1889 uitgegeven boekjes, aan het einde van dat jaar nog in omloop zijnde, welke ten name van werklieden staan, en het *algemeen* totaal dier boekjes (althans wat het *gansche* rijk aangaat) eene toeneming onderging.

De in het verslag over 1888 voorkomende mededeeling, dat de vermeerdering der deelneming in de Rijkspostspaarbank door werklieden, geen gelijken tred hield met de vermeerdering dier deelneming door personen, behoorende tot andere klassen der maatschappij, behoeft derhalve (met uitzondering van het kantoor Amsterdam) thans gelukkig niet meer te worden herhaald. Eene juiste verhouding is intusschen te dien opzichte slechts aan te geven, wanneer eene *algemeene* beroepsstatistiek betrekkelijk de inleggers bij de Rijkspostspaarbank zal zijn samengesteld.

Zoodra de redenen, die dit tot dusver beletten, zullen zijn opgeheven, zal hiertoe worden overgegaan.

Ten slotte worde (in aansluiting aan het te dien opzichte in vorige verslagen medegedeelde) hier nog opgemerkt, dat het *gemiddelde* saldo-tegoed der inleggers in het gansche rijk beliep: in 1882 37 gulden; in 1883 43 gulden; in 1884 47 gulden; in 1885 51 gulden; in 1886 57 gulden; in 1887 66 gulden; in 1888 69 gulden en in 1889 73 gulden.

Ook thans is derhalve (niettegenstaande den verblijdenden, voortdurenden en aanzienlijken vooruitgang, welke aan de instelling te beurt viel), bedoeld gemiddelde *laag genoeg* gebleven om te kunnen handhaven: het vroeger herhaaldelijk geuite beweren, dat van de Rijkspostspaarbank het meest gebruik gemaakt wordt door die klassen der bevolking, wier belangen de wetgever in de éérste plaats op het oog had, toen hij dat nuttig instituut in het leven riep.

Dit heuglijk verschijnsel verdient ten volle ook nu wederom meer bijzonder in 't licht te worden gesteld.

In verband beschouwd met de belangrijke som (aan het einde van 1889 bedroeg het saldo-tegoed der inleggers f 17 522 911.56), bij haar belegd, en met de voortdurende aanmerkelijke stijging van den inleg, geeft het alleszins reden om te vermoeden, dat de Rijkspostspaarbank den 1sten April 1891 met groote voldoening zal mogen terugzien op het éérste tienjarig tijdperk van haar bestaan.

's Gravenhage, den en Juli 1890.

De Minister van Waterstaat, Handel en Nijverheid,

H A V E L A A R.

Bijlage A.

OVERZICHT van het aantal kantoren, inleggers, inlagen en terugbetalingen, van het gezamenlijk en gemiddeld bedrag der inlagen en terugbetalingen, en van het tegoed in 1889 of aan het einde van 1889, voor elke provincie afzonderlijk en over het geheele Rijk.

PROVINCIEËN.	Aantal kantoren	Aantal inleggers.	Aantal inlagen.	Bedrag der inlagen.	Gemiddeld bedrag van elke inlage.	Aantal terugbeta-lingen.	Bedrag der terugbetalin-gen.	Gemiddeld bedrag van elke terug-betaling.	Bedrag van het tegoed.	Gemiddeld bedrag van het tegoed op elk boekje.
	op ult°. Dec. 1889.			in 1889.						op ult°. December 1889.
Noord-Brabant . .	177	28 466	63 454	f 1 593 976.35	f 25.12	16 150	f 1 144 146.46	f 70.84 ^s	f 2 777 363.63 ^s	f 97.57
Gelderland. . . .	165	26 394	43 716	1 152 278.97 ^s	26.36	13 875	821 579.49 ^s	59.21 ^s	1 983 440.15	75.14 ^s
Zuid-Holland. . .	178	54 336	111 877	2 719 647.44	24.31	38 313	1 998 833.52 ^s	52.17	3 646 309.62	67.10 ^s
Noord-Holland . .	136	65 987	156 685	3 052 369.70	19.48	54 197	2 257 432.78	43.49 ^s	4 048 860.54 ^s	64.36
Zeeland.	103	11 474	24 736	480 756.87	19.43 ^s	4 643	327 529.38	70.54 ^s	797 471.63	69.50 ^s
Utrecht.	59	12 751	27 954	630 659.15 ^s	22.56	7 926	447 054.54	56.40 ^s	955 801.01	74.96
Friesland	122	8 747	18 295	337 858.31 ^s	18.50 ^s	4 598	257 815.65	56.07	521 297.13	59.59 ^s
Overijssel	52	11 308	21 723	478 094.37 ^s	22.01	5 999	330 982.42	55.47 ^s	787 268.48 ^s	69.07
Groningen.	93	4 581	7 733	212 557.46 ^s	27.48 ^s	1 995	148 604.43 ^s	74.49	297 445.27 ^s	64.93
Drente	48	2 561	3 878	149 400.58 ^s	38.52 ^s	1 098	95 034.28	86.55	243 090 78 ^s	94.92
Limburg	59	14 480	24 882	671 994.77 ^s	27.00 ^s	6 531	406 666.79 ^s	62.26 ^s	1 464 563.29 ^s	101.11 ^s
Het Rijk	1192	241 175	504 933	f 11 479 594.09 ^s	22.73 ^s	155 325	f 8 335 679.76	f 53.66 ^s	f 17 522 911.56	f 72.65 ^s

Bijlage B.

STAAT, aanwijzende het bedrag der inlagen en terugbetalingen, alsmede het voor- en nadeelig saldo, aan het einde van elke maand, gedurende het jaar 1889.

M A A N D.	BEDRAG DER		SALDO	
	Inlagen	Terug- betalingen. (De nitbetaalde rente inbegrepen.)	Voordeelig.	Nadeelig.
Januari	f 1 123 107.75	f 685 956.19 ⁵	f 437 151.55 ⁵	"
Februari	948 568.90	586 245.75 ⁵	362 323.14 ⁵	"
Maart	879 760.64 ⁵	695 502.62 ⁵	184 258.02	"
April	854 916.25 ⁵	820 076.27	34 839.98 ⁵	"
Mei	1 050 773.54	755 014.74	295 758.80	"
Juni	882 382.46 ⁵	608 826.19 ⁵	273 556.27	"
Juli	1 097 200.07 ⁵	688 327.56 ⁵	408 872.51	"
Augustus	957 547.52 ⁵	668 896.94	288 650.58 ⁵	"
September	855 221.98 ⁵	618 473.08	236 748.90 ⁵	"
October	916 709.64 ⁵	763 841.77	152 867.87 ⁵	"
November	1 007 222.87 ⁵	764 130.00	243 092.87 ⁵	"
December	906 182.43 ⁵	680 388.62 ⁵	225 793.81	"
Totaal	f 11 479 594.09 ⁵	f 8 335 679.76	f 3 143 914.33 ⁵	"
		Voordeelig saldo . . .	f 3 143 914.33 ⁵	
		Nadeelig " . . .	"	
		Blijft voordeelig " . . .	f 3 143 914.33 ⁵ (1)	

(1) Hieraan is nog toe te voegen:

a. Uitbetaalde rente, ten bedrage van f 46 358.63

b. Bijgeschreven 382 227.20

Te zamen . . . f 398 585.83

Bijlage C

STAAT.

aanwijzende het aantal in omloop zijnde boekjes en het tegoed der inleggers

(provincie'sgewijs, op het einde van de jaren 1881, 1882, 1883,

1884, 1885, 1886, 1887, 1888 en 1889.

PROVINCIEËN.

PROVINCIEËN.	Aantal boekjes in omloop op het einde van:									
	1881.	1882.	1883.	1884.	1885.	1886.	1887.	1888.	1889.	1881.
Noord-Brabant	3 128	5 472	7 912	10 919	13 258	16 400	19 853	23 955	28 466	f 178 716.32 ^s
Gelderland	2 525	5 318	7 737	10 266	12 591	15 653	18 901	22 536	26 394	95 989.13
Zuid-Holland	5 905	11 887	16 925	21 738	27 178	33 681	39 721	46 456	54 336	202 828.54
Noord-Holland	4 197	9 683	15 488	21 519	27 437	35 679	44 040	53 776	65 987	162 045.39
Zeeland	1 557	2 721	3 913	4 951	6 041	7 213	8 681	10 043	11 474	41 621.07 ^s
Utrecht	1 214	2 221	3 253	4 812	6 023	7 297	8 691	10 565	12 751	49 195.87
Friesland	1 167	2 226	3 111	3 838	4 541	5 239	6 147	7 219	8 747	25 255.98
Overijssel	1 130	2 469	3 383	4 442	5 229	6 552	7 910	9 330	11 398	33 605.53 ^s
Groningen	620	1 025	1 457	1 755	2 017	2 548	3 074	3 664	4 581	15 932.43
Drente	270	538	796	1 074	1 258	1 536	1 883	2 168	2 561	7 065.85
Limburg	1 118	2 682	3 947	5 484	6 735	8 191	10 126	12 051	14 480	46 366.73
Totaal	22 831	46 242	67 922	90 798	112 308	139 989	169 027	201 763	241 175	f 858 622.85 ^s

Tegoed der inleggers op het einde van:							
1882.	1883.	1884.	1885.	1886.	1887.	1888.	1889.
f 384 090.74	f 581 210.03	f 833 179.09	f 1 101 255.26 ^s	f 1 450 906.90	f 1 815 259.04	f 2 264 500.05 ^s	f 2 777 363.63 ^s
226 133.70	365 525.22	531 567.26	717 630.49 ^s	1 016 181.10	1 275 186.04	1 608 000.53	1 983 440.15
479 042.94	715 911.78 ^s	988 492.04 ^s	1 397 646.95 ^s	1 925 326.16	2 312 387.62	2 838 456.45 ^s	3 646 309.62
394 353.00 ^s	687 613.78 ^s	1 024 658.69 ^s	1 415 647.64 ^s	2 060 163.01	2 626 103.91	3 262 453.78 ^s	4 048 860.54 ^s
91 817.35 ^s	142 417.31 ^s	217 471.15 ^s	285 088.58 ^s	389 812.29 ^s	515 386.33	626 836.27	797 471.63
99 873.40	154 768.92 ^s	225 523.09	311 175.29 ^s	441 401.45 ^s	554 736.33 ^s	750 908.12 ^s	955 801.01
69 692.27	112 179.97	158 165.46 ^s	208 491.54 ^s	261 227.81	338 043.76 ^s	429 726.76 ^s	521 207.13
85 825.01 ^s	139 455.44	188 460.55	258 905.44 ^s	378 398.54	490 572.94	622 723.29	787 268.48 ^s
36 696.32 ^s	47 065.57	67 044.97	91 994.95	141 399.73 ^s	171 383.93	227 177.88 ^s	297 445.27 ^s
23 799.37 ^s	38 477.67	57 177.27	71 479.64	101 902.01	132 125.55	183 561.58	243 090.78 ^s
127 651.43	232 979.68	358 978.08	508 701.58 ^s	698 923.76	921 540.30 ^s	1 166 066.65 ^s	1 464 563.29 ^s
f 2 018 975.56	f 3 217 605.39	f 4 650 717.67	f 6 368 017.40 ^s	f 8 865 642.77 ^s	f 11 152 725.76 ^s	f 13 980 411.39 ^s	f 17 522 911.56

PROVINCIEËN.	Aantal boekjes in omloop op het einde van:									
	1881.	1882.	1883.	1884.	1885.	1886.	1887.	1888.	1889.	1881.
Noord-Brabant	3 128	5 472	7 912	10 919	13 258	16 400	19 853	23 955	28 466	f 178 716.32 ^s
Gelderland	2 525	5 318	7 737	10 266	12 591	15 653	18 901	22 536	26 394	95 989.13
Zuid-Holland	5 905	11 887	16 925	21 738	27 178	33 681	39 721	46 456	54 336	202 828.54
Noord-Holland	4 197	9 683	15 488	21 519	27 437	35 679	44 040	53 776	65 987	162 045.39
Zeeland	1 557	2 721	3 913	4 951	6 041	7 213	8 681	10 043	11 474	41 621.07 ^s
Utrecht	1 214	2 221	3 253	4 812	6 023	7 297	8 691	10 565	12 751	49 195.87
Friesland	1 167	2 226	3 111	3 838	4 541	5 239	6 147	7 219	8 747	25 255.98
Overijssel	1 130	2 469	3 383	4 442	5 229	6 552	7 910	9 330	11 398	33 605.53 ^s
Groningen	620	1 025	1 457	1 755	2 017	2 548	3 074	3 664	4 581	15 932.43
Drente	270	538	796	1 074	1 258	1 536	1 883	2 168	2 561	7 065.85
Limburg	1 118	2 682	3 947	5 484	6 735	8 191	10 126	12 051	14 480	46 366.73
Totaal	22 831	46 242	67 922	90 798	112 308	139 989	169 027	201 763	241 175	f 858 622.85 ^s

Tegoed der inleggers op het einde van:							
1882.	1883.	1884.	1885.	1886.	1887.	1888.	1889.
f 384 090.74	f 581 210.03	f 833 179.09	f 1 101 235.26 ^s	f 1 450 906.90	f 1 815 259.04	f 2 264 500.05 ^s	f 2 777 363.63 ^s
226 193.70	365 525.22	531 567.26	717 630.49 ^s	1 016 181.10	1 275 186.04	1 608 000.53	1 983 440.15
479 042.94	715 911.78 ^s	988 492.04 ^s	1 397 646.95 ^s	1 925 326.16	2 312 387.62	2 838 456.45 ^s	3 646 309.62
394 353.00 ^s	687 613.78 ^s	1 024 658.69 ^s	1 415 647.64 ^s	2 060 163.01	2 626 103.91	3 262 453.78 ^s	4 048 860.54 ^s
91 817.35 ^s	142 417.31 ^s	217 471.15 ^s	285 088.58 ^s	389 812.29 ^s	515 386.33	626 836.27	797 471.63
99 873.40	154 768.92 ^s	225 523.09	311 175.29 ^s	441 401.45 ^s	554 736.33 ^s	750 908.12 ^s	955 801.01
69 692.27	112 179.97	158 165.46 ^s	208 491.54 ^s	261 227.81	338 043.76 ^s	429 726.76 ^s	521 297.13
85 825.01 ^s	139 455.44	188 460.55	258 905.44 ^s	378 398.54	490 572.94	622 723.29	787 268.48 ^s
36 696.32 ^s	47 065.57	67 044.97	91 994.95	141 399.73 ^s	171 383.93	227 177.88 ^s	297 445.27 ^s
23 799.37 ^s	38 477.67	57 177.27	71 479.64	101 902.01	132 125.55	183 561.58	243 090.78 ^s
127 651.43	232 979.68	358 978.08	508 701.58 ^s	698 923.76	921 540.30 ^s	1 166 066.65 ^s	1 464 563.29 ^s
f 2 018 975.56	f 3 217 605.39	f 4 650 717.67	f 6 368 017.40 ^s	f 8 865 642.77 ^s	f 11 152 725.76 ^s	f 13 980 411.39 ^s	f 17 522 911.56

Bijlage D.

STAAT, aanwijzende het aantal der op ultimo December 1889 in omloop zijnde spaarbankboekjes, gesplitst naar het bedrag van het tegoed.

PROVINCIEËN.	Aantal boekjes, waar op ult°. December 1889 een tegoed was van:				Totaal aantal boekjes.
	Beneden f 1.00.	f 1.00 tot beneden f 10.00	f 10.00 tot beneden f 100.00.	f 100.00 en meer.	
Noord-Brabant	4 200	7 275	9 667	7 324	28 466
Gelderland	4 615	7 602	8 910	5 267	26 394
Zuid-Holland	14 303	15 097	15 632	9 304	54 336
Noord-Holland	19 290	19 030	17 467	10 200	65 987
Zeeland	1 762	3 495	4 098	2 119	11 474
Útrecht	2 509	3 646	4 080	2 516	12 751
Friesland	1 675	2 633	3 172	1 267	8 747
Overijsel	2 190	3 156	3 927	2 125	11 398
Groningen	666	1 458	1 736	721	4 581
Drente	288	721	916	636	2 561
Limburg	2 057	3 973	4 682	3 768	14 480
Totaal.	53 555	68 086	74 287	45 247	241 175

Bijlage E.

ST A A T, betrekkelijk de verhouding van het aantal werklieden tot het totaal der inleggers.

PROVINCIEËN.	Aantal boekjes in 1889 uitgegeven.	Aantal boekjes in 1889 uitgegeven, welke gedurende dat jaar <i>geheel</i> zijn afbetaald.	Aantal der in 1889 uit- gegeven boekjes, die aan het einde van dat jaar nog in omloop zijn.	Aantal der in kolom 4 aangeduide boekjes, staande ten name van werklieden.	Percentsgewijze verhouding tusschen kolommen 4 en 5.
1.	2.	3.	4.	5.	6.
Noord-Brabant . . .	6 292	210	6 082	1 805	29.6
Gelderland	5 232	138	5 094	1 125	22.—
Zuid-Holland	11 622	533	11 089	1 412	12.7
Noord-Holland	16 304	634	15 670	2 686	17.1
Zeeland	2 069	42	2 027	358	17.6
Utrecht	2 936	105	2 831	513	18.1
Friesland	2 106	72	2 034	307	15.—
Overijssel	2 861	113	2 748	619	22.5
Groningen	1 223	36	1 187	168	14.1
Drente	591	14	577	121	20.9
Limburg	3 241	80	3 161	705	22.3
Totaal	54 477	1 977	52 500	9 819	18.7
Af: kantoor <i>Amster-</i> <i>dam</i>	11 429	471	10 958	1 878	17.1
Blijft voor het overig deel des Rijks	43 048	1 506	41 542	7 941	19.1

Bijlage F.

OVERZICHT der uitbetaalde rente op geheel afbetaalde boekjes
en der bijgeschreven rente (provincie's gewijze) over het
jaar 1889.

PROVINCIEËN.	Rente.		Totaal.	Aanmerkingen.
	Uitbetaald.	Bijgeschreven.		
Noord-Brabant	f 2 389.92	f 60 643.77	f 63 033.69	
Gelderland	1 366.83	43 373.31	44 740.14	
Zuid-Holland	4 119.62	82 919.63	87 039.25	
Noord-Holland	4 274.59	87 195.16	91 469.75	
Zeeland	545.55	16 862.32	17 407.87	
Utrecht	917.79	20 370.48	21 288.27	
Friesland.	427.73	11 099.97	11 527.70	
Overijssel.	787.08	16 646.16	17 433.24	
Groningen	315.30	5 999.06	6 314.36	
Drente	190.30	4 972.60	5 162.90	
Limburg.	1 023.92	32 144.74	33 168.66	
Totaal	f 16 358.63	f 382 227 20	f 398 585.83	

Bijlage G.

STAAT, aantonende de percentsgewijze verhouding van het aantal inlagen in postzegels en van het bedrag dier inlagen tot het totaal.

JAREN.	Aantal inlagen in postzegelformulieren.	Totaal aantal inlagen.	Percentsgewijze verhouding.	Bedrag vertegenwoordigd door postzegelformulieren.	Totaal bedrag der inlagen.	Percentsgewijze verhouding.
1881	13 088	86 023	15.2	f 13 088.00	f 1 126 961.96	1.2
1882	31 610	176 959	17.9	31 610.00	2 157 710.39 ⁵	1.5
1883	28 464	216 691	13.1	28 464.00	2 884 478.00	1.—
1884	37 647	267 298	14.1	37 647.00	3 857 453.50 ⁵	1.—
1885	34 339	300 502	11.4	34 339.00	4 920 790.73	0.7
1886	34 810	346 479	10.1	34 810.00	6 615 657.42 ⁵	0.5
1887	37 307	394 237	9.5	37 307.00	7 643 431.85	0.5
1888	43 334	445 799	9.8	43 334.00	9 282 802.89	0.5
1889	53 257	504 933	10.5	53 257.00	11 479 594.09 ⁵	0.5
Totaal . . .	313 856	2 738 921	11.5	f 313 856 00	f 49 968 880.93	0.6

Bijlage H.

OVERZICHT van de volstreckte en percentsgewijze vermeerdering der in omloop zijnde boekjes en van het tegoed der inleggers over 1881 - 1889.

JAAR.	Aantal boekjes aan het einde van elk jaar in omloop.	Vermeerdering van het eene jaar tot het andere.		Tegoed der inleggers aan het einde van elk jaar.	Vermeerdering van het eene jaar tot het andere.	
		Volstreckte.	Percentsgewijze.		Volstreckte.	Percentsgewijze.
1881	22 831	"	"	f 858 622.85 ⁵	f "	"
1882	46 242	23 411	102.5	2 018 975.56	1 160 352.70 ⁵	135.—
1883	67 922	21 680	46.8	3 217 605.39	1 198 629.83	59.—
1884	90 798	22 876	33.6	4 650 717.67	1 433 112.28	44.5
1885	112 308	21 510	23.6	6 368 017.40 ⁵	1 717 299.73 ⁵	36.9
1886	139 989	27 681	24.6	8 865 642.77 ⁵	2 497 625.37	39.2
1887	169 027	29 038	20.7	11 152 725.76 ⁵	2 287 082.99	25.8
1888	201 763	32 736	19.3	13 980 411.39 ⁵	2 827 685.63	20.5
1889	241 175	39 412	19.5	17 522 911.56	3 542 500.16 ⁵	25.3

OVERZICHT

van het aantal en het bedrag der inlagen en terugbetalingen & van het aantal nitgegeven en afbetaalde boekjes, over de jaren 1881—1889; zoomede van het saldo-tegoed en de in omloop zijnde spaarbankboekjes op het einde dier jaren; een en ander betreffende particulieren en vereenigingen.

	NOORD-BRABANT.			GELDERLAND.			ZUID-HOLLAND.			NOORD-HOLLAND.			ZEELAND.			UTRECHT.			FRIESLAND.			OVERIJSEL.			GRONINGEN.			DRENTÉ.			LIMBURG.			TOTAAL-GENERAAL.		
	Particulieren.	Vereenigingen.	Totaal.	Particulieren.	Vereenigingen.	Totaal.	Particulieren.	Vereenigingen.	Totaal.	Particulieren.	Vereenigingen.	Totaal.	Particulieren.	Vereenigingen.	Totaal.	Particulieren.	Vereenigingen.	Totaal.	Particulieren.	Vereenigingen.	Totaal.	Particulieren.	Vereenigingen.	Totaal.	Particulieren.	Vereenigingen.	Totaal.	Particulieren.	Vereenigingen.	Totaal.	Particulieren.	Vereenigingen.	Totaal.	Particulieren.	Vereenigingen.	der beide laatste kolommen.
Bedrag der inlagen 1 April 1881—31 December 1888	ƒ 5 666 053.07	ƒ 42 003.28	ƒ 5 708 056.35	ƒ 3 910 282.78	ƒ 52 163.15	ƒ 3 962 445.93	ƒ 8 800 520.77	ƒ 366 707.11	ƒ 9 167 227.88	ƒ 10 076 017.33	ƒ 91 028.76	ƒ 10 167 046.09	ƒ 1 575 961.43	ƒ 36 146.28	ƒ 1 612 107.71	ƒ 1 919 735.00	ƒ 20 802.03	ƒ 1 940 537.03	ƒ 1 161 487.17	ƒ 12 501.96	ƒ 1 174 089.13	ƒ 1 497 249.80	ƒ 18 758.15	ƒ 1 516 007.95	ƒ 540 802.14	ƒ 2 191.80	ƒ 542 993.94	ƒ 321 677.40	ƒ 4 347.28	ƒ 426 024.68	ƒ 2 233 122.53	ƒ 30 562.47	ƒ 2 263 685.00	ƒ 37 811 920.64	ƒ 677 366.19	ƒ 38 489 286.83
" " " 1889	4 580 450.21	13 526.14	4 593 976.35	4 196 185.29	16 093.68	4 212 278.97	2 670 638.92	49 008.52	2 719 647.44	3 918 384.24	33 985.55	3 952 372.79	464 207.70	16 549.17	480 756.87	626 809.20	3 759.95	630 569.15	339 782.16	4 076.15	337 858.31	465 966.77	12 127.60	478 084.37	211 382.36	1 175.10	212 557.46	147 546.09	1 854.49	149 400.58	660 938.95	14 055.82	674 994.77	11 316 381.91	163 212.18	11 479 594.09
" " " 1 April 1881—31 December 1889	7 246 504.18	55 529.42	7 302 033.60	5 046 468.08	68 256.83	5 114 724.91	11 480 168.69	415 715.63	11 895 884.32	13 994 401.57	125 014.31	13 219 415.88	2 040 169.13	52 695.45	2 092 864.58	2 540 635.19	21 622.88	2 571 258.07	1 495 269.64	16 071.11	1 511 940.75	1 963 216.57	30 885.75	1 994 102.32	752 184.51	3 366.90	755 551.41	569 223.49	6 201.77	575 425.27	2 804 061.38	44 618.29	2 935 679.78	49 128 302.53	840 578.37	40 968 880.93
Bedrag der terugbetalingen 1 April 1881—31 Dec. 1888	ƒ 3 604 566.08	ƒ 27 476.67	ƒ 3 632 042.75	ƒ 2 448 719.50	ƒ 30 474.18	ƒ 2 479 193.68	ƒ 6 247 021.80	ƒ 342 413.03	ƒ 6 589 434.83	ƒ 7 097 438.60	ƒ 51 046.00	ƒ 7 151 474.60	ƒ 1 041 803.55	ƒ 23 173.38	ƒ 1 065 036.93	ƒ 1 233 010.34	ƒ 10 210.20	ƒ 1 243 220.54	ƒ 769 221.73	ƒ 7 682.58	ƒ 776 904.31	ƒ 929 356.20	ƒ 10 206.68	ƒ 939 662.88	ƒ 330 288.85	ƒ 926.16	ƒ 331 215.01	ƒ 252 768.87	ƒ 2 284.38	ƒ 255 033.25	ƒ 1 160 856.67	ƒ 10 224.07	ƒ 1 180 080.74	ƒ 25 091 102.20	ƒ 528 317.35	ƒ 25 619 419.55
" " " 1889	4 135 991.83	8 184.62	4 144 146.45	3 810 936.23	10 643.26	3 821 579.49	1 043 917.60	34 915.92	1 078 833.52	2 333 651.03	23 781.75	2 357 432.78	312 017.28	15 512.01	327 529.38	441 165.60	5 888.93	447 054.54	254 336.23	3 479.42	257 815.65	322 384.13	8 598.29	330 982.42	148 268.45	335.98	331 604.43	93 878.28	1 156.00	95 034.28	400 522.61	6 144.18	406 666.79	8 217 039.29	118 640.46	8 335 679.70
" " " 1 April 1881—31 Dec. 1889	4 740 527.92	35 661.30	4 776 189.22	3 259 655.73	41 117.44	3 300 773.17	8 210 939.40	377 328.95	8 588 268.35	9 431 070.63	77 827.75	9 508 970.38	1 323 880.83	38 685.48	1 362 566.31	1 674 175.95	16 199.13	1 690 375.08	1 023 557.96	11 162.09	1 034 719.96	1 251 740.33	18 904.97	1 270 645.30	478 557.30	1 262.14	479 810.44	346 647.15	3 440.38	350 087.53	1 567 379.28	25 368.25	1 592 747.53	33 308 141.49	646 057.81	33 955 099.31
Saldo tegoed op ult. December 1888	ƒ 2 248 054.03	ƒ 16 446.02	ƒ 2 264 500.05	ƒ 1 584 057.63	ƒ 23 942.89	ƒ 1 608 000.52	ƒ 2 811 533.18	ƒ 26 923.27	ƒ 2 838 456.45	ƒ 3 223 682.50	ƒ 38 771.28	ƒ 3 262 453.78	ƒ 612 753.07	ƒ 14 082.20	ƒ 626 836.27	ƒ 740 155.77	ƒ 10 752.35	ƒ 750 908.12	ƒ 421 714.30	ƒ 5 012.40	ƒ 426 726.70	ƒ 613 779.50	ƒ 8 943.60	ƒ 622 723.20	ƒ 225 795.91	ƒ 1 381.97	ƒ 227 177.88	ƒ 181 280.75	ƒ 2 280.82	ƒ 183 561.58	ƒ 1 154 175.37	ƒ 11 891.28	ƒ 1 166 066.65	ƒ 13 819 983.04	ƒ 160 428.35	ƒ 13 980 411.39
" " " " 1889	2 755 276.38	22 087.25	2 777 363.63	1 952 762.67	30 677.48	1 983 440.15	3 664 783.15	41 526.30	3 706 309.45	3 998 690.73	50 163.81	4 048 860.54	781 968.58	15 503.05	797 471.63	947 879.03	7 021.98	804 501.61	514 806.35	6 490.77	521 297.13	776 011.65	11 256.83	787 268.48	295 182.02	2 203.25	797 445.37	240 037.64	3 053.14	243 090.78	1 447 719.54	16 843.75	1 464 563.29	17 315 123.92	207 787.64	17 522 911.56
Aantal inlagen 1 April 1881—31 December 1888	274 261	2 645	276 906	200 649	733	201 382	543 941	3 227	548 168	618 876	1 660	620 536	120 638	489	121 027	120 088	256	120 944	95 419	251	95 770	97 509	212	97 721	34 715	35	34 750	18 256	72	18 328	98 739	317	99 056	2 224 591	9 397	2 233 988
" " " 1889	62 813	611	63 424	43 481	225	43 706	111 173	704	111 877	156 083	602	156 685	21 602	134	24 736	27 887	67	27 904	18 210	85	18 295	21 593	130	21 723	7 711	22	7 733	3 364	14	3 378	24 750	132	24 882	502 107	2 736	504 843
" " " 1 April 1881—31 December 1889	337 104	2 656	339 760	244 130	958	245 088	655 114	3 931	660 045	774 959	2 262	777 221	142 140	623	145 763	148 975	323	149 808	113 629	436	114 065	119 102	342	119 444	42 426	57	42 483	22 120	86	22 206	123 489	440	123 929	2 726 788	12 133	2 738 921
Aantal terugbetalingen 1 April 1881—31 December 1888	54 245	288	54 533	45 052	278	45 330	140 420	1 341	141 770	176 010	513	176 523	17 240	124	17 370	25 099	130	25 238	17 642	75	17 717	19 658	69	19 727	6 388	2	6 390	3 541	18	3 559	19 460	135	19 595	524 970	2 982	527 952
" " " 1889	16 065	85	16 150	13 785	90	13 875	38 054	259	38 313	53 966	231	54 197	4 600	43	4 643	7 800	36	7 926	4 577	21	4 598	5 948	51	5 999	1 991	4	1 995	1 086	12	1 098	6 497	34	6 531	154 459	866	155 325
" " " 1 April 1881—31 December 1889	70 310	373	70 683	58 837	368	59 205	178 483	1 600	180 083	229 976	744	230 720	21 840	167	22 013	32 899	175	33 164	22 219	96	22 315	25 606	120	25 726	8 379	6	8 385	4 627	30	4 657	25 957	169	26 126	679 429	3 848	683 277
Aantal uitgegeven boekjes 1 April 1881—31 Dec. 1888	30 784	120	30 904	28 183	122	28 305	61 397	194	61 591	68 679	194	68 873	12 755	71	12 826	14 351	35	14 386	9 745	38	9 783	12 196	43	12 239	4 807	8	4 815	2 793	14	2 807	15 404	51	15 455	261 094	890	261 984
" " " 1889	4 477	31	4 511	3 823	35	3 858	7 831	49	7 880	12 152	59	12 211	1 416	15	1 431	2 181	5	2 186	1 517	11	1 528	2 051	17	2 068	912	5	917	389	4	393	2 410	19	2 429	29 159	253	29 412
" " " 1 April 1881—31 Dec. 1889	35 261	154	35 415	32 006	157	32 163	69 228	243	69 471	80 831	253	81 084	14 171	86	14 257	16 532	40	16 572	11 262	49	11 311	14 247	60	14 307	5 719	13	5 732	3 182	18	3 200	17 814	70	17 884	300 253	1 143	301 396
Aantal afbetaalde boekjes 1 April 1881—31 Dec. 1888	6 921	28	6 949	5 747	22	5 769	15 119	16	15 135	15 060	37	15 097	2 770	4	2 783	3 813	8	3 821	2 550	14	2 564	2 906	3	2 909	1 149	2	1 151	636	3	639	3 394	10	3 404	60 074	147	60 221
" " " 1889	1 773	8	1 781	1 369	5	1 374	3 694	48	3 742	4 083	10	4 093	636	2	638	743	2	750	574	4	578	790	3	793	304	2	306	198	"	198	808	4	812	14 977	88	15 065
" " " 1 April 1881—31 Dec. 1889	8 694	36	8 730	7 116	27	7 143	18 813	64	18 877	19 143	47	19 190	3 415	6	3 421	4 561	10	4 571	3 124	18	3 142	3 696	6	3 702	1 453	4	1 457	834	3	837	4 202	14	4 216	75 051	235	75 286
Aantal in omloop zijnde boekjes op ult. December 1888	23 862	92	23 954	22 436	100	22 536	46 278	178	46 456	53 610	157	53 776	9 976	67	10 043	10 538	27	10 565	7 495	24	7 519	9 290	40	9 330	3 658	6	3 664	2 157	11	2 168	12 010	41	12 051	201 020	743	201 763
Alsvoren op ult. December 1889	28 348	118	28 466	26 264	130	26 394	54 157	170	54 326	65 781	206	65 987	11 394	80	11 474	12 721	30	12 751	8 716	31	8 747	11 344	54	11 398	4 572	9	4 581	2 546	15	2 561	14 424	50	14 480	240 267	908	241 175

Bijlage Ia.

TABEL, aanwijzende de verkregen rente gedurende het dienstjaar 1889, wegens belegging van gelden in Nederlandsche Staatsschuld.

Dagteekening van aankoop.	Koopprijs met inbegrip der provisie.	Aantal dagen tot het einde des jaars, of tot het tijdstip van aflossing of conversie.	Genoten rente.	Gemiddeld rente-bedrag.
2½ % Inschrijving Nederlandsche Werkelijke Schuld.				
Geschatte waarde van het saldo op 31 December 1888.	f 5 447 747.25	360	f 183 276.53 ⁵	3.24 %
Januari 11	154 000.00	350		
Maart 12	10 679.37 ⁵	289		
" 13	12 210.00	288		
" 21	7 625.00	280		
Augustus 14	21 076.25	137		
" 15	10 762.12 ⁵	136		
September 13	16 156.25	108		
" 14	14 580.00	107		
" 16	26 771.25	105		
" 23	40 431.25	98		
" 24	9 720.00	97		
3 % Inschrijving Nederlandsche Werkelijke Schuld.				
Januari 12	f 27 187.50	349	f 9 660.84	3.27 %
" 14	36 225.00	347		
" 23	45 437.50	338		
Februari 4	45 875.00	327		
Maart 4	110 437.50	297		
" 14	46 137.50	287		
" 23	27 750.00	278		
Over te brengen .	f 192 937.37 ⁵			

Dagteekening van aankoop.	Koopprijs met inbegrip der provisie.	Aantal dagen tot het einde des jaars, of tot het tijdstip van aflossing of conversie.	Genoten rente.	Gemiddeld rente-bedrag.
		Overgebracht . .	f 192 937.37 ⁵	
3½ % Inschrijving Nederlandsche Werkelijke Schuld.				
Geschatte waarde, enz. . .	f 1 562 287.50	360		
Januari 2	88 341.25	359		
" 3	30 450.00	358		
" 5	40 650.00	356		
" 8	45 731.25	353		
" 10	15 253.12 ⁵	351		
" 11	50 843.75	350		
" 14	76 141.25	347		
" 15	55 962.50	346		
" 16	38 676.87 ⁵	345		
" 17	20 359.37 ⁵	344		
" 18	14 271.25	343		
" 23	51 156.25	338		
" 25	10 262.50	336		
" 26	11 288.75	335		
Februari 1	40 149.87 ⁵	330		
" 4	51 193.75	327		
" 5	61 500.00	326		
" 9	19 505.00	322	91 180.13	3.44 %.
" 13	35 948.75	318		
" 14	23 641.25	317		
" 15	52 460.00	316		
" 22	26 617.50	309		
" 23	25 578.12 ⁵	308		
		Over te brengen. .	f 284 117.50 ⁵	

Dagteekening van aankoop.	Koopprijs met inbegrip der provisie.	Aantal dagen tot het einde des jaars, of tot het tijdstip van aflossing of conversie.	Genoten rente.	Gemiddeld rente-bedrag.
		Overgebracht . .	f 284 117.50 ⁵	
Maart 5	f 15 221.87 ⁵	296		
" 6	16 247.50	295		
" 7	14 210.00	294		
Juni 3	61 693.12 ⁵	208		
" 17	16 430.00	194		
" 24	41 100.00	187		
" 25	65 064.25	186		
Juli 9	46 125.00	172		
" 15	41 025.00	166		
" 16	74 722.50	165		
" 17	3 181.37 ⁵	164		
Augustus 3	51 387.50	148		
" 13	51 475.00	138		
3½ % Obligatiën Amortisatie Syndicaat.				
Geschatte waarde, enz. . .	f 253 675.00	360	} 8 942.50	3.45 %.
Juni 13	10 043.75	198		
		Te zamen. . .	f 293 060.00 ⁵	3.30 %.

Bijlage I b.

TABEL, aanwijzende de verkregen rente gedurende het dienstjaar 1889, wegens belegging van gelden in effecten en pandbrieven.

Dagteekening van aankoop.	Koopprijs met inbegrip der provisie.	Aantal dagen tot het einde des jaars, of tot het tijdstip van uitloting of conversie	Genoten rente.	Gemiddeld rente-bedrag.
3% Obligatiën Noordzeekanaal.				
Geschatte waarde van het saldo op 31 December 1888.	f 14 800.00	360	f 570.37	3.22 %
Augustus 17	480.63	134		
" 28	1 441.87 ^s	123		
September 20	4 325.62 ^s	101		
" 24	480.62	97		
October 1	961.25	90		
November 1	3 845.00	60		
3½ % Obligatiën Gemeente 's Hage (April-Oct.).				
October 1	f 50 250.00	90	437.50	3.48 "
3½ % Obligatiën Provincie Zeeland.				
October 4	f 25 156.25	87	276.01	3.48 "
" 8	8 000.00	83		
3½ % Obligatiën Gemeente Alkmaar.				
October 5	f 10 018.75	86	158.47	3.48 "
" 14	10 018.75	77		
3½ % Obligatiën Gemeente Kampen (April-Oct.).				
October 5	f 36 090.00	86	301.00	3.49 "
Over te brengen			f 1 743.35	

Dagteekening van aankoop.	Koopprijs met inbegrip der provisie.	Aantal dagen tot het einde des jaars, of tot het tijdstip van uitloting of conversie.	Genoten rente.	Gemiddeld rente-bedrag.
		Overgebracht	f 1 743.35	
3½ % Obligatiën Provincie Zuid-Holland.				
November 1	f 137 342.50	60	} 864.89	3.49 %
„ 9	13 032.50	52		
3½ % Obligatiën Gemeente Arnhem.				
Juni 5	f 50 062.50	206	} 1 754.12 ⁵	3.50 „
Juli 1	28 855.00	180		
October 4	29 108.75	87		
3½ % Obligatiën Gemeente Utrecht.				
Geschatte waarde, enz. . .	f 140 000.00	360	} 5 299.17	3.50 „
November 1	56 179.20	60		
„ 4	13 041.60	57		
3½ % Pandbrieven Amsterdamsche Hypotheekbank.				
Februari 15.	f 50 000.00	316	} 3 064.45	3.50 „
Maart 1.	50 000.00	300		
Juli 1.	4 000.00	180		
3½ % Pandbrieven Holl. Hypotheekbank (met premie).				
Geschatte waarde, enz. . .	{ f 194 932.50	360	} 7 216.81 (benevens f 50 premie bij uitloting.)	3.50 „
	1 000.00	180		
October 14.	50 750.00	77		
3½ % Pandbrieven Nationale Hypotheekbank.				
Geschatte waarde, enz. . .	f 64 880.00	360	} 5 305.03	3.50 „
Mei 15	50 125 00	226		
Juni 3	25 062.50	208		
Juli 1.	20 000.00	180		
September 6	38 047.50	115		
„ 13	62 077.50	108		
		Over te brengen	f 25 247.82 ⁵	

Dagteekening van aankoop.	Koopprijs met inbegrip der provisie.	Aantal dagen tot het einde des jaars, of tot het tijdstip van uitloting of conversie.	Genoten rente.	Gemiddeld rente-bedrag.
Overgebracht			f 25 247.82 ⁵	
3½ % Obligatiën Gemeente Delft (Jan.-Juli.)				
Juli 4.	f 34 912.50	177	602.29	3.51 %
3½ % Obligatiën Gemeente Zwolle.				
Juli 6	f 29 775.00	175	1 341.67	3.51 "
" 10	49 937.50	171		
3½ % Obligatiën Gemeente Deventer (Juni-Dec.).				
Geschatte waarde, enz. . .	f 96 000.00	360	3 459.16	3.51 "
	2 000.00	150		
3½ % Obligatiën Gemeente Rotterdam (Maart-Sept.).				
Geschatte waarde, enz. . .	f 248 750.00	360	11 480.50	3.51 "
April 2.	41 004.10	269		
" 13.	30 003.00	258		
Mei 8.	40 004.00	233		
3½ % Pandbrieven Holl. Hypotheekbank (zonder premie).				
Mei 9	f 59 700.00	232	3 997.77	3.51 "
" 13	39 800.00	228		
Juli 1.	28 927.50	180		
Augustus 5	49 937.50	146		
" 23	25 000.00	128		
September 3	20 000.00	118		
Over te brengen			f 46 129.21 ⁵	

Dagteekening van aankoop.	Koopprijs met inbegrip der provisie.	Aantal dagen tot het einde des jaars, of tot het tijdstip van uitloting of conversie.	Genoten rente.	Gemiddeld rente-bedrag.
		Overgebracht	f 46 129.21 ⁵	
3½ % Pandbrieven Rotterd. Hyp. bank van Nederland.				
Geschatte waarde, enz.	{ f 78 521.87 ⁵	360	14 092.36	3.51 %
	2 000.00	120		
	4 000.00	300		
Januari 11	99 500.00	350		
Maart 19	50 000.00	282		
" 23	50 000.00	278		
April 3	60 000.00	268		
" 13	40 000.00	258		
Mei 1	36 000.00	240		
Juli 23	100 125.00	158		
November 5	20 551.25	56		
3½ % Obligatiën Provincie Groningen.				
Geschatte waarde, enz.	{ f 46 640.00	360	4 107.91	3.52 "
	1 600.00	300		
Januari 16	39 950.00	345		
" 19	9 975.00	342		
" 23	22 965.00	338		
3½ % Obligatiën Gemeente Amsterdam.				
Geschatte waarde, enz.	{ f 743 255.00	360	27 988.33	3.52 "
	2 000.00	270		
Februari 24	60 000.00	307		
3½ % Obligatiën Gemeente 's Hage (Mei-Nov.).				
Geschatte waarde, enz.	{ f 160 175.00	360	5 681.67	3.52 "
	4 000.00	120		
		Over te brengen	f 97 999.32 ⁵	

Dagteekening van aankoop.	Koopprijs met inbegrip der provisie.	Aantal dagen tot het einde des jaars, of tot het tijdstip van uitloting of conversie.	Genoten rente.	Gemiddeld rente-bedrag.
		Overgebracht	f 97 999.48 ⁵	
3½ % Obligatiën Gemeente Rotterdam (April-Oct.).				
Geschatte waarde, enz.	{ f 336 588.50	360	} 11 945.50	3.52 %
	4 000.00	270		
3½ % Pandbrieven 's Gravenhaagsche Hypotheekbank.				
Mei 31	f 24 812.50	210	510.42	3.52 „
3½ % Obligatiën Thesaurie Amsterdam.				
Geschatte waarde, enz.	{ f 299 727.50	360	} 10 572.92	3.53 „
	1 000.00	30		
3½ % Obligatiën Gemeente Groningen.				
Geschatte waarde, enz.	{ f 145 875.00	360	} 5 232.50	3.53 „
	3 000.00	300		
3½ % Obligatiën Gemeente Dordrecht.				
Geschatte waarde, enz.	{ f 151 645.00	360	} 6 234.86	3.54 „
	3 000.00	330		
Augustus 19	16 100.00	132		
„ 24	44 275.00	127		
3½ % Obligatiën Gemeente Tiel.				
Juli 4.	f 19 725.00	177	344.17	3.55 „
3½ % Obligatiën Gemeente Zutphen.				
Geschatte waarde, enz.	{ f 47 265.00	360	} 1 709.17	3.55 „
	1 000.00	300		
3½ % Obligatiën Provincie Overijsel.				
Geschatte waarde, enz.	f 40 282.50	360	1 435.00	3.56 „
		Over te brengen	f 135 984.02 ⁵	

Dagteekening van aankoop.	Koopprijs met inbegrip der provisie.	Aantal dagen tot het einde des jaars, of tot het tijdstip van uitloting of conversie.	Genoten rente.	Gemiddeld rente-bedrag.
		Overgebracht	f 135 984.02 ⁵	
3½ % Obligatiën Gemeente Delft (Juni-Dec).				
Geschatte waarde, enz. . .	f 102 180.00	360	3 640.00	3.56 %
3½ % Obligatiën Gemeente Nijmegen.				
Geschatte waarde, enz. . .	f 291 190.00	360	10 360.00	3.56 „
December 31	4 010.00	—		
3½ % Obligatiën Gemeente Breda.				
Geschatte waarde, enz. . .	f 67 792.50	360	2 415.00	3.56 „
3½ % Obligatiën Provincie Limburg.				
Geschatte waarde, enz. . .	f 25 970.00	360	927.50	3.57 „
3½ % Obligatiën Gemeente Deventer (Jan.-Juli).				
Geschatte waarde, enz. . .	f 39 200.00	360	1 400.00	3.57 „
3½ % Obligatiën Gemeente Deventer (Maart-Sept.).				
Geschatte waarde, enz. . .	f 17 620.00	360	653.33	3.57 „
	1 000.00	240		
3½ % Obligatiën Gemeente Leiden.				
Geschatte waarde, enz. . .	f 28 347.50	360	2 072.39	3.57 „
Januari 10	25 415.00	351		
Juli 6.	10 007.50	175		
3½ % Obligatiën Gemeente Zeist.				
Geschatte waarde, enz. . .	f 83 302.50	360	3 031.52	3.60 „
3½ % Obligatiën Gemeente Maastricht.				
Geschatte waarde, enz. . .	f 89 240.00	360	3 559.21	3.60 „
Maart 7	9 937.50	294		
October 4	6 516.26	87		
		Over te brengen	f 164 042.97 ⁵	

Dagteekening van aankoop.	Koopprijs met inbegrip der provisie.	Aantal dagen tot het einde des jaars, of tot het tijdstip van uitloting of conversie.	Genoten rente.	Gemiddeld rente-bedrag.
Overgebracht			f 164 042.97 ⁵	
3½ % Obligatiën Gemeente Schiedam.				
Geschatte waarde, enz.	f 62 020.00	360	} 2 282.29	3.61 %
October 4	5 012 50	87		
3½ % Obligatiën Gemeente Kampen (Juli).				
Geschatte waarde, enz.	f 96 120.00	360	3 500.00	3.64 „
4 % Obligatiën Gemeente 's Bosch.				
Geschatte waarde, enz.	f 93 135.81	360	3 620.00	3.89 „
4 % Pandbrieven Rotterd. Hyp. bank voor Nederland.				
Geschatte waarde, enz.	f 116 975.00	360	} 5 583.33	3.93 „
	34 000.00	120		
	16 500.00	300		
4 % Pandbrieven Amsterdamsche Hypotheekbank.				
Geschatte waarde, enz.	f 298 470.00	360	} 11 840.00	3.94 „
	4 000.00	180		
4 % Pandbrieven Hollandsche Hypotheekbank.				
Geschatte waarde, enz.	f 172 375.00	360	} 7 120.00	3.95 „
	16 000.00	180		
4 % Obligatiën Gemeente Arnhem.				
Geschatte waarde, enz.	f 29 290.00	180	580.10	3.96 „
4 % Pandbrieven 's Gravenhaagsche Hypotheekbank.				
Geschatte waarde, enz.	f 25 250.00	360	1 000.00	3.96 „
4 % Obligatiën Provincie Groningen.				
Geschatte waarde, enz.	f 22 500.00	120	300.00	4.00 „
Over te brengen			f 199 868.69 ⁵	

Dagteekening van aankoop.	Koopprijs met inbegrip der provisie.	Aantal dagen tot het einde des jaars, of tot het tijdstip van uitloting of conversie.	Genoten rente.	Gemiddeld rente-bedrag.
		Overgebracht	f 199 868 69 ^s	
4% Obligatiën Gemeente Nijmegen.				
Geschatte waarde, enz. . .	f 4 000.00	360	160.00	4.00 %
4% Pandbrieven Nationale Hypotheekbank.				
Geschatte waarde, enz. . .	f 173 880.00	360	7 100.00	4.06 "
	15 000.00	180		
4½% Pandbrieven Nationale Hypotheekbank.				
Geschatte waarde, enz. . .	f 9 600.00	360	517.50	4.27 "
	5 000.00	180		
4½% Pandbrieven Hollandsche Hypotheekbank.				
Geschatte waarde, enz. . .	f 31 900.00	360	1 665 00	4.39 "
	12 000.00	180		
		Te zamen . .	f 209 311.19 ^s	3.60 "

Bijlage K.

BALANS op 31 December 1888.

HOOFDEN VAN REKENING.	OPTELLINGEN.		SALDO'S.	
	Debet.	Credit.	Debet.	Credit.
De Nederlandsche Bank	f 6 595 427.06 ^s	f 6 565 941.06 ^s	f 29 486.00	"
Te voldoen wegens geëffectueerde be- leggingen	156 617.16 ^s	179 617.16 ^s	"	f 23 000.00
's Rijks schatkist.	9 379 039.42 ^s	9 636 425.12 ^s	"	257 385.70
Kas, ingevolge art. 9 van het Koninklijk besluit, dd. 3 Maart 1881, n ^o . 16. . .	22 800.82 ^s	21 451.10 ^s	1 349.72	"
Nederlandsche Staatsschuld.	7 319 284.75	11 575.00	7 307 709.75	"
Effecten-rekening	4 872 283.68 ^s	42 900.00	4 829 383.68 ^s	"
Prolongatie-rekening	5 816 600.00	3 513 400.00	2 303 200.00	"
Inleggers	6 760 090.40	20 740 501.79 ^s	"	(¹) 13 980 411.39 ^s
Interest-rekening	169 374.41 ^s	"	(²) 169 374.41 ^s	"
Diverse debiteuren	23 689.42 ^s	20 835.85 ^s	2 853.57	"
Waarde-wijziging van Inschrijving en Fondsen	"	541 161.82 ^s	"	541 161.82 ^s
Winst- en verliesrekening	269 411.34	110 809.56	158 601.78	"
	f 41 384 618.49 ^s	f 41 384 618.49 ^s	f 14 801 958.92	f 14 801 958.92

Onderzocht en goedgekeurd door den Raad van Toezicht op de Rijkspostspaarbank, in de vergadering van den 20sten Mei 1890.

P. A. L. VAN OGTROP, *Voorzitter.*

J. P. MOLTZER, *Secretaris.*

Aldus opgemaakt den 28sten April 1890.

De Directeur der Rijkspostspaarbank.

SASSEN.

(¹) Hierin is begrepen de bijgeschreven rente, ten bedrage van f 304 973.14.

(²) Verloopen, maar nog niet verschenen rente.

WINST- EN VERLIESREKENING, behoorende tot de Balans over het dienstjaar 1888.

Aan balans, voor het saldo. . . .	f 167 876.43	Per interest-rekening, voor ge- profiteerd	f 110 750.06
Aan onkosten-rekening voor afschrij- ving	101 534.91	Per Dupicaat spaarbankboekjes, voor ontvangen	59.50
		Per saldo	158 601.78
	269 411.34		f 269 411.34

Bijlage L.

VOORLOOPIGE BALANS op 31 December 1889.

HOOFDEN VAN REKENING.	OPTELLINGEN.		SALDO'S.	
	Debet.	Credit.	Debet.	Credit.
De Nederlandsche Bank.	f 5 939 040.46	f 5 915 855.29 ^s	f 23 185.16 ^s	"
Te voldoen wegens geëffectueerde be- leggingen	278 194.15	298 194.15	"	f 20 000.00
's Rijks schatkist.	11 590 403.65 ^s	11 674 115.92	"	83 712.26 ^s
Kas, volgens art. 9 van het Koninklijk besluit, dd. 3 Maart 1881, n ^o . 16. . .	27 913.22	27 231.91	681.31	"
Nederlandsche Staatsschuld.	9 863 491.25	44 550.00	9 818 941.25	"
Effecten-rekening	6 776 352.25	55 005.00	6 721 947.25	"
Prolongatie-rekening	4 105 700.00	2 175 200.00	1 930 500.00	"
Inleggers	8 319 321.13	25 842 232.69	"	(¹) 17 522 911.56
Interest-rekening	210 260.80 ^s	"	(²) 210 260.80 ^s	"
Diverse debiteuren	24 592.71	21 585.41 ^s	3 007.29 ^s	"
Waarde-wijziging van Inschrijving en Fondsen	"	1 097 191.33	"	1 097 191.33
Winst- en verliesrekening	161 179.28	145 887.20	15 292.08	"
	f 47 297 048.91	f 47 297 048.91	f 18 723 815.15 ^s	f 18 723 815.15 ^s

Onderzocht en goedgekeurd door den Raad van Toezicht op de Rijkspostspaarbank, in de vergadering van den 20sten Mei 1890.

P. A. L. VAN OGTROP, *Voorzitter.*

J. P. MOLTZER, *Secretaris.*

Aldus opgemaakt den 28sten April 1890.

De Directeur der Rijkspostspaarbank.

SASSEN.

(¹) Hierin is begrepen de bijgeschreven rente, ten bedrage van f 382 227.20.

(²) Verloopen, maar nog niet verschenen renten.

NOTA VAN WINST EN VERLIES, behorende tot de **voorloopige** Balans
over het dienstjaar 1889.

HOOFDEN VAN REKENING.	Verlies.	Winst.
Interest-rekening voor het <i>debet</i> -saldo f 64 427.10 ^s		
Verloopen, maar nog niet verschenen renten van Nederlandse Staatsschuld f 124 624.87 ^s		
Effecten 82 674.96 ^s		
Prolongatiën 2 960.96 ^s		
210 260.80 ^s		
 f 145 833.70	
Ontvangst wegens uitgereikte duplicaat-spaarbankboekjes.		53.50
<i>Feitelijk</i> geleden verlies ten gevolge van conversie of uitloting van Nederlandse Staatsschuld f 550.00		
Effecten en Pandbrieven 2 027.50		
	f 2 577.50	"
	f 2 577.50	f 145 887.20
Netto winst.	143 309.70	"
	f 145 887.20	f 145 887.20

Bijlage M.

STAAT, aanwijzende de bezittingen van de Rijkspostspaarbank, op 31 December 1889
aanwezig bij de Nederlandsche Bank.

A. NEDERLANDSCHE STAATSSCHULD.		
2½ pct. Inschrijving Ned. Werk. Schuld, nominaal groot f 7 464.300, ter waarde van		f 6 232 690.50
3 " " " " " " " " f 370.000, " " "		359 825.00
3½ " " " " " " " " f 2 896.700, " " "		2 961 875.75
3½ " Obligatiën Amortisatie-Syndicaat, 260 à f 1000		264 550.00
		f 9 818 941.25
B. EFFECTEN.		ter waarde van
3½ pct. Oblig. Provincie Groningen, 120 à f 1000		f 121 200.00
3½ " " " Limburg, 2 à f 250, 52 à f 500.		26 500.00
3½ " " " Overijssel, 41 à f 1000		41 000.00
3½ " Recep. " Zeeland, 33 à f 1000.		33 000.00
3½ " Oblig. " Zuid-Holland, 150 à f 1000		150 000.00
3 " " Noordzeekanaal, 56 à f 500		26 880.00
3½ " " Gemeente Alkmaar, 20 à f 1000.		20 000.00
3½ " " " Amsterdam, 807 à f 1000		815 070.00
3½ " " Thesaurie " 302 à f 1000		304 265.00
3½ " " Gemeente Arnhem, 108 à f 1000		108 540.00
3½ " " " Breda, 20 à f 500, 59 à f 1000		69 000.00
3½ " " " Delft, { Jan.—Juli 35 à f 1000.		35 000.00
	{ Juni—Dec. 104 à f 1000	104 000.00
	{ Jan.—Juli 40 à f 1000.	40 000.00
3½ " " " Deventer, { Maart—Sept. 18 à f 1000.		18 000.00
	{ Juni—Dec. 98 à f 1000.	98 000.00
3½ " " " Dordrecht, 214 à f 1000.		214 000.00
3½ " " " 's Gravenhage, { April—Oct. 50 à f 1000.		50 375.00
	{ Mei—Nov. 161 à f 1000.	162 207.50
	Over te brengen	f 2 347 037.50
		f 9 818 941.25

		Overgebracht	f 2 437 037.50	f 9 818 941.25
3½	pet. Oblig. Gemeente Groningen, 147 à f 1000		147 000.00	
4	" " " 's Hertogenbosch, { 1 à f 500 } { 90 à f 1000 }		92 310.00	
3½	" " " Kampen, { 1 Juli, 100 à f 1000 { April—Oct. 36 à f 1000		100 500.00 36 180.00	
3½	" " " Leiden, 65 à f 1000		65 325.00	
3½	" " " Maastricht, { 5 à f 500 } { 106 à f 1000 }		108 500.00	
3½	" " " Nijmegen, 300 à f 1000		300 000.00	
3½	" " " Rotterdam, { Maart—Sept. 361 à f 1000 . . { April—Oct. { 3 à f 100 } { 2 à f 500 } { 337 à f 1000 }		363 707.50 340 837.25	
3½	" " " Schiedam, 69 à f 1000		69 000.00	
3½	" " " Tiel, 20 à f 1000		20 000.00	
3½	" " " Utrecht, 209 à f 1000		210 045.00	
3½	" " " Zeist, 174 à f 500		87 000.00	
3½	" " " Zutphen, 8 à f 500, 44 à f 1000		48 000.00	
3½	" " " Zwolle, 80 à f 1000		80 000.00	
3½	" Pandbr. Amsterd. Hypotheekbank, 104 à f 1000		103 480.00	
4	" " " " 294 à f 1000		296 205.00	
3½	" " " 's Gravenh. " 25 à f 1000		24 937.50	
4	" " " " 25 à f 1000		25 250.00	
3½	" " " Hollandsche " { 245 à f 1000 met premie . { 224 à f 1000 zonder "		248 062.50 222 880.00	
4	" " " " 170 à f 1000		172 125.00	
4½	" " " " 31 à f 1000		31 542.50	
3½	" " " Nationale " 260 à f 1000		259 350.00	
4	" " " " 170 à f 1000		173 400.00	
4½	" " " " 9 à f 1000		9 180.00	
3½	" " " Rotttd. Hyp.-bank voor Nederl. 1 à f 500, 535 à f 1000 .		534 161.25	
4	" " " " " " 5 à f 500, 112 à f 1000 .		115 931.25	
			6 721 947.25	
Over te brengen			f 16 540 888.50	

		Overgebracht	f 16 540 888.50
C. LOOPENDE PROLONGATIEPOSTEN.			
1	prolongatiepost, groot	f 2 000	2 000.00
4	prolongatieposten, "	3 000	12 000.00
1	" "	3 500	3 500.00
9	" "	4 000	36 000.00
1	" "	4 500	4 500.00
22	" "	5 000	110 000.00
1	" "	5 500	5 500.00
8	" "	6 000	48 000.00
1	" "	6 500	6 500.00
11	" "	7 000	77 000.00
1	" "	7 500	7 500.00
11	" "	8 000	88 000.00
2	" "	8 500	17 000.00
5	" "	9 000	45 000.00
40	" "	10 000	400 000.00
1	" "	11 000	11 000.00
6	" "	12 000	72 000.00
2	" "	13 000	26 000.00
12	" "	15 000	180 000.00
2	" "	18 000	36 000.00
1	" "	19 000	19 000.00
15	" "	20 000	300 000.00
1	" "	21 000	21 000.00
1	" "	22 000	22 000.00
1	" "	23 000	23 000.00
1	" "	24 000	24 000.00
3	" "	25 000	75 000.00
164	posten	Over te brengen	f 1 715 500.00
			f 16 540 888.50

	Overgebracht	f 1 671 500.00	f 16 540 888.50
1 prolongatiepost, groot	f 30 000	30 000.00	
2 prolongatieposten, "	32 000	64 000.00	
1 " "	40 000	40 000.00	
1 " "	50 000	50 000.00	
1 " "	55 000	55 000.00	
170 posten, ten bedrage van			1 910 500.00
			<hr/>
	Totaal generaal	f 18 451 388.50	<hr/>

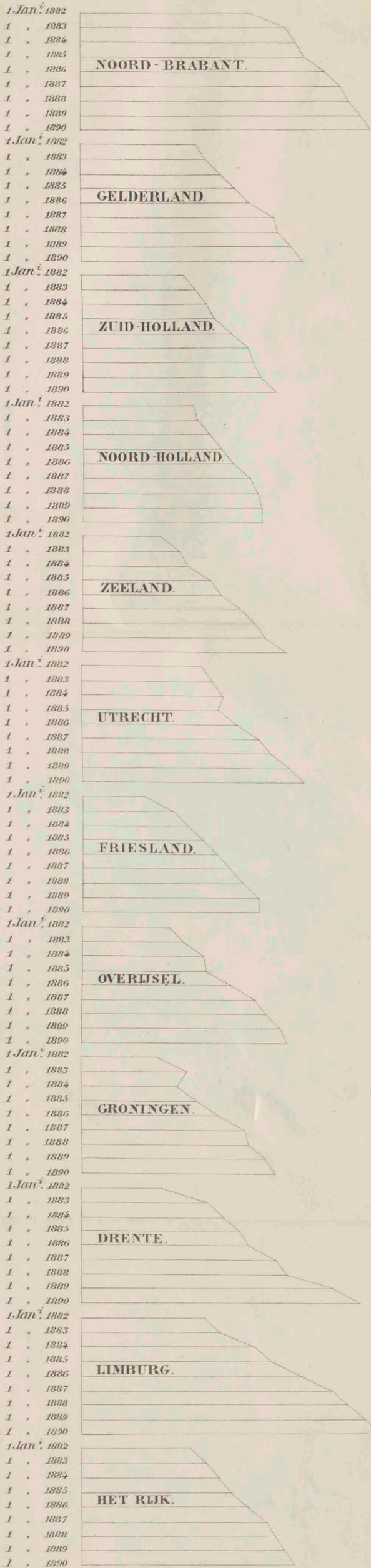
Aldus opgemaakt den 28sten April 1890.

De Directeur der Rijkspostspaarbank,
SASSEN.

De Raad van Toezicht op de Rijkspostspaarbank heeft er zich van vergewist, dat de hiervoor omschreven afschrijvingsbewijzen en fondsen, benevens de onderpanden, op de hiervóór aangeduide prolongatieposten betrekking hebbende, bij de Nederlandsche Bank aanwezig waren.

Amsterdam, den 20sten Mei 1890.

P. A. L. VAN OGTROP, *Voorzitter.*
J. P. MOLTZER, *Secretaris.*



Toeneming van het gemiddeld Saldo-te goed.
1 Januari.

	1882.	1883.	1884.	1885.	1886.	1887.	1888.	1889.	1890.
Noord-Brabant.....	57 gld.	69 gld.	73 gld.	76 gld.	83 gld.	88 gld.	91 gld.	95 gld.	98 gld.
Gelderland.....	38	42	47	52	57	63	67	71	75
Zuid-Holland.....	34	39	42	45	51	57	58	61	67
Noord-Holland.....	38	40	44	48	52	58	60	61	61
Zeeland.....	26	33	36	44	47	54	59	62	70
Utrecht.....	40	44	48	47	52	60	64	71	75
Friesland.....	21	31	36	41	46	50	55	60	60
Overijssel.....	29	34	41	42	50	58	62	67	69
Groningen.....	25	35	32	38	46	55	56	62	65
Drente.....	26	43	48	53	57	66	70	85	95
Limburg.....	41	47	59	65	76	85	91	97	101
Het Rijk.....	37	43	47	51	57	63	66	69	73

In de figuur wordt een bedrag van 1 gld. voorgesteld door 1 millimeter op de evenwijdige zijden der trapezia.

1870
1871
1872
1873
1874
1875
1876
1877
1878
1879
1880
1881
1882
1883
1884
1885
1886
1887
1888
1889
1890
1891
1892
1893
1894
1895
1896
1897
1898
1899
1900

GEORGE W. BENTLEY

WILLIAM BENTLEY

WILLIAM BENTLEY

WILLIAM BENTLEY

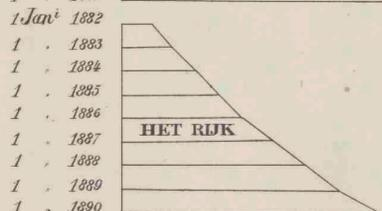


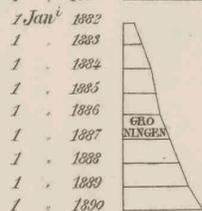
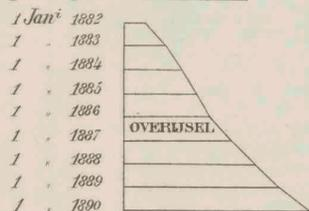


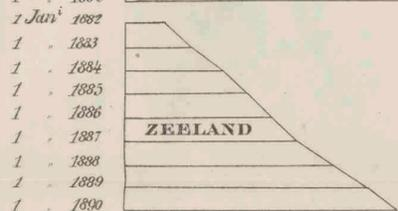
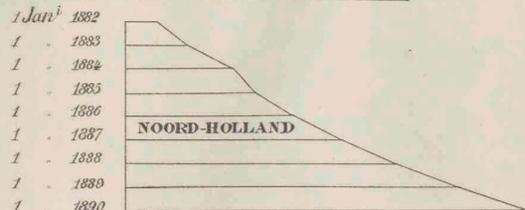


WILLIAM BENTLEY

WILLIAM BENTLEY

WILLIAM BENTLEY

WILLIAM BENTLEY





Verhouding tusschen het aantal inleggers en de bevolking.
1 Januari.

	1882	1883	1884	1885	1886	1887	1888	1889	1890
Noordbrabant	67	114	17	22.2	27	33.4	40.4	48.8	58
Gelderland	54	11	16.6	20.9	25.6	31.9	38.5	45.9	53.8
Zuidholland	73	14	21.1	24.7	30.9	38.3	45.2	52.9	61
Noordholland	62	132	22.8	28.2	36	46.8	57.8	70.6	86.6
Zeeland	82	14.3	20.7	25.5	31.1	37.2	44.8	51.8	59.2
Utrecht	63	11.1	17	23.3	29.1	35.3	42	51.1	61.7
Friesland	35	68	9.5	11.6	13.7	15.8	18.6	21.8	26.4
Overijssel	41	8.8	12.3	15.6	18.3	23	27.7	32.7	40
Groningen	24	3.9	5.8	6.6	7.6	9.6	11.6	13.8	17.2
Drenthe	22	4.4	6.7	8.6	10.1	12.4	15.2	17.5	20.6
Limburg	47	11	16.5	22	27	32.9	40.7	48.4	58.1
Het Rijk	57	11.1	16.9	21.2	26.3	32.7	39.5	47.2	56.4

Deze getallen geven het aantal inleggers op 1000 inwoners aan.

In de figuur worden deze verhoudingsgetallen aangegeven door het aantal malen dat 1 Millimeter op de eenzijdige zijden der trapezia begrepen is.



100
 90
 80
 70
 60
 50
 40
 30
 20
 10
 0



1 Jan^{ri} 1882
 1 " 1883
 1 " 1884
 1 " 1885
 1 " 1886
 1 " 1887
 1 " 1888
 1 " 1889
 1 " 1890
 1 Jan^{ri} 1882
 1 " 1883
 1 " 1884
 1 " 1885
 1 " 1886
 1 " 1887
 1 " 1888
 1 " 1889
 1 " 1890
 1 Jan^{ri} 1882
 1 " 1883
 1 " 1884
 1 " 1885
 1 " 1886
 1 " 1887
 1 " 1888
 1 " 1889
 1 " 1890
 1 Jan^{ri} 1882
 1 " 1883
 1 " 1884
 1 " 1885
 1 " 1886
 1 " 1887
 1 " 1888
 1 " 1889
 1 " 1890
 1 Jan^{ri} 1882
 1 " 1883
 1 " 1884
 1 " 1885
 1 " 1886
 1 " 1887
 1 " 1888
 1 " 1889
 1 " 1890
 1 Jan^{ri} 1882
 1 " 1883
 1 " 1884
 1 " 1885
 1 " 1886
 1 " 1887
 1 " 1888
 1 " 1889
 1 " 1890
 1 Jan^{ri} 1882
 1 " 1883
 1 " 1884
 1 " 1885
 1 " 1886
 1 " 1887
 1 " 1888
 1 " 1889
 1 " 1890
 1 Jan^{ri} 1882
 1 " 1883
 1 " 1884
 1 " 1885
 1 " 1886
 1 " 1887
 1 " 1888
 1 " 1889
 1 " 1890
 1 Jan^{ri} 1882
 1 " 1883
 1 " 1884
 1 " 1885
 1 " 1886
 1 " 1887
 1 " 1888
 1 " 1889
 1 " 1890
 1 Jan^{ri} 1882
 1 " 1883
 1 " 1884
 1 " 1885
 1 " 1886
 1 " 1887
 1 " 1888
 1 " 1889
 1 " 1890
 1 Jan^{ri} 1882
 1 " 1883
 1 " 1884
 1 " 1885
 1 " 1886
 1 " 1887
 1 " 1888
 1 " 1889
 1 " 1890
 1 Jan^{ri} 1882
 1 " 1883
 1 " 1884
 1 " 1885
 1 " 1886
 1 " 1887
 1 " 1888
 1 " 1889
 1 " 1890
 1 Jan^{ri} 1882
 1 " 1883
 1 " 1884
 1 " 1885
 1 " 1886
 1 " 1887
 1 " 1888
 1 " 1889
 1 " 1890

NOORD-BRABANT

GELDERLAND

ZUID-HOLLAND

NOORD - HOLLAND

ZEE LAND

UTRECHT

FRIE SLAND

OVERIJSEL

GRONINGEN

DRENTE

LIMBURG

HET RIJK

Toeneming van het gemiddeld bedrag der inlagen van iederen inlegger.
 1 Januari

	1882	1883	1884	1885	1886	1887	1888	1889	1890
Noordbrabant	72 gld	105 gld	131 gld	151 gld	181 gld	201 gld	221 gld	238 gld	257 gld
Gelderland	51	67	82	100	120	141	158	176	194
Zuidholland	46	71	91	111	134	156	177	197	219
Noordholland	57	74	95	114	136	156	173	189	200
Zeeland	32	51	64	87	106	129	144	161	182
Utrecht	49	75	92	101	118	141	162	184	202
Friesland	26	43	67	89	110	130	146	162	173
Overijsel	37	52	70	85	104	123	141	162	175
Groningen	28	37	61	79	95	114	129	148	165
Drente	40	67	89	110	123	152	165	197	225
Limburg	46	63	87	104	129	152	169	188	203
Het Rijk	49	71	91	110	133	154	172	191	207

In de figuren wordt door 1 Millimeter
 een bedrag van 1 Gld. voorgesteld.

Year	Month	Day	Particulars	Debit	Credit	Balance
1850	Jan	1	To Balance			100.00
1850	Jan	15	By Cash	50.00		150.00
1850	Jan	31	To Cash		20.00	130.00
1850	Feb	1	To Cash		10.00	120.00
1850	Feb	15	By Cash	30.00		150.00
1850	Feb	28	To Cash		15.00	135.00
1850	Mar	1	To Cash		20.00	115.00
1850	Mar	15	By Cash	40.00		155.00
1850	Mar	31	To Cash		10.00	145.00
1850	Apr	1	To Cash		15.00	130.00
1850	Apr	15	By Cash	25.00		155.00
1850	Apr	30	To Cash		10.00	145.00
1850	May	1	To Cash		15.00	130.00
1850	May	15	By Cash	35.00		165.00
1850	May	31	To Cash		10.00	155.00
1850	Jun	1	To Cash		15.00	140.00
1850	Jun	15	By Cash	20.00		160.00
1850	Jun	30	To Cash		10.00	150.00
1850	Jul	1	To Cash		15.00	135.00
1850	Jul	15	By Cash	30.00		165.00
1850	Jul	31	To Cash		10.00	155.00
1850	Aug	1	To Cash		15.00	140.00
1850	Aug	15	By Cash	25.00		165.00
1850	Aug	31	To Cash		10.00	155.00
1850	Sep	1	To Cash		15.00	140.00
1850	Sep	15	By Cash	30.00		170.00
1850	Sep	30	To Cash		10.00	160.00
1850	Oct	1	To Cash		15.00	145.00
1850	Oct	15	By Cash	25.00		170.00
1850	Oct	31	To Cash		10.00	160.00
1850	Nov	1	To Cash		15.00	145.00
1850	Nov	15	By Cash	30.00		175.00
1850	Nov	30	To Cash		10.00	165.00
1850	Dec	1	To Cash		15.00	150.00
1850	Dec	15	By Cash	25.00		175.00
1850	Dec	31	To Cash		10.00	165.00
1851	Jan	1	To Cash		15.00	150.00
1851	Jan	15	By Cash	30.00		180.00
1851	Jan	31	To Cash		10.00	170.00
1851	Feb	1	To Cash		15.00	155.00
1851	Feb	15	By Cash	25.00		180.00
1851	Feb	28	To Cash		10.00	170.00
1851	Mar	1	To Cash		15.00	155.00
1851	Mar	15	By Cash	30.00		185.00
1851	Mar	31	To Cash		10.00	175.00
1851	Apr	1	To Cash		15.00	160.00
1851	Apr	15	By Cash	25.00		185.00
1851	Apr	30	To Cash		10.00	175.00
1851	May	1	To Cash		15.00	160.00
1851	May	15	By Cash	30.00		190.00
1851	May	31	To Cash		10.00	180.00
1851	Jun	1	To Cash		15.00	165.00
1851	Jun	15	By Cash	25.00		190.00
1851	Jun	30	To Cash		10.00	180.00
1851	Jul	1	To Cash		15.00	165.00
1851	Jul	15	By Cash	30.00		195.00
1851	Jul	31	To Cash		10.00	185.00
1851	Aug	1	To Cash		15.00	170.00
1851	Aug	15	By Cash	25.00		195.00
1851	Aug	31	To Cash		10.00	185.00
1851	Sep	1	To Cash		15.00	170.00
1851	Sep	15	By Cash	30.00		200.00
1851	Sep	30	To Cash		10.00	190.00
1851	Oct	1	To Cash		15.00	175.00
1851	Oct	15	By Cash	25.00		200.00
1851	Oct	31	To Cash		10.00	190.00
1851	Nov	1	To Cash		15.00	175.00
1851	Nov	15	By Cash	30.00		205.00
1851	Nov	30	To Cash		10.00	195.00
1851	Dec	1	To Cash		15.00	180.00
1851	Dec	15	By Cash	25.00		205.00
1851	Dec	31	To Cash		10.00	195.00

1851

Aantal Boekjes

Aantal
Boekjes

a. Uitgegeven
b. geheel afbetaald
c. in omloop

} in
het geheele
Rijk.

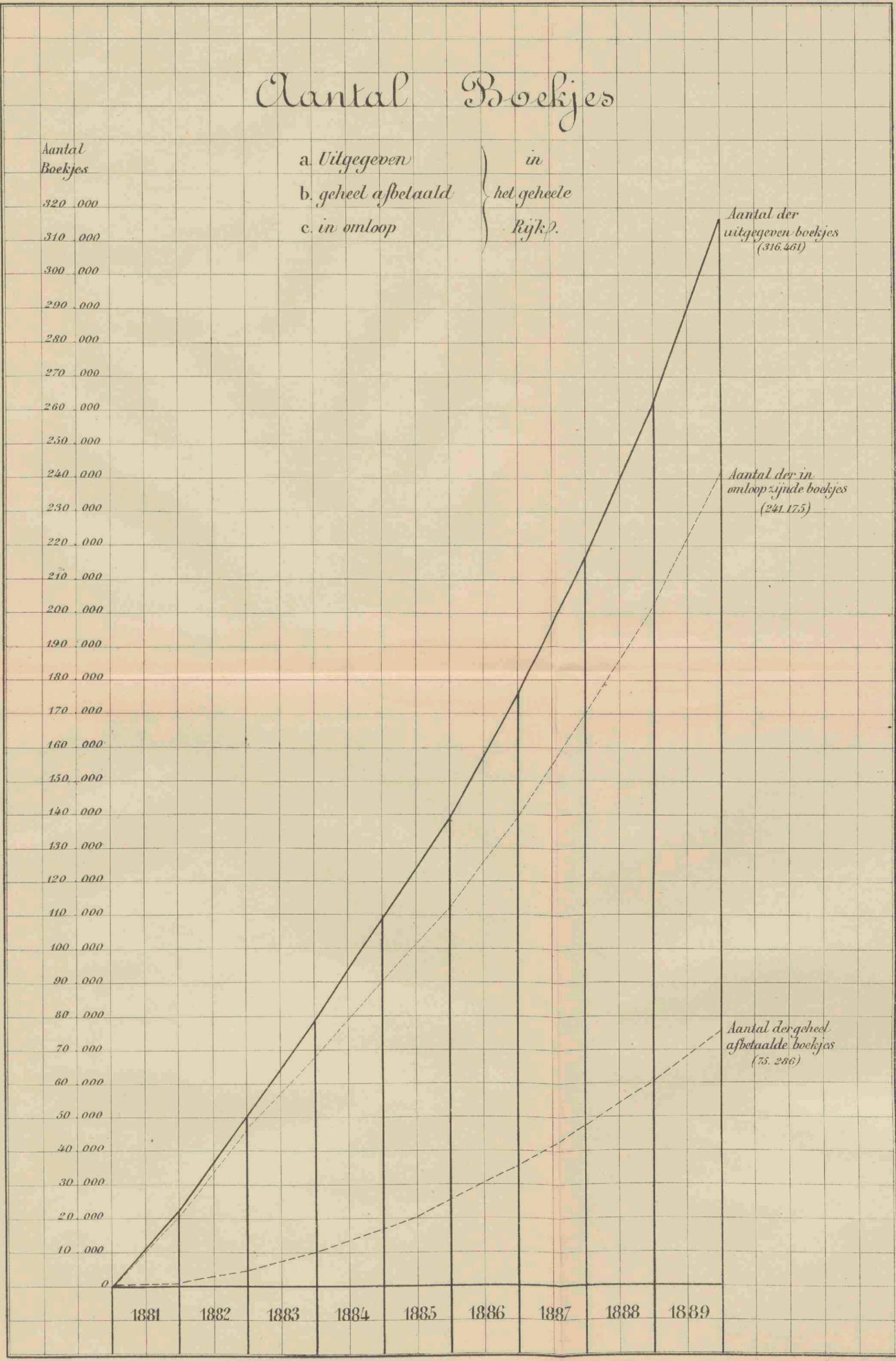
320 000
310 000
300 000
290 000
280 000
270 000
260 000
250 000
240 000
230 000
220 000
210 000
200 000
190 000
180 000
170 000
160 000
150 000
140 000
130 000
120 000
110 000
100 000
90 000
80 000
70 000
60 000
50 000
40 000
30 000
20 000
10 000
0

1881 1882 1883 1884 1885 1886 1887 1888 1889

Aantal der
uitgegeven boekjes
(316.461)

Aantal der in
omloop zijnde boekjes
(241.175)

Aantal der geheel
afbetaalde boekjes
(75.286)



Gulden

Bedrag der inlagen,
der terugbetalingen
en van het Saldo-tegoed
in het geheele Rijk.

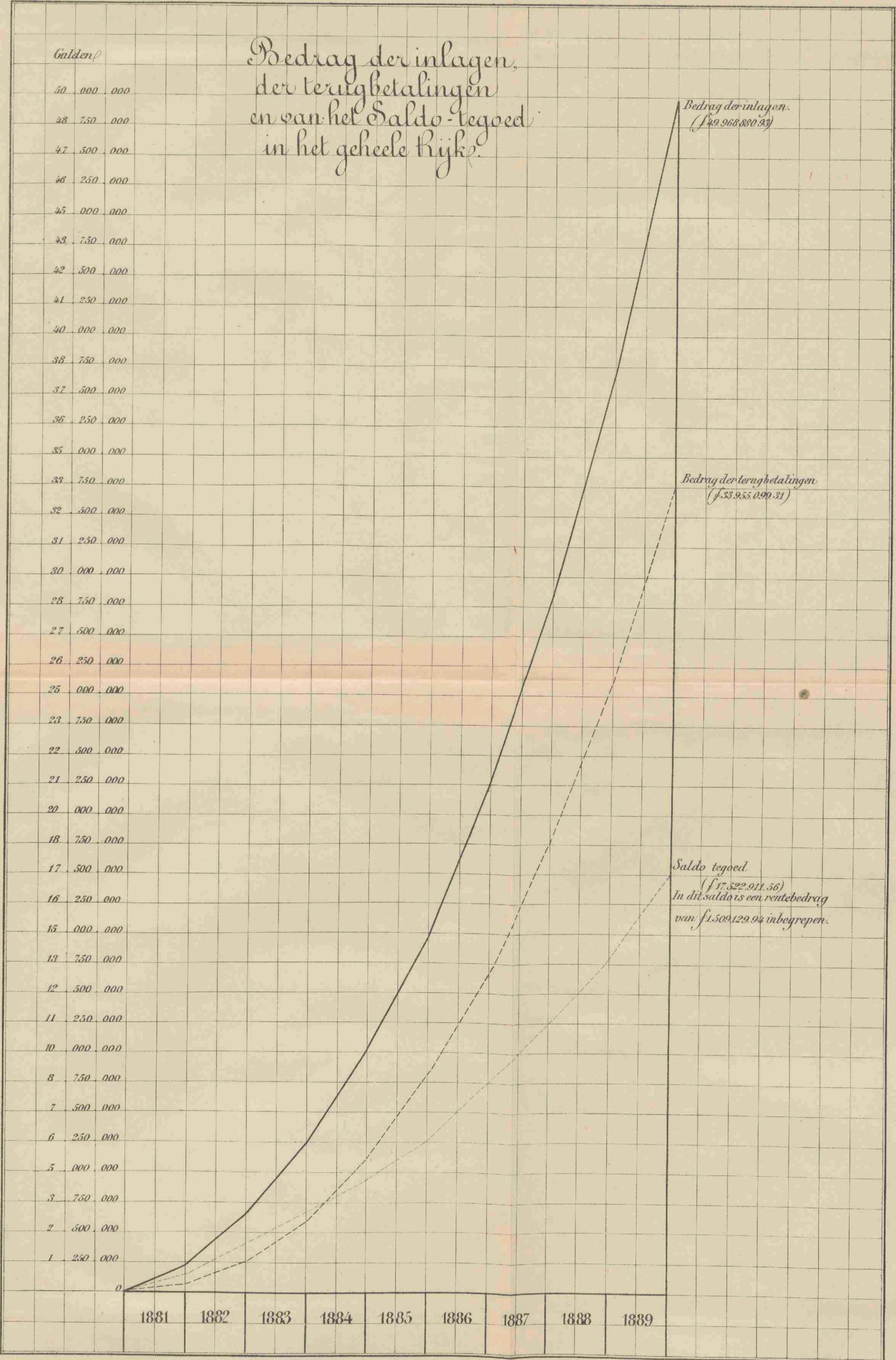
50 000 000
48 750 000
47 500 000
46 250 000
45 000 000
43 750 000
42 500 000
41 250 000
40 000 000
38 750 000
37 500 000
36 250 000
35 000 000
33 750 000
32 500 000
31 250 000
30 000 000
28 750 000
27 500 000
26 250 000
25 000 000
23 750 000
22 500 000
21 250 000
20 000 000
18 750 000
17 500 000
16 250 000
15 000 000
13 750 000
12 500 000
11 250 000
10 000 000
8 750 000
7 500 000
6 250 000
5 000 000
3 750 000
2 500 000
1 250 000
0


Bedrag der inlagen.
(f. 49.968.880.93)

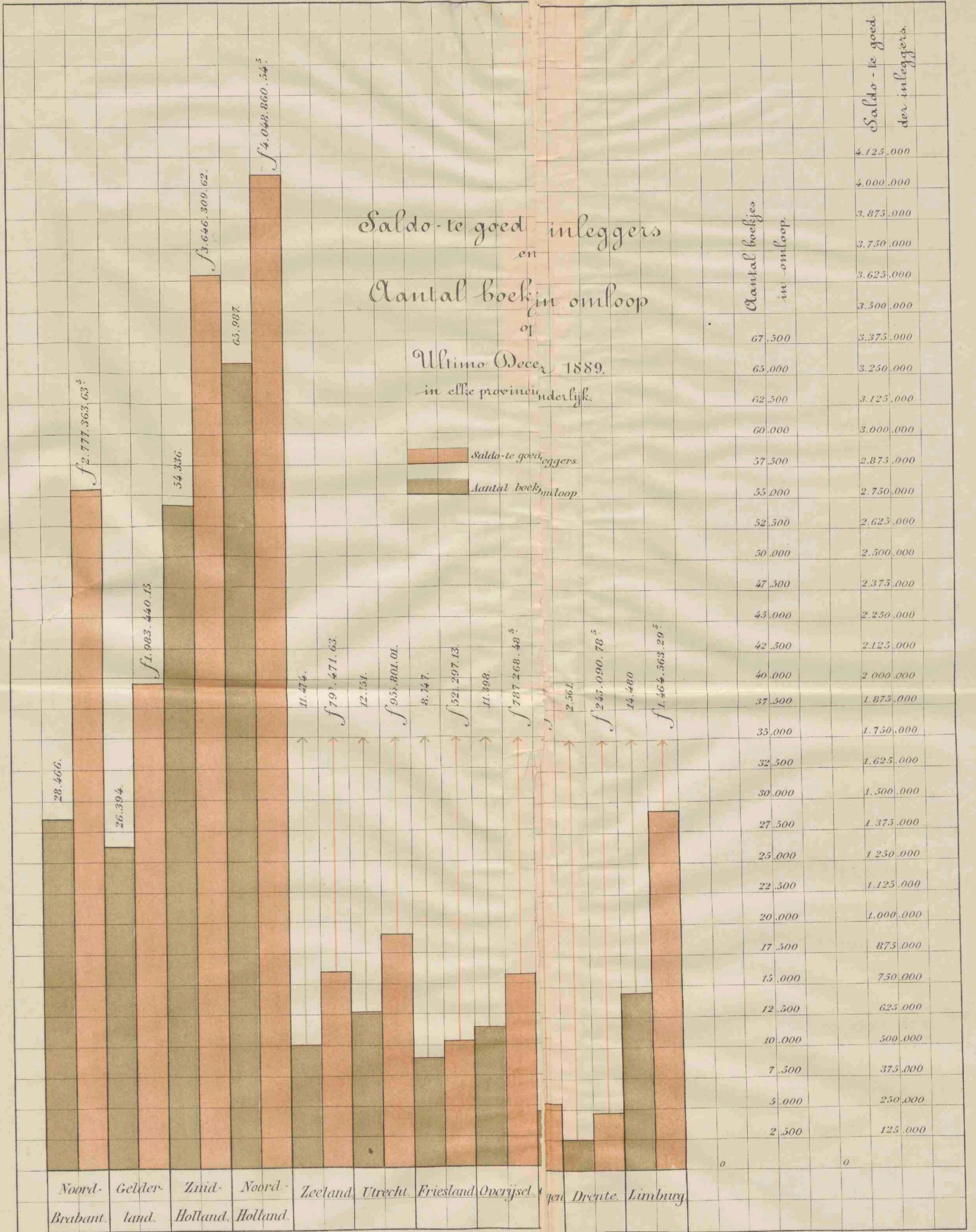
Bedrag der terugbetalingen
(f. 33.955.090.31)


Saldo tegoed
(f. 17.522.911.56)
In dit saldo is een rentebedrag
van f. 1.509.129.94 inbegrepen.

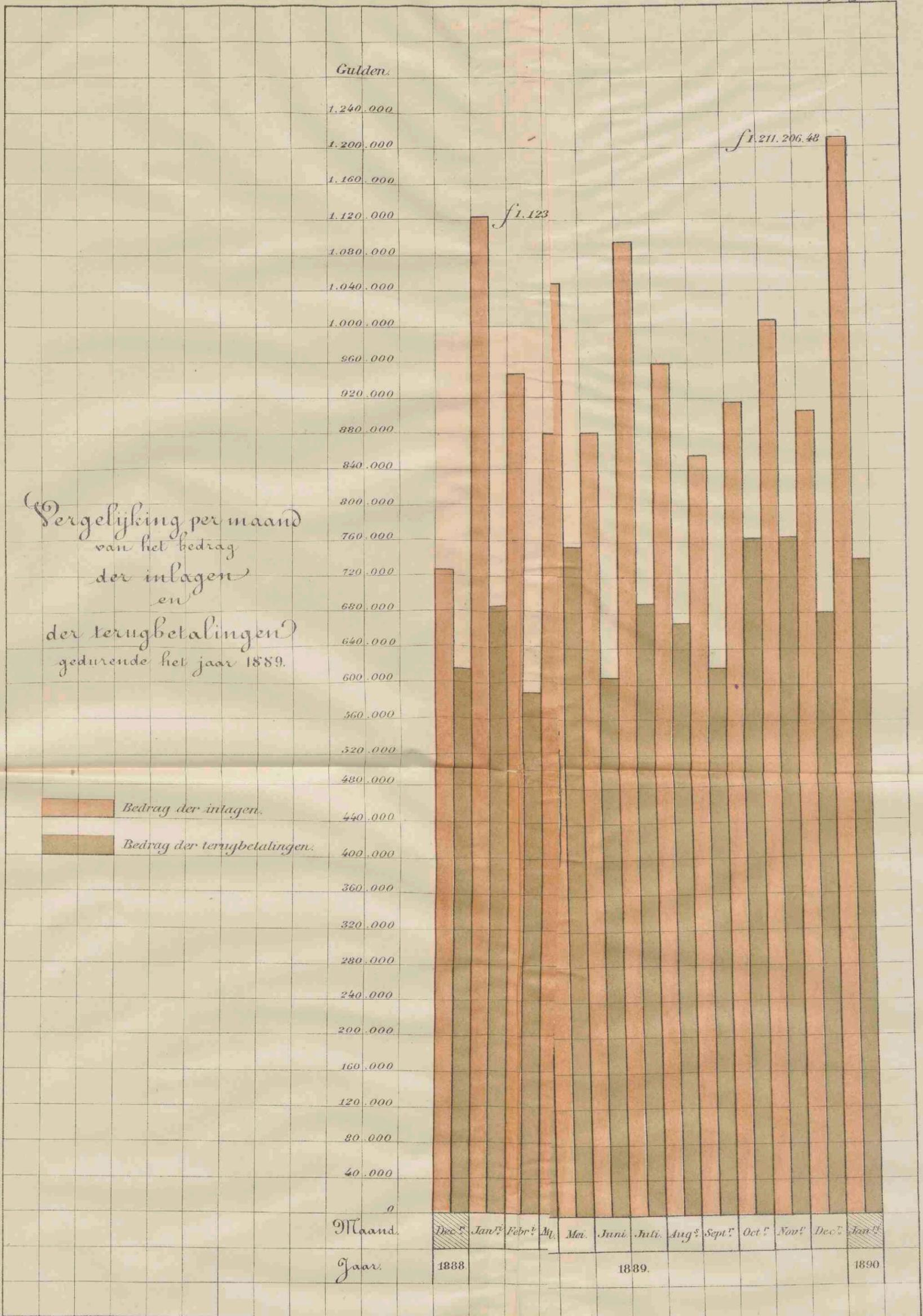
1881 1882 1883 1884 1885 1886 1887 1888 1889











INHOUD.

	Bladz.
Toezicht	3
Personeel	3
Telegraphische aanvragen om terugbetaling en orders van betaling	3
Internationale spaarbankdienst.	3
Uitkomsten over 1889	4
Inleggers en inlagen	4
Terugbetalingen	7
Rente. Tegoed.	10
Belegging	10
Bedrijfskosten	11
Vergoeding aan de postambtenaren	13
Openstelling van kantoren voor den dienst der Rijkspostspaarbank	13
Overzicht van het bedrag der inlagen en terugbetalingen, het aantal uitgegeven, afbetaalde en in omloop gebleven boekjes, in 1889, zoomede het saldo der inlagen en terugbetalingen, over 1889 en vorige jaren	14
Verschillende mededeelingen en beschouwingen	59
Maatregelen tot bevordering van den bloei der Rijkspostspaarbank	59

BIJLAGEN.

- A. Overzicht van het aantal kantoren, inleggers, inlagen en terugbetalingen, van het gezamenlijk en gemiddeld bedrag der inlagen en terugbetalingen, en van het tegoed in 1889 of aan het einde van 1889, voor elke provincie afzonderlijk en over het geheele Rijk.
- B. Staat, aanwijzende het bedrag der inlagen en terugbetalingen, alsmede het voor- en nadeelig saldo, aan het einde van elke maand, gedurende het jaar 1889.
- C. Staat, aanwijzende het aantal in omloop zijnde boekjes en het tegoed der inleggers (provincie'sgewijze) op het einde der jaren 1881—1889.
- D. Staat, aanwijzende het aantal der op ultimo December 1889 in omloop zijnde spaarbankboekjes, gesplitst naar het bedrag van het tegoed.
- E. Staat, betrekkelijk de verhouding van het aantal werklieden tot het totaal der inleggers.
- F. Overzicht der uitbetaalde rente op geheel afbetaalde boekjes en der bijgeschreven rente (provincie'sgewijze) over het jaar 1889.
- G. Staat, aantoonende de percentsgewijze verhouding van het aantal inlagen in postzegels en van het bedrag dier inlagen tot het totaal.
- H. Overzicht van de volstreckte en percentsgewijze vermeerdering der in omloop zijnde boekjes en van het tegoed der inleggers over 1881—1889.
- I. Overzicht van het aantal en het bedrag der inlagen en terugbetalingen, en van het aantal uitgegeven en afbetaalde boekjes over de jaren 1881—1889, zoodmede van het saldo tegoed en de in omloop zijnde spaarbankboekjes op het einde dier jaren; een en ander betreffende particulieren en vereenigingen.
- I a—c. Tabellen, aanwijzende de verkregen rente over 1889, wegens beleggingen.
- K. Balans op 31 December 1888.
- L. Voorloopige balans op 31 December 1889.
- M. Staat, aanwijzende de bezittingen van de Rijkspostspaarbank op 31 December 1889 aanwezig bij de Nederlandsche Bank.
- N—T. Graphische voorstellingen.

