



Verlagen aan den Koning betreffelijk den Dienst der Posterijen, der Rijkspostspaarbank en der Telegrafen in Nederland ...

<https://hdl.handle.net/1874/422128>

17B
8817
(1885)

ANNA

VERSLAGEN AAN DEN KONING

betrekkelijk den dienst der

POSTERIJEN, der RIJKSPPOSTSPAARBANK

en der

TELEGRAFEN

IN

NEDERLAND

1885.

II.

RIJKS-POSTSPAARBANK.

TE 'S-GRAVENHAGE BIJ
GEBROEDERS VAN CLEEF.

1886.

1TB 8817

~~20~~ 217



Zie o'strook 6

Directie
van de
RIJKS POSTSPAARBANK.

No. 1866

ONDERWERP:

Jaarverslag.

Amsterdam, 15 September 1886.

(Men gelieve, bij het antwoord, NUMMER en
LETTER van dit schrijven aan te halen).

1 Bijlage

Wedergeboren Heeren,

Tot dus verre werd door mij slechts aan enkele dag:
bladen een exemplaar toegezonden van het jaarlijksch verslag
aan den Koning, betrekkelijk de instelling, die onder mijn
beheer is geplaatst. Een verslag, dat zich bepaalde tot de mede-
deeling van cijfers en andere gegevens, slechts hier en daar ver-
gelyd van een toelichtend woord.

Ditmaal evenwel heb ik gemeend, met het oog op het feit,
dat er thans vijf jaren verloop is, sedert de Rijkspostspaar-
bank in werking trad (op 1 April 1886 vierde zij haar eerste lustrum
aan het verslag, aan zijne Excellentie den Minister van War-
terstaat, Handel en Nijverheid door mij gezonden, eenige
retrospectieve beschouwingen te moeten toevoegen, welke (zie
bladzijden 54 tot en met 59 van bijgaand boekwerk) door dien
Minister, in het verslag aan den Koning zijn overgenomen.

In verband met de, zoo even aangeduide, exceptievolle
omstandigheid, heb ik de eer: Uwer Redactie een exemplaar
van mebedoeld boekwerk aan te bieden, tevens de vrijheid
nemende

Aan
de Redactie van: de Gids;
(uitgever: J. N. van Kampen, Zw.)
te

Amsterdam
Lingel 330


nemen de ^{noy} Uwe bijzondere aandacht te vestigen op de 11
grafische voorstellingen, aan het einde van het Verslag
te vinden, die - naar ik meer - een duidelijk, aanschou-
welijk beeld geven van de ontwikkeling, waarin zich
de Rijkspostspaarbank gedurende hare eerste vijf leensjaren
mocht verhouden.


Voor het geval ons Verslag in het genoemd tijdschrift mocht
worden besproken, houd ik mij voor de ontwaarsch van een
overdruk (ten behoeve onzer bibliotheek) beleefdelyk aanbe-
velen.


Getive te aanvaarden, Wedelgeboren Heeren!, de
verzekering mijner hoogachting.

J. van


De Directeur
der Rijkspostspaarbank











RIJKS-POSTSPAARBANK.



LIBRARY OF THE UNIVERSITY OF TORONTO

Aan den Koning.

Aan den heer JOH. C. ZIMMERMAN, lid en voorzitter van den Raad van Toezicht, als zoodanig, ingevolge het bepaalde bij art. 3 der wet van 25 Mei 1880 (*Staatsblad* n^o. 88), en volgens den daarvoor vastgestelden rooster, met ingang van 1 April 1885 aftredende, werd met dien datum een eervol ontslag verleend uit die betrekking, met dankbetuiging voor de daarin bewezen diensten.

Toezicht.

Met ingang van denzelfden dag werd benoemd tot lid van gemelden Raad, de heer Mr. A. KERDIJK, algemeen Secretaris der Maatschappij tot Nut van 't Algemeen, vroeger Directeur der Rijkspostspaarbank te Amsterdam, terwijl tevens aan het lid van den Raad, den heer mr. N. G. PIERSON, Directeur der Nederlandsche Bank, het voorzitterschap van dat college werd opgedragen.

Onder den Directeur was op 1 Januari 1886 ter Directie werkzaam het navolgende personeel:

Personeel.

- 1 hoofdcommies;
- 1 commies;
- 1 adjunct-commies;
- 8 klerken der eerste klasse;
- 10 » » tweede »
- 1 conciërge-bode;
- 9 ambtenaren op tijdelijken voet, en
- 2 kantoor knechts, waarvan één als portier dienst doet.

Aan één der tijdelijke ambtenaren werd, op zijn verzoek, eervol ontslag verleend.

Het personeel der Directie verminderde dus in 1885 met 1 ambtenaar en bestond derhalve aan het einde van 1885 uit 34 personen.

In den loop van het jaar werden in de voorschriften tot uitvoering van den dienst der Rijkspostspaarbank de volgende wijzigingen aangebracht:

Voorschriften
tot uitvoering van
den dienst der
Rijkspostspaarbank.

Aan den persoon, die ten behoeve van een ander inlegt, werd, met uitbreiding van hetgeen vroeger werd voorgeschreven, de bevoegdheid verleend, om te verlangen dat alle betrekkelijke stukken *hem*, en *niet* den persoon, te wiens name het boekje is gesteld, worden toegezonden.

De beperking betreffende terugbetalingen op boekjes, gesteld ten name van vereenigingen, zedelijke lichamen of vennootschappen, werd ingetrokken, zoodat ook voortaan daarop *rechtstreeks* mag worden terugbetaald.

Met ingang van 1 October 1885 werd voor de inleggers in de Rijkspostspaarbank, in plaatsen waar, nevens een hoofd-, bij- of hulpkantoor der Posterijen, tevens een Rijkstelegraafkantoor gevestigd is, de gelegenheid geopend om de overbrenging van aanvragen om terugbetaling op spaarbankboekjes (mits niet van het geheele tegoed), alsmede van de

Invoering van
telegraphische aan-
vragen om terug-
betaling en orders
van betaling.

orders tot terugbetaling, welke dientengevolge door den Directeur der Rijkspostspaarbank worden afgegeven, door middel van de telegraaf te doen plaats hebben.

Van dezen maatregel, in het leven geroepen om op de snelst mogelijke wijze de verlangde terugbetalingen te doen geschieden, werd nog weinig gebruik gemaakt.

Gedurende de drie laatste maanden van het jaar 1885 zijn slechts 7 telegraphische orders van betaling, tot een gezamenlijk bedrag van f 1189,50, afgegeven.

Regeling met het
Nederlandsch
werklieden-fonds.

Met den Directeur van het Nederlandsch Werkliedenfonds, opgericht door de Nederlandsche Pensioenvereniging voor Werklieden, is eene regeling getroffen, waardoor de financiële afrekening tusschen het Bestuur van dat fonds, te 's Gravenhage, en zijne verschillende agenten in den lande, op regelmatige, gemakkelijke en min kostbare wijze kan plaats hebben.

Aan laatstgenoemden Directeur worden daartoe zóóveel spaarbankboekjes, ten name van het Fonds afgegeven, als noodig zijn ter uitreiking aan de Agenten van dat Fonds in de verschillende plaatsen.

Op die boekjes, welke op duidelijke wijze van de gewone spaarbankboekjes onderscheiden zijn, mogen, krachtens de daarin voorkomende bepaling, alleen *inlagen*, geen terugbetalingen plaats hebben.

De kennisgevingen wegens inlagen van f 25 of hooger, worden aan de Directie van het Fonds gericht.

De boekjes worden, met afwijking in zooverre van art. 20 van het Koninklijk Besluit van 10 Januari 1881 (*Staatsblad* n^o. 2), jaarlijks, in de tweede helft der maand Januari, ter verificatie aan den Directeur der Rijkspostspaarbank ingezonden.

De terugbetalingen geschieden op een uitsluitend daarvoor bestemd boekje, uitgegeven door het postkantoor ter plaatse waar de Directie van het Fonds gevestigd is.

Overeenkomst
met België.

Ingevolge de overeenkomst, den 11den September 1883 tusschen Nederland en België gesloten, betreffende de overdracht en de terugbetaling van gelden, hetzij in de Nederlandsche Rijkspostspaarbank, hetzij in de Belgische *Caisse générale d'Épargne et de Retraite*, werden in 1885:

a. overgedragen op de Rijkspostspaarbank: 1^o. 7 Belgische boekjes, ten gezamenlijke bedrage van f 1714,50, uitmakende het geheele tegoed dier boekjes;

2^o. op de Belgische *Caisse générale d'Épargne et de Retraite*: 9 Nederlandsche boekjes (het geheele tegoed) te zamen ad f 1641,29, en 4 Nederlandsche boekjes (het gedeeltelijke tegoed) ad f 5460,97;

b. terugbetaald: 1^o. op 12 Belgische boekjes in Nederland: op 11 het geheele tegoed, te zamen ad f 979,69, en op 1 het gedeeltelijk tegoed, ad f 24,04;

3^o. op 31 Nederlandsche boekjes in België: op 21 het geheele te goed, te zamen ad f 1694,03⁵, en op 10 het gedeeltelijk te goed, te zamen ad f 1409;

c. Voorts werd 1 Nederlandsch boekje, waarvan de inleggar in België verblijf hield, door tusschenkomst van de *Caisse générale d'Épargne et de Retraite*, voorzien van het over het jaar 1885 verschuldigde rentebedrag.

Het totaal der overgedragen gelden bedraagt alzoo te zamen f 8816,76, terwijl in het geheel werd terugbetaald de som van f 4106,76⁵.

Uitkomsten over
1885.

Deze uitkomsten waren, zooals uit onderstaande opgaven blijken kan, zeer bevredigend.

Het aantal inleggers of uitgegeven boekjes bedroeg:

Inleggers en inlagen.

	In omloop op 31 Dec. van het vorige jaar.	Uitgegeven.	Geheel afbetaald.	In omloop op 31 Dec. van het betrekkelijk jaar.
in 1881	»	23 773	942	22 831
» 1882	22 831	26 670	3 259	46 242
» 1883	46 242	27 234	5 554	67 922
» 1884	67 922	30 163	7 287	90 798
» 1885	90 798	30 536	9 026	112 308

Aan het einde van 1884 was het aantal in omloop zijnde boekjes 90798. Het *vermeerderde* dus met 21510 stuks of 23.6%, tegen 33.6% in 1884.

In verhouding tot de bevolking, was het aantal inleggers over de verschillende provinciën verdeeld als volgt, met een gemiddeld aantal inlagen op elk boekje als in de laatste kolom is vermeld:

PROVINCIEËN.	Aantal inleggers op 1000 zielen.					Vermeerdering.		Gemiddeld aantal inlagen op elk boekje in 1885.
	Op ult.	Op ult.	Op ult.	Op ult.	Op ult.	1881	1884	
	Dec. 1881.	Dec. 1882.	Dec. 1883.	Dec. 1884.	Dec. 1885.	1885	1885	
Noord-Brabant. . .	6.7	11.4	17.-	22.2	27.-	20.3	4.8	2.8
Gelderland	5.4	11.-	16.6	20.9	25.6	21.2	4.7	2.2
Zuid-Holland . . .	7.3	14.-	21.1	24.7	30.9	23.6	6.2	2.7
Noord-Holland. . .	6.2	13.2	22.8	28.2	36.-	29.8	7.8	3.-
Zeeland	8.2	14.3	20.7	25.5	31.1	22.9	5.6	2.9
Utrecht	6.3	11.1	17.-	23.3	29.1	22.8	5.8	3.-
Friesland	3.5	6.8	9.5	11.6	13.7	10.2	2.1	2.8
Overijssel	4.1	8.8	12.3	15.6	18.3	14.2	2.7	2.4
Groningen	2.4	3.9	5.8	6.6	7.6	5.2	1.-	2.-
Drente.	2.2	4.4	6.7	8.6	10.1	7.9	1.5	2.-
Limburg	4.7	11.-	16.5	22.-	27.-	22.3	5.-	1.9
Het Rijk	5.7	11.1	16.9	21.2	26.3	20.6	5.1	2.7

*Cf. tabel x
welke mij niet
deurlijk is.*

Het getal en het gezamenlijk bedrag der inlagen waren:

	Getal inlagen.	Gezamenlijk bedrag.
in 1885	300 502	f 4 920 790,73
» 1884	267 298	» 3 857 453,50 ⁵
dus <i>meer</i> in 1885	33 204	f 1 063 337,22 ⁵

Het gemiddeld bedrag van elke inlage bedroeg in:

1881	1882	1883	1884	1885.
f 13,10	f 12,19 ⁵	f 13,31	f 14,43	f 16,37 ⁵

Naar het *geheele* getal inleggers en het getal, het gezamenlijk en gemiddeld bedrag der inlagen in 1885, zijn de verschillende provinciën in de onderstaande volgorde te rangschikken:

Getal inleggers.	Getal inlagen.	Gezamenlijk	Gemiddeld
		bedrag der inlagen.	
Noord-Holland.	Noord-Holland.	Noord-Holland.	Limburg.
Zuid-Holland.	Zuid-Holland.	Zuid-Holland.	Noord-Brabant.
Noord-Brabant.	Noord-Brabant.	Noord-Brabant.	Gelderland.
Gelderland.	Gelderland.	Gelderland.	Drente.
Limburg.	Utrecht.	Limburg.	Zuid-Holland.
Zeeland.	Zeeland.	Utrecht.	Noord-Holland.
Utrecht.	Limburg.	Zeeland.	Groningen.
Overijsel.	Friesland.	Overijsel.	Overijsel.
Friesland.	Overijsel.	Friesland.	Utrecht.
Groningen.	Groningen.	Groningen.	Friesland.
Drente.	Drente.	Drente.	Zeeland.

Naar het *bedrag* van elke inlage, zijn de inlagen over de verschillende provinciën als volgt verdeeld:

PROVINCIEËN.	Inlagen in postzegels.	INLAGEN IN GELD VAN					Totaal.
		f 0.25	f 0.26	f 1.00	f 10.00	f 100.00	
			tot beneden f 1.00	tot beneden f 10.00	tot beneden f 100.00	en hooger.	
Noord-Brabant	2 141	4 116	4 358	17 572	7 448	1 965	37 600
Gelderland	3 005	2 605	2 437	12 491	5 852	1 236	27 626
Zuid-Holland	10 689	4 690	6 845	33 770	14 926	2 791	73 711
Noord-Holland	9 780	4 212	8 813	38 320	17 917	2 902	81 944
Zeeland	2 023	1 635	2 655	8 270	2 211	516	17 310
Utrecht	3 013	2 457	1 926	7 101	2 880	549	17 926
Friesland	842	1 455	2 099	6 122	1 767	405	12 690
Overijsel	924	736	1 411	6 560	2 319	379	12 329
Groningen	414	320	392	2 054	628	138	3 946
Drente	180	103	315	1 307	523	106	2 534
Limburg	1 328	475	1 064	6 222	2 985	812	12 886
Totaal	34 339	22 804	32 315	139 789	59 456	11 799	300 502
Percentsgewijze verhouding tot het totaal.	11.4	7.6	10.8	46.5	19.8	3.9	

Het aantal inlagen in postzegels, in 1884 14% van het geheele aantal inlagen bedragende, is dus in 1885 verminderd met 2.7%. Daarentegen verminderde het gezamenlijk aantal inlagen beneden f 10 met 1%.

Het getal en het bedrag der terugbetalingen beliepen:

Terugbetalingen.

	Getal	Gezamenlijk bedrag
	der terugbetalingen.	
in 1855	72 219	f 3 341 958,53 ⁵
» 1884	54 199	2 523 134,57 ⁵
dus <i>meer</i> in 1885	18 020	f 818 823,96 .

Over 1885 bedroegen de terugbetalingen 34.9% van de som der inlagen over dat jaar, vermeerderd met het saldo te goed over de vorige jaren. Die verhouding bedroeg in 1884 35.6%.

Het gemiddeld bedrag van elke terugbetaling bedroeg in:

1881	1882	1883	1884	1885
f 37.35 ⁵	f 37.86	f 46.69 ⁵	f 46.55 ⁵	f 46.27 ⁵

Ten aanzien der terugbetalingen, nl. of zij al dan niet rechtstreeks (d. i. *zonder* of *met* voorafgaande machtiging van den directeur der Rijks-postspaarbank) hebben plaats gehad, volgt hierachter eene opgaaft naar de verschillende provinciën:

*cf p 56. van hier
vermindert*

18

OVERZICHT van het aantal terugbetalingen, zoowel rechtstreeksch als

PROVINCIEËN.	Beneden f 1.00.			f 1.00 tot beneden f 10.00.			f 10.00.			Boven f 10.00 tot beneden f 25.00.		
	Rechtstreeks.	Op order.	Totaal.	Rechtstreeks.	Op order.	Totaal.	Rechtstreeks.	Op order.	Totaal.	Rechtstreeks.	Op order.	Totaal.
Noord-Brabant	121	82	203	1 933	381	2 314	612	33	645	963	151	1 114
Gelderland . .	111	78	189	1 686	285	1 971	463	45	508	784	136	920
Zuid-Holland.	600	231	831	6 723	924	7 647	1 665	63	1 728	2 448	395	2 843
Noord-Holland	508	409	917	7 124	1 204	8 328	2 432	81	2 513	3 396	462	3 858
Zeeland . . .	79	31	110	739	168	907	151	16	167	333	62	395
Utrecht . . .	97	60	157	1 096	331	1 427	255	28	283	378	108	486
Friesland . .	64	70	134	869	151	1 020	187	10	197	279	70	349
Overijssel . .	110	47	157	786	172	958	179	21	200	296	68	364
Groningen . .	16	20	36	180	87	267	65	4	69	86	22	108
Drente . . .	8	4	12	82	37	119	37	3	40	60	15	75
Limburg . . .	33	40	73	632	212	844	208	9	217	337	104	441
Totaal	1 747	1 072	2 819	21 850	3 952	25 802	6 254	313	6 567	9 360	1 593	10 953
Per centsgewijze verhouding tot het totaal	2.4	1.5	3.9	30.3	5.5	35.8	8.7	0.4	9.1	13.	2.2	15.2

op orders van betaling (Provincie's gewijze), gedurende het jaar 1885.

PROVINCIEËN.	f 25.00.			Boven f 25.00 tot beneden f 100.00.			f 100.00.			Boven f 100.00 (alleen op order).	Totaal.		Alg eemeen totaal.
	Rechtstreeks.	Op order.	Totaal.	Rechtstreeks.	Op order.	Totaal.	Rechtstreeks.	Op order.	Totaal.		Rechtstreeks.	Op order.	
Noord-Brabant	544	46	590	689	528	1 217	257	127	384	1 108	5 119	2 456	7 575
Gelderland . .	505	41	546	452	495	947	119	99	218	663	4 120	1 842	5 962
Zuid-Holland.	2 086	83	2 169	685	1 344	2 029	270	320	590	1 670	14 477	5 030	19 507
Noord-Holland	2 984	130	3 114	813	1 929	2 742	212	309	521	2 099	17 469	6 623	24 092
Zeeland . . .	191	21	212	147	208	355	30	59	89	347	1 670	912	2 582
Utrecht . . .	289	7	296	124	313	437	33	62	95	301	2 272	1 210	3 482
Friesland . .	231	9	240	132	175	307	53	35	88	226	1 815	746	2 561
Overijssel . .	195	20	215	153	229	382	43	35	78	223	1 762	815	2 577
Groningen . .	77	11	88	23	87	110	1	11	12	61	448	303	751
Drente . . .	39	11	50	45	48	93	14	7	21	72	285	197	482
Limburg . . .	241	8	249	145	229	374	64	36	100	350	1 660	988	2 648
Totaal	7 382	387	7 769	3 408	5 585	8 993	1 096	1 100	2 196	7 120	51 097	21 122	72 219
Per centsgewijze verhouding tot het totaal	10.2	0.5	10.7	4.7	7.7	12.4	1.5	1.5	3.	9.9	70.8	29.2	

OVERZICHT van het aantal terugbetalingen, zoowel rechtstreeksch als

PROVINCIEËN.	Beneden f 1.00.			f 1.00 tot beneden f 10.00.			f 10.00.			Boven f 10.00 tot beneden f 25.00.		
	Rechtstreeks.	Op order.	Totaal.	Rechtstreeks.	Op order.	Totaal.	Rechtstreeks.	Op order.	Totaal.	Rechtstreeks.	Op order.	Totaal.
Noord-Brabant	121	82	203	1 933	381	2 314	612	33	645	963	151	1 114
Gelderland . .	111	78	189	1 686	285	1 971	463	45	508	784	136	920
Zuid-Holland.	600	231	831	6 723	924	7 647	1 665	63	1 728	2 448	395	2 843
Noord-Holland	508	409	917	7 124	1 204	8 328	2 432	81	2 513	3 396	462	3 858
Zeeland . . .	79	31	110	739	168	907	151	16	167	333	62	395
Utrecht . . .	97	60	157	1 096	331	1 427	255	28	283	378	108	486
Friesland . .	64	70	134	869	151	1 020	187	10	197	279	70	349
Overijssel . .	110	47	157	786	172	958	179	21	200	296	68	364
Groningen . .	16	20	36	180	87	267	65	4	69	86	22	108
Drente . . .	8	4	12	82	37	119	37	3	40	60	15	75
Limburg . . .	33	40	73	632	212	844	208	9	217	337	104	441
Totaal	1 747	1 072	2 819	21 850	3 952	25 802	6 254	313	6 567	9 360	1 593	10 953
Per centsgewijze verhouding tot het totaal	2.4	1.5	3.9	30.3	5.5	35.8	8.7	0.4	9.1	13.	2.2	15.2

op orders van betaling (Provincie's gewijze), gedurende het jaar 1885.

PROVINCIEËN.	f 25.00.			Boven f 25.00 tot beneden f 100.00.			f 100.00.			Boven f 100.00 (alleen op order).	Totaal.		Alg eemeen totaal.
	Rechtstreeks.	Op order.	Totaal.	Rechtstreeks.	Op order.	Totaal.	Rechtstreeks.	Op order.	Totaal.		Rechtstreeks.	Op order.	
Noord-Brabant	544	46	590	689	528	1 217	257	127	384	1 108	5 119	2 456	7 575
Gelderland . .	505	41	546	452	495	947	119	99	218	663	4 120	1 842	5 962
Zuid-Holland.	2 086	83	2 169	685	1 344	2 029	270	320	590	1 670	14 477	5 030	19 507
Noord-Holland	2 984	130	3 114	813	1 929	2 742	212	309	521	2 099	17 469	6 623	24 092
Zeeland . . .	191	21	212	147	208	355	30	59	89	347	1 670	912	2 582
Utrecht . . .	289	7	296	124	313	437	33	62	95	301	2 272	1 210	3 482
Friesland . .	231	9	240	132	175	307	53	35	88	226	1 815	746	2 561
Overijssel . .	195	20	215	153	229	382	43	35	78	223	1 762	815	2 577
Groningen . .	77	11	88	23	87	110	1	11	12	61	448	303	751
Drente . . .	39	11	50	45	48	93	14	7	21	72	285	197	482
Limburg . . .	241	8	249	145	229	374	64	36	100	350	1 660	988	2 648
Totaal	7 382	387	7 769	3 408	5 585	8 993	1 096	1 100	2 196	7 120	51 097	21 122	72 219
Per centsgewijze verhouding tot het totaal	10.2	0.5	10.7	4.7	7.7	12.4	1.5	1.5	3.	9.9	70.8	29.2	

Het getal rechtstreeksche terugbetalingen, in verhouding tot die op orders van betalingen, nam in 1885 af met 1 pct.

Het derde kwartaal van 1885 was ten aanzien der inlagen, en het eerste kwartaal ten aanzien der terugbetalingen, het gunstigste.

Rente-
tegoed.

Onder de terugbetalingen is begrepen, wegens aan de inleggers *uitgekeerde* rente op geheel afbetaalde boekjes, eene som van f 7 134,26

Wegens rente werd aan het einde des jaars *bijgeschreven* op de boekjes een bedrag van 131 333,28

Zoodat de som der *uitgekeerde* en *bijgeschreven* rente bedraagt f 138 467,54

Over 1884 bedroeg die som. 98 793,35

dus *meer* in 1885 f 39 674,19

Met inbegrip der bovenvermelde som, wegens *bijgeschreven* rente, bedroeg het gezamenlijk *te goed* der inleggers aan het einde van 1885 f 6 368 017,40⁵

Aan het einde van 1884 bedroeg het 4 650 717,67

Zoodat het vermeerderde met f 1 717 299,73⁵

Belegging.

Wegens belegging van gelden werd in 1885 eene gezamenlijke rente verkregen van f 198 902 80⁵

Waarvan werd *uitgekeerd* of *bijgeschreven* ten behoeve van de inleggers (zie boven) 138 467,54

Zoodat aan rente *meer* werd ontvangen dan uitgegeven f 60 435,26⁵

In 1884 bedroeg dit 49 318,26

dus *meer* in 1885 f 11 117,00⁵

Het *gemiddelde* rentebedrag in de jaren 1881-1885 verkregen, was:

	1881	1882	1883	1884	1885
a. wegens inschrijvingen op de Grootboeken en andere Nederlandsche Staatsschuld	3,74 %	3,70 %	3,81 %	3,87 %	3,78 %
b. wegens effecten en pandbrieven	3,83 »	3,97 »	4,07 »	4,07 »	4,02 »
c. » prolongatiën	4,54 »	4,59 »	4,35 »	3,18 »	2,82 »
Het <i>gemiddeld</i> rentebedrag over 1885 verkregen, was	3,63 % tegen 3,82 % in 1884.				

dus om f 5.264.960

De om f 5.479.420

De bijlagen A—K bevatten de volgende opgaven :

1^o. overzicht van het *aantal* kantoren, inleggers, inlagen en terugbetalingen, van het gezamenlijk en gemiddeld *bedrag* der inlagen en terugbetalingen en van het tegoed voor elke provincie afzonderlijk en over het geheele Rijk ;

2^o. staat, aanwijzende het bedrag der inlagen en terugbetalingen, alsmede het voor- of nadeelig saldo, aan het einde van elke maand ;

3^o. staat, aanwijzende het aantal in omloop zijnde boekjes en het tegoed der inleggers aan het einde der jaren 1881—1885 ;

4^o. staat, aanwijzende het aantal der op ultimo December 1885 in omloop zijnde spaarbankboekjes, gesplitst naar het bedrag van het tegoed ;

5^o. overzicht der uithetaalde rente op geheel afbetaalde boekjes en der bijgeschreven rente over 1885 ;

6^o. staat, aantoonende de percentsgewijze verhouding van het aantal inlagen in postzegels en van het bedrag dier inlagen tot het totaal ;

7^o. overzicht van de volstekte en percentsgewijze vermeerdering der in omloop zijnde boekjes en van het tegoed der inleggers over 1881—1885 ;

8^o. overzicht van het aantal en bedrag der inlagen en terugbetalingen, het aantal uitgegeven en afbetaalde boekjes over 1881—1885, zoomede van het saldo tegoed en de in omloop zijnde boekjes aan het einde dier jaren ; een en ander betreffende particuliere inleggers en vereenigingen ;

9^o. overzicht betrekkelijk het eerste *vijfjarig* bestaan der Rijkspostspaarbank (1 April 1881—1 April 1886) ;

10^o. drie tabellen, aanwijzende de verkregen rente :

a. wegens belegging in Nederlandsche Staatsschuld ;

b. » » » » effecten en pandbrieven ;

c. wegens belegging op prolongatie ;

De kosten der Rijkspostspaarbank, volgens art. 17 der wet uit de overschotten der belegde gelden te bestrijden, en voor het dienstjaar 1884, in het verslag over dat jaar, op f 73 862.30 geraamd, hebben werkelijk f 73 708 52 bedragen.

Een bedrag van f 49 318 26, zijnde het overschot op de belegde gelden in 1884, werd in den loop van 1885 in 's Rijks schatkist overgebracht, op afrekening der door het Rijk ten behoeve dier instelling voorgeschoten gelden, zoodat deswege over 1881/1884 nog een bedrag van f 135 886.90 te vergoeden blijft

De kosten over 1885 zullen vermoedelijk f 81 965.26 bedragen, dus 1.29% van het gezamenlijk tegoed aan het einde van dat jaar. In 1883 bedroegen die kosten 1.58% van het saldo tegoed.

Bedrijfkosten.

2 April
ja med 2/2 1884.

Wegens de verschillende onderwerpen zijn respectievelijk in 1884 en 1885 uitgegeven de volgende bedragen:

Onderwerpen van uitgaaf.	Uitgegeven		Meer + of minder — uitgegeven in 1885 dan in 1884.
	in 1884.	in 1885.	
Huur van het directiegebouw	f 1 900,00	f 3 312,50	+ f 1 412,50
Schoonhouden der lokalen	512,50	700,00	+ 187,50
Mobilair	4 930,82	802,97	— 4 127,85
Bezoldiging van den directeur en de verdere ambtenaren	21 952,54 ⁵	23 266,66	+ 1 314,11 ⁵
Reis- en verblijfkosten van den directeur en de verdere ambtenaren	380,42 ⁵	23,60	— 356,82 ⁵
Presentiegelden en benodigdheden voor den Raad van Toezicht	522,10	617,94	+ 95,84
Vergoeding aan de postambtenaren, volgens Koninklijk besluit van 23 Juni 1882, n ^o . 8	10 096,12	11 540,85	+ 1 444,73
Bijdragen in de kosten van het postpersoneel en lokaalkosten	12 209,84	14 000,00	+ 1 790,16
Vergoeding wegens portvrijdom (art. 20 der wet)	9 808,50	12 133,40	+ 2 324,90
Schrijfbehoeften, druk- en bindwerk, vuur en licht, assurantiekosten en verdere verschillende uitgaven	11 395,67	15 567,34	+ 4 171,67
Totaal	f 73 708,52	f 81 965,26	+ 8 256,74

De definitieve balans over 1884 en de voorloopige over 1885 zijn hierachter als bijlagen L en M opgenomen, terwijl de bijlage N eene opgaaf bevat der bezittingen, die op 31 December 1885 bij de Nederlandsche Bank aanwezig waren.

Vergoedingen aan de postambtenaren.

Bij Koninklijk besluit van 26 April 1885, n^o. 26, is, met aanvulling van het besluit van 23 Juni 1882, n^o. 8, bepaald: dat de minste vergoeding, jaarlijks toe te kennen, zal bedragen voor een postkantoor vijf gulden en voor een hulpkantoor twee gulden vijftig cents, met dien verstande, dat, indien het bedrag volgens den, bij art. 1 van het bovenaangehaalde besluit (van 23 Juni 1882) vastgestelden maatstaf, voor een postkantoor minder dan twee gulden vijftig cents en voor een hulpkantoor minder dan een gulden mocht bedragen, alsdan geene vergoeding wordt toegekend.

De aldus toegekende vergoeding beliep in 1885 eene som van f 11 540,85, of 0,18 % van het saldo tegoed aan het einde van dat jaar, tegen 0,22 % van dat saldo in 1884.

Openstelling van kantoren voor den dienst der Rijks post-spaarbank.

Het aantal kantoren, voor den dienst der Rijkspostspaarbank aangewezen, werd in den loop van het jaar met 20 uitgebreid, daarentegen werden 4 hulpkantoren opgeheven. Aan het einde van het jaar waren 229 post- en 902 bij- en hulpkantoren, te zamen 1131 kantoren, tegen 1122 in 1884, voor den spaarbankdienst opengesteld.

Van de 1131 kantoren waren er 59 of 5,2% waar geen inlagen of terugbetalingen plaats vonden: in 1884 bedroeg dit aantal 82 of 7,3% van de 1122 kantoren.

18
juist 0,18% = 18/100

Het bedrag der inlagen en terugbetalingen, het aantal uitgegeven, afbetaalde en in omloop gebleven boekjes in 1885, zoomede het saldo der inlagen en terugbetalingen over 1885 en de vorige jaren, zijn in den volgenden staat ten aanzien der verschillende post- en hulpkantoren vermeld. De namen der plaatsen waar postkantoren gevestigd zijn, zijn met kapitale letters gedrukt.

vorig verlag nagen.

KANTOREN.	Bedrag der inlagen over 1885.	Bedrag der terugbetalingen over 1885.	SALDO		Boekjes in omloop op 31 Dec. 1884.	DIENSTJAAR 1885.			Boekjes in omloop op 31 Dec. 1885.	Aanmerkingen.
			over 1885.	over 1881/1885.		Uitgegeven boekjes.	Afbetaalde boekjes.	Saldo.		
Noord-Brabant.										
Aalst	f 1 471.38	f 1 714.00	f — 242.62	f 344.88	12	1	„	1	12	Opgegeven den 1sten Juni 1883.
Aarle-Rikstel	80.00	„	80.00	480.00	1	2	„	2	3	
Agatha (St.)	„	„	„	2.20	3	„	„	„	1	
Alem	344.25	40.35	300.90	562.75	19	3	6	3	14	
Alfen	1 283.52	1 229.93	53.59	1 179.61	29	6	2	4	19	
Almkerk	426.79	920.63 ⁵	— 493.84 ⁵	2 009.65 ⁵	18	5	5	„	15	
Andel	99.31	1 367.99	— 1 268.68	— 982.75	10	4	„	4	10	
Anthonis (St.)	510.00	354.12	155.88	739.88	13	4	2	2	15	
Asten	602.78	412.45	190.33	840.04	18	10	1	9	24	
Baardwijk	1 493.75	324.07	869.68	1 807.23	35	7	„	7	41	
Baarle-Nassau	1 145.35	606.61	538.74	933.05	20	7	1	6	13	
Beek en Donk	593.85	55.00	448.85	631.99	43	15	1	14	46	
Beers	1 600.00	„	1 600.00	2 125.00	2	3	„	3	5	
Berchem	6 976.12 ⁵	8 537.49	— 1 561.36 ⁵	6 949.20	53	21	10	11	54	
Bergeik	6 881.50	5 616.81	1 264.69	10 402.05	130	22	3	19	139	
BERGEN OP ZOOM. <i>p. f.</i>	20 611.29 ⁵	16 201.94 ⁵	4 409.35	29 435.34	594	99	59	40	510	
Berlikum	161.30	88.14	73.16	— 453.03	3	5	1	4	7	
Best	5 574.43	3 662.54	1 911.89	6 129.49	42	11	3	8	47	
Bezooijen	1 179.10	886.31	292.79	1 340.21	24	6	3	3	25	
Bladel	4 638.85	1 665.00	2 973.85	4 228.57	45	14	1	13	54	
Boekel	4 883.51	2 564.83	2 318.68	5 642.04	23	16	2	14	31	
BOESMERE	32 464.48 ⁵	17 867.65	14 596.83 ⁵	35 649.00	193	62	14	48	217	
BOKSTEL	15 536.82	9 776.79	5 760.03	23 861.29	171	36	7	29	176	
Borkel	1 376.80	921.86	454.94	1 969.51	10	7	1	6	15	

KANTOREN.	Bedrag der inlagen over 1885.	Bedrag der terug- betalingen over 1885.	SALDO		Boekjes in omloop op 31 Dec. 1884.	DIENSTJAAR 1885.			Boekjes in omloop op 31 Dec. 1885.	Aanmerkingen.
			over 1885.	over 1884/1885.		Uitgegeven boekjes.	Atbetaalde boekjes.	Saldo.		
BREDA	f 96 391.63 ⁵	f 57 958.75	f 38 432.88 ⁵	f 118 678.91 ⁵	1315	454	190	264	1271	
Budel	1 470.00	2 556.08	— 1 086.08	4 070.98	53	8	6	2	43	
Chaaam	2 075.18	1 390.55	684.63	2 005.02	23	7	1	6	28	
Deurne	9 258.60	2 977.42	6 281.18	45 938.19	169	46	3	43	188	
Deurzen	17.50	"	17.50	122.53	11	"	"	"	7	
Diesen	"	"	"	"	"	"	"	"	"	
Dinteloord	1 207.63	37.52	1 170.11	2 707.40	39	14	"	14	52	
Dinter	116.00	846.50	— 730.50	— 54.07	10	"	"	"	10	
DONGEN	9 019.66	7 504.41 ⁵	1 515.24 ⁵	11 229.89	214	49	19	30	229	
Drimmelen	832.09	378.38	453.71	1 467.27	43	5	3	2	44	
Drunen	4 273.75	6 403.01	— 2 129.26	9 162.30	175	19	14	5	167	
Duizel	62.50	200.00	— 137.50	1 442.70	9	1	"	1	10	
Dussen	610.75	1 251.91	— 640.26	466.84	15	2	1	1	16	
Eersel	242.00	282.67	— 40.67	908.08	36	1	5	— 4	26	
Eeten	29.00	"	29.00	124.00	7	"	"	"	7	
EINDHOVEN	55 448.62 ⁵	40 965.22 ⁵	14 483.40	84 428.02 ⁵	914	206	71	135	892	
Elshout	174.00	55.80	118.20	205.22	13	7	1	6	18	
Engelen	66.50	41.00	25.50	248.09	11	2	"	2	8	
Enschot	7 279.83	5 246.47	2 033.36	9 012.10	47	48	9	9	45	
Erp	718.16	166.75	551.41	1 091.51	14	5	1	4	18	
Escharen	1 330.00	520.00	810.00	3 272.25	17	1	1	"	13	
Elten	1 432.00	2 798.46	— 1 366.46	530.89	24	5	1	4	20	
Fijnaart	1 751.68	385.43	1 366.25	3 021.97	68	11	2	9	73	
Gassel	2 695.50	2 166.78	528.72	1 469.36	31	8	2	6	26	
GEERTVUIDENBERG	3 571.60	2 543.11	1 028.49	8 492.66	167	22	12	40	134	
Geffen	53.74	102.66	— 48.92	229.63	12	"	2	— 2	10	
GELDROP	7 071.31	5 932.45	1 138.86	10 574.76	171	37	19	18	165	
GEMERT	12 879.28	6 534.93	6 344.35	15 976.09	98	38	4	34	120	
Gemonde	133.50	370.51	— 237.01	182.84	19	1	3	— 2	17	
Genderen	39.14	11.00	28.14	127.14	15	1	"	1	16	

KANTOREN.	Bedrag der inlagen over 1885.	Bedrag der terug- betalingen over 1885.	SALDO		Boekjes in omloop op 31 Dec. 1884.	DIENSTJAAR 1885.			Boekjes in omloop op 31 Dec. 1885.	Aanmerkingen.
			over 1885.	over 1881/1885.		Uitgegeven boekjes.	Afbetaalde boekjes.	Saldo.		
Gilze	f 4 636.67	f 3 695. 59	f 944.08	f 5 283.57	47	17	0	11.	49	
GINNEKEN	7 299.64	3 241.94	4 057.70	12 391.80	188	34	13	21.	175	
Goorle	4 217.38	1 471.17	— 253.79	4 198.58	15	8	2	6.	20	
GRAVE	10 002.96	11 346.60	— 1 343.64	17 626.39	301	39	20	19.	250	
Grevelduin-Kapelle (s)	542.75	697.71	— 154.96	1 776.52	14	7	3	4.	18	
Gravemoer (s)	4 223.97	2 570.72	— 1 346.75	2 225.00	26	9	1	8.	30	
Haarsteeg	8 594.53	5 611.95	2 982.58	11 436.47	105	40	5	35	135	
Halsteren	1 958.29	726.29	1 232.00	7 475.58	92	15	7	8.	91	
Harpt	580.26	496.50	83.76	1 758.75	17	2	1	1.	18	
Haren	158.00	94.00	64.00	183.20	5	„	„	„	5	
Heesch	68.50	30.35	38.15	171.58	4	4	„	4.	7	
Heeswijk	874.86	44.00	830.86	1 971.64	19	3	„	3.	21	
Helenaveen	521.35	119.85	401.50	990.72	22	7	1	6.	24	
HELMOND	22 140.76	19 702.53	9 357.23	25 468.40	210	92	14	78	254	
Helvoort	2 252.39	1 475.96	776.43	4 732.64 ⁵	133	27	14	13	130	
Herpen	2 079.16	992.17	1 086.99	3 473.39	23	10	4	6.	28	
HERTOGENBOSCH (s)	33 642.84 ⁵	20 832.20	12 810.58 ⁵	45 793.27	680	219	80	139	616	
HEUSDEN	8 417.70	5 356.14	2 761.56	18 518.25	253	36	7	29	268	
Hilvarenbeek	4 556.75	4 398.42	158.33	4 753.03	53	16	4	12	58	
Hoeven (de)	3 526.99	5 583.64	— 2 056.65	7 397.58	37	5	3	2.	34	
Hoogeloon	1 277.50	179.00	1 098.50	1 595.94	13	4	„	4.	14	
Hoogerheide	479.15	221.00	258.15	2 016.18	30	5	„	5.	27	
Hooge Zwaluwe	650.87	299.15	351.72	1 199.05 ⁵	22	7	1	6.	25	
Huibergen	200.00	„	200.00	428.00	„	1	„	1.	1	
KAATSHEUVEL	9 041.07	8 660.53	380.54	12 977.29	158	32	5	27	174	
KLUNDERT	6 725.65	3 776.33	2 949.32	11 523.08	194	32	14	18	193	
Kruisland	132.85	43.68	89.17	213.92	19	22	1	21	40	
KUIK	21 616.76 ⁵	10 050.87 ⁵	11 565.89	20 678.56	415	53	13	40	130	
Lage Zwaluwe	342.22	90.03	252.19	989.08	14	2	1	1.	15	
Leende	280.46	57.18	223.28	812.40	23	1	1	„	44	

KANTOREN.	Bedrag der inlagen over 1885.	Bedrag der terug- betalingen over 1885.	SALDO		Boekjes in omloop op 31 Dec. 1884.	DIENSTJAAR 1885.			Boekjes in omloop op 31 Dec. 1885.	Aanmerkingen.
			over 1885.	over 1881/1885.		Uitgegeven boekjes.	Abetaalde boekjes.	Saldo.		
Leur	f 2 329.73	f 3 049.90	f — 720.17	f 4 065.14	78	14	9	5	68	
Liemde	908.00	„	908.00	4 008.00	„	4	„	4	4	
Lieshout	256.43	71.40	185.03	642.21	15	1	1	„	14	
Lith.	5 353.18	1 356.37	3 996.81	5 590.27	48	22	1	21	61	
Lithooijen	414.50	277.01	137.49	263.54	11	2	2	„	7	
Loon op Zand	513.00	219.55	293.45	1 104.37 ⁵	17	3	3	„	17	
Made	909.00	615.83	293.17	1 765.92	16	9	2	7	23	
Maarhees	311.85	18.75	293.10	678.65	13	1	1	„	7	
Maashees	1 095.00	„	1 095.00	1 265.00	„	4	„	4	4	
Maren	503.11	330.00	173.11	1 326.81	23	1	„	1	22	
Meeuwen	380.65	„	380.65	345.65	9	7	„	7	16	
Megen	3 242.85	3 144.88	130.97	7 725.56	47	9	4	5	46	
Mereveldhoven	1 421.75	514.26	907.49	2 465.78	25	5	2	3	26	
Michielsgestel (St.)	4 536.50	110.40	4 426.10	4 880.00	15	21	2	19	32	
Mierloo	16 395.71	12 321.10	4 074.61	16 098.63	81	38	11	27	78	
Mil	399.10	307.00	92.10	1 051.77	16	3	„	3	18	
Moerdijk	457.52	65.00	392.52	751.14	24	5	„	5	25	
Moergestel	2 119.50	1 803.74	315.76	2 546.10	29	6	1	5	31	
Nieuwendijk	131.00	345.16	— 184.16	143.11	13	1	2	— 1	3	
Nieuwkuik	2 008.74	1 826.43	182.31	2 930.64	59	30	„	30	89	
Nieuw Vosmeer	„	„	„	„	„	„	„	„	„	
Nistelrode	„	„	„	„	„	„	„	„	„	
Nuland	153.25	293.29	— 140.04	40.96	7	„	1	— 1	6	
Nunen	2 082.88	1 970.97	111.91	3 896.85	66	6	„	6	65	
ORDENRODE (St.)	21 724.77	14 240.74	7 484.03	25 558.70 ⁵	272	86	34	52	307	
Oeffelt	1 087.92	601.09	486.83	1 473.20	14	4	2	2	14	
Oerle	„	„	„	„	„	„	„	„	„	
Ooijen	1 782.50	387.50	1 395.00	625.50	2	3	„	3	5	
OORSCHOT	11 152.36	4 623.76	6 528.60	14 919.84 ⁵	177	39	17	22	178	
OOSTERHOUT	9 413.39 ⁵	6 569.97 ⁵	2 843.42	11 487.84 ⁵	99	31	10	21	111	

KANTOREN.	Bedrag der inlagen over 1885.	Bedrag der terug- betalingen over 1885.	SALDO		Boekjes in omloop op 31 Dec. 1884.	DIENSTJAAR 1885.			Boekjes in omloop op 31 Dec. 1885.	Aanmerkingen.
			over 1885.	over 1884/1885.		Uitgegeven boekjes.	Afbetaalde boekjes.	Saldo.		
OOSTERWIJK	f 3 269.35	f 2 012.30	f 1 257.05	f 11 048.57	107	20	6	14	115	
OSCH	13 595.22	9 821.04	3 774.18	48 156.97 ⁵	340	70	11	59	374	
Ossendrecht	594.52	37.87	556.65	2 050.87	44	7	2	5	45	
Oudemolen	1 319.53	1 306.97	12.56	2 713.02	55	11	3	8	55	
OUDEBOSCH	6 386.68 ⁵	3 119.06	3 267.62 ⁵	9 475.06 ⁵	202	44	13	30	208	
Oud-Gastel	1 538.25	1 371.37	166.88	1 130.65	92	14	3	11	92	
PRINSENHAGE	11 884.63	7 640.83	4 243.80	13 320.30	106	37	8	29	127	
Putte	100.00	"	100.00	942.25	4	"	"	"	4	
RAAMSDONK	4 529.50	2 045.03	2 484.56	8 840.17	111	23	9	14	110	
RAVESTEIN	3 435.94 ⁵	502.18	2 933.76 ⁵	4 650.25	22	24	1	23	44	
Reek	777.00	168.74	608.26	1 372.26	8	10	1	9	17	
Reuzel	400.25	367.20	33.05	101.29	10	2	1	1	10	
Rijen	3 052.10	2 078.78	973.32	6 941.32	50	13	2	11	48	
Rijsbergen	2 651.95	1 918.58 ⁵	733.36 ⁵	6 685.87 ⁵	42	9	6	3	40	
Rijswijk	380.25	272.75	116.50	738.20	15	2	"	2	16	
Rosmalen	1 496.50	1 069.78	426.72	3 528.83	43	7	4	3	44	
ROZENDAAL	8 314.76	5 165.49	3 149.27	13 369.69	271	114	26	88	329	
Rukfen	929.00	260.89	668.11	1 645.87	33	2	3	1	20	
Sambeek	2 275.58	1 385.08	890.50	4 907.49	44	13	2	11	51	
Schaik	319.00	109.00	210.00	380.00	7	2	"	2	9	
Schijndel	2 591.38	1 289.84	1 301.54	4 483.56	51	5	1	4	48	
Sleeuwijk	25.00	"	25.00	46.00	1	"	"	"	1	
Slikgat	105.00	"	105.00	481.00	10	"	1	1	9	
Sprang	620.88	1 240.36	— 619.48	907.74	24	1	1	"	21	
Standdaarbuiten	2 256.00	617.29	1 638.71	3 762.80	37	11	1	10	45	
STEENBERGEN	676.63	1 239.87	— 563.24	— 424.81	42	11	13	— 2	37	
Steensel	"	"	"	"	"	"	"	"	"	
Terheiden	2 285.56	2 155.26	130.30	2 733.97	35	7	1	6	36	
Teteringen	817.55	20.01	797.54	906.69	3	8	1	7	10	
TILBURG	13 930.08	8 146.12 ⁵	5 783.95 ⁵	25 138.10 ⁵	386	90	37	62	381	

KANTOREN.	Bedrag der inlagen over 1885.	Bedrag der terug- betalingen over 1885.	SALDO		Boekjes in omloop op 31 Dec. 1884.	DIENSTJAAR 1885.			Boekjes in omloop op 31 Dec. 1885.	Aanmerkingen.
			over 1885.	over 1884/1885.		Ditgegeven boekjes.	Afgetaalde boekjes.	Saldo.		
Tongelre	f 657.92	f 443.68	f 214.24	f 523.24	12	6	3	3	15	
Uden	9 363.93 ³	7 977.28	4 386.05 ³	11 768.42	431	48	7	11	406	
Udenhout	1 347.00	365.00	982.00	1 961.49	48	7	"	7	23	
Ulvenhout	448.50	205.08	243.42	531.42	9	3	"	3	12	
Valkenswaard	4 430.66	2 254.88	2 187.78	6 362.61	433	19	10	9	108	
Veen	83.00	40.00	73.00	161.50	8	"	"	"	8	
VECHEL	1 451.00	2 082.04	— 931.04	223.59	12	6	"	6	17	
Velp	"	61.83	— 61.83	— 172.12	"	"	"	"	"	
Vessem	32.00	"	32.00	— 429.53	6	"	"	"	4	
Vierlingsbeek	420.48	84.00	336.48	1 332.76	19	"	"	"	16	
VLIJMEN	8 320.02	3 626.24	4 693.81	11 608.18	122	36	10	40	164	
Volkel	935.00	41.00	934.00	2 233.97	11	4	"	4	13	
Vrijhoeven-Kapel	297.35	280.66	— 73.31	— 40.33	9	7	1	6	15	
VUCHT	3 227.01	3 148.97	408.04	3 046.80 ⁵	78	42	10	32	94	
Waalre	1 458.54	1 957.61	— 499.07	1 200.75	64	6	2	4	65	
WAALWIJK	6 622.97	7 572.17	— 949.20	4 260.43	119	26	5	21	130	
Wanrooi	87.00	2.12	84.88	384.86	16	"	1	— 1	14	
WASPIK	5 210.58	4 038.14	1 172.47	6 723.78	79	49	8	11	83	
Werkendam	2 602.00	4 333.44 ⁵	1 268.55 ⁵	3 841.27 ⁵	85	10	4	6	87	
Westerhoven	2 196.75	5 179.32	— 2 982.57	— 154.72	46	7	"	7	23	
Wijk en Aalborg	199.00	5.26	193.74	193.74	"	21	2	19	19	
WILLEMSTAD	4 680.18	4 225.40	454.78	9 786.76	108	28	11	17	113	
Wintelre	"	"	"	— 0.12	2	"	"	"	"	
WOUDRICHEM	21 829.19 ⁶	20 392.63	1 436.56 ⁵	16 114.66 ⁵	169	26	10	16	156	
Wouw	395.00	205.32	189.68	457.97	27	2	4	— 2	25	
Zeeland	108.77	455.88	— 347.11	— 231.05	15	4	"	1	16	
Zeelst	700.12	351.38	348.74	1 753.96	29	25	9	16	44	
ZEVENBERGEN	3 413.74	1 754.08	1 659.66	3 788.65	25	18	2	16	39	
Zevenbergsche hoek	2 929.76 ⁶	823.37	2 106.39	4 214.78	59	12	4	8	54	
Zon	6 691.00	3 935.14	2 755.86	5 011.07	33	18	1	17	49	

KANTOREN.	Bedrag der inlagen over 1885.	Bedrag der terug- betalingen over 1885.	SALDO		Boekjes in omloop op 31 Dec. 1884.	DIENSTJAAR 1885			Boekjes in omloop op 31 Dec 1885.	Aanmerkingen.
			over 1885.	over 1884/1885.		Uitgegeven boekjes.	Afbetaalde boekjes.	Saldo.		
Zomerem	f 1 317.50	f 2 437.17	f - 1 119.67	f 3 340.23	46	4	3	1	42	
Zundert	1 661.56	588.07	1 073.49	2 495.12 ⁵	16	28	1	27	42	
Totaal	f 758 932.57	f 515 503.87 ⁵	f 243 428.69 ⁵	f 1 037 940.89 ⁵	12 930	3423	1 084	2 339	13 258	
Hierbij gevoegd:										
Bijgescheven rente			23 420.17	59 982.57						
Uitbetaalde "			1 227.31	3 331.80						
Verschuldigd aan de inleg- gers			f 268 076.17 ⁵	f 1 101 255.26 ⁵						
Gelderland.										
Aalst	f 403.00	f 1 347.19	f - 944.19	f 580.88	19	"	1	- 1	13	
AALTEN	13 334.97	8 976.91	4 358.06	16 440.23	186	57	9	48	217	
Afferden	874.49	731.02	143.47	3 848.49	89	3	3	"	57	
Akkooi	74.70	11.00	63.70	24.69	13	2	"	2	7	
Alfen	7 419.50	6 123.85	1 295.65	3 698.14 ⁵	17	13	7	6	22	
Ammersooi	3 175.50	1 504.39	1 670.91	4 498.46	40	5	2	3	40	
Andelst	"	0.53	- 0.53	579.97	4	"	1	- 1	3	
Angeren	2 652.52	1 470.68	1 181.84	2 835.83	194	13	6	7	185	
APELDOORN	7 671.20	5 040.74	2 630.46	16 310.09	295	99	21	78	310	
Appelteren	1 509.53 ⁵	4 626.27	- 3 116.73 ⁵	3 759.63 ⁵	82	10	4	6	82	
ARNHEM	35 009.43 ⁵	19 364.51 ⁵	15 644.92	33 680.87 ⁵	665	291	77	214	726	
" Bijk. Driekoningen- dwarsstraat	43 021.15	9 935.87	3 085.28	14 515.53	238	47	22	25	213	
" " Spoorwegstation	5 823.00 ⁵	997.45	4 825.55 ⁵	8 168.33 ⁵	94	24	3	21	104	
BARNEVELD	680.40	877.52	- 197.12	- 112.79	8	5	"	5	12	
Batenburg	2 699.61	1 419.79	1 279.82	1 950.67	25	19	4	15	34	
Beek	2 233.89	541.77	1 692.12	3 453.76	117	17	5	12	115	
Beesd	462.25	585.61	- 123.36	611.19	18	1	2	- 1	17	
Bekbergen	850.05	1 401.32	- 551.27	660.82	34	4	7	- 3	30	

KANTOREN.	Bedrag der inlagen over 1885.	Bedrag der terog- betalingen over 1885.	SALDO		Boekjes in omloop op 31 Dec. 1884.	DIENSTJAAR 1885.				Boekjes in omloop op 31 Dec. 1885.	Aanmerkingen.
			over 1885.	over 1881/1885.		Uitgegeven boekjes.	Afbetaalde boekjes.	Saldo.			
Bemmel	f 6 310.00	f 3 874.04	f 2 435.96	f 40 565.91 ⁵	608	21	23	- 2	590		
Bennekom	258.00	27.41	230.59	739.63	63	11	1	10	64		
Bergharen	1 966.00	362.25	1 603.75	3 204.70	23	9	"	9	25		
Beusichem	265.25	253.04	12.21	626.69	40	7	3	4	43		
BORKELOO	162.50	40.90	121.60	506.18	10	2	"	2	12		
Brakel	31.00	"	31.00	281.00	2	"	"	"	2		
Bredevoort	1 729.00	1 562.30	166.70	1 388.41	29	5	3	2	28		
BRUMMEN	11 054.02	4 591.56	6 462.46	14 573.02	322	122	23	99	403		
Buren	50.10	7.00	43.10	86.38	3	5	1	4	6		
Buurmalsen	"	"	"	1.00	1	"	"	"	1		
Dalem	1 144.25	633.01	511.24	1 555.85	16	2	1	1	16		
DeI	135.87	224.96	- 89.09	641.78	94	4	5	- 1	58		
DEUTICHEM	4 215.34	2 750.38	1 464.96	4 398.84	134	41	12	29	142		
Diedam	1 139.60	661.36	478.24	1 911.40	20	9	1	8	28		
DIERNEN	10 544.73 ⁵	8 292.28 ⁵	2 252.45	19 251.11	204	47	18	29	221		
Dinkspelloo	3 348.36	3 090.29	258.07	4 742.73	83	24	6	18	94		
Dodewaard	40.66	24.78	15.88	150.88	7	"	"	"	7		
DOESBURG	5 330.50	4 958.43	372.07	6 953.45	155	41	12	29	163		
Dorenborg	2 197.46	2 046.97	150.49	4 357.98	255	16	5	11	258		
Dreumel	1 158.00	1 136.17	21.83	2 550.02	41	7	4	3	36		
Driel	1 423.20	2 930.73	- 1 507.53	1 584.26	40	3	6	- 3	33		
Drumt	"	"	"	"	"	"	"	"	"		
DRUTEN	10 919.87	4 351.63	6 568.24	16 499.29	153	43	8	35	172		
Duiven	439.00	"	439.00	665.07	8	3	"	3	10		
Echteld	9.25	"	9.25	43.75	12	"	"	"	12		
Ede	3 134.03	1 141.54	1 992.49	4 925.89	49	17	3	14	62		
Eerbeek	1 832.79	1 582.19	270.60	3 820.92	40	8	1	7	42		
Eibergen	108.40	508.20	- 399.80	227.87	20	4	1	3	22		
Ek en Wiel	69.15	145.90	- 76.75	89.45	8	6	"	6	14		
ELBURG	1 324.89	1 066.84	- 341.95	2 581.73	44	7	4	3	42		

KANTOREN.	Bedrag der inlagen over 1885.	Bedrag der terug- betalingen over 1885.	SALDO		Boekjes in omloop op 31 Dec. 1884.	DIENSTJAAR 1885.			Boekjes in omloop op 31 Dec. 1885.	Aanmerkingen.
			over 1885.	over 1884/1885.		Uitgegeven boekjes.	Afbetaalde boekjes.	Saldo.		
Ellecom	f 1 348.00	f 486.49 ⁵	f 861.50 ⁵	f 1 294.93	11	11	"	11	20	
Elspeet	623.70	384.00	239.70	1 149.84	25	9	4	8	27	
ELST	3 583.77	1 147.98	2 436.49	3 703.91	36	13	1	12	45	
Enspik	"	"	"	— 197.45	12	"	4	— 4	4	Opgeheven 1 September 1884.
EPE	456.17	521.97	— 65.80	684.12	66	16	4	12	68	
Ermeloo	425.00	100.44	324.56	966.56	5	3	1	2	5	
Est	"	"	"	44.00	3	"	1	— 1	1	Opgeheven 1 Juni 1884.
Etten	806.83	252.30	554.53	1 378.64	17	5	"	5	21	
Gaanderen	"	33.79	— 3.79	— 33.79	"	"	"	"	"	
Geesteren	4.50	"	4.50	95.30	3	"	"	"	3	
Geldermalsen	662.50	504.73	157.77	414.21	4	6	1	5	9	
Gellikum	"	"	"	242.24	10	"	"	"	7	Opgeheven 1 December 1883.
Gendringen	822.99	606.32	216.67	926.67	13	8	"	8	21	
Gent	3 191.80	1 451.77	1 740.03	4 569.25	67	25	6	19	80	
Giesbeek	340.18 ⁵	348.50	— 8.31 ⁵	1 569.90 ⁵	22	12	2	10	25	
Gorsel	1 327.73	1 727.41	— 399.68	2 173.65 ⁵	115	5	6	— 1	91	
GROENLOO	6 072.67 ⁵	3 597.92	2 474.75	4 824.32 ⁵	50	43	1	42	89	
Groesbeek	4 119.00	2 545.76	1 573.24	2 717.97	15	8	"	8	22	
Groesen	1 151.07	398.61	752.46	1 748.74	18	9	"	9	22	
Haaften	127.50	"	127.50	285.16	7	1	"	1	7	
HARDERWIJK	13 894.52	9 103.01	4 791.51	45 109.98	588	63	34	29	393	
HATTEM	483.40	724.05	— 240.65	1 350.82	39	8	2	6	37	
Heerde	720.91	460.86	260.05	1 823.55	36	8	3	5	36	
Hees	498.05	252.75	245.30	883.91	18	5	2	3	20	
Hemmen	706.79	29.00	677.79	1 449.79 ⁵	23	9	"	9	29	
Hengeloo	3 036.75	2 348.11	688.64	3 297.20	79	14	3	11	79	
's Herenberg	4 690.85	2 927.92	1 762.93	6 485.08	69	19	6	13	77	
Herveld	550.28	363.50	186.78	1 516.84	19	1	"	1	18	
Herwarden	92.00	72.78	19.22	255.22	12	"	1	— 1	11	
Herwen	1 198.53 ⁵	1 068.79	129.74 ⁵	2 992.92 ⁵	33	18	3	15	47	

KANTOREN.	Bedrag der inlagen over 1885.	Bedrag der terug- betalingen over 1885.	SALDO		Boekjes in omloop op 31 Dec. 1884.	DIENSTJAAR 1885.			Boekjes in omloop op 31 Dec. 1885.	Aanmerkingen.
			over 1885.	over 1881/1885.		Uitgegeven boekjes.	Afbetaalde boekjes.	Saldo.		
Herwijnen	f 255.00	f 157.50	f 97.50	f 1 477.28	26	7	..	7	33	
Heteren	259.53	..	259.53	971.55	24	3	1	2	19	
Hoewelaken	135.00	130.00	5.00	536.50	14	4	..	4	18	
Holterhoek	867.50	499.00	368.50	572.25	2	1	..	1	3	
Horsén	1 767.57 ⁵	320.87	1 446.70 ⁵	2 349.61	49	3	2	1	46	
HUISEN	721.00	756.33	— 35.33	1 393.88	8	4	2	2	8	
Hurwenen	1 023.00	40.60	982.40	1 261.14	6	4	1	3	8	
IJzendoorn	27.50	143.95	— 116.45	24.20	2	1	2	— 1	1	
Keppel	799.50	362.12	437.38	1 130.38	11	2	1	1	12	
Kerk-Avezate	
Kerk-Driel	2 767.91	3 417.47	— 649.56	4 256.44	56	13	3	10	64	
Kesteren	386.84	60.33	326.51	2 358.78	37	3	1	2	30	
Klein-Dochteren	
KUILENBURG	17 241.50	12 840.51	4 400.99	22 227.87	258	79	21	58	205	
Laag Soeren	462.50	173.87	288.63	1 593.57	21	5	2	3	23	
Laren	98.50	8.38	90.12	722.34	18	..	1	— 1	12	
Leeuwen	4 505.22	2 265.04	2 240.18	7 168.29	40	18	5	13	48	
Lent	1 295.90	454.20	841.70	2 619.38	37	10	..	10	46	
Lichtenvoorde	638.10	653.42	— 15.32	2 214.25	56	7	2	5	55	
Lienden	605.20	..	605.20	629.10	3	3	..	3	4	
LOBIT	2 436.17 ⁵	1 281.29	1 154.88 ⁵	7 612.84	101	13	7	6	99	
LOCHEM	3 675.75	3 663.61	12.14	1 771.10	66	23	5	18	73	
Loenen	1 094.02	245.00	849.02	1 173.16	22	12	..	12	31	
Lunteren	588.18	676.45	— 88.27	1 160.28	31	10	4	6	35	
Maasbommel	2 720.00	118.00	2 602.00	3 196.55	5	9	..	9	12	
Maurik	418.35 ⁵	254.00 ⁵	164.35	438.92	32	22	6	16	46	
Millingen	4 596.50	2 117.68	2 478.82	11 804.08	61	15	12	3	59	
Neede	694.83	323.50	371.33	1 913.97	41	12	1	11	50	
Nederhemert	40.00	620.60	— 610.60	39.40	2	..	1	— 1	1	
Netterden	4 125.97	2 647.04	1 478.93	6 885.44	51	11	4	7	50	

Nummers

KANTOREN.	Bedrag der inlagen over 1885.	Bedrag der terug- betalingen over 1885.	SALDO		Boekjes in omloop op 31 Dec. 1884.	DIENSTJAAR 1885.			Boekjes in omloop op 31 Dec. 1885.	Aanmerkingen.
			over 1885.	over 1884/1885.		Uitgegeven boekjes.	Afbetaalde boekjes.	Saldo.		
Nieuwaal	f 244.00	f 167.26	f 76.74	f 507.03	14	2	2	..	12	
NIJKERK	3 840.17	2 813.56	1 026.61	5 584.65	98	16	4	12	100	
NIJMEGEN	65 055.57	39 825.94 ⁵	25 229.62 ⁵	80 699.86 ⁵	1 523	575	120	455	1 726	
Nunspeet	13.07	128.91	— 115.84	— 130.84	
Ochten	245.50	28.61	216.89	273.49	23	4	1	3	26	
Oldebroek	117.00	708.26	— 591.26	395.43 ⁵	19	3	2	1	13	
Ommeren	
OOSTERBEEK	4 338.13	3 609.99	728.14	4 877.36	70	33	6	27	86	
Opheusden	100.00	97.98	2.02	78.90	7	2	1	1	5	
Op-IJnen	1 592.25	1 324.17	271.08	1 058.08	20	3	..	3	19	
Overasselt	4 030.90	2 930.10	1 000.80	3 321.55	43	15	5	10	50	
Pannerden	582.25	124.11	458.14	1 427.54	13	5	1	4	16	
Putten aan de Veluwe	384.49	330.50	53.99	— 352.60	43	10	5	5	43	
Randwijk	41.75	71.95	— 30.20	256.54	32	3	5	— 2	24	
Ravenswaai	— 2.46	1	1	
Rede	141.50	5.50	136.00	359.35	14	2	..	2	14	
RENKUM	4 469.76	1 882.11	2 587.65	7 192.33	141	39	12	27	163	
Rossem	586.70	838.00	— 252.20	818.71	28	11	2	9	37	
Rumt	249.85	118.00	131.85	596.92	11	4	..	4	11	
Ruurloo	1 013.40	473.80	539.60	2 142.74	115	9	1	8	116	
Scherpenzeel	5.00	30.55	— 25.55	— 26.82	
Silvolden	3 557.95	1 447.00	2 110.95	3 004.95	19	29	..	29	48	
Steeg (de)	700.00	1 440.95	— 740.95	610.58	9	2	1	1	7	
Steenderen	6 219.51	2 650.85	3 568.66	8 399.79	86	24	7	14	90	
TERRORG	1 274.11	488.14	785.97	1 519.35	39	12	1	11	47	
TIEL	9 169.93	5 724.00	3 445.93	10 506.23	165	60	18	42	179	
Tricht	1 667.49	364.19	1 303.30	2 361.12	26	13	1	12	37	
Tuil	3.50	..	3.50	3.50	..	2	..	2	2	
Twelloo	508.41 ⁵	161.22	347.19 ⁵	— 145.77 ⁵	27	11	..	11	32	

KANTOREN.	Bedrag der inlagen over 1885.	Bedrag der terug- betalingen over 1885.	SALDO		Boekjes in omloop op 31 Dec. 1884.	DIENSTJAAR 1885.			Boekjes in omloop op 31 Dec. 1885.	Aanmerkingen.
			over 1885.	over 1884/1885.		Uitgegeven boekjes.	Afbetaalde boekjes.	Saldo.		
Ubbergen	f 440.47	f 626.99	f -- 186.52	— 90.47	38	7	2	5	41	
Vaassen	82.55	70.94	5.61	172.91	7	1	2	— 1	5	
Valburg	1 944.00	787.88	1 156.12	2 963.54	19	6	1	5	23	
Varik	657.65	32.33	625.32	739.27	16	7	1	6	16	
Veessen	798.50	868.88	— 70.38	297.62	6	4	1	3	9	
V E L P	14 446.66	7 562.05	6 884.61	17 809.57 ⁵	292	96	23	73	304	
Voorst	4 845.94	626.24	4 219.70	7 898.68 ⁵	145	18	7	11	140	
Voorthuizen	90.00	100.91	— 10.91	110.09	3	„	1	— 1	2	
Vorden	6 037.75	4 995.23	1 042.52	5 314.98	24	14	1	13	36	
Vuren	499.18	325.00	174.18	890.17	22	2	2	„	20	
Waardenburg	203.50	145.04	58.46	1 267.40	31	3	„	3	32	
WAGENINGEN	5 033.58	3 858.27	1 175.31	5 438.09	168	21	11	10	154	
Wamel	1 599.50	1 243.41	356.09	1 046.50	7	4	2	2	9	
Wapenvelde	528.42	318.26	210.16	922.11	10	9	1	8	17	
Warnsveld	502.02	469.85	32.17	1 197.49	46	3	5	— 2	40	
Weel	147.00	175.44	— 28.44	127.13	9	2	2	„	9	
Westervoort	455.90	169.05	286.85	1 560.34 ⁵	170	28	3	25	188	
Weurt	5 869.05	3 360.83	2 508.22	6 492.81	25	18	„	18	41	
Wezep	3 157.20	807.98	2 349.22	6 746.68	50	14	3	11	59	
Wichen	2 971.05 ⁵	1 518.44	1 452.61 ⁵	4 237.87	50	9	3	6	46	
Wilp	96.50	„	96.50	135.17	2	2	„	2	3	
Winsen	7 678.00	6 512.02	1 165.98	11 369.08	39	17	10	7	77	
WINTERSWIJK	3 224.48	895.51 ⁵	2 328.96 ⁵	4 833.71	128	45	5	40	153	
ZALTBOMMEL	8 797.65	8 016.29	781.36	16 112.98	325	60	25	35	341	
Zeddam	3 457.14	1 387.98	2 069.16	3 142.90	20	10	1	9	26	
Zelhem	1 098.80	311.95	786.85	1 549.04	18	9	1	8	26	
ZEVENAAR	6 428.54	7 472.10	— 1 043.56	10 938.64	486	42	13	29	494	
Zoelen	21.00	3.25	17.75	— 82.08	17	„	„	„	16	
Zoelmond	„	6	„	0.25	1	„	„	„	1	

KANTOREN.	Bedrag der inlagen over 1885.	Bedrag der terug- betalingen over 1885.	SALDO		Boekjes in omloop op 31 Dec. 1884.	DIENSTJAAR 1885.			Boekjes in omloop op 31 Dec. 1885.	Aanmerkingen.
			over 1885.	over 1881/1885.		Uitgeeven boekjes.	Afbetaalde boekjes.	Saldo.		
Zuilichem	f 4 426.25	f 572.01	f 854.24	f 2 554.21	31	12	1	11	39	
ZUTFEN	14 877.22 ⁵	11 617.96	3 259.26 ⁵	22 011.18 ⁵	296	125	33	92	332	
Totaal	f 480 965.79 ⁵	f 310 151.27	f 170 814.52 ⁵	f 679 276.06 ⁵	11951	3161	836	2325	12591	
Hierbij gevoegd:										
Bijgeschreven rente			14 483.93	36 591.96						
Uitbetaalde "			764.78	1 762.47						
Verschuldigd aan de inleg- gers			f 186 063.23 ⁵	f 717 630.49 ⁵						
Zuid-Holland.										
Abbenbroek	"	f 620.57	f — 620.57	f — 18.88	9	"	1	— 1	1	
ALBLASSERDAM	f 222.00	1 709.72	— 1 487.72	— 1 267.55	16	11	"	11	25	
ALFEN	8 690.39	6 756.45	1 933.94	5 734.03	176	83	11	72	221	
Ameide	304.05	"	304.05	621.98	2	1	"	1	3	
Ammerstol	144.61	14.72	129.89	383.39	10	1	1	"	10	
Arkel	1 545.00	41.01	1 503.99	1 686.18	16	3	1	2	18	
Asperen	264.83	4.03	259.90	500.31	10	1	1	"	5	
Barendrecht	690.00	849.42	— 150.42	857.06	30	5	8	— 3	32	
Benthuizen	246.40	"	246.40	397.90	11	1	"	1	12	
Bergambacht	1 360.09	766.67	593.42	2 716.05	64	13	5	8	68	
Bergschenhoek	2 022.25	996.73	1 025.52	4 738.43	72	9	5	4	69	
Berkel	1 228.33	26.78	1 201.55	3 284.09	38	6	1	5	39	
Bleskensgraaf	617.50	530.53	86.97	— 82.00	22	3	"	3	25	
BODEGRAVE	1 785.00	1 200.26	584.74	5 041.32	72	16	5	11	78	
Bommel (den)	859.28	813.00	46.28	864.16	15	11	"	11	23	
BOSKOOOP	4 245.40	1 859.75	2 385.65	4 877.28	81	19	"	19	91	
BRIELLE	9 105.75	3 161.43	5 944.32	12 533.06	150	49	10	39	173	
Charlois	"	"	"	— 15.73	1	"	"	"	"	
Deijl (den)	"	"	"	610.97	28	"	1	— 1	24	

KANTOREN.	Bedrag der inlagen over 1885.	Bedrag der terug- betalingen over 1885.	SALDO		Boekjes in omloop op 31 Dec. 1884.	DIENSTJAAR 1885.			Boekjes in omloop op 31 Dec. 1885.	Aanmerkingen.
			over 1885.	over 1881/1885.		Uitgegeven boekjes.	Afbetaalde boekjes.	Saldo.		
DELFT	f 32 854.75 ⁵	f 29 828.10 ⁵	f 3 026.65	f 53 432.40 ⁵	1 134	286	108	118	918	
DELFTSHAVEN	2 363.95	1 594.24	769.71	4 875.82	137	18	12	6	113	
DIRKSLAND	443.50	27.47	446.33	51.79 ⁵	13	2	1	1	40	
DORDRECHT	38 110.69 ⁵	19 887.08 ⁵	18 223.61	40 657.46 ⁵	655	218	75	143	652	
Everdingen	636.25	2 439.89	— 1 443.64	1 675.61	48	8	5	3	21	
Geervliet	405.25	176.75	— 71.50	340.07	49	"	"	"	15	
Giesendam	1 797.10	1 775.14	21.96	3 319.22	71	18	6	12	71	
Giesen Nieuwkerk	2 069.00 ⁵	993.83	1 075.26 ⁵	4 167.70 ⁵	53	9	1	8	58	
Goidschalxoord	14.00	"	14.00	25.15	3	2	"	2	5	
Goedereede	1 350.00	2 763.33	— 1 353.33	2 406.03	38	10	5	5	41	
GORINCHEM	7 404.08	7 352.13	52.55	10 629.63	369	58	40	18	283	
GOUDA	12 455.87	8 732.87	3 723.00	19 520.04	568	169	63	106	529	
's Gravéndeel	236.25	92.21	144.04	501.37 ⁵	27	5	1	4	26	
's GRAVENHAGE	466 741.30	357 872.52	408 868.78	410 388.63	8 312	2 366	622	1 744	8 659	
Bijk. Balistraat	29 321.31	18 892.92	10 428.39	29 189.42	491	131	29	102	540	
" Bilderlijkstraat	12 315.72 ⁵	7 255.74	5 059.98 ⁵	12 997.76	295	101	41	60	291	
" Boekhorststraat	35 841.64 ⁵	20 048.89	15 792.75 ⁵	43 864.38	1 477	325	17	308	1 715	
" Parkstraat	11 026.59	8 862.58	2 164.01	13 578.47 ⁵	141	34	20	14	143	
's Gravenzande	0 283.06	4 559.06 ⁵	1 723.99 ⁵	7 446.07	42	13	1	12	49	
Grootammers	798.91	65.10	733.81	2 281.11	49	15	2	13	56	
Groote Lindt	330.00	41.75	288.25	470.25	17	8	1	7	23	
Haastrecht	319.55	321.60	— 2.05	469.39	22	2	1	1	16	
HARDINGSVELD	1 909.14	799.45	1 107.69	2 430.82	37	6	3	3	36	
Hardingsveld	1 949.61	2 236.34	— 286.73	1 632.97	44	15	3	12	54	
Hazerswoude	1 511.00	313.53	1 197.47	2 243.70	36	16	2	14	45	
Heenvliet	44.50	709.60	— 665.10	138.42	16	"	5	— 5	8	
Heer-Jans-dam	2 601.78 ⁵	1 279.75	1 322.03 ⁵	1 921.08 ⁵	10	5	1	4	14	
Heinenoord	308.00	300.33	7.67	7.67	"	4	1	3	3	
Hekelingen	14.00	"	14.00	64.00	3	"	"	"	3	
HELLEVOETSLUIS	13 833.15	7 670.88	6 162.27	19 378.52	371	93	92	71	327	

KANTOREN.	Bedrag der inlagen over 1885.	Bedrag der terug- betalingen over 1885.	SALDO		Boekjes in omloop op 31 Dec. 1884.	DIENSTJAAR 1885.			Boekjes in omloop op 31 Dec. 1885.	Aanmerkingen.
			over 1885.	over 1884/1885.		Uitgegeven boekjes.	Afwaarde boekjes.	Saldo		
Hendrik Idp Ambacht . . .	f 392.25	f 200.66	f 191.59	f 191.59	„	10	1	15	15	
Herkingen	25.45	70.31	— 44.86	— 5.41	2	„	„	„	2	
Heukelum.	138.85	250.00	— 111.15	611.46	5	„	1	— 1	3	
Hillegersberg	980.33 ^s	540.56 ^s	439.77	1396.13	64	13	„	13	66	
HILLEGOM	736.38	1071.47	— 345.09	748.94	71	14	5	9	70	
Hoek van Holland	8684.78	1213.00	7471.78	16687.70	56	24	3	21	71	
Honsclersdijk	443.89	5.10	438.79	2205.86	18	5	1	4	20	
Hoogvliet.	1764.46	1126.78	637.68	3033.70	129	0	7	— 1	112	
Hoornaar	255.00	92.00	163.00	618.46	14	2	„	2	14	
IJselmonde	1670.25	1642.34	27.91	2487.27	41	3	1	2	41	
Katendrecht	176.10	1.16	174.94	66.15	7	2	2	„	5	
KATWIJK AAN ZEE	1531.01	2013.22	— 482.21	407.44	29	12	„	12	38	
Katwijkbinnen	591.85	796.42	— 204.57	— 178.57	3	„	„	„	1	
Kinderdijk (de)	161.00	15.50	145.50	240.41	3	1	„	1	3	
Klaaswaal	5852.89	5296.89	556.00	2533.77	28	9	1	8	33	
Koudekerk	212.65	131.12	81.53	518.80	20	6	1	5	21	
Kralingscheveer.	447.26	602.54	— 155.28	667.91	42	6	4	2	38	
Krimpen aan den IJsel. . .	172.25	50.00	122.25	327.06	14	4	„	4	12	
Krimpen aan de Lek. . . .	41.00	280.29	— 239.29	— 261.78	15	„	4	— 4	10	
Leerbroek.	207.25	65.83	141.42	520.01	45	3	2	1	42	
LEERDAM.	1520.72	1225.40	295.32	4232.52	53	9	4	5	49	
LEIDEN.	85923.02 ^s	44420.88 ^s	41502.14	82297.75 ^s	1319	453	167	286	1215	
Leiderdorp	1656.02	1992.93	— 336.91	1061.41	102	10	13	— 3	79	
Leidschendam	2094.80	1847.00	247.80	635.04	29	22	„	22	51	
Leimuiden.	880.50	572.25	308.25	341.26	7	2	„	2	6	
LEKKERKERK	4095.00	2477.26	1917.74	4883.93	74	13	4	9	75	
Lier (de)	1240.32	213.06	1036.26	2730.46	48	10	„	10	26	
Lisse	4179.48	3697.52	481.96	3250.45	63	18	3	15	67	
Loosduinen	5951.57	2019.60	3931.97	7217.77 ^s	139	37	14	23	155	
Maassdam	185.37	142.21	43.16	903.71	71	2	8	— 6	60	

en Meer

kapel de Gul

KANTOREN.	Bedrag der inlagen over 1885.	Bedrag der terug- betalingen over 1885.	SALDO		Boekjes in omloop op 31 Dec. 1884.	DIENSTJAAR 1885.			Boekjes in omloop op 31 Dec. 1885.	Aanmerkingen.
			over 1885.	over 1884/1885.		Uitgegeven boekjes.	Afbetaalde boekjes.	Saldo.		
Maasland	f 538.73	f 446.16	f 92.57	f 730.33	38	8	2	6	36	
MAASSLUIS	6 530.58	2 719.96	3 810.62	41 026.55	417	16	5	11	116	
Meerkerk	12.25	35.00	— 22.75	— 22.75	„	2	„	2	2	
Melissant	168.25	„	168.25	168.25	„	12	„	12	12	
Middelharnis	4.00	„	4.00	4.00	„	„	„	„	„	
Mijnsheerenland	232.24	61.00	171.24	402.99	18	2	„	2	18	
Moerkapelle	26.00	„	26.00	26.00	„	„	„	„	„	
Molenaarsgraaf	13 803.40	13 960.62	— 1 157.22	14 798.37	242	21	„	21	259	
Monster	1 861.30	1 323.00	538.30	1 760.30	30	„	„	„	21	
Moordrecht	1 045.00	33.00	1 012.00	865.78	5	2	„	2	7	
NAALDWIJK	795.31	433.03	362.28	3 208.65	39	15	3	12	46	
Nieuw-Beijerland	1 016.80	574.48	442.32	1 654.97	28	9	1	8	33	
Nieuwenhoorn	100.28	7.33	92.95	92.95	„	6	1	5	5	
Nieuwerkerk aan den IJsel	1 856.90	1 055.75 ⁵	801.14 ⁵	3 772.20 ⁵	63	10	„	10	46	
Nieuwsluis	621.05	409.85	211.20	1 810.62	52	6	1	5	51	
Nieuwetonge	1 747.34	1 539.43 ⁵	207.90 ⁵	2 093.39 ⁵	54	11	5	6	52	
Nieuwkoop	2 703.77	713.40	1 990.37	4 636.82 ⁵	63	17	5	12	75	
Nieuw-Lekkerland	599.49	179.50	419.99	939.34	8	4	1	3	10	
Nieuwpoort	„	„	„	36.50	2	„	„	„	2	Opgeheven 1 Januari 1885.
Nieuwveen	1 674.81	1 261.18	413.63	3 998.23	155	11	9	2	141	
Noordeloos	612.50	1 040.02	— 427.52	1 349.42	26	8	4	4	26	
NOORDWIJK	1 888.00	2 221.44	— 333.44	1 794.93	47	9	3	6	52	
Numansdorp	1 916.64	801.46	1 115.15	2 698.23	72	16	5	11	77	
Oestgeest	1 053.52	975.04 ⁵	78.47 ⁵	721.74 ⁵	16	12	„	12	28	
Ooltgensplaat	865.12	50.00	815.12	617.40	9	11	„	11	18	
Oostvoorne	„	„	„	55.25	6	„	„	„	6	Opgeheven 1 December 1884.
oud-BEIJERLAND	4 846.35 ⁵	3 051.19	1 795.16 ⁵	9 649.50	192	43	26	17	176	
Ouddorp	294.55	318.34	— 23.79	928.89	14	58	3	55	65	
Oudenhoorn	48.00	50.00	— 2.00	116.50	3	2	„	2	5	
Onderkerk aan den IJsel	4 033.42	1 948.12	2 085.30	6 234.32	113	18	4	14	110	

KANTOREN.	Bedrag der inlagen over 1885.	Bedrag der terug- betalingen over 1885.	SALDO		Boekjes in omloop op 31 Dec. 1884.	DIENSTJAAR 1885.			Boekjes in omloop op 31 Dec. 1885.	<i>Aanmerkingen.</i>
			over 1885.	over 1884/1885.		Uitgegeven boekjes.	Afbetaalde boekjes.	Saldo.		
Oudetonge	f 680.01	f 713.93	f — 24.92	f 1 384.99	35	13	2	11	40	
OUDEWATER. <i>p.</i>	16 352.20	9 725.98	6 626.22	19 848.96	272	159	18	141	384	
Oude-Wetering	722.80	539.36	183.44	725.71	29	6	2	4	30	
Oudshoorn	349.76	447.02	— 97.26	588.24	36	6	4	2	28	
Ouwerschie	835.24	330.79	504.45	1 772.13	73	20	4	16	74	
Papendrecht	95.00	771.15	— 676.15	— 575.15	1	"	"	"	1	
Pernis	843.50	548.50	295.00	1 882.57	31	3	"	3	31	
Piershil	29.50	"	29.50	54.00	4	3	"	3	7	
Pijnakker	1 390.35	915.50	474.85	1 531.99	35	9	"	9	40	
Poortugaal	344.50	109.00	235.50	916.53	53	3	1	2	53	
Puttershoek	1 079.45	157.95	921.50	1 863.14 ⁵	63	6	8	— 2	38	
Reeuwijk	1.00	"	1.00	47.00	1	1	"	1	2	
Ridderkerk	734.25	461.33	272.90	2 909.83	29	2	5	— 3	22	
Rijnsburg	35.25	10.00	25.25	72.25	6	4	"	4	8	
Rijnzaterswoude	1 017.25	215.00	802.25	827.25	2	3	"	3	5	
Rijswijk	4 720.63	1 701.93	3 018.70	4 116.04	54	24	6	18	70	
Roelofarendsveen	5 666.76	3 824.85	1 841.91	5 220.66	52	17	6	11	62	
Rokanje	1 296.00	861.41	434.59	2 380.80	21	6	1	5	24	
Roon	511.75	389.02	122.73	1 225.84	49	12	1	11	55	
ROTTERDAM	127 231.50 ⁵	72 592.64 ⁶	54 638.86	127 030.69 ⁵	1753	613	157	456	1841	
Bijk. Goudsche Singel	18 915.94 ¹	18 199.69	716.25	21 888.74	478	126	40	86	502	
" Kralingen	1 429.24	370.84	1 058.40	1 106.23 ⁵	26	6	"	6	29	
" Kruiskade	41 947.72 ⁵	34 098.65	7 849.07 ⁵	28 414.97 ⁵	580	277	64	213	728	
" Tulpstraat	1 552.25	1 416.35	135.90	730.85	11	15	2	13	24	
" Veerkade	4 295.92	2 601.19	1 694.73	2 997.43	24	22	1	21	43	
Rozenburg	663.32	19.50	643.82	905.91	13	14	"	14	27	
Sassenheim	899.50	370.70	528.80	2 693.65	48	4	3	1	44	
Schelluinen	287.00	"	287.00	547.50	16	4	"	4	20	
SCHREVENINGEN	13 038.52 ⁵	12 138.62 ⁵	899.90	13 926.59	216	79	22	57	255	
Bijk. Badhuis	2 544.50	574.63	1 969.87	1 969.87	"	9	5	9	4	

KANTOREN.	Bedrag der inlagen over 1885.	Bedrag der terug- betalingen over 1885.	SALDO		Boekjes in omloop op 31 Dec. 1884.	DIENSTJAAR 1885.			Boekjes in omloop op 31 Dec. 1885.	Aanmerkingen.
			over 1885.	over 1884/1885.		Uitgegeven boekjes.	Albetaalde boekjes.	Saldo.		
SCHIEDAM	f 4 226.58	f 2 614.63	f 1 611.95	f 6 877.60	184	37	16	21	147	
Schipluiden	3 215.33	2 514.15	701.18	2 140.30	58	24	3	21	71	
SCHOONHOVEN	5 552.45	4 685.28	867.17	7 631.22 ⁵	309	254	15	239	467	
SLIEDRECHT	16 008.68	6 406.28 ⁵	9 602.40	27 189.97	448	88	49	39	392	
Slikkerveer	669.00	1 049.76	— 380.76	1 488.39	40	3	2	1	33	
Sommelsdijk	553.84	175.82	378.02	580.94	16	6	..	6	21	
Spijkenisse	1 173.25	601.90	571.35	2 334.19	98	17	4	13	103	
Stad aan 't Haringvliet . .	36.15	..	36.15	68.12	3	3	..	3	5	
Stellendam	196.51	..	196.51	296.51	5	5	..	5	10	
Stolwijk	1 621.00	920.36	700.64	2 192.88	31	6	6	..	24	
Streefkerk	897.61	436.75	460.86	1 979.09	49	17	2	15	52	
Strijen	707.48	235.59	471.89	1 742.21	49	7	..	7	24	
Valkenburg	451.75	5.00	446.75	418.36	10	4	..	4	14	
VIANEN	4 377.90 ⁵	2 931.34	1 446.56 ⁵	4 844.49 ⁵	118	43	5	38	144	
VLAARDINGEN	1 694.05	2 111.59	— 417.54	2 506.34	430	17	20	— 3	96	
VOORBURG	2 146.20	1 858.86	287.34	1 972.96 ⁵	41	15	2	13	44	
VOORSCHOTEN	2 688.37	1 609.98 ⁵	1 078.38 ⁵	11 054.79 ⁵	416	107	20	87	456	
Vrijenban	128.50	..	128.50	295.25	17	7	..	7	24	
Waddingsveen	350.98	84.80	266.18	688.11	32	16	3	7	35	
WARMOND	989.00	1 144.81	— 155.81	2 356.50	68	9	3	6	63	
WASSENAAR	2 700.38	1 247.00	1 453.38	4 640.21	25	19	1	18	42	
Wateringen	1 776.25	395.42	1 380.83	3 529.84	56	10	2	8	56	
Westmaas	1 528.50	1 526.61	1.89	3 202.59	35	5	3	2	32	
WOERDEN	6 365.69	5 624.44	741.25	7 389.63	110	23	7	16	101	
Woubrugge	129.24	153.53	— 24.29	299.28	17	5	1	4	18	
Zevenhuizen	284.50	106.98	177.52	696.72	7	2	..	2	8	
Zoetermeer	2 784.71	640.21	2 144.50	4 891.61	118	20	6	14	117	
Zuid-Beijerland	317.15	380.12	— 62.97	795.43	30	3	..	3	33	
Zuidland	122.00	632.73	— 510.73	258.12	19	7	4	3	18	
Zwammerdam	121.50	23.50	98.00	206.37	13	2	..	2	10	

KANTOREN.	Bedrag der inlagen over 1885.	Bedrag der terugbetalingen over 1885.	SALDO		Boekjes in omloop op 31 Dec. 1884.	DIENSTJAAR 1885.			Boekjes in omloop op 31 Dec. 1885.	Aanmerkingen.
			over 1885.	over 1884/1885.		Uitgegeven boekjes.	Albetande boekjes.	Saldo.		
Zwartewaal	f 1 297.17	f 1 015.50	f 281.67	f 573.60	24	9	..	9	33	
ZWIJNDRECHT	15 059.90	11 929.14	3 130.79	14 202.93	522	62	24	38	461	
Totaal	f 1 229 888.18	f 852 034.01	f 377 854.17	f 1 317 258.00 ⁵	26 272	7 512	2 072	5440	27 178	
Hierbij gevoegd:										
Bijgeschreven rente			29 644.18	75 814.09						
Uitbetaalde "			1 659.56	4 574.86						
Verschuldigd aan de inleggers			f 409 154.91	f 1 397 646 95 ⁵						
Noord-Holland.										
Aalsmeer	f 1 920.05	f 839.50	f 1 080.55	f 1 604.82	43	8	..	8	20	
Abbekerk	"	"	"	"	"	"	"	"	"	
ALKMAAR	11 669.46	11 328.42	341.04	15 455.70	416	64	50	14	347	
Amstelveen	2 845.02	1 658.19	1 186.83	3 376.77	75	18	8	10	74	
AMSTERDAM	635 244.84 ⁵	485 453.05 ⁵	149 791.79	604 008.52	12 732	3607	1 202	2405	13 466	
bijkantoor Amsteldijk	28 977.77 ⁵	23 486.53 ⁵	5 491.24	19 339.34	401	332	56	276	652	
" Amstelstraat	59 947.64	31 074.57	28 873.07	66 897.14	771	439	77	362	1 013	
" Commelinstraat	44 072.29	24 755.28	19 317.01	39 651.59 ⁵	573	415	90	325	839	
" Houtmankade	17 026.93	11 092.23	5 934.70	12 947.76	220	324	31	293	512	
" Overtoom	9 914.71	8 912.15	1 002.56	6 242.33 ⁵	138	73	16	57	184	
" P. C. Hooftstr.	31 597.91	22 159.71	9 438.20	39 747.85 ⁵	473	171	39	132	538	
" Prins Hendrik- kade	44 767.66	31 122.14	13 645.52	48 684.77	1 022	285	105	180	949	
" Spiegelstraat	24 270.43 ⁵	13 084.29	11 186.14 ⁵	37 442.96	579	200	59	141	579	
" Tentoonstelling	"	"	"	10 423.17 ⁵	99	"	2	2	51	
" Westerdok	10 018.15	3 548.35 ⁵	6 469.79 ⁵	21 820.64	243	99	26	73	275	
Andijk	"	"	"	"	"	"	"	"	"	
Anna Paulownapolder	144.50	34.50	110.00	107.05	9	2	..	2	10	
Assendelft	185.63	"	185.63	1 297.97	25	1	..	1	22	

KANTOREN.	Bedrag der inlagen over 1885.	Bedrag der terug- betalingen over 1885.	SALDO		Boekjes in omloop op 31 Dec. 1884.	DIENSTJAAR 1885.			Boekjes in omloop op 31 Dec. 1885.	Aanmerkingen.
			over 1885.	over 1884/1885.		Uitgegeven boekjes.	Afbetaalde boekjes.	Saldo.		
Barsingerhorn	f 626.22	f 402.82	f 523.40	f 1 036.73	22	44	2	12	33	
Bennebroek	304.99	316.47	— 11.48	419.31	25	7	1	6	31	
Benningbroek	"	"	"	— 5.12	"	"	"	"	"	
Bergen	212.00	248.96	— 36.96	— 24.96	1	3	"	3	4	
BEVERWIJK	2 397.86	948.06	4 449.80	3 052.97	81	33	10	23	93	
Blarikum	242.50	80.00	162.50	323.08	6	4	"	4	9	
Bovenkarspel	"	"	"	— 1.01	"	"	"	"	"	
Broek in Waterland	7 720.62	5 299.33 ⁵	2 421.28 ⁵	8 148.44	95	12	9	3	75	
Broek op Langendijk	3 454.60	1 625.75	1 528.85	2 784.39	66	14	3	11	61	
Buiksloot	1 628.13	1 098.75	529.38	2 577.13	26	22	"	22	47	
Burgerbrug	1 342.10	997.79	344.31	1 937.71	52	19	3	16	57	
BUSSUM	3 583.91	1 490.20	2 393.71	2 857.83	21	34	3	31	52	
Cocksdoorp (de)	591.85	759.45	— 167.60	510.94	10	2	2	"	10	
Diemerbrug	1 945.75	2 203.04	— 257.29	142.15	19	5	1	4	23	
Dirkshorn	780.75	321.45	459.30	874.83	20	16	2	14	43	
EDAM	4 516.37	4 954.41	— 438.04	3 939.02	57	24	6	18	68	
Egmond aan den Hoef	13.25	"	13.25	13.25	"	3	"	3	3	
Egmond aan Zee	1 084.99	52.57	1 032.42	1 457.50	9	6	"	6	13	
ENKUIZEN	3 316.80	1 882.87	1 433.93	3 859.33	198	24	6	18	191	
's Graveland	2 211.70	1 415.06	796.64	2 472.86 ⁵	105	16	15	1	76	
Grootebroek	"	"	"	"	"	"	"	"	"	
Groot Schermer	228.94	68.08	160.86	1 111.97 ⁵	24	4	1	3	23	
HAARLEM	59 337.61	34 013.87	25 323.74	79 748.12 ⁵	901	376	100	276	999	
HAARLEMMERMEER	1 020.87	787.44	233.43	3 839.71 ⁵	49	20	3	17	54	
Heemstede	387.83	963.46	— 575.63	946.82 ⁵	145	26	19	7	139	
Heiloo	2 261.42	517.79	1 743.63	2 484.81	30	22	2	20	39	
HELDER	47 566.97 ⁵	31 256.28	16 310.69 ⁵	69 909.95	1019	272	82	190	944	
HILVERSUM	11 141.77	4 830.78	6 310.99	14 375.47	230	63	18	45	234	
Hoogwoud	31.00	39.50	— 8.50	— 18.94	7	2	"	2	7	
HOORN	4 560.86 ⁵	5 841.55	— 1 280.68 ⁵	2 099.34 ⁵	152	35	16	19	129	

*Beesd
Beels
Berkhout
Moumentend.*

W. G. G. G. G.

Hoogkarspel

KANTOREN.	Bedrag der inlagen over 1885.	Bedrag der terug- betalingen over 1885.	SALDO		Boekjes in omloop op 31 Dec. 1884.	DIENSTJAAR 1885.			Boekjes in omloop op 31 Dec. 1885.	Aanmerkingen.
			over 1885.	over 1881/1885.		Uitgegeven boekjes.	Afbetaalde boekjes.	Saldo.		
Houtrijk en Polanen . . .	f 15 254.65	f 13 860.01	f 1 394.64	f 9 796.78	103	24	5	19	113	
Huizen	4 108.75	4 756.36	— 647.61	2 301.16	38	8	6	2	37	
IJMUIDEN	6 974.17	2 512.51 ⁵	4 461 65 ⁵	11 630.27 ⁵	134	39	3	36	158	
Ipendam	359.00	416.60	— 57.60	1 047 17	48	4	9	— 5	32	
Kastrikum	412.25	30.00	382.25	393.25	1	10	"	10	11	
Koedijk	224.50	203.08	21.42	294.57	10	7	1	6	16	
Kolhorn	1 183.74	1 183.09	0.65	967.11	23	9	1	8	31	
KOOG-ZAANDIJK	20 383.49	14 809.84	5 573 65	14 187.88 ⁵	114	40	3	37	148	
Krommenie	1 830.90	1 086.82	744.08	1 358 90	12	2	"	2	13	
Kwadijk	1 218.00	875.00	343.00	1 128.00	3	5	"	5	8	
Landsmeer	495 93	245.75	250.18	440.43	2	6	"	6	8	
Laren	1 904.43	2 305.59	— 401.16	973.04	30	9	5	4	32	
Limmen	49 20	"	49 20	120.70	8	2	"	2	10	
Maarten (Sint)	138.50	49.75	88.75	89.75	1	4	"	4	5	
Marken	"	"	"	"	"	"	"	"	"	
MEDREMBLIK	1 761.87	1 018.79	743.08	2 508.62	37	3	3	"	30	
Middenbeemster	27 00	"	27.00	44.00	7	"	"	"	7	
Midsland	71.11	20.15	50.96	50.96	"	1	"	1	1	
MONNIKENDAM	7 668.20	6 603.36	1 064.84	6 133.18	212	77	23	54	213	
Muiden	2 681.75	1 156.00	1 525.75	2 019.03 ⁵	31	13	2	11	38	
NAARDEN	14 080.13 ⁵	6 877.54	7 202.59 ⁵	17 447.55	230	86	14	72	279	
Nederhorst den Berg	1 434.10	261 53	1 172.57	1 172.57	"	39	1	38	38	
Nibbikswoud	125.10	1 016.39	— 891.29	81.26	4	2	3	— 1	3	
Nieuwendam	894.40	800 04	294.36	4 723.36 ⁵	96	16	2	14	102	
Nieuwe Niedorp	1 658.50	1 965.50	— 307.00	1 385.77	43	9	"	9	50	
Nieuw Vennepe	111.50	15.00	96.50	129.50	1	7	"	7	8	
Noordscharwoude	590.00	367.76	222.24	314 04	14	4	"	4	17	
Obdam	487.10	108.00	379.10	908 10	15	3	"	3	18	
Oosteinderdijk	"	"	"	"	"	"	"	"	"	
Oosterblokker	36.75	22.67	14.08	22.08	6	1	"	1	7	

Overhuizen

*Middel
stadwoud*

KANTOREN.	Bedrag der inlagen over 1885.	Bedrag der terug- betalingen over 1885.	SALDO		Boekjes in omloop op 31 Dec. 1884.	DIENSTJAAR 1885.			Boekjes in omloop op 31 Dec. 1885.	Aanmerkingen.
			over 1885.	over 1881/1885.		Uitgegeven boekjes.	Albetaalde boekjes.	Saldo.		
Oosterend	f 411.00	..	f 411.00	f 411.00	..	7	..	7	7	
Oostzaan	3 237.07	f 2 459.05	778.02	2 430.88	103	20	4	16	103	
Oterleek	2.50	..	2.50	— 0.90	1	1	
Oudendijk	60.00	— 60.00	65.00	1	1	
Oude Niedorp	13.00	..	13.00	13.00	..	1	..	1	1	
Ouderkerk aan den Amstel	2 095.25	845.96	1 249.29	4 512.02	118	24	..	24	140	
Oudeschild	500.30	391.87	108.43	1 659.95	43	47	3	44	84	
Oudsluis	241.07	354.18	— 113.11	385.70	21	2	2	..	13	
Oudkarspel	— 5.00	1	
OVERVEEN	1 043.44	365.90	677.54	1 069.41	36	10	5	5	39	
bijkantoor Bloemendaal.	2 037.10	1 013.88	1 023.22	2 229.05 ⁵	28	10	4	6	34	
Petten	1 509.60	1 476.84	122.76	1 717.66	82	7	4	3	74	
PURMEREND	3 454.78	2 931.29	523.49	4 324.15	88	30	10	20	93	
Ransdorp	4 665.45	2 438.75	2 226.70	5 444.15	148	20	9	11	140	
RIJP	1 885.75	777.13	1 108.62	3 099.68	63	10	10	..	55	
SCHAGEN	15 411.66	16 530.69	— 1 119.03	13 016.58	378	159	29	130	459	
Schagerbrug	163.75	36.70	126.90	398.67	11	2	1	1	10	
Schellinkhout	59.00	..	59.00	61.00	2	1	..	1	3	
Schermerhorn	388.50	341.00	47.50	557.42	6	3	..	3	7	
Schooridam	268.50	87.92	180.58	195.93	15	3	2	1	9	
Sint-Pankras	10.25	— 10.25	6.75	2	..	1	— 1	1	
Sloten	4 688.21	3 813.34	874.87	7 809.36	80	21	5	16	90	
Sloterdijk	743.03	52.58	690.45	790.22	8	7	..	7	13	
Spanbroek	176.96	122.00	54.96	— 607.92	2	2	..	2	4	
TERSCHELLING	2 556.54	1 768.92	787.62	3 947.77 ⁵	177	24	28	— 7	123	
TESSEL	7 468.47	6 667.58	800.89	5 980.67	122	38	9	29	136	
Twisk	— 0.26	
Uitgeest	3 972.17	2 936.89	1 035.28	6 091.64	225	40	10	30	230	
Uithoorn	740.35	704.85	35.50	— 151.43	17	2	..	2	18	
VELZEN	1 950.18	515.16	1 435.02	3 298.57	57	8	1	7	53	

Handwritten signature

KANTOREN.	Bedrag der inlagen over 1885.	Bedrag der terug- betalingen over 1885.	SALDO		Boekjes in omloop op 31 Dec. 1884.	DIENSTJAAR 1885.				Boekjes in omloop op 31 Dec. 1885.	Aanmerkingen.
			over 1885.	over 1881/1885.		Uitgegeven boekjes.	Afbetaalde boekjes.	Saldo.			
Vlieland	f 924.38	f 242.51	f 681.87	f 2 780.79	40	5	1	4	41		
Waal (de).	281.47 ⁵	35.75	245.72 ⁵	508.41	24	4	"	4	24		
Warmenhuizen	866.79	749.00	117.79	1 962.80 ⁵	29	"	"	"	21		
Watergraafsmeer	657.66	1 363.74	— 706.08	810.38	36	5	"	5	37		
<i>Wierwoude</i> WESSP. p.	2 969.37 ⁵	1 864.59	1 104.78 ⁵	5 529.53	116	25	8	17	118		
Westerblokker	"	90.63	— 90.63	— 147.45	1	"	1	— 1	"		
<i>Westwoud</i> Westzaan p.	2 094.79	1 986.36	108.43	1 239.53	18	7	2	5	21		
Wieringen p.	256.00	"	256.00	258.00	1	8	"	8	9		
Wieringerwaard p.	716.96	114.00	602.96	1 174.53	17	11	"	11	25		
Wijk aan Zee	45.50	2.00	13.50	13.50	"	5	2	3	3		
WINKEL p.	1 172.50	1 144.75	27.75	807.09	19	2	1	1	18		
Wognum p.	10.00	37.68	— 27.68	57.32	2	"	1	— 1	1		
<i>Wydemes</i> WORMERVEER p.	10 017.24	8 476.96	1 540.28	5 958.58	110	16	16	"	99		
Zaandam p.	18 523.82 ⁵	13 962.61	4 561.21 ⁵	19 843.12	302	87	14	73	342		
Zand (het).	210.00	164.20	45.80	289.63	13	5	1	4	14		
Zandpoort.	1 916.22	1 406.89	509.33	2 840.35	124	17	10	7	120		
ZANDVOORT	4 603.50	3 420.20	1 183.30	5 607.13	66	27	3	24	81		
Zuidscharwoude	1 484.01	2 117.88	— 633.87	1 881.79	126	6	10	— 4	101		
<i>Zwaag</i> Totaal	f 1 277 533.25 ⁵	f 916 614.36 ⁵	f 360 918.89	f 1 342 350.26 ⁵	25270	8271	2353	5918	27437		
Hierbij gevoegd:											
Uitbetaald aan een niet- rechthebbende	"	"	"	250.00							
Bijgeschreven rente	"	"	28 426.46	69 192.44							
Uitbetaalde "	"	"	1 643.60	3 854.94							
Verschuldigd aan de inleg- gers	"	"	f 390 988.95	f 1 415 647.64 ⁵							
Zeeland.											
Aagtekerke	83.00	f 5.00	f 78.00	f 264.50	24	1	"	1	20		
Aardenburg	6 728.41	3 438.80	3 289.61	10 980.04	216	24	0	15	220		

KANTOREN.	Bedrag der inlagen over 1885.	Bedrag der terug- betalingen over 1885.	SALDO		Boekjes in omloop op 31 Dec. 1884.	DIENSTJAAR 1885.			Boekjes in omloop op 31 Dec. 1885.	Aanmerkingen.
			over 1885.	over 1884/1885.		Uitgegeven boekjes	Afbetaalde boekjes.	Saldo.		
Annaland (St.)	f 9 948.78	f 7 538.28	f 2 410.50	f 8 218.34	117	27	12	15	119	
Arnhemuiden	176.00	146.00	30.00	398.61	71	2	"	2	38	
Aksel	2 066.07	792.82	1 273.25	5 935.07	47	22	4	18	63	
Bath	271.49	7.03	264.46	939.21	26	1	2	— 1	19	
Biervliet	996.33	471.77	524.56	2 193.09	77	20	4	16	88	
Biggekerke	1 144.75	6.00	1 138.75	1 112.43	"	23	"	23	23	
Borsele	1 482.50	1 788.97	— 306.47	1 170.57	28	5	6	— 1	23	
BRESKENS	4 212.06	4 879.11	— 667.05	2 603.76	84	94	9	85	162	
Brouwershaven	488.50	333.00	155.50	1 036.08	16	1	"	1	13	
Bruinisse	2 621.21	3 408.28	— 487.07	4 283.39	133	12	5	7	132	
Burg	179.60	23.28	156.32	260.33	31	30	3	27	58	
Domburg	1 147.50 ⁵	517.31 ⁵	630.19	2 415.87 ⁵	125	9	9	"	55	
Duivendijke	"	125.00	— 125.00	— 125.00	"	"	"	"	"	
Elkersee	152.00	77.83	74.17	151.76	10	5	2	3	13	
Ellemeet	72.50	89.51	— 17.01	107.54	25	2	3	— 1	23	
Ellewoudsdijk	405.51	457.31	— 51.80	244.76	17	7	1	6	22	
Filipsland (St.)	145.00	388.36	— 243.36	95.99	24	6	1	5	29	
Goës	13 777.57	12 260.97	1 516.60	17 633.35	520	86	26	60	496	
Graauw	906.00	2 565.28	— 1 659.28	6 764.31	54	11	6	5	51	
's Gravenpolder	1 978.94	576.19	1 402.75	2 737.35	28	9	"	9	34	
Grijpskerke	112.70	185.00	— 72.30	591.20	5	"	"	"	5	
Groede	743.19 ⁵	442.26	300.83 ⁵	2 381.83 ⁵	43	10	3	7	49	
Haamstede	252.50	83.83	168.67	357.64	75	14	4	10	73	
Hansweerd	5 364.51	4 279.43	1 085.08	3 386.87 ⁵	89	24	2	22	102	
's Heer Arendskerke	571.92	468.85	103.07	1 437.93	39	5	6	— 1	35	
's Herenhoek	3 105.12	3 065.71	39.41	1 600.31	32	10	1	9	31	
's Heer Hendrikskinderen	628.12	205.85	422.27	2 074.51	30	2	"	2	29	
Heinkenszand	688.74	604.70	84.04	1 626.61	24	3	2	1	22	
Hoedekenskerke	123.97 ⁵	207.66	— 83.68 ⁵	117.57 ⁵	7	1	1	"	7	
Hoek	4 992.95	2 634.45	2 358.50	6 614.28	43	19	4	15	49	

KANTOREN.	Bedrag der inlagen over 1885.	Bedrag der terug- betalingen over 1885.	SALDO		Boekjes in omloop op 31 Dec. 1884.	DIENSTJAAR 1885.			Boekjes in omloop op 31 Dec. 1885.	Aanmerkingen.
			over 1885.	over 1884/1885.		Uitgegeven boekjes.	Afbetaalde boekjes.	Saldo.		
Hoofdplaat	f 1 280.95	f 686.31 ⁵	f 594.63 ⁵	f 1 784.36	29	9	3	6	31	
HULST.	5 981.12 ⁵	6 549.92	— 568.79 ⁵	8 945.12 ⁵	144	47	12	35	155	
Terseke	5 608.38	6 242.52 ⁵	— 634.14 ²	3 592.63 ⁵	185	20	25	— 5	131	
IJZENDIJK	3 945.64	1 464.85	2 480.79	6 700.76 ⁵	198	28	7	21	194	
Jansland (Sint).	1 442.57	862.34	580.23	1 214.42	42	3	1	2	42	
Kadzand	106.00	331.35	— 225.35	964.18	28	1	1	..	24	
Kamperland	"	"	"	27.50	5	"	"	"	5	
Kapelle.	620.95	63.00	557.95	1 363.29	42	10	"	10	50	
Kats.	291.24	567.67	— 276.43	1 061.99	46	10	2	8	49	
Kerkwerve	"	"	"	70.73	4	"	"	"	3	
Kloetinge	345.25	40.07	305.18	727.38	10	5	"	5	15	
Kloosterzande	1 415.75	401.44	1 014.64	1 484.70	25	21	6	15	40	
Kolijnsplaat	1 816.31	189.34	1 626.97	3 042.40	153	12	18	— 6	92	
Kortgene	707.98	74.32	633.66	2 168.18	49	3	2	1	41	
Koudekerke	2 000.49	"	2 000.49	1 998.20	1	85	"	85	85	
Krabbedijke.	732.55	561.86	170.69	1 066.34	20	5	3	2	20	
Kruiningen	647.02	815.09	— 168.07	694.66 ⁵	18	2	2	"	13	
Kuitaart	146.50	1.53	144.97	479.02	26	1	2	— 1	20	
Maartensdijk (St.).	2 779.90	1 317.49	1 462.41	3 475.46	69	15	3	12	66	
Maliskerke	8.00	"	8.00	101.50	4	"	"	"	4	
MIDDELBURG.	19 640.85	15 942.89 ⁵	3 697.95 ⁵	19 169.73 ⁵	364	101	21	80	371	
Nieuwdorp	1 615.84	1 376.87	238.97	1 292.59	32	27	5	22	49	
Nieuwerkerk.	970.25	28.14	942.11	1 486.45	33	11	2	9	40	
Nisse	52.00	20.00	32.00	109.00	"	"	"	"	"	
Noordgouwe.	375.20	156.87	218.33	454.44	19	6	2	4	21	
Noordwelle	511.00	355.54	155.46	1 019.88	65	10	3	7	69	
Oostburg	3 399.25	1 825.64	1 573.61	2 137.81	27	22	"	22	47	
Oosterland	2 406.00	2 189.98	216.02	2 593.35	23	7	"	7	30	
Oostkapelle	951.50	405.17	546.33	1 050.13	15	5	4	1	15	
Oost-Souburg	241.00	292.14	— 51.14	571.36	4	1	"	1	5	

KANTOREN.	Bedrag der inlagen over 1885.	Bedrag der terug- betalingen over 1885.	SALDO		Boekjes in omloop op 31 Dec. 1884.	DIENSTJAAR 1885.			Boekjes in omloop op 31 Dec. 1885.	Aanmerkingen.
			over 1885.	over 1884/1885.		Uitgegeven boekjes.	Albetaalde boekjes.	Saldo.		
Oudelande.	f 1 208.10	f 506.07	f 702.03	f 2 189.84	32	7	2	5	32	
Oud-Vosmeer	284.00	40.63	243.37	2 378.55	41	3	2	1	38	
Ouwerkerk	41.00	115.29	— 74.29	207.12	36	„	3	— 3	29	
Overslag	3 312.36	2 443.35	869.01	2 203.15	38	11	1	10	44	
Ovezand	1 365.00	1 098.00	267.00	1 756.36	18	5	„	5	19	
Philippine.	1 793.17	186.58	1 606.59	3 611.27	26	7	1	6	31	
Poortvliet.	595.75	588.55	7.20	289.68	19	7	1	6	24	
Renesse	819.50	326.57	492.93	1 346.77	37	31	2	29	64	
Retranchement	1 041.56	835.00	206.56	1 100.66	20	5	„	5	24	
Rilland.	55.50	„	55.50	244.74	3	1	„	1	4	
SAS VAN GEND.	7 356.68	4 986.83	2 369.85	10 899.68	104	25	4	21	109	
Scherpenisse	378.55	25.90	352.50	1 420.01	43	7	4	3	36	
Schoondijke	1 254.38	1 299.92	— 45.54	2 659.74	55	10	„	10	65	
Schore	348.00	25.57	322.43	492.55	50	2	2	„	43	
Serooskerke (op Schouwen)	168.00	372.54	— 204.54	— 106.71	32	3	5	— 2	28	
Serooskerke (op Walcheren)	165.50	861.72	— 696.22	419.16 ^b	31	3	3	„	30	
SLUIS	1 207.09	893.27	373.82	564.61	26	5	1	4	26	
Stavenisse.	914.45	28.84	885.61	945.62	15	6	1	5	20	
Stoppeldijk	1 245.00	295.43	949.57	3 118.45	28	5	1	4	30	
TERNEUZEN.	27 438.78	15 262.02	12 176.76	28 284.62	195	107	16	91	256	
TOLEN	4 949.53	4 056.50	893.03	4 258.00	60	17	1	16	70	
Veere	142.20	117.00	25.20	633.31	23	3	„	3	23	
VLISSINGEN	13 212.25	8 349.03	4 863.22	20 110.46 ^b	402	100	45	55	388	
Waarde	686.00	1 188.17	— 502.17	643.29	14	„	1	— 1	12	
Walsoorde.	379.00	124.37	254.63	797.58	26	6	1	5	31	
Waterlandkerkje	745.25	220.00	525.25	806.25	14	9	„	9	23	
Wemeldinge	561.28	262.54	298.74	1 782.53	118	3	3	„	88	
Westdorpe	3 624.26	2 447.00	1 177.26	1 841.92	28	26	„	26	54	
Westkapelle	643.75	860.85	— 217.10	1 470.39	20	17	2	15	35	
Wilhelminadorp.	495.65	200.00	295.65	471.53	46	4	1	3	43	

KANTOREN.	Bedrag der inlagen over 1885.	Bedrag der terug- betalingen over 1885.	SALDO		Boekjes in omloop op 31 Dec. 1885.	DIENSTJAAR 1885.			Boekjes in omloop op 31 Dec. 1885.	Aanmerkingen.
			over 1885.	over 1884/1885.		Uitgegeven boekjes.	Afbetaalde boekjes.	Saldo.		
Wissekerke	f 1 943.00	f 1 496.01	f 446.99	f 3 955.51	89	9	4	5	89	
Wolfertsdijk	383.40	261.01	192.39	— 388.56	18	12	1	11	28	
Zaamslag	921.50	829.29	92.21	1 751.46	21	3	"	3	23	
ZIERIKSEE	3 598.13	2 865.83	732.30	2 201.46 ⁵	226	32	17	15	213	
Zonnemaire	1 521.00	2 492.65	— 971.65	1 097.38	51	6	2	4	48	
Zoutelande	"	"	"	85.50	34	"	2	— 2	17	
Zuiddorpe	1 674.27	623.50	1 050.77	2 608.69	35	14	"	14	47	
Zuidzande	421.75	211.84	209.91	525.36	24	5	"	5	27	
Totaal.	f 212 501.54	f 151 273.73	f 61 227.81	f 269 132.37⁵	5 835	1 468	378	1 090	6 041	
Hierbij gevoegd:										
Bijgeschreven rente	"	"	6 126.14	15 247.16						
Uitbetaalde	"	"	263.48	709.05						
Verschuldigd aan de inleg- gers	"	"	f 67 617.43	f 285 088.58 ⁵						
Utrecht.										
Abkoude	f 4 414.45	f 2 847.04	f 1 567.41	f 6 675.84	92	32	4	28	111	
AMERONGEN	3 343.73	3 134.04	209.69	2 976.35	23	9	2	7	29	
AMERSFOORT	12 473.70	9 611.28	2 862.42	17 301.05 ⁵	473	157	51	106	476	
Baambrugge	756.34	292.66	463.68	1 566.32	11	6	"	6	17	
BAARN	13 017.33 ⁵	9 961.39 ⁵	3 055.94	21 837.33	199	51	10	41	218	
Benskoop	438.00	28.01	409.99	1 501.30	37	11	1	10	44	
BILT (DE)	1 730.45	1 437.58	292.87	1 954.24	58	23	8	15	61	
Blaauwkapel	39.00	83.09	— 44.09	151.20	6	"	1	— 1	4	
BREUKLEN	4 596.31	2 811.06	1 785.25	4 035.62	65	26	9	17	77	
Bunnik	2 340.50	1 370.00	970.50	1 470.50	1	9	"	9	10	
Bunschoten	10 213.90	2 634.58	7 579.32	20 365.08	140	31	26	5	135	
DOORN	2 511.01	583.53	1 927.48	4 642.30 ⁵	159	32	7	25	141	
DRIEBERGEN	4 018.21	1 715.37	2 302.84	5 280.14	89	31	7	24	99	

KANTOREN.	Bedrag der inlagen over 1885.	Bedrag der terug- betalingen over 1885.	SALDO		Boekjes in omloop op 31 Dec. 1884.	DIENSTJAAR 1885.			Boekjes in omloop op 31 Dec. 1885.	Aanmerkingen.
			over 1885.	over 1884/1885.		Uitgegeven boekjes.	Afbetaalde boekjes.	Saldo.		
Eemnes binnen	f 310.77	"	f 310.77	f 474.26	1	4	"	4	5	
Elst	"	"	"	"	"	"	"	"	"	
Harmelen	3 004.04	f 1 119.56	1 884.45	4 859.88	56	20	6	14	52	
Houten	576.56	881.78	— 305.22	2 274.42 ⁵	145	8	8	"	133	
IJSSELSTEIN	6 186.60	6 489.99	— 303.39	11 459.24	220	61	25	36	242	
Jaarsveld	30.00	45.03	— 15.03	441.78	8	"	1	— 1	6	
Jutfaas	209.67	237.85	— 28.18	307.37	38	18	2	16	49	
Kamerik	620.50	152.00	468.50	826.73	10	5	"	5	11	
Koten	"	"	"	"	"	"	"	"	"	
Lage Vuursche	1 223.80	465.21	758.59	2 525.34	53	9	7	2	53	
Leersum	10.00	"	10.00	20.00	"	1	"	1	1	
Leusden	211.50	28.51	182.99	250.99	5	6	1	5	10	
Linschoten	351.44	15.00	336.44	436.09	4	5	"	5	9	
LOERNEN	1 517.82	1 060.50	457.32	855.92	49	23	2	21	67	
Lopik	"	35.25	— 35.25	25.53	12	"	2	— 2	2	
MAARSEN	6 432.07	5 107.71	1 324.36	5 720.20	115	23	12	11	104	
Maarsbergen	267.50	204.40	63.10	63.10	"	6	1	5	5	
Maartensdijk	145.35	76.06	69.29	323.09	17	1	2	— 1	14	
MIDRECHT	6 836.78	7 202.46	— 365.68	7 568.37 ⁵	175	18	8	10	161	
Montfoort	2 613.43	2 417.15	196.28	2 224.74	74	17	5	12	68	
Neerlangbroek	580.78	2 252.40	— 1 671.62	700.38	7	7	3	4	10	
Nieuwersluis	170.98	213.00	— 42.02	— 366.57	1	9	2	7	8	
Odik	173.50	333.83	— 160.33	509.23	37	2	5	— 3	24	
Oud Loosdrecht	93.48 ⁵	71.45	22.03 ⁵	32.03 ⁵	"	1	"	1	1	
REBENEN	8 102.12	6 084.03	2 018.09	12 662.80	287	67	32	35	299	
Renswoude	15.00	"	15.00	80.25	2	"	"	"	2	
Schalkwijk	"	15.37	— 15.37	— 300.36	2	"	1	— 1	1	
Soest	5 883.27	4 973.01	910.26	5 564.94	151	34	18	16	142	
Soesterberg	14.00	175.00	— 161.00	— 421.00	1	"	"	"	1	
Tull-en-'t Waal	344.50	110.00	234.50	466.83 ⁵	14	2	"	2	16	

KANTOREN.	Bedrag der inlagen over 1885.	Bedrag der terug- betalingen over 1885.	SALDO		Boekjes in omloop op 31 Dec. 1884.	DIENSTJAAR 1885.			Boekjes in omloop op 31 Dec. 1885.	Aanmerkingen.
			over 1885.	over 1884/1885.		Uitgegeven boekjes.	Afbetaalde boekjes.	Saldo.		
UTRECHT	f 84 210.28 ⁵	f 49 048.17 ⁵	f 35 162.11	f 93 849.38 ⁵	1 984	783	320	463	1 932	
VENENDAAL	9 872.55	6 003.92	3 868.63	13 786.94	240	128	15	113	327	
Vinkeveen	5 445.99	3 583.87	1 862.12	6 343.40	84	15	7	8	87	
Vleuten	10 239.43	7 326.21	2 913.22	8 440.33	105	77	11	66	145	
Vreeland	77.85	"	77.85	209.17	6	3	"	3	7	
Vreeswijk	4 655.07	923.27	3 731.80	8 012.22	86	16	5	11	79	
Waverveen	"	"	"	438.09	11	"	1	1	3	Opgeheven 1 Mei 1883.
Werkhoven	970.25	867.38	102.87	1 855.54	89	4	1	3	86	
Westbroek	71.50	4.18	67.32	143.49	22	2	2	"	18	
Wilnis	712.75	197.25	515.50	1 179.40	35	6	1	5	39	
WIJK BIJ DUURSTEDE	1 705.72	1 382.14	323.58	3 867.12	181	34	17	17	169	
Woudenberg	607.25	629.78	— 22.53	1 289.17	33	10	5	5	37	
ZEIST	3 772.00	2 673.15	1 098.85	5 762.15	164	36	16	20	164	
Zuilen	128.74	403.87	— 275.13	339.59	10	4	2	2	12	
Totaal	f 228 287.75 ⁵	f 149 319.98	f 78 967.77 ⁵	f 294 799.77 ⁵	5 884	1 883	672	1 211	6 023	
Hierbij gevoegd:										
Bijgeschreven rente	"	"	6 179.47	15 241.76						
Uitbetaalde "	"	"	504.96	1 133.76						
Verschuldigd aan de inleg- gers	"	"	f 85 652.20 ⁵	f 311 175.29 ⁵						
Friesland.										
Achlum	f 250.00	f 177.87	f 72.13	f 360.31	12	"	"	"	12	
AKKRUM	902.70	362.06	540.64	1 004.26	23	6	3	3	25	
Anjum	463.75	60.53	403.22	566.55	19	8	4	4	20	
Anna Parochie	660.59 ⁵	667.63	— 7.03 ⁵	356.77 ⁵	11	6	2	4	13	
Arum	18.50	31.08	— 12.58	— 45.08	1	1	"	1	2	
Augustinusga	283.20	314.57	— 31.37	300.11	37	5	3	2	38	
Baard	280.90	180.52	100.38	502.14	24	6	3	3	23	

Achtmaas pte

KANTOREN.	Bedrag der inlagen over 1885.	Bedrag der terugbetalingen over 1885.	SALDO		Boekjes in omloop op 31 Dec. 1884.	DIENSTJAAR 1885.				Boekjes in omloop op 31 Dec. 1885.	Aanmerkingen.
			over 1885.	over 1884/1885.		Uitgegeven boekjes.	Afbetaalde boekjes.	Saldo.			
Bakhuizen	f 1 824.75	f 1 831.37	f — 0.62	f 2 732.84	55	13	2	11	64		
Bakkeveen	1 100.00	190.15	909.85	1 488.56	26	18	2	16	40		
BALK	3 015.39	2 875.20	140.19	2 839.19 ^s	109	78	8	70	154		
Beetgum	"	"	"	"	"	"	"	"	"		
Beetsterzwaag	891.10	951.50	— 60.40	1 930.02 ^s	38	12	6	6	39		
Bergum	1 038.25	249.89	788.36	1 345.62	30	6	"	6	35		
Berlikum	386.50	641.20	— 254.70	805.24	61	4	5	— 4	48		
Birdaard	74.50	254.99	— 180.49	174.65	11	2	1	1	41		
Blaauwhuis	75.00	"	75.00	83.00	3	6	"	6	9	Opgeheven 8 Nov. 1885.	
Blesse	436.50	93.50	43.00	443.50	15	1	"	1	14		
BOLSWAARD	2 186.64 ^s	2 542.22	— 355.57 ^s	2 200.17 ^s	49	15	3	12	56		
Boornbergum	379.69	60.79	318.90	577.90	18	23	3	20	38		
Bozum	265.75	"	265.75	354.25	16	13	"	13	29		
Buitenpost	153.75	808.46	— 654.71	826.64	13	5	2	3	9		
Cornjum	"	"	"	"	"	"	"	"	"		
Deinum	97.25	89.00	8.25	13.25	5	"	"	"	5		
DOKKUM	6 551.71	3 605.62	2 946.09	6 608.25	181	40	15	25	171		
Donkerbroek	134.16 ^s	320.88	— 186.71 ^s	378.90 ^s	23	2	1	1	21		
Drachtster-Compagnie	"	"	"	"	"	"	"	"	"		
DRACHTEN	10 801.46	8 926.90	1 874.56	6 372.67	58	21	5	16	65		
Driesum	25.71	"	25.71	151.48	5	1	1	"	3		
Drogeham	109.50	"	109.50	342.00	11	2	"	2	13		
Dronrijp	470.73	419.00	51.73	370.73	52	5	5	"	49		
Ee	"	"	"	— 3.91	2	"	"	"	"		
Ferwerd	1 053.02 ^s	5.64	1 047.38 ^s	1 047.36 ^s	1	16	"	16	16		
FRANKEER	4 243.84	3 575.00	668.84	6 208.02	104	21	9	12	107		
GORREDIJK	1 751.25	640.46	1 110.79	1 504.54	31	11	2	9	30		
GROUW	1 340.91	905.85	435.06	1 847.90	68	16	4	12	78		
Hallum	267.69	174.11	93.58	— 138.08	9	1	1	"	8		
Hantum	167.40	150.66	16.74	176.74	12 ^s	3	1	2	14		

Bolsward.
Dankward.

Nachbar.
Keulenbuis
Manarand.
Isaand.
Postbuis
Opstap.
Smaller
Republiek
Reddingradel
Westbuis
Schubbe

KANTOREN.	Bedrag der inlagen over 1885.	Bedrag der terug- betalingen over 1885.	SALDO		Boekjes in omloop op 31 Dec. 1884.	DIENSTJAAR 1885.			Boekjes in omloop op 31 Dec. 1885.	Aanmerkingen.
			over 1885.	over 1881/1885.		Uitgegeven boekjes.	Afbetaalde boekjes.	Saldo.		
Hardegarijp	f 845.94	f 244.85	f 601.29	f 1 031.56	42	5	2	3	36	
HARLINGEN	7 581.50	6 253.27	1 328.23	6 063.84	214	51	17	34	214	
Heeg	1 225.20	845.26	380.03	1 919.47	63	10	6	4	53	
HEERENVEER	4 581.80	2 679.64	1 902.16	7 220.82	163	38	7	31	163	
Hindeloopen	5 635.36	3 353.40	2 281.96	4 028.66	35	11	2	9	39	
Hollum	507.00	80.69	426.31	498.03	24	1	1	"	23	
Holwerd	14.50	50.06	— 35.56	— 29.80	2	1	1	"	1	
IJlst.	1 745.73	915.03	830.70	1 850.92 ⁵	38	4	"	4	38	
Irsum	1 150.25	156.50	993.75	1 202.71	11	6	"	6	15	
Jacobi Parochi (St.)	386.21	363.31	22.90	— 621.65	2	4	"	4	6	
Johannesga (St.)	121.47	88.42	33.05	391.09	10	1	1	"	9	
JOURE	2 216.24 ⁶	2 561.71 ⁵	— 345.47	1 840.15	89	18	16	2	77	
Jubbega	8.00	"	8.00	8.00	"	5	"	5	5	
Jutrijp	625.00	41.62	583.38	728.53	10	8	"	8	18	
Kimswerd	100.00	"	100.00	890.58	5	"	"	"	4	
Knijpe (de)	1 072.62	370.10	702.52	827.40	15	10	"	10	25	
Kollum	"	1.38	— 1.38	66.78 ⁵	"	"	"	"	"	
Koudum	2 197.64	2 354.78	— 157.14	1 263.78	20	4	1	3	23	
Langweer	1 408.00	315.00	1 093.00	2 699.63	31	4	"	4	32	
LBEUWARDEN	37 928.20	23 603.37	14 324.83	46 033.71 ⁵	870	210	90	120	798	
LEMMER (DE)	3 950.50	4 021.66	— 71.16	4 612.25	33	12	3	9	37	
Lieve Vrouwen Parochie	572.05	405.84	166.21	1 038.90	38	3	2	1	35	
Lippenhuizen	24.80	"	24.80	42.30	6	3	"	3	9	
Makkinga	212.35	"	212.35	999.36	9	"	"	"	7	
MAKKUM	3 022.64	991.19	2 031.45	5 078.02	99	21	6	15	93	
Mantgum	73.68	129.99	— 56.31	— 399.16	5	5	"	5	9	
Marrum	43.50	"	43.50	153.36	9	2	"	2	9	
Marsum	17.00	"	17.00	69.50	1	"	"	"	1	
Menaldum	166.59	15.68	150.91	404.11	16	4	1	3	19	
Metslawier	156.00	54.05	101.95	161.95	10	3	"	3	12	

KANTOREN.	Bedrag der inlagen over 1885.	Bedrag der terug- betalingen over 1885.	SALDO		Boekjes in omloop op 31 Dec. 1884.	DIENSTJAAR 1885.			Boekjes in omloop op 31 Dec. 1885.	Aanmerkingen.
			over 1885.	over 1884/1885.		Uitgegeven boekjes.	Arbeidsalide boekjes.	Saldo.		
Minnertsgra	f 300.00	f 369.75	f — 69.75	f 180.25	2	2	
Nes	3.00	..	3.00	3.00	..	1	..	1	1	
Nes op Ameland	1 400.00	23.16	1 376.84	2 179.53	8	1	2	1	3	
Nicolaasga (St.)	94.25	..	94.25	94.25	..	8	..	8	8	
Nijega	111.05	12.50	98.55	161.50	3	16	..	16	19	
Nijehorne	
Nijland	7.25	2.50	4.75	8.25	3	1	..	1	4	
Noordwolde	1 307.91	1 514.00	— 206.09	3 552.75	66	15	4	11	71	
Oldeberkoop	157.25	171.41	— 14.16	294.82	25	2	2	..	23	
Oldeboorn	5.00	438.05	— 433.05	— 400.05	1	1	
Oldeholtpade	500.01	802.50	— 302.49	327.91	14	2	..	2	16	
Oostermeer	1 237.74	1 087.97	149.77	1 068.27	7	2	4	2	5	
Oosterwolde	334.50	325.66	8.84	774.53	34	2	8	6	23	
Oosterzee	50.50	..	50.50	72.50	1	1	
Oostmahorn	32.85	27.05	5.80	61.45	4	5	1	4	8	
Oppenhuizen	422.98	2.50	420.48	616.68	12	3	..	3	14	
Oudeschoot	20.00	3	..	1	1	2	
Parrega	83.31	— 83.31	— 18.88	4	3	
Rauwerd	3 237.93	1 309.42	1 928.51	5 364.95	74	15	4	11	79	
Rinsumageest	217.77	134.70	83.07	129.17	5	3	2	1	6	
Roordahuizen	104.39	108.28	— 3.89	370.13	26	3	..	3	28	
Rottevalle	45.75	11.00	34.75	185.50	11	11	
Scharnegoutum	78.52	371.00	— 292.48	— 1 128.23	17	5	1	4	21	
Scharsterbrug	177.50	190.00	— 12.50	353.83	4	5	..	5	9	
Schraard	29.50	39.00	— 9.50	— 367.39	8	6	
Schiermonnikoog	1 610.16	616.39	993.77	5 106.26	34	7	2	5	34	
Seksbierum	252.25	62.00	190.25	406.38	36	12	..	12	41	
Sloten	210.50	3.20	207.30	1 058.78	29	5	1	4	29	
SNEEK	11 284.51	10 173.34	1 111.17	18 897.14 ⁵	746	111	88	23	539	
Stavoren	4 346.78	6 450.20	— 2 103.42	6 566.04	95	7	7	..	81	

KANTOREN.	Bedrag der inlagen over 1885.	Bedrag der terug- betalingen over 1885.	SALDO		Boekjes in omloop op 31 Dec. 1884.	DIENSTJAAR 1885			Boekjes in omloop op 31 Dec. 1885.	Aanmerkingen.
			over 1885.	over 1881/1885.		Uitgegeven boekjes.	Afbetaalde boekjes.	Saldo.		
Stiens	f 1 640.00	f 125.00	f 1 515.00	f 2 463.45	2	1	"	1	3	
Stroobos	"	"	"	12.50	1	"	"	"	1	
Surhuisterveen	619.15	847.29	— 228.14	430.59	35	3	2	1	33	
Ternaard	201.50	12.40	189.10	564.72	48	5	5	"	44	
Tjalleberd	130.75	4.00	116.65	892.66	20	3	"	3	23	
Tjerkwerd	"	"	"	"	"	"	"	"	"	
Tjummarum	714.50	483.26	231.24	1 086.90	47	4	2	2	40	
Twijzel	181.00	125.00	56.00	132.50	2	3	"	3	5	
Warns	236.00	219.54	16.46	333.09	20	1	1	"	20	
Warrega	1 289.93	873.57	416.36	1 365.09	34	12	2	10	42	
Weidum	103.95	85.34	18.61	— 391.92	2	"	"	"	2	
Witmarsum	"	"	"	"	"	"	"	"	"	
WOLVEGA	3 566.93	2 700.19	866.74	6 117.23 ⁵	101	14	7	7	88	
Wommels	1 775.00	750.00	1 025.00	1 616.27	6	2	"	2	8	
WORKUM	2 105.23	1 565.71	539.52	2 476.85	58	6	5	1	54	
Woudsend	655.05	474.54	180.51	741.27	22	7	2	5	24	
Totaal	f 159 760.81 ⁵	f 113 598.07 ⁵	f 46 162.74	f 197 657.05 ⁵	4673	1103	400	703	4541	
Hierbij gevoegd:										
Bijgeschreven rente			3 960.02	10 222.17						
Uitbetaalde "			203.32	612.32						
Verschuldigd aan de inleg- gers			f 50.326.08	f 208 491.54 ⁵						
Overijsel.										
ALMELOO	f 5 914.04 ⁵	f 3 565.11 ⁵	f 2 348.93	f 8 602.13	280	53	30	23	246	
Balkbrug	415.00	"	415.00	850.86	3	3	"	3	6	
Batmen	205.00	732.83	— 527.83	112.17	6	2	2	"	0	
BLOKZIJL	2 820.74	2 042.40	778.34	3 411.52 ⁵	65	7	6	1	54	
BORNE	3 824.42	3 167.04	657.38	7 856.76	127	24	11	13	132	

Wirden

Yst.

Accust.

KANTOREN.	Bedrag der inlagen over 1885.	Bedrag der terug- betalingen over 1885.	SALDO		Boekjes in omloop op 31 Dec. 1884.	DIENSTJAAR 1885.			Boekjes in omloop op 31 Dec. 1885.	Aanmerkingen.
			over 1885.	over 1881/1885.		Uitgegeven boekjes.	Albetaalde boekjes.	Saldo.		
Dalsen	f 2 013.03	f 3 109.72	f — 1 096.60	f 5 170.58	73	11	12	— 1	58	
DEDEMSVAART (DE)	2 483.00	1 269.68	913.32	4 410.39	49	11	5	6	46	
DELDEN	3 137.82 ^s	2 681.10 ^s	456.72	5 937.46 ^s	83	26	1	25	105	
Denekamp	716.00	629.00	87.00	651.95	44	5	„	5	45	
DEVENTER	15 264.08 ^s	9 532.51	5 732.17 ^s	20 357.55	652	247	74	173	689	
Diepenheim	320.25	297.53	22.72	516.97	17	5	2	3	19	
Diepenveen	75.50	55.66	19.84	196.81	11	„	„	„	11	
ENSCHDEDE	5 849.46	4 153.58	1 695.88	8 218.76	298	84	18	66	316	
Enter	39.90	25.02	14.88	161.88	5	1	„	1	5	
Friezenveen	653.41	520.93	132.48	1 472.87	27	4	3	1	27	
Genemuiden	290.50	114.00	176.50	406.08	11	1	„	1	10	
Giethoorn	505.20	5.68	499.52	828.60	24	1	1	„	23	
GOOR	1 328.60	715.62	612.98	2 058.38	38	11	3	8	42	
Haaksbergen	4 719.75	3 795.18	924.57	6 118.34	107	45	7	38	136	
Ham (den)	425.19	817.75	— 392.56	637.27	36	4	2	2	35	
Hardenberg	2 342.76	1 172.11	1 170.65	3 397.79	76	12	2	10	74	
Hasselt	689.31	1 550.66	— 861.35	226.39	39	15	„	15	43	
Heinoo	325.50	206.74	118.76	1 117.16	11	3	1	2	10	
Hellendoorn	231.02 ^s	262.78	— 31.75 ^s	437.47 ^s	9	3	„	3	11	
HENGELOO	11 640.44 ^s	7 123.27	4 517.17 ^s	15 430.40 ^s	611	89	43	46	611	
Holten	905.50	588.55	316.95	1 576.47	13	4	2	2	10	
KAMPEN	24 473.47 ^s	11 027.09 ^s	13 446.38	25 469.44 ^s	452	104	41	63	373	
Kuinre	207.50	„	207.50	453.37	7	2	„	2	9	
Lemelerveld	650.22	463.82	186.40	801.40	19	6	3	3	22	
Losser	405.40	58.98	346.42	1 325.02	26	2	4	— 2	22	
Lutten	526.25	„	526.25	1 223.90	7	4	„	4	10	
Markeloo	55.00	40.34	14.66	607.16	6	1	2	— 1	5	
Nieuw Leuzen	151.60	„	151.60	335.75	7	3	„	3	10	
NIJVERDAL	1 469.97	853.85	616.12	3 470.81	48	8	5	3	41	
Oldemarkt	1 303.00	1 239.74	63.26	3 110.03	28	8	2	6	31	

KANTOREN.	Bedrag der inlagen over 1885.	Bedrag der terugbetalingen over 1885.	SALDO		Boekjes in omloop op 31 Dec. 1884.	DIENSTJAAR 1885.			Boekjes in omloop op 31 Dec. 1885.	Aanmerkingen.
			over 1885.	over 1881/1885.		Uitgegeven boekjes.	Afbetaalde boekjes.	Saldo.		
OLDENZAAL	f 10 042.05	f 8 094.43	f 1 947.62	f 12 233.54	201	31	10	21	188	
OLST	4 424.09	2 061.27	2 362.82	9 023.92	162	28	7	21	173	
OMMEN	3 848.08	1 546.57	2 301.51	4 492.11	57	12	3	9	55	
OOTMARSUM	5 720.45	3 804.01	1 916.44	5 974.71 ⁵	112	23	11	12	101	
Raalte	3 973.19	1 364.64	2 608.55	5 166.41	79	15	6	9	73	
RIJSEN	1 855.62	816.86 ⁵	1 038.75 ⁵	3 177.29	106	41	11	"	76	
Schoonheten	"	"	"	1	"	"	"	"	"	
Staphorst	42.00	70.00	— 28.00	642.44	9	"	"	"	7	
STEENWIJK	9 430.39 ⁵	7 601.81	1 828.58 ⁵	12 843.96 ⁵	467	35	41	— 6	379	
Tubbergen	1 117.38	737.68	379.70	2 399.01	52	7	6	1	45	
Vollenhove	3.50	"	3.50	3.50	"	"	"	"	"	
Vroomshoop	418.00	376.41	— 258.41	615.33	46	2	3	— 1	14	
Weersloot	"	75.20	— 75.20	28.55	7	"	2	— 2	5	
Wierden	67.50	125.11	— 57.61	132.30 ^f	8	5	1	4	12	
WIJE	7 882.83	5 422.33	2 460.50	11 137.30	139	23	9	14	132	
Windesheim	"	"	"	315.00	2	"	"	"	"	Opgeheven 1 October 1882.
ZWARTSLUIS	4 009.87	1 658.70	2 251.17	7 752.75	89	24	6	18	101	
ZWOLLE	22 184.60	11 240.18	10 944.42	31 464.59	533	202	42	160	575	
Totaal	f 171 698.01 ⁵	f 106 813.49	f 64 884.52 ⁵	f 244 362.72 ⁵	5 354	1 227	440	787	5 229	
Hierbij gevoegd:										
Bijgeschreven rente			5 300.69	13 805.45						
Uitbetaalde "			259.68	737.27						
Verschuldigd aan de inleggers			f 70 444.89 ⁵	f 258 905.44 ⁵						
Groningen.										
Adorp	f 8.00	f 44.57	f — 36.57	f 12.37	22	"	12	— 12	4	
Aduard	155.00	"	155.00	423.83	5	4	"	1	5	
Andel	5.00	"	5.00	210.00	3	1	"	1	4	

KANTOREN.	Bedrag der inlagen over 1885.	Bedrag der terug- betalingen over 1885.	SALDO		Boekjes in omloop op 31 Dec. 1884.	DIENSTJAAR 1885.			Boekjes in omloop op 31 Dec. 1885.	Aanmerkingen.
			over 1885.	over 1884/1885.		Uitgegeven boekjes.	Afbetaalde boekjes.	Saldo.		
APPINGEDAM.	f 868.50	f 645.92	f 222.58	f 944.44	14	1	..	1	13	
Bafloo	39.00	60.00	— 21.00	590.71	3	1	1	..	2	
Bedum	19.50	25.00	— 5.50	— 1.55	2	2	..	2	4	
Beerta	70.00	21.54	48.46	121.21	4	1	1	..	4	
Bellingwolde.	507.12	231.36	275.76	857.70	25	4	3	1	19	
Blijham.	90.75	49.00	41.75	55.75	3	4	..	4	7	
Boer (ten).	"	"	"	"	"	"	"	"	"	
DELFIJL	2 416.44	1 631.16	785.28	3 269.61	91	31	4	27	102	
Drieborg	214.75	275.00	— 60.25	462.26	14	5	..	5	17	
Eenrum	"	"	"	— 212.42	"	"	"	"	"	
Ezinge	15.75	7.54	8.21	59.74	11	2	2	..	8	
Finsterwolde.	484.50	665.51	— 181.01	2 102.31	81	12	8	4	75	
Garrelsweer	5.00	"	5.00	5.00	"	2	..	2	2	
Grijpskerk.	12.50	18.07	— 5.57	45.63	"	1	..	1	1	
GRONINGEN	17 330.85 ⁵	9 394.42	7 936.43 ⁵	26 045.61	443	148	51	97	418	
Grootegast	2 000.04	1 541.00	459.04	593.79	7	3	..	3	9	
Haren	764.25	39.21	725.04	1 125.08	23	7	3	4	25	
HOOGZAND	1 497.22	394.28	1 102.94	3 014.86	61	10	4	6	51	
Hornhuizen	"	"	"	"	"	"	"	"	"	
Kantens	"	"	"	"	"	"	"	"	"	
Kloosterburen	40.75	178.67	— 137.92	— 501.54	12	5	1	4	15	
Leek (de)	127.50	284.53	— 157.03	230.74	17	2	4	— 2	12	
Leens	172.83	196.87	— 24.04	426.68	24	4	2	2	24	
Loppersum	17.75	26.40	— 8.65	72.76	14	"	1	— 1	9	
Marum	830.50	757.00	73.50	467.30	5	1	..	1	4	
Meeden.	182.75	65.43	117.32	619.80	68	1	7	— 6	55	
Mensingaweer	"	"	"	"	"	"	"	"	"	
Middelstum	24.50	35.71	— 11.21	— 11.21	"	1	..	1	1	
Muntendam	83.50	45.57	37.93	92.05	18	3	1	2	14	
Niebert.	1.50	"	1.50	3.00	1	1	..	1	2	

Marum

Meeden

de volke

KANTOREN.	Bedrag der inlagen over 1885.	Bedrag der terug- betalingen over 1885.	SALDO		Boekjes in omloop op 31 Dec. 1884.	DIENSTJAAR 1885.			Boekjes in omloop op 31 Dec. 1885.	Aanmerkingen.
			over 1885.	over 1881/1885.		Uitgegeven boekjes.	Arbetaalde boekjes.	Saldo.		
Nieuw Beerta	f 36.00	..	f 36.00	f 380.32	3	1	
NIEUWEPKELA	1 078.77 ⁵	f 941.99	136.78 ⁵	1 303.32 ⁵	48	19	4	15	54	
Nieuweschans	2 159.50	273.03	1 886.47	5 250.56	48	13	2	41	58	
Nieuwolde	68.75	40.00	58.75	158.75	7	2	..	2	9	
Noordbroek	57.43	32.00	25.43	139.87	11	2	..	2	11	
Noordhorn	
Noordlaren	
Oldenhove	344.00	..	344.00	443.85	7	4	..	4	10	
Ommelandervijk	14.00	..	14.00	37.22	6	1	..	1	6	
ONDERDENDAM	539.75	192.55	347.20	751.84	8	6	1	5	12	
Onstwedde	1.00	3.17	- 2.17	- 40.62	8	..	1	- 1	5	
Oostwold bij Groningen	
Oostwolve „ Scheemda	420.50	51.04	369.46	539.96	6	5	1	4	10	
Opende	205.00	115.00	90.00	981.33	14	10	
OUDEPKELA	976.25	830.49	145.76	2 564.82	162	14	5	9	145	
Oudeschans	6.00	..	6.00	33.00	2	2	
Pieterburen	36.27	- 36.27	- 36.27	
SAPPEMEER	4 479.89	924.73	3 555.16	8 412.51	145	18	10	8	139	
Scharmer	0.25	- 0.25	- 0.74	1	
SCHREMDA	433.04	39.00	394.04	609.23 ⁵	10	3	..	3	10	
Schildwolde	
Siddeburen	
Slochteren	135.50	9.00	126.50	137.00	2	4	..	4	6	
STADSKANAAL	3 418.75	3 155.84	262.91	7 014.17	114	10	13	- 3	100	
Ten Post	12.00	93.50	- 81.50	57.05	14	1	..	1	12	
Ter Apel	281.00	471.82	- 190.82	- 190.82	..	3	..	3	3	
Termunterzijl	42.99	4	3	
Tolbert	38.75	11.00	27.75	- 16.75	5	7	..	7	12	
UITHUIZEN	390.49	985.91	- 595.42	- 290.42	2	5	..	5	7	
Uithuizermeeden	29.00	1	1	

KANTOREN.	Bedrag der inlagen over 1885.	Bedrag der terug- betalingen over 1885.	SALDO		Boekjes in omloop op 31 Dec. 1884.	DIENSTJAAR 1885.			Boekjes in omloop op 31 Dec. 1885.	Aanmerkingen.
			over 1885.	over 1881/1885.		Uitgegeven boekjes.	Afbetaalde boekjes.	Saldo.		
Ulrum	"	"	"	f 54.35	2	"	"	"	1	
Uskwert	f 3.00	"	f 3.00	3.00	"	"	"	"	"	
VEENDAM	3 380.09	f 3 008.30	371.79	2 202.06	139	40	41	- 1	102	
Visvliet	21.15	"	21.15	115.10	4	1	"	1	5	
Vlachtwedde	320.00	446.64	- 126.64	1 030.80	2	2	1	1	3	
Vriescheloo	27.04	93.98	- 66.94	- 9.94	7	"	"	"	7	
Waar (het)	788.00	325.00	463.00	1 734.00	22	3	"	3	25	
Warfhuizen	6.50	"	6.50	9.00	1	"	"	"	1	
Warfum	681.40	479.49	201.91	1 351.20	18	2	2	"	16	
Wedde	139.50	65.00	74.50	257.25	12	1	"	1	13	
Wehe	2.00	"	2.00	- 38.15	1	"	"	"	1	
Weiwert	220.25	"	220.25	270.09	9	1	"	1	7	
WILDERVANK	1 700.60	429.01	1 271.59	2 981.35	102	6	5	1	88	
Wilp (de)	8.00	"	8.00	22.83	5	"	"	"	3	Opgegeven 1 December 1885.
WINSCHOTEN	2 904.32	1 307.33	1 596.99	4 284.36	453	40	14	26	159	
WINSUM	1 531.86	519.85	1 012.01	2 362.54	26	2	4	- 2	20	
Wirdum	2.00	"	2.00	24.00	2	"	"	"	2	
Woldendorp	"	"	"	254.27	2	"	"	"	1	
't Zand	"	"	"	"	"	"	"	"	"	
Zijldijk	130.50	232.38	- 101.88	- 33.34	18	5	3	2	19	
Zoutkamp	"	4.00	- 4.00	1.00	1	"	"	"	1	
Zuidbroek	15.50	"	15.50	747.63	6	"	"	"	5	
Zuidhorn	63.00	157.39	- 94.39	231.64	8	"	"	"	6	
Zuidwolde	"	"	"	"	"	"	"	"	"	
Totaal	f 55 026.84	f 31 878.72	f 23 148.12	f 87 203.42	2 139	444	182	262	2 017	
Hierbij gevoegd:										
Bijgeschreven rente			1 698.35	4 417.91						
Uitbetaalde "			403.51	283.62						
Verschuldigd aan de inleg- gers			f 24 049.98	f 91 904.95						

KANTOREN.	Bedrag der inlagen over 1885.	Bedrag der terug- betalingen over 1885.	SALDO		Boekjes in omloop op 31 Dec. 1884.	DIENSTJAAR 1885.			Boekjes in omloop op 31 Dec. 1885.	Aanmerkingen.
			over 1885.	over 1884/1885.		Uitgegeven boekjes.	Afbetaalde boekjes.	Saldo.		
Drente.										
Appelscha.	f 150.00	f 369.47	f — 219.47	f — 97.80	13	2	2	„	11	
ASSEN	12 552.74	12 797.67	— 244.93	12 549.88 ⁵	281	90	96	54	287	
Beilen	2 047.54	696.11	1 351.43	1 527.83	3	4	1	3	6	
Borger	260.00	7.00	253.00	2 054.05	12	2	1	1	12	
Dalen	„	„	„	„	„	„	„	„	„	
Diever	245.00	„	245.00	245.00	„	3	„	3	3	
Dwingeloo	120.00	54.63	65.37	77.03	„	1	„	1	1	
Eekst	„	„	„	„	„	„	„	„	„	
Eelde	207.00	9.08	197.92	201.92	1	5	2	3	4	
Emmen.	102.48 ⁵	489.00	— 386.51 ⁵	538.58 ⁵	12	2	„	2	11	
Frederiksoord	1 317.02 ⁵	1 385.97	— 68.94 ⁵	2 744.47	26	4	3	1	26	
Gasselter Nijveen	2 353.50	1 680.00	673.50	3 807.46	82	11	1	10	90	
Gieten	18.00	„	18.00	18.00	„	„	„	„	„	
Gramsbergen	235.22	79.50	155.72	211.56	6	7	„	7	13	
Hollandsche Veld	18.00	„	18.00	139.00	12	„	1	— 1	7	
HOOGERVEEN	3 757.04	1 360.68	2 396.36	7 774.21	88	14	5	9	80	
KORVORDEN	5 842.95	2 274.14	3 568.81	10 766.41	158	34	10	24	170	
Kok-Ange	„	„	„	— 10.00	„	„	„	„	„	
MERPEL	7 420.25	4 849.39	2 570.86	9 656.40 ⁵	211	46	13	33	220	
Nieuw-Amsterdam.	627.30	113.00	514.30	2 720.35 ⁵	68	11	2	9	63	
Nieuw-Buinen	„	„	„	— 10.24	„	„	„	„	„	
Nieuweroord	58.50	„	58.50	216.50	3	1	„	1	4	
Nijveen	4.00	„	4.00	29.50	3	„	„	„	3	
Norg	„	„	„	„	„	„	„	„	„	
Odoorn.	5.00	„	5.00	25.24	3	„	„	„	2	
Oosterhesselen	1 475.50	835.99	639.51	1 890.75	16	10	2	8	22	
Oud-Schoonebeek	310.00	150.00	160.00	185.00	1	„	„	„	1	
Peize	81.00	8.60	72.40	216.55	3	„	„	„	3	
Ruinerwolde.	158.25	24.28	133.97	624.18	19	2	„	2	21	

KANTOREN.	Bedrag der inlagen over 1885.	Bedrag der terug- betalingen over 1885.	SALDO		Boekjes in omloop op 31 Dec. 1884.	DIENSTJAAR 1885.			Boekjes in omloop op 31 Dec. 1885.	Aanmerkingen.
			over 1885.	over 1881/1885.		Uitgegeven boekjes.	Afbetaalde boekjes.	Saldo.		
Schoonoord	f 205.75	f 291.31	f — 85.56	f 274.57	16	2	2	„	8	
Sleen	823.97	151.00	672.97	1 066.34	12	6	„	6	15	
SMILDE	1 595.67	1 484.32	411.35	6 498.69	40	11	5	6	43	
Veenhuizen	„	„	„	111.60	14	„	1	—1	9	Opgegeven 1 November 1881.
Vledder	302.31	342.66	— 40.35	564.65	7	1	2	—1	6	
Vries	40.00	442.57	— 402.57	122.01 ⁵	8	„	2	—2	4	
Wanneperveen	2.00	„	2.00	6.82	2	„	„	„	1	
Westerbork	52.00	291.01	— 149.01	77.80	11	2	1	1	12	
Zandberg	367.94	„	367.94	446.72	55	2	6	—4	39	
Zuidlaren	64.00	„	64.00	128.00	50	10	1	9	59	
Zuidwolde	200.00	„	200.00	200.00	„	1	„	1	1	
Zweeloo	47.10	411.50	— 364.40	121.44 ⁵	2	„	1	—1	1	
Totaal	f 43 067.04	f 30 208.94	f 12 858.10	f 67 720.50	1238	284	100	184	1258	
Hierbij gevoegd:										
Bijgeschreven rente			1 340.50	3 491.28						
Uitbetaalde „			103.77	267.86						
Verschuldigd aan de inleg- gers			f 14 302.37	f 71 479.64						
Limburg.										
Amstenrade	f 806.73	f 160.97	f 645.76	f 1 450.92	62	6	4	2	61	
Arcen	1 987.56	1 489.97	797.59	3 839.31	91	17	8	9	79	
Baaksem	387.03	36.16	350.87	936.06	73	6	4	2	71	
Beek	2 277.25	666.09	1 610.56	3 626.71	89	22	5	17	88	
Bunde	164.25	380.24	— 215.99	394.86	25	8	2	6	30	
Echt	817.97	662.11	155.86	2 140.75	31	9	„	9	39	
Eisden	938.00	559.82	378.18	2 715.41	109	13	11	2	92	
Geleen	188.55	156.81	31.74	250.88	26	4	3	1	23	
GENNEP	10 487.78	5 554.73 ⁵	4 933.04 ⁵	14 646.78	234	49	8	41	248	

de Wijk

KANTOREN.	Bedrag der inlagen over 1885.	Bedrag der terug- betalingen over 1885.	SALDO		Boekjes in omloop op 31 Dec. 1884.	DIENSTJAAR 1885.			Boekjes in omloop op 31 Dec. 1885.	Aanmerkingen.
			over 1885.	over 1884/1885.		Uitgegeven boekjes.	Afbetaalde boekjes.	Saldo.		
Gronsveld.	f 365.75	f 102.49	f 263.26	f 2 097.72	20	2	2	..	17	
Gulpen.	9 599.75	2 026.72	7 573.03	17 334.98	148	63	3	60	197	
Halen	679.15	597.52	81.63	2 116.08	14	2	1	1	13	
HEERLE	15 750.97 ⁵	8 549.87	7 201.10 ⁵	20 743.17 ⁵	255	94	11	83	320	
Heijthuisen	1 425.19	364.90	1 060.29	4 822.97	72	5	1	4	74	
Helden-Panningen	1 338.97	338.15	1 000.82	2 014.59	51	11	3	8	48	
Horn	1 140.34	270.36	869.98	3 991.91	45	5	1	4	47	
Horst (ter)	3 280.96	893.90	2 387.06	5 388.23	24	17	1	16	39	
Honthem	1 311.25	138.30	1 172.95	3 620.71	112	21	11	10	112	
Kerkrade	19 832.10	8 577.62	11 254.48	30 267.78	177	70	6	64	230	
Kessel	990.95	110.00	880.95	2 123.05	29	13	..	13	39	
Limmel.	2 696.71	100	..	24	- 24	62	Opgegeven 1 November 1884.
Linne	976.94	331.98	644.96	1 420.60	35	21	5	16	50	
Maasbracht	1 015.00	329.40	685.60	1 285.63	6	2	..	2	7	
MAASTRICHT.	32 895.21	21 256.21	11 639.00	46 750.52	874	366	123	243	938	
Meerloo	8 026.26	3 525.15	4 501.11	13 376.68 ⁵	71	25	1	24	91	
MEERSEN.	8 939.45	6 056.49	2 882.96	10 648.32	286	31	24	7	251	
Melik	277.30	61.00	216.30	697.17	10	6	..	6	16	
Montfort	956.75	420.78	535.97	1 789.65	62	6	2	4	64	
Mook	1 849.50	1 499.69	349.81	1 919.28	10	7	1	6	15	
Nederweert	139.75	..	139.75	256 00	28	7	..	7	34	
Neer.	739.00	263.00	476.00	1 484.61	15	7	2	5	19	
Nuth	1 367.50	655.77	711.73	1 455.54	16	5	1	4	19	
Odilienberg (St.)	116.50	35.00	81.50	120.75	2	5	..	5	6	
Panheel.	2 864.63	763.60	2 101.03	6 842.72	123	18	9	9	107	
Posterholt.	624.65	600.00	24.65	2 378.44	23	7	..	7	29	
Reuver.	224.59	100.32	124.27	707.08	18	..	1	- 1	14	
ROERMOND	29 181.75	10 863.07	18 318.68	43 968.30	420	132	48	84	436	
Severum	1 069.01	174.00	895.01	1 355.43	14	7	..	7	20	
SITTARD	8 830.98	8 092.21	737.77	16 810.01	152	32	15	17	146	

KANTOREN.	Bedrag der inlagen over 1885.	Bedrag der terugbetalingen over 1885.	SALDO		Boekjes in omloop op 31 Dec. 1884.	DIENSTJAAR 1885.			Boekjes in omloop op 31 Dec. 1885.	Aanmerkingen.
			over 1885.	over 1884/1885.		Uitgegeven boekjes	Afbetaalde boekjes.	Saldo.		
Stevensweerd	f 1 859.70	f 688.00	f 4 171.70	f 2 428.74	80	23	1	22	102	
Susteren	945.75	399.41	546.64	1 749.41	99	10	3	7	103	
Swalmen	4 992.87	4 141.66	851.21	5 230.62	56	30	9	21	71	
Tegelen	7 047.50	2 651.11	4 396.39	9 101.86	83	29	5	24	100	
Thorn	2 704.34	1 299.91	1 404.43	6 685.03	137	18	15	3	124	
VAAALS	17 900.00	10 320.42	7 579.88	24 226.35	141	48	10	38	168	
VALKENBURG	10 144.66	4 021.12	6 123.54	12 919.32	125	53	5	48	159	
VENLOO	46 921.91	31 835.59	15 086.32	92 333.11	1 004	260	72	188	1057	
VENRAAI	17 564.00	10 635.22	6 928.78	13 440.46	151	56	18	38	174	
Vlodrop	200.04	29.88	170.16	616.15	26	4	3	1	25	
Voerendaal	4 067.55	2 043.54	2 024.01	8 543.79	122	24	8	16	129	
WEERT	8 275.08	4 521.44	3 753.64	17 763.97	242	62	17	45	242	
Wel.	3 829.48	3 931.93	— 102.45	4 993.84	54	15	2	13	65	
Wessem	192.27	20.44 ⁵	171.82 ⁵	488.44	7	„	„	„	4	
Wilre	2 609.50	1 658.00	951.50	2 311.25	15	7	„	7	21	
Totaal	f 303 128.92 ⁵	f 164 562.08	f 138 566.84 ⁵	f 482 736.36 ⁵	6 294	1 760	509	1 251	6 735	
Hierbij gevoegd:										
Bijgeschreven rente			10 756.37	24 981.97						
Uitbetaalde „			400.29	983.25						
Verschuldigd aan de inleggers			f 149 723.50 ⁵	f 508 701.58 ⁵						

Handelsh. K. c.

RECAPITULATIE.

*Op K. H. II
 moet zijn luiden
 en moet met een
 van afgeschreven
 hande de tot twee
 afhandelen en
 de cyfer zijn
 verheld. h
 heeft goed*

PROVINCIEËN.	Bedrag der inlagen over 1885.	Bedrag der terugbetalingen over 1885.	SALDO		Boekjes in omloop op 31 Dec. 1884.	DIENSTJAAR 1885.			Boekjes in omloop op 31 Dec. 1885.	Aanmerkingen.
			over 1885.	over 1884/1885.		Uitgegeven boekjes.	Afbetaalde boekjes.	Saldo.		
Noord-Brabant	f 758 932.57	f 515 503.87 ⁵	f 243 428.69 ⁵	f 1 037.940.89 ⁵	13 030	3 423	1 084	2 339	13 258	
Gelderland	480 965.79 ⁵	340 151.27	170 814.52 ⁵	679 276.06 ⁵	11 951	3 161	836	2 325	12 591	
Zuid-Holland	1 229 888.18	852 034.01	377 854.17	1 317 258.00 ⁵	26 272	7 512	2 072	5 440	27 178	
Noord-Holland	1 277 533.25 ⁵	916 614.36 ⁵	360 918.89	1 342 600.26 ⁵	25 270	8 271	2 353	5 918	27 437	
Zeeland	212 501.54	151 273.73	61 227.81	269 132.37 ⁵	5 835	1 468	378	1 090	6 041	
Utrecht	228 287.75 ⁵	149 319.98	78 967.77 ⁵	294 799.77 ⁵	5 884	1 883	672	1 211	6 023	
Friesland	159 760.81 ⁵	113 598.07 ⁵	46 162.74	197 637.05 ⁵	4 673	1 103	400	703	4 541	
Overijssel	171 698.01 ⁵	106 813.49	64 884.52 ⁵	244 362.72 ⁵	5 354	1 227	440	787	5 229	
Groningen	55 026.84	31 878.72	23 148.12	87 293.42	2 139	444	182	262	2 017	
Drente	43 067.04	30 208.94	12 858.10	67 720.50	1 238	284	100	184	1 258	
Limburg	303 128.92 ⁵	164 562.08	138 569.84 ⁵	482 736.36 ⁵	6 294	1 760	509	1 251	6 735	
Totaal	f 4 920 790.73	f 3 341 958.53 ⁵	f 1 578 832.19 ⁵	f 6 020 777.44 ⁵	107840	30536	9 026	21510	112308	
Hierbij gevoegd:										
Bijgeschreven rente			131 333.28	328 988.76						
Uitbetaalde „			7 134.26	18 251.20						
Verschuldigd aan de inleggers			f 1 717 299.73 ⁵	f 6 368 017.40 ⁵						

*90798
 21.510
 112.308 account*

*107840
 + 30536
 138376
 - 9026
 129.350
 112.308
 17.042 Krijf H
 afhandelt H 31 Dec 85*

De graphische voorstellingen, bijlagen O tot en met JJ, toonen de ontwikkeling der Rijkspostspaarbank aan, van hare instelling af.

over bijl 9.

Maatregelen tot bevordering van den bloei der Rijkspostspaarbank.

De pogingen om de Rijkspostspaarbank meer en meer algemeen bekend te maken, werden in 1885 krachtig voortgezet door verspreiding van de bekende kaartformulieren, waaraan verschillende personen van invloed, daartoe aangezocht, medewerkten. Ook werd voortgegaan met de plaatsing van artikelen, in populaireren vorm, in verschillende bladen, vooral te platten lande, ten einde de werking en het nut der Rijkspostspaarbank in het licht te stellen.

De overeenkomst met het Bestuur der Kiosken-onderneming te Amsterdam, om eene aankondiging te plaatsen op de zoogenaamde advertentiezoulen, welke zich op verschillende goed gelegen punten dáár ter stede bevinden, werd met één jaar verlengd.

Onregelmatigheden en misbruiken in den dienst der Rijkspostspaarbank.

Door twee briefvaarders werden verschillende inlagen of in het geheel niet, of slechts gedeeltelijk verantwoord. Een dezer was reeds ontslagen, toen het verschil, door vergelijking der boekjes met de rekeningen-courant, werd ontdekt.

De ander is voortvluchtig, en, naardien de verduisterde gelden niet op den borgtocht van de schulden konden worden verhaald, zijn zij ten laste van de Rijkspostspaarbank gebracht.

Door een surnumerair der Posterijen, die wegens verschillende bedriegelijke handelingen in den Postdienst is veroordeeld, werden twee inlagen niet verantwoord, doch later aangezuiverd.

Eene poging, door een niet-rechthebbende aangewend, om door het stellen eener valsche handteekening op een op straat gevonden boekje, terugbetaling te erlangen, leed schipbreuk.

De zaak werd bij de Justitie aanhangig gemaakt, en de dader veroordeeld.

Aan een niet-rechthebbende zijn in den loop van het jaar verschillende rechtstreeksche terugbetalingen gedaan, hetgeen aan het licht kwam bij de verificatie van het boekje met de betrekkelijke rekening-courant. Die verificatie had tusschentijds plaats. Het boekje namelijk was door het postkantoor (alwaar het werd aangeboden) ter opzending aan de Directie ingehouden, omdat daaruit eenige bladen waren losgescheurd. Het bedrog werd gepleegd door valsche onderteekening der quitanciën. De dader is door de Justitie veroordeeld en de ontvreemde gelden zijn ten laste der Rijkspostspaarbank gebracht.

Alle deze onregelmatigheden berokkenden der Rijksinstelling een verlies tot een gezamenlijk bedrag van f 759.

In verband met het feit, dat de Rijkspostspaarbank op 1 April jl. haar *eerste vijfjarig tijdvak* volbracht heeft, volgen hieronder, alvorens het Verslag te eindigen, eenige retrospectieve beschouwingen betrekkelijk de ontwikkeling, waarin die gewichtige instelling zich gedurende bedoeld tijdvak mocht verheugen.

Gelijk uit de onderscheiden bijlagen van de verslagen over de verschillende afgelopen jaren kan blijken, werd tot dusver, zoowel *absoluut* als *relatief* (d. w. z. in verhouding tot het bevolkingscijfer), het meest ingelegd in de provincie Noordholland, en het minst *absoluut* in de provincie Drente, en *relatief* in de provincie Groningen.

Wat Noordholland betreft, is dit grootendeels toe te schrijven aan de bijzondere sympathie, welke de instelling te Amsterdam ondervond. Niettegenstaande de vooruitgang waarin zich de »Spaarbank voor de stad Amsterdam», een instituut, reeds bestaande sedert het jaar 1848, bij voortdurende mocht blijven verheugen, werd er, gedurende het tijdvak 1 April 1881—1 April 1886, *witsluitend* in de hoofdstad bij de Rijkspostspaarbank ingelegd: het belangrijk bedrag van f 2 961 134.89. Op laatstgenoemd tijdstip beliep het aantal inleggers aldaar 20 769 (= 1 inlegger per 16 inwoners), met een saldo tegoed van f 1 099 944.33.

Wat Drente en Groningen aangaat, is het hiervoor aangeduide verschijnsel vermoedelijk een gevolg van de omstandigheid, dat in die provinciën een zeer groot aantal, meerendeels reeds lang gevestigde bijzondere spaarbanken, bestaat.

Volgens de door mijn Departement uitgegeven *Statistiek der Philantropische Spaar- en Leenbanken in Nederland over 1880—1882*, bedroeg dat aantal in de provincie Drente 13, makende ééne spaarbank per 9551 inwoners, en in de provincie Groningen 45, zijnde ééne spaarbank per 5904 inwoners.

Naast de vermeerdering van het ingelegd bedrag (*absoluut* en *relatief*), is van gewicht te achten de vermeerdering van het saldo tegoed, eveneens *absoluut* en *relatief*, in de onderscheidene provinciën des lands. De grootste toeneming (in *absoluten* zin) had plaats in de provincie Noordholland, en, in *relatieven* zin, in de provincie Noordbrabant. Wat dit gewest aangaat, waar óók het bij de Rijkspostspaarbank ingelegd bedrag, benevens het aantal inleggers (op 31 December 1885 1 op de 37 inwoners) belangrijk en steeds toenemende waren, dient te worden opgemerkt, dat het, *met* Limburg, de Nederlandsche provincie is, die het kleinste aantal bijzondere spaarbanken telt, en waar de bestaande instellingen van dien aard (ééne enkele uitgezonderd) nog van zeer jeugdige dagtekening zijn.

Wat het aantal inleggers aangaat, dit nam wederom het meest toe in de provincie Noordholland, en zulks zoowel *absoluut* als *relatief*. Ter verklaring van dit verschijnsel, verwijs ik naar hetgeen hiervoor ten opzichte van de toeneming van het ingelegd bedrag werd in het midden gebracht.

Een ander belangrijk gegeven is: de vermeerdering van *het gemiddeld* saldo-tegoed in de verschillende jaren en in de verschillende provinciën.

Te dien aanzien schijnt voldoende licht te verkrijgen uit onderstaande tabel, aanwijzende het saldo tegoed der inleggers, in doorsnede, op den 1sten Januari der jaren 1882, 1883, 1884, 1885 en 1886.

	1 Januari				
	1882.	1883.	1884.	1885.	1886.
Noord-Brabant	57 gld.	69 gld.	73 gld.	76 gld.	83 gld.
Gelderland	38 »	42 »	47 »	52 »	57 »
Zuid-Holland	34 »	39 »	42 »	45 »	51 »
Noord-Holland	38 »	40 »	44 »	48 »	52 »
Zeeland	26 »	33 »	36 »	44 »	47 »
Utrecht.	40 »	44 »	48 »	47 »	52 »
Friesland	21 »	31 »	36 »	41 »	46 »
Overijsel	29 »	34 »	41 »	42 »	50 »
Groningen.	25 »	35 »	32 »	38 »	46 »
Drente	26 »	43 »	48 »	53 »	57 »
Limburg	41 »	47 »	59 »	65 »	76 »
Het Rijk	37 »	43 »	47 »	51 »	57 »

31 v. d. Nat.

Het behoeft natuurlijk geen betoog, dat de heilzame werking der Rijkspostspaarbank grooter of kleiner kan geacht worden, naarmate zij zich meer of minder uitstrekt over die maatschappelijke klassen, waarvoor zij in de éérste plaats door den wetgever werd in het leven geroepen.

Bij het ontbreken eener beroepsstatistiek, die tot nog toe niet gehouden werd, mag echter uit eene geregelde kennisneming der opgaven, die door de inleggers bij hunne eerste inlage worden verstrekt, alsmede uit andere gegevens, met vrij groote zekerheid worden afgeleid, dat de vertegenwoordigers van den *zoogenaamden* vierden stand tot dusver nog slechts eene kleine minderheid vormen der gezamenlijke inleggers, terwijl de laagste lagen van den *zoogenaamden* derden stand daarvan de meerderheid uitmaken.

Met vreugde mag worden geconstateerd, dat aan de instelling bij voortdoring, en zelfs in klimmende mate, groote sympathie ten deel valt van de zijde der jeugd, jongens en meisjes uit allerlei maatschappelijke klassen. Het aantal onderwijzers, dat, ter bevordering van het sparen op de lagere school, van de postzegelformulieren gebruik maakt, is steeds stijgende.

Intusschen mag hier niet onvermeld blijven, dat, wanneer men de uitdrukking »sparen» als synoniem beschouwt van de uitdrukking »kapitaalvorming» door middel van het voortdurend inbrengen van kleine, ter zijde gelegde geldsbedragen, niet *alle* inleggers als »sparenders» te beschouwen zijn.

Velen van hen toch (en daaronder tal van ambtenaren, officieren, handelsbedienden, enz.) maken van de instelling gebruik, als van een soort deposito-kas, waarin zij (geheel of gedeeltelijk) de hun uitbetaalde traktementen, soldijen of loonen deponeren, om ze — naar gelang hunner behoeften — wederom geheel of gedeeltelijk (veelal het laatste) terug te vorderen.

Iets dergelijks heeft ook bij onderscheidene bijzondere spaarbanken plaats, hoewel naar 't schijnt niet in dezelfde mate. De reden daarvan ligt waarschijnlijk, voor een deel, in den waarborg, aan de inleggers bij de Rijkspostspaarbank van Staatswege verleend, maar voornamelijk:

a. in de omstandigheid, dat de Rijkspostspaarbank, zoowel voor het inleggen als voor de terugbetaling van gelden, véél meer gemakken oplevert;

b. in het feit, dat, terwijl de boekjes, door de overige spaarbanken uitgereikt, slechts een *locaal* karakter dragen, op de Rijkspostspaarbankboekjes daarentegen, overal, waar een kantoor der posten voor den spaarbankdienst is geopend, kan worden ingelegd of terugbetaald.

In verband met de voorafgaande beschouwingen, kan nog worden opgemerkt, dat het aantal inleggingen *beneden een bedrag van f 10* vermeerderde of verminderde in de navolgende mate:

In 1882	verminderde	het met	2.5%
> 1883	vermeerderde	> >	3.2%
> 1884	verminderde	> >	4 %
> 1885	vermeerderde	> >	1 %

Misschien kan het van nut wezen, om — in verband met deze gegevens — nog eene

*Wijziging
nuttig
cf. p. 5*

mededeeling te verstrekken, ten aanzien van de inlagen door middel van postzegel-formulieren:

JAREN.	Aantal inleggingen door middel van postzegel-formulieren.	Verhouding tot het totaal aantal inleggingen.
1881.	13 088	15.2
1882.	31 610	17.9
1883.	28 464	13.1
1884.	37 647	14.1
1885.	34 339	11.4
Totaal . . .	145 148	13.8

Betreffen de voorafgaande mededeelingen en gegevens het gansche Rijk, thans volgen nog enkele bijzonderheden aangaande de drie voornaamste gemeenten van Nederland.

	Aantal inleggers op 31 December 1885.	Bedrag van den inleg gedurende 1 April 1881—31 Dec. 1885.	Saldo	Gemiddeld
			tegoed	saldo tegoed
			op 31 December 1885.	
Amsterdam	19 058	f 2 631 220.59	f 999 245.84 ⁵	f 52.43
Rotterdam.	3 167	523 516.74 ⁵	240 740.29	76.01 ⁵
's-Gravenhage	11 348	1 651 149.25 ⁵	666 264.46	58.69

Uit deze tabel zal men bespeuren, dat — terwijl, zóó wat inleggers-aantal, als wat saldo-tegoed betreft, Amsterdam hier bovenaan staat — de gemeente 's-Gravenhage daarentegen, wanneer men die gegevens in verband beschouwt met het bevolkingscijfer, zoowel wat het aantal inleggers (1 op de 11 inwoners), als wat het saldo tegoed betreft, de kroon spant. Immers in de hoofdstad wordt op de 16 inwoners slechts 1 inlegger gevonden.

In de gemeente Rotterdam, die in deze onderaan staat, telt men op de 50 inwoners 1 inlegger.

De redenen van het verschil »in casu" tusschen Rotterdam en Amsterdam, benevens 'sGravenhage, zijn bezwaarlijk met eenige zekerheid aan te geven. In alle drie plaatsen bestaan er bijzondere spaarbanken, sedert lang aldaar gevestigd, die groot vertrouwen genieten bij de bevolking. Die in de hoofdstad, bekend onder den naam van »Spaarbank voor de Stad Amsterdam", dagteekent (gelijk hiervoor gezegd) van 't jaar 1848 ⁽¹⁾, die te Rotterdam en te 'sGravenhage, onder beheer van de departementen der »Maatschappij tot Nut van 't Algemeen" in die gemeenten, dagteekenen beide van 1818.

Op 31 December 1885 telden:

a. de »Spaarbank voor de Stad Amsterdam" 42 279 inleggers (= 1 per 8 inwoners) met een saldo-tegoed van f 5 172 489.51;

b. de »Spaarbank van het departement Rotterdam der Maatschappij tot Nut van 't Algemeen 43 529 inleggers (= 1 per 4 inwoners), met een tegoed van f 7 430 560,39;

c. de »Spaarbank van het departement 'sGravenhage der Maatschappij tot Nut van 't Algemeen" 9238 inleggers (= 1 per 13 inwoners), met een saldo-tegoed van f 1 213 765,19.

Op 31 December 1885 bedroeg het aantal inleggers bij bedoelde spaarbanken en de Rijks-postspaarbank, benevens hun *gezamenlijk* saldo-tegoed:

a. te Amsterdam 61 337 (= 1 per 5 inwoners), en f 6 171 735.355;

b. te Rotterdam 46 696 (= 1 per 3½ inwoners), en f 7 671 300.68;

c. te 'sGravenhage 20 586 (= 1 per 6 inwoners), en f 1 880 029.65.

Verder zij hier nog de aandacht gevestigd op eene enkele bijzonderheid betrekkelijk het tijdvak 1 April 1881—31 December 1885 der Rijks-postspaarbank.

Gedurende dat tijdvak was het totaal-bedrag der ingelegde gelden steeds *het grootst* gedurende het 3de kwartaal, terwijl het totaal-bedrag der terugbetalingen steeds het grootst was gedurende het 4de kwartaal.

Hieruit volgt, dat er, ter bereiking van allerlei maatschappelijke doeleinden, van de instelling regelmatig gebruik wordt gemaakt.

Wanneer de verdiensten betrekkelijk ruim, de noodzakelijke uitgaven betrekkelijk gering zijn, legt men eenig geld in, om dit wederom terug te vorderen, naarmate verschillende toestanden (het aanschaffen van kledingstukken voor het huisgezin, het doen van inkoop voor den aanstaanden winter, de noodzakelijke verhuizingskosten, het maken van uitstapjes, enz.) dit noodig, nuttig of wenschelijk doen schijnen.

Hoe meer regelmaat zich bij de Rijks-postspaarbank te dien opzichte zal vertoonen, hoe meer reden er zal zijn, om te beweren, dat die instelling wortel geschoten heeft bij de onderscheidene klassen der bevolking (de vermogenden uitgezonderd), en dat zij, al moge het dan ook niet altijd door middel van *kapitaalvorming* in den *engen* zin des woords wezen, toch op verschillende wijzen en langs verschillende wegen — veel en veelzijdig nut oplevert.

Ten slotte dient nog te worden aangestipt, dat door vereenigingen (in den *ruimsten* zin des woords) gedurende het tijdvak 1 April 1881—31 December 1885 is ingelegd f 265 596,12, tegen f 14 681 798,55 door fysieke personen.

(1) Behalve de hier genoemde (de *voornaamste*), zijn er te Amsterdam nog andere Spaarbanken in werking. Wellicht is dit ook te Rotterdam en te 'sGravenhage het geval.

Op 31 December 1885 waren er 317 boekjes in omloop ten name der vereenigingen, met een saldo-tegoed, in totaal groot f 65 343.33⁵, tegen 111 991 boekjes ten name der fysieke personen, met een saldo-tegoed, in totaal groot f 6 302 674.07.

Opmerkenswaardig is het, dat tot dusver nog betrekkelijk zoo weinige vereenigingen van de Rijks-postspaarbank gebruik maken, niettegenstaande er voortdurend naar gestreefd wordt om, zoowel het inleggen door, als het terugbetalen aan bedoelde vereenigingen, zoo gemakkelijk mogelijk te maken.

's-Gravenhage, 23 Juni 1886.

De Minister van Waterstaat, Handel en Nijverheid,

VAN DEN BERGH.

(+) aantal inleggers over 1 jaar niet gegeven

Bijlage A.

OVERZICHT van het aantal kantoren, inleggers, inlagen en terugbetalingen, aan het einde van 1885, voor elke provincie afzonderlijk en over

PROVINCIEËN.	Aantal kantoren	Aantal inleggers	Aantal inlagen	Bedrag der inlagen
	op ult°. December 1885.		in 1885.	
Noord-Brabant	175	13 258	37 600	f 758 932.57
Gelderland	165	12 591	27 626	480 965.79 ⁵
Zuid-Holland	168	27 178	73 711	1 229 888.18
Noord-Holland	125	27 437	81 944	1 277 533.25 ⁵
Zeeland	99	6 041	17 310	212 501.54
Utrecht	56	6 023	17 926	228 287.75 ⁵
Friesland	112	4 541	12 690	159 760.81 ⁵
Overijssel	52	5 229	12 329	171 698.01 ⁵
Groningen	86	2 017	3 946	55 026.84
Drente	40	1 258	2 534	43 067.04
Limburg	53	6 735	12 886	303 128.92 ⁵
Het Rijk	1131	112 308	300 502	f 4 920 790.73

het gezamenlijk en gemiddeld bedrag der inlagen en terugbetalingen en van het tegoed in 1885 of het geheele Rijk.

Gemiddeld bedrag van elke inlage	Aantal terugbetalingen	Bedrag der terugbetalingen	Gemiddeld bedrag van elke terugbetaling	op ult°. December 1885.	
				Bedrag van het tegoed	Gemiddeld bedrag van het tegoed op elk boekje
				in 1885.	
f 20.18 ⁵	7 575	f 515 503.87 ⁵	f 68.05 ⁵	f 1 101 255.26 ⁵	f 83.06 ⁵
17.41	5 962	310 151.27	52.02	717 630.49 ⁵	56.99 ⁵
16.68 ⁵	19 507	852 034.01	43.68	1 397 646.95 ⁵	51.42 ⁵
15.59	24 092	916 614.36 ⁵	38.04 ⁵	1 415 647.64 ⁵	51.59 ⁵
12.27 ⁵	2 582	151 273.73	58.59	285 088.58 ⁵	47.19
12.73	3 482	149 319.98	42.88 ⁵	311 175.29 ⁵	51.66 ⁵
12.59	2 561	113 598.07 ⁵	44.35 ⁵	208 491.54 ⁵	45.91 ⁵
13.92 ⁵	2 577	106 813.49	41.45	258 905.44 ⁵	49.51 ⁵
13.94 ⁵	751	31 878.72	42.45	91 994.95	45.61
16.99 ⁵	482	30 208.94	62.67 ⁵	71 479.64	56.82
23.52 ⁵	2 648	164 562.08	62.14 ⁵	508 701.58 ⁵	75.53
f 16.37 ⁵	72 219	f 3 341 958.53 ⁵	f 46.27 ⁵	f 6 368 017.40 ⁵	f 56.70

(+) aantal inleggers over 1 jaar niet gegeven

Bijlage A.

OVERZICHT van het aantal kantoren, inleggers, inlagen en terugbetalingen, aan het einde van 1885, voor elke provincie afzonderlijk en over

PROVINCIEËN.	Aantal kantoren	Aantal inleggers	Aantal inlagen	Bedrag der inlagen
	op ult°. December 1885.		in 1885.	
Noord-Brabant	175	13 258	37 600	f 758 932.57
Gelderland	165	12 591	27 626	480 965.79 ⁵
Zuid-Holland	168	27 178	73 711	1 229 888.18
Noord-Holland	125	27 437	81 944	1 277 533.25 ⁵
Zeeland	99	6 041	17 310	212 501.54
Utrecht	56	6 023	17 926	228 287.75 ⁵
Friesland	112	4 541	12 690	159 760.81 ⁵
Overijsel	52	5 229	12 329	171 698.01 ⁵
Groningen	86	2 017	3 946	55 026.84
Drente	40	1 258	2 534	43 067.04
Limburg	53	6 735	12 886	303 128.92 ⁵
Het Rijk	1131	112 308	300 502	f 4 920 790.73

het gezamenlijk en gemiddeld bedrag der inlagen en terugbetalingen en van het tegoed in 1885 of het geheele Rijk.

Gemiddeld bedrag van elke inlage	Aantal terugbetalingen	Bedrag der terugbetalingen	Gemiddeld bedrag van elke terugbetaling	op ult°. December 1885.	
				Bedrag van het tegoed	Gemiddeld bedrag van het tegoed op elk boekje
				in 1885.	
f 20.18 ⁵	7 575	f 515 503.87 ⁵	f 68.05 ⁵	f 1 101 255.26 ⁵	f 83.06 ⁵
17.41	5 962	310 151.27	52.02	717 630.49 ⁵	56.99 ⁵
16.68 ⁵	19 507	852 034.01	43.68	1 397 646.95 ⁵	51.42 ⁵
15.59	24 092	916 614.36 ⁵	38.04 ⁵	1 415 647.64 ⁵	51.59 ⁵
12.27 ⁵	2 582	151 273.73	58.59	285 088.58 ⁵	47.19
12.73	3 482	149 319.98	42.88 ⁵	311 175.29 ⁵	51.66 ⁵
12.59	2 561	113 598.07 ⁵	44.35 ⁵	208 491.54 ⁵	45.91 ⁵
13.92 ⁵	2 577	106 813.49	41.45	258 905.44 ⁵	49.51 ⁵
13.94 ⁵	751	31 878.72	42.45	91 994.95	45.61
16.99 ⁵	482	30 208.94	62.67 ⁵	71 479.64	56.82
23.52 ⁵	2 648	164 562.08	62.14 ⁵	508 701.58 ⁵	75.53
f 16.37 ⁵	72 219	f 3 341 958.53 ⁵	f 46.27 ⁵	f 6 368 017.40 ⁵	f 56.70

Bijlage B.

STAAT, aanwijzende het bedrag der inlagen en terugbetalingen, alsmede het voor- en nadeelig saldo, aan het einde van elke maand, gedurende het jaar 1885.

M A A N D.	BEDRAG DER		SALDO	
	Inlagen.	Terugbetalingen. (De uitbetaalde rente inbegrepen.)	Voordeelig.	Nadeelig.
Januari	f 452 968.22	f 266 238.37	f 186 729.85	>
Februari	409 535.99 ⁵	249 823.08	159 712.91 ⁵	>
Maart	370 479.32	253 178.21 ⁵	117 301.10 ⁵	>
April	321 914.04 ⁵	336 809.59	>	f 14 895.54 ⁵
Mei	432 999.19	297 184.21	135 814.98	>
Juni	420 592.81 ⁵	238 757.78 ⁵	181 835.03	>
Juli	464 920.79	273 531.90	191 388.89	>
Augustus	431 526.01	249 174.98 ⁵	182 351.02 ⁵	>
September	393 740.20	262 637.60 ⁵	131 102.59 ⁵	>
October	403 032.95	306 970.89	96 062.06	>
November	428 056.70 ⁵	305 240.11 ⁵	122 816.59	>
December	390 432.49	302 578.79	87 853.70	>
Totaal	f 4 920 198.73	f 3 342 125.53 ⁵	f 1 592 968.74	f 14 895.54 ⁵
			Voordeelig saldo	f 1 592 968.74
			Nadeelig saldo	14 895.54 ⁵
			Blijft voordeelig saldo	f 1 578 073.19 ⁵ (1)

(1) Hieraan nog toe te voegen:

a. Uitbetaalde rente, ten bedrage van	f 7 134.26
b. Bijgeschreven	131 333.28
c. Wegens niet verantwoorde inlagen	592.00
d. „ terugbetaling aan een niet rechthebbend persoon	167.00

Te zamen f 139 226.54

Bijlage C.

STAAT, aanwijzende het aantal in omloop zijnde boekjes en het tegoed der inleggers (provincie'sgewijs) op het einde van de jaren 1881, 1882, 1883, 1884 en 1885.

PROVINCIEËN.	Aantal boekjes in omloop op het einde van :					Tegoed der inleggers op het einde van :				
	1881.	1882.	1883.	1884.	1885.	1881.	1882.	1883.	1884.	1885.
Noord-Brabant . . .	3 128	5 472	7 912	10 919	13 258	f 178 716.32 ⁵	f 384 090.74	f 581 210.03	f 833 179.09	f 1 101 255.26 ⁵
Gelderland . . .	2 525	5 318	7 737	10 266	12 591	95 989.13	226 133.70	365 525.22	531 567.26	717 630.49 ⁵
Zuid-Holland . . .	5 905	11 887	16 925	21 738	27 178	202 828.54	479 042.94	715 911.78 ⁵	988 492.04 ⁵	1 397 646.95 ⁵
Noord-Holland . . .	4 197	9 683	15 488	21 519	27 437	162 045.39	394 353.00 ⁵	687 613.78 ⁵	1 024 658.69 ⁵	1 415 647.64 ⁵
Zeeland . . .	1 557	2 721	3 913	4 951	6 041	41 621.07 ⁵	91 817.35 ⁵	142 417.31 ⁵	217 471.15 ⁵	285 088.58 ⁵
Utrecht . . .	1 214	2 221	3 253	4 812	6 023	49 195.87	99 873.40	154 768.92 ⁵	225 523.09	311 175.29 ⁵
Friesland . . .	1 167	2 226	3 111	3 838	4 541	25 255.98	69 692.27	112 179.97	158 165.46 ⁵	208 491.54 ⁵
Overijssel . . .	1 130	2 469	3 383	4 442	5 229	33 605.53 ⁵	85 825.01 ⁵	139 455.44	188 460.55	258 905.44 ⁵
Groningen . . .	620	1 025	1 457	1 755	2 017	15 932.43	36 696.32 ⁵	47 065.57	67 044.97	91 994.95
Drente . . .	270	538	796	1 074	1 258	7 065.85	23 799.37 ⁵	38 477.67	57 177.27	71 479.64
Limburg . . .	1 118	2 682	3 947	5 484	6 735	46 366.73	127 651.43	232 979.68	358 978.08	508 701.58 ⁵
Totaal . . .	22 831	46 242	67 922	90 798	112 308	f 858 622.85 ⁵	f 2 018 975.56	f 3 217 605.39	f 4 650 717.67	f 6 368 017.40 ⁵

Bijlage D.

STAAT, aanwijzende het aantal der op ultimo December 1885 in omloop zijnde spaarbankboekjes, gesplitst naar het bedrag van het tegoed.

PROVINCIEËN.	Aantal boekjes, waarop op ult. December 1885 een tegoed was van:				Totaal
	Beneden f 1.00.	f 1.00 tot beneden f 10.00.	f 10.00 tot beneden f 100.00.	f 100.00 en meer.	aantal boekjes.
Noord-Brabant	1 557	3 616	5 121	2 964	13 258
Gelderland	1 839	4 238	4 548	1 966	12 591
Zuid-Holland	6 230	8 160	9 007	3 781	27 178
Noord-Holland.	6 839	8 574	8 338	3 686	27 437
Zeeland	799	2 157	2 379	706	6 041
Utrecht	875	2 216	2 107	825	6 023
Friesland	751	1 542	1 742	506	4 541
Overijssel	1 000	1 559	1 989	681	5 229
Groningen	281	723	805	208	2 017
Drente	140	431	498	189	1 258
Limburg.	632	2 336	2 363	1 404	6 735
Totaal	20 943	35 552	38 897	16 916	112 308

Bijlage E.

OVERZICHT der uitbetaalde rente op geheel afbetaalde boekjes
en der bijgeschreven rente (provincie's gewijze) over het
jaar 1885

PROVINCIEËN.	Rente.		Totaal.	Aanmerkingen.
	Uitbetaald.	Bijgeschreven.		
Noord-Brabant.	f 1 227.31	f 23 420.17	f 24 647.48	
Gelderland	764.78	14 483.93	15 248.71	
Zuid-Holland	1 659.56	29 641.18	31 300.74	
Noord-Holland.	1 643.60	28 426.46	30 070.06	
Zeeland	263.48	6 126.14	6 389.62	
Utrecht	504.96	6 179.47	6 684.43	
Friesland.	203.32	3 960.02	4 163.34	
Overijssel	259.68	5 300.69	5 560.37	
Groningen	103.51	1 698.35	1 801.86	
Drente	103.77	1 340.50	1 444.27	
Limburg	400.29	10 756.37	11 156.66	
Totaal.	f 7 134.26	f 131 333.28	f 138 467.54	

Bijlage F.

ST A A T, aantonende de percentsgewijze verhouding van het aantal inlagen in postzegels en van het bedrag dier inlagen tot het totaal.

JAREN.	Aantal inlagen in postzegels-formulieren.	Totaal aantal inlagen.	Per-centsge-wijze verhou-ding.	Bedrag, vertegen-woordigd door postzegels-formulieren.	Totaal bedrag der inlagen.	Per-centsge-wijze verhou-ding.
1881. . .	13 088	86 023	15.2	f 13 088.00	f 1 126 961.96	1.2
1882. . .	31 610	176 959	17.9	31 610.00	2 157 710.39 ⁵	1.5
1883. . .	28 464	216 691	13.1	28 464.00	2 884 478.08	1
1884. . .	37 647	267 298	14.1	37 647.00	3 857 453.50 ⁵	1
1885. . .	34 339	300 502	11.4	34 339.00	4 920 790.73	0.7
Totaal .	145 148	1 047 473	13.9	f 145 148.00	f 14 947 394.67	1

Bijlage G.

OVERZICHT van de volstreckte en percentsgewijze vermeerdering der in omloop zijnde boekjes en van het tegoed der inleggers over 1881—1885.

JAAR.	Aantal boekjes aan het einde van elk jaar in omloop.	Vermeerdering van het eene jaar tot het andere.		Tegoed der inleggers aan het einde van elk jaar.	Vermeerdering van het eene jaar tot het andere.	
		Volstreckte	Percentsgewijze.		Volstreckte	Percentsgewijze.
1881 . . .	22 831	»	»	f 858 622.85 ⁵	f »	»
1882 . . .	46 242	23 411	102.5	2 018 975.56	1 160 352.70 ⁵	135
1883 . . .	67 922	21 680	46.8	3 217 605.39	1 198 629.83	59
1884 . . .	90 798	22 876	33.6	4 650 717.67	1 433 112.28	44.5
1885 . . .	112 308	21 510	23.6	6 368 017.40 ⁵	1 717 299.73 ⁵	36.9

cf p. 53.

Table 8. Summary of the results of the analysis of variance for the different factors. The values in the table are the mean squares and the corresponding F-values. The critical values of F are given in the last column of the table.

Source of variation	D.F.	Mean square	F-value	Critical value
Replication	1	1.2	0.1	16.0
Treatment	3	1.8	0.2	16.0
Error	24	0.8		
Total	28			

BIJLAGE H.

Bijlage H.

OVERZICHT

van het aantal en het bedrag der inlagen en terugbetalingen & het aantal uitgegeven en afbetaalde
boekjes, over de jaren 1881—1885, zoomede van het saldo-tegoed en de in omloop
zijnde spaarbankboekjes op het einde dier jaren; een en ander
betreffende particulieren en vereenigingen.

O V E R Z I C H T

betrekkelijk het vijfjarig bestaan der Rijkspostspaarbank.

(1 April 1881 — 1 April 1886.)

Bijlage I.

OVERZICHT betrekkelijk het vijfjarig bestaan der

T I J D V A K K E N.	Aantal inlagen.	Aantal terug- betalingen.	Aantal uitgegeven boekjes.	Aantal afbetaalde boekjes.	Aantal nog in omloop zijnde boekjes, aan het einde van elk tijdvak.	Bedrag der ingelegde gelden.
1 April—31 December 1881	86 023	7 405	23 773	942	22 831	f 1 126 961.96
1882	176 959	27 292	26 670	3 259	23 411	2 157 710.39 ⁵
1883	216 691	37 515	27 234	5 554	21 680	2 884 478.08
1884	267 298	54 199	30 163	7 287	22 876	3 857 453.50 ⁵
1885	300 502	72 219	30 536	9 026	21 510	4 920 790.73
1 Januari—1 April 1886	92 687	19 146	11 216	2 375	8 841	f 678 140.21
Totaal	1 140 160	217 776	149 592	28 443	121 149	f 16 625 534.88

*Aantal men uitgegeven
in afbetaalde boekjes*

Rijkspostspaarbank. (1 April 1881—1 April 1886)

Bedrag der terugbetalingen.	Meer ingelegd dan terugbetaald.	Rente.		Saldo te goed aan de inleggers verschuldigd, aan het einde van elk tijdvak.	Aanmerkingen.
		Uitbetaald.	Bijgeschreven.		
f 276 622.38 ⁵	f 850 339.57 ⁵	f 338.30	f 7 944.98	f 858 622.85 ⁵	
1 033 342.38	1 124 368.01 ⁵	1 891.33	34 093.36	1 160 352.70 ⁵	
1 751 559.35	1 132 918.73	3 572.08	62 139.02	1 198 629.83	
2 523 134.57 ⁵	1 334 318.93	5 315.23	93 478.12	1 433 112.28	
3 341 958.53 ⁵	1 578 832.19 ⁵	7 134.26	131 333.28	1 717 299.73 ⁵	
956 116.53 ⁵	722 023.67 ⁵	544.54	1)	722 568.21 ⁵	1) De bijgeschreven rente is niet op te geven.
f 9 882 733.76	f 6 742 801.12	f 18 795.74	f 328 988.76	f 7 090 585.62	

*7944.98
338.30
8283.28*

Bijlage Ka.

TABEL, aanwijzende de verkregen rente gedurende het dienstjaar 1885, wegens belegging van gelden in Nederlandsche Staatsschuld.

Dagteekening van aankoop.	Koopprijs met inbegrip der provisie.	Aantal dagen tot het einde des jaars, of het tijdstip der aflossing.	Genoten rente.	Gemiddeld rente-bedrag.
<i>3½ % Amortisatie-Syndicaat.</i>				
Geschatte waarde van het saldo op 31 December 1884 . . .	f 176 560.00	360	f 7 697.48	3.64 pet.
Maart 6	971.25	295		
» 9	3 885.00	292		
» 11	3 895.00	290		
» 16	21 422.50	285		
» 23	6 816.25	278		
» 28	973.75	273		
April 3	4 868.75	268		
» 30	1 927.50	241		
<i>2½ % Inschrijving Ned. Werk. Schuld.</i>				
Geschatte waarde van het bedrag op 31 December 1884 te onzen name	1 651 662.00	360		
Februari 13	42 806.75	318		
» 17	14 948.25	314		
» 18	9 915.22 ⁵	313		
Maart 7	14 066.00	294		
» 9	49 439.99	292		
Over te brengen			f 7 697.48	

Dagteekening van aankoop.		Koopprijs met inbegrip der provisie.	Aantal dagen tot het einde des jaars, of het tijdstip der aflossing.	Genoten rente.	Gemiddeld rente- bedrag.		
		Overgebracht . . .		f 7 697.48			
Maart	11	f 56 191.00	290	73 963.00 ^s	3.73 pct.		
»	12	18 192.37 ^s	289				
Mei	15	4 330.62 ^s	226				
Juli	14	24 917.50	167				
»	15	29 888.22 ^s	166				
»	17	19 929.00	164				
»	20	23 893.75	161				
»	25	26 937.18 ^s	156				
»	28	44 793.47	153				
»	31	24 933.06 ^s	150				
Augustus	13	61 691.62 ^s	138				
»	14	53 708.68 ^s	137				
»	22	9 923.43 ^s	129				
»	27	38 735.62 ^s	124				
November	19	11 321.25	42				
»	25	13 720.00	36				
»	26	24 670.67 ^s	35				
December	7	46 363.69	24				
4% Staatsleening 1883.							
Geschatte waarde van het saldo op 31 December 1884 . . .		24 000.00	120			27 488.00	3.96 pct.
		686 232.00	360				
		Te zamen . . .		f 109 148.48 ^s	3.78 pct.		

Bijlage K^b.

TABEL, aanwijzende de verkregen rente gedurende het dienstjaar 1885, wegens belegging van gelden in effecten en pandbrieven.

Dagteekening van aankoop.	Koopprijs met inbegrip der provisie.	Aantal dagen tot het einde des jaars of het tijdstip der aflossing.	Genoten rente.	Gemiddeld rente-bedrag.
<i>3 % Oblig. Noordzeekanaal.</i>				
Geschatte waarde van het saldo op 31 December 1884	f 14 272.50	360	f 495.00	3.47 pct.
<i>3½ % Oblig. Thesaurie Amsterdam.</i>				
Geschatte waarde als voren	1 000 00	30	} 2 731.36	} 3.80 >
Juli 27	69 870.00	360		
» 29	951.25	154		
Augustus 7	951.25	152		
» 11	1 902.50	144		
» 11	951.25	140		
<i>4 % Oblig. Provincie Groningen.</i>				
Geschatte waarde als voren	25 755.00	360	1 020.00	3.96 >
<i>4 % Oblig. Gem. Amsterdam 1879.</i>				
Geschatte waarde als voren	244 610.00	360	9 760.00	3.99 >
<i>4 % Oblig. Gem. Utrecht 1879.</i>				
Geschatte waarde als voren	13 032.50	360	520.00	3.99 >
<i>4 % Oblig. Gem. Amsterdam (Januari coupon).</i>				
Geschatte waarde als voren	8 020.00	360	320.00	3.99 >
<i>4 % Oblig. Gem. 's Gravenhage 1884.</i>				
Geschatte waarde als voren	1 000.00	120	} 3 733.33	} 3.99 >
	93 235.00	360		
		Over te brengen	f 18 579.69	

Dagteekening van aankoop.	Koopprijs met inbegrip der provisie.	Aantal dagen tot het einde des jaars of het tijdstip der aflossing.	Genoten rente.	Gemiddeld rente-bedrag.
		Overgebracht	f 18 579.69	
4 % Oblig. Gem. Nijmegen 1885. Augustus 1	f 50 000.00	150	833.50	4.00 pct.
4 % Oblig. Gem. Arnhem 1835. November 1	32 000.00	60	213.33	4.00 »
4 % Oblig. Gem. Groningen. Geschatte waarde van het saldo op 31 December 1884	3 000.00	360	120.00	4.00 »
4 % Oblig. Gem. Rotterdam 1882. Geschatte waarde als voren	112 300.00	360	4 492.00	4.00 »
4 % Oblig. Gem. Leiden 1882. Geschatte waarde als voren	29 000.00	360	1 160.00	4.00 »
4 % Oblig. Gem. Rotterdam 1883. Geschatte waarde als voren	146 000.00	360	5 840.00	4.00 »
4 % Oblig. Gem. Amsterdam 1885. Februari 1	68 827.50	330	2 530.00	4.01 »
4 % Pandbr. Nat. Hypotheekbank. Geschatte waarde van het saldo op 31 December 1884	4 000.00 123 657.50	180 360		
Februari 7	24 968.75	324		
October 3	38 000.00	88	6 848.23	4.01 »
» 6	26 000.00	85		
» 16	20 000.00	75		
» 21	16 000.00	70		
		Over te brengen	f 40 616.75	

Dagteekening van aankoop.	Koopprijs met inbegrip der provisie.	Aantal dagen tot het einde des jaars of het tijdstip der aflossing.	Genoten rente.	Gemiddeld rente-bedrag.
		Overgebracht	f 40 616.75	
4 % Pandbr. Rotterd. Hypotheek- bank voor Nederland.				
Geschatte waarde als voren . . .	f 9 000.00	120	f 6 358.88	4.02 pct.
	147 215.00	360		
November 4.	20 000.00	57		
» 12.	30 000.00	49		
December 11.	13 000.00	20		
4 % Oblig. Gem. Maastricht 1885.				
April 1.	33 830.00	270	1 791.33	4.02 »
» 4.	25 870.00	267		
4 % Pandbr. Holl. Hypotheekbank.				
Geschatte waarde van het saldo op 31 December 1884	43 670.00	360	1 904.45	4.03 »
November 9	24 875.00	52		
4 1/2 % Pandbr. Holl. Hypotheekbank.				
Geschatte waarde als voren . . .	5 000.00	180	3 378.50	4.44 »
	58 825.00	360		
Februari 4	16 160.00	327		
4 1/2 % Pandbr. Nat. Hypotheekbank.				
Geschatte waarde als voren . . .	2 000.00	180	1 710.00	4.45 »
	37 400.00	360		
			f 55 759.91	4.02 »

TABEL,

AANWIJZENDE DE VERKREGEN RENTE

gedurende het dienstjaar 1885.

WEGENS BELEGGING VAN GELDEN OP PROLONGATIE.

RECAPITULATIE betrekkelijk de tabellen litt. K^{a-c}.

Aard der belegging.	Genoten rente.	Gemiddeld rente-bedrag.
Nederlandsche Staatsschuld	f 109 148.48 ⁵	3.78 pct.
Effecten en Pandbrieven	55 759.91	4.02 »
Prolongatiën	33 994.41	2.82 »
	f 198 902.80 ⁵	3.63 pct.

Bijlage L.

BALANS op 31. December 1884.

HOOFDEN VAN REKENING.	SALDO'S	
	Debet.	Credit.
De Nederlandsche Bank.	f 647.30 ⁵	>
's Rijks schatkist	>	f 151 737.27
Kas, volgens art. 9 Kon. besluit dd. 3 Maart 1881, n ^o . 16.	773.78	>
Nederlandsche Staatsschuld	2 540 454.00	>
Effectenrekening	1 204 862.50	>
Prolongatie-rekening	864 000.00	>
Inleggers	>	(¹) 4 650 717.67
Interest-rekening	(²) 56 782.86	>
Duplicaat-spaarbankboekjes	>	64.50
Diverse debiteuren.	2 009.62	>
Waarde-wijziging van Inschrijving en Fondsen	>	2 897.52 ⁵
Winst- en Verliesrekening.	135 886.90	>
	f 4 805 416.96 ⁵	f 4 805 416.96 ⁵

Onderzocht en goedgekeurd door den Raad
van Toezicht op de Rijkspostspaarbank in
de vergadering van den 9 Maart 1886.

N. G. PIERSON,
Voorzitter.

J. P. MOLTZER,
Secretaris.

Aldus opgemaakt den 13 Februari 1886.

De Directeur der Rijks-postspaarbank,
SASSEN.

(1) Hierin is begrepen de bijgeschreven rente, ten bedrage van f 93 478.12.

(2) Verschenen, doch eerst later te ontvangen interest.

WINST- EN VERLIESREKENING, behoorende tot de Balans over het
dienstjaar 1884.

Aan balans voor het saldo.	f 111 525,69	Per interestrekening. . .	f 49 318,26
» onkostenrekening . .	73 679,47	» saldo	135 886,90
	f 185 205,16		f 185 205,16

Bijlage M.

VOORLOOPIGE BALANS op 31 December 1885.

HOOFDEN VAN REKENING.	SALDO'S.	
	Debet.	Credit.
Te voldoen wegens geëffectueerde beleggingen	»	f 1 000.00
De Nederlandsche Bank.	f 60 162.40	»
's Rijks schatkist	»	104 888.90 ⁵
Kas, volgens art. 9 Kon. besluit dd. 3 Maart 1881, n ^o . 16.	731.20	»
Nederlandsche Staatsschuld	3 302 494.00	»
Effecten-rekening	1 628 963.75	»
Prolongatie-rekening	1 423 000.00	»
Inleggers.	»	(¹) 6 368 017.40 ⁵
Interest-rekening	(²) 76 362.07	»
Duplicaat-spaarbankboekjes	»	93.00
Diverse debiteuren.	749.13 ⁵	»
Waarde-wijziging van Inschrijving en Fondsen	»	94 673.88
Winst- en Verliesrekening.	76 210.63 ⁵	»
	f 6 568 673.19	f 6 568 673.19

Onderzocht en goedgekeurd door den Raad
van Toezicht op de Rijks-postspaarbank in
de vergadering van den 9 Maart 1886.

N. G. PIERSOM,
Voorzitter.

J. P. MOLTZER,
Secretaris.

Aldus opgemaakt den 13 Februari 1886.

De Directeur der Rijks-postspaarbank,
SASSEN.

(1) Hierin is begrepen de bijgeschreven rente ten bedrage van f 431 333.28.

(2) Verschenen, doch eerst later te ontvangen interest.

NOTA VAN WINST- EN VERLIES, behoorende tot de voorloopige
Balans over het dienstjaar 1885.

HOOFDEN VAN REKENING.	Verlies.	Winst.
Interest-rekening, voor het <i>debet</i> -saldo . . . f 15 926.80 ⁵		
Verschenen, maar nog niet ontvangen renten, wegens Nederlandsche Staats- schuld f 49 673,00		
Effecten 24 914,75		
Prolongatiën 1 774,32		
————— f 76 362,07	f 60 435.26 ⁵
Ten laste der instelling te brengen:		
5 <i>inlagen</i> , die gebleken zijn niet te zijn verantwoord door een ambtenaar der poste- rijen, te zamen bedragende f 592.00		
12 <i>terugbetalingen</i> , aan een niet rechtheb- bend persoon gedaan, ten gevolge van het stellen van valsche handteekeningen, te zamen bedragende 167.00		
—————	f 759.00	
Netto winst.	59 676.26 ⁵	
	f 60 435.26 ⁵	f 60 435.26 ⁵

Bijlage N.

STAAT, aanwijzende de bezittingen van de Rijks-postspaarbank
op 31 December 1885, aanwezig bij de Nederlandsche Bank.

A. NEDERLANDSCHE STAATSSCHULD.		
2 $\frac{1}{2}$ pct. Inschrijv. N.W. Schuld, nominaal groot f 3 450 600.00, ter waarde van		f 2 380 914,00
4 » Obligatiën Staatsleening 1883: 677 à f 1000, 4 à f 500 en 2 à f 100, ter waarde van		696 180,00
3 $\frac{1}{2}$ » Schuldbekentenissen Amortisatie-Syndicaat: 230 à f 1000, ter waarde van		225 400,00
		f 3 302 494,00
B. EFFECTEN.		
3 pct. Oblig. Noordzeekanaal, 33 à f 500, ter waarde van	f 14 850,00	
3 $\frac{1}{2}$ » » Thesaur. Amsterdam, 81 à f 1000, » » »	77 760,00	
4 » » Gem. Amst. 1858 (Jan. coup.), 8 à f 1000, » » »	8 120,00	
4 » » » » 1879, 244 à f 1000, » » »	247 660,00	
4 » » » » 1885, 69 à f 1000, » » »	70 035,00	
4 » » » » Arnhem 1885, 32 à f 1000, » » »	32 320,00	
4 » » » » Groningen, 3 à f 1000, » » »	3 030,00	
4 » » » » 'sGravenhage 1884, 93 à f 1000, » » »	93 465,00	
4 » » » » Leiden 1882, 29 à f 1000, » » »	29 000,00	
4 » » » » Maastricht 1885, 60 à f 1000, » » »	60 000,00	
4 » » » » Nijmegen 1885, 50 à f 1000, » » »	50 500,00	
4 » » » » Rotterd. 1882, 112 à f 1000, 3 à f 100, » » »	113 703,75	
4 » » » » » 1883, 145 à f 1000, 2 à f 500, » » »	147 825,00	
4 » » » » Utrecht 1879, 13 à f 1000, » » »	13 065,00	
4 » » » » Prov. Groningen, 24 à f 1000, 3 à f 500, » » »	25 755,00	
		f 987 088,75
Over te brengen	f 987 088,75	f 3 302 494,00

	Overgebracht	f 987 088,75	f 3 302 494,00
4 pct. Pandbr. Nat. Hyp. Bank, 249 à f 1000, » » »		249 000,00	
4 ¹ / ₂ » » » » » 37 à f 1000, » » »		37 925,00	
4 » » Holl. » » » 69 à f 1000, » » »		68 655,00	
4 ¹ / ₂ » » » » » 74 à f 1000, » » »		75 295,00	
4 » » Rott. » » v/Nederland, 207 à f 1000, 8 à 500, » » »		211 000,00	
			1 628 963,75
			f 4 931 457,75
C. LOOPENDE PROLONGATIEPOSTEN.			
2 prolongatieposten, groot	f 2 000,00	f 4 000,00	
2 » »	3 000,00	6 000,00	
4 » »	4 000,00	16 000,00	
13 » »	5 000,00	65 000,00	
5 » »	6 000,00	30 000,00	
10 » »	7 000,00	70 000,00	
7 » »	8 000,00	56 000,00	
1 » »	8 500,00	8 500,00	
7 » »	9 000,00	63 000,00	
32 » »	10 000,00	320 000,00	
4 » »	11 000,00	44 000,00	
6 » »	12 000,00	72 000,00	
1 » »	12 500,00	12 500,00	
2 » »	13 000,00	26 000,00	
1 » »	14 000,00	14 000,00	
6 » »	15 000,00	90 000,00	
1 » »	16 000,00	16 000,00	
2 » »	18 000,00	36 000,00	
1 » »	19 000,00	19 000,00	
4 » »	20 000,00	80 000,00	
1 » »	22 000,00	22 000,00	
	Over te brengen	f 1 070 000,00	f 4 931 457,75

	Overgebracht	f1 070 000,00	f 4 931 457,75
3 prolongatieposten, groot	25 000,00	75 000,00	
1 > >	26 000,00	26 000,00	
1 > >	30 000,00	30 000,00	
1 > >	33 000,00	33 000,00	
1 > >	38 000,00	38 000,00	
1 > >	45 000,00	45 000,00	
1 > >	50 000,00	50 000,00	
1 > >	55 000,00	55 000,00	
122 posten ten bedrage van			1 422 000,00
	Totaal-Generaal		f 6 353 457,75

De Raad van Toezicht op de Rijks-postspaarbank heeft er zich van vergewist, dat de hiervoor omschreven afschrijvingsbewijzen en fondsen, benevens de onderpanden, op de hierboven aangeduide prolongatieposten betrekking hebbende, bij de Nederlandsche Bank aanwezig waren.

Amsterdam den 9den Maart 1886.

N. G. PIERSON,

Voorzitter.

J. P. MOLTZER,

Secretaris.

Aldus opgemaakt den
13den Februari 1886.

*De Directeur der
Rijks-postspaarbank,*

SASSEN.

Table with 4 columns and 6 rows of faint text.

Section of text with a heading and several lines of content.

Section of text with a heading and several lines of content.

I N H O U D.

	Bladz.
Toezicht	1
Personeel	1
Voorschriften tot uitvoering van den dienst	1
Invoering van telegraphische aanvragen om terugbetaling en orders van betaling	1
Regeling met het Nederlandsch Werkliedenfonds	2
Overeenkomst met België	2
Uitkomsten over 1885:	
Inleggers en inlagen	3
Terugbetalingen	5
Rente-tegoed	8
Belegging	8
Bedrijfskosten	9
Vergoedingen aan de postambtenaren	10
Openstelling van kantoren voor den dienst der Rijkspostspaarbank. Omvang van den dienst op elk kantoor	10
Maatregelen tot bevordering van den bloei der Rijkspostspaarbank	54
Onregelmatigheden en misbruiken in den dienst	54

B I J L A G E N.

- A. Overzicht van het aantal kantoren, inleggers, inlagen en terugbetalingen, van het gezamenlijk en gemiddeld bedrag der inlagen en terugbetalingen en van het tegoed voor elke provincie afzonderlijk en voor het geheele Rijk.
- B. Staat, aanwijzende het bedrag der inlagen en terugbetalingen, alsmede het voor- en nadeelig saldo aan het einde van elke maand.
- C. Staat, aanwijzende het aantal in omloop zijnde boekjes en het tegoed der inleggers aan het einde der jaren 1881—85.
- D. Staat, aanwijzende het aantal der op ultimo December 1885 in omloop zijnde spaarbankboekjes, gesplitst naar het bedrag van het tegoed.
- E. Ozerzicht der uitbetaalde rente op geheel. afbetaalde boekjes en der bijgeschreven rente over 1885.

- F. Staat, aantonende de percentsgewijze verhouding van het aantal inlagen in postzegels en van het bedrag dier inlagen tot het totaal.
- G. Overzicht van de volstreckte en percentsgewijze vermeerdering der in omloop zijnde boekjes en van het tegoed der inleggers over 1881—85.
- H. Overzicht van het aantal en bedrag der inlagen en terugbetalingen, het aantal uitgegeven en afbetaalde boekjes over 1881—85, zoomede van het saldo tegoed en de in omloop zijnde boekjes aan het einde dier jaren, een en ander betreffende particuliere inleggers en vereenigingen.
- I. Overzicht betrekkelijk het vijfjarig bestaan der Rijkspostspaarbank.
- K. Drie tabellen, aanwijzende de verkregen rente:
- a. wegens belegging in Nederlandsche Staatsfondsen;
 - b. » » » Effecten en Pandbrieven.
 - c. » » » op Prolongatie.
- L. Definitieve balans over 1884, met daarbij behoorende winst- en verliesrekening.
- M. Voorloopige » » 1885, met Nota van winst en verlies.
- N. Opgaaf der bezittingen, die op 31 Maart 1885 bij de Nederlandsche Bank aanwezig waren.
- O-IJ. Graphische voorstellingen.

Bedrag der inlagen, der terugbetalingen en van het saldo te goed.
in het geheele Rijk.

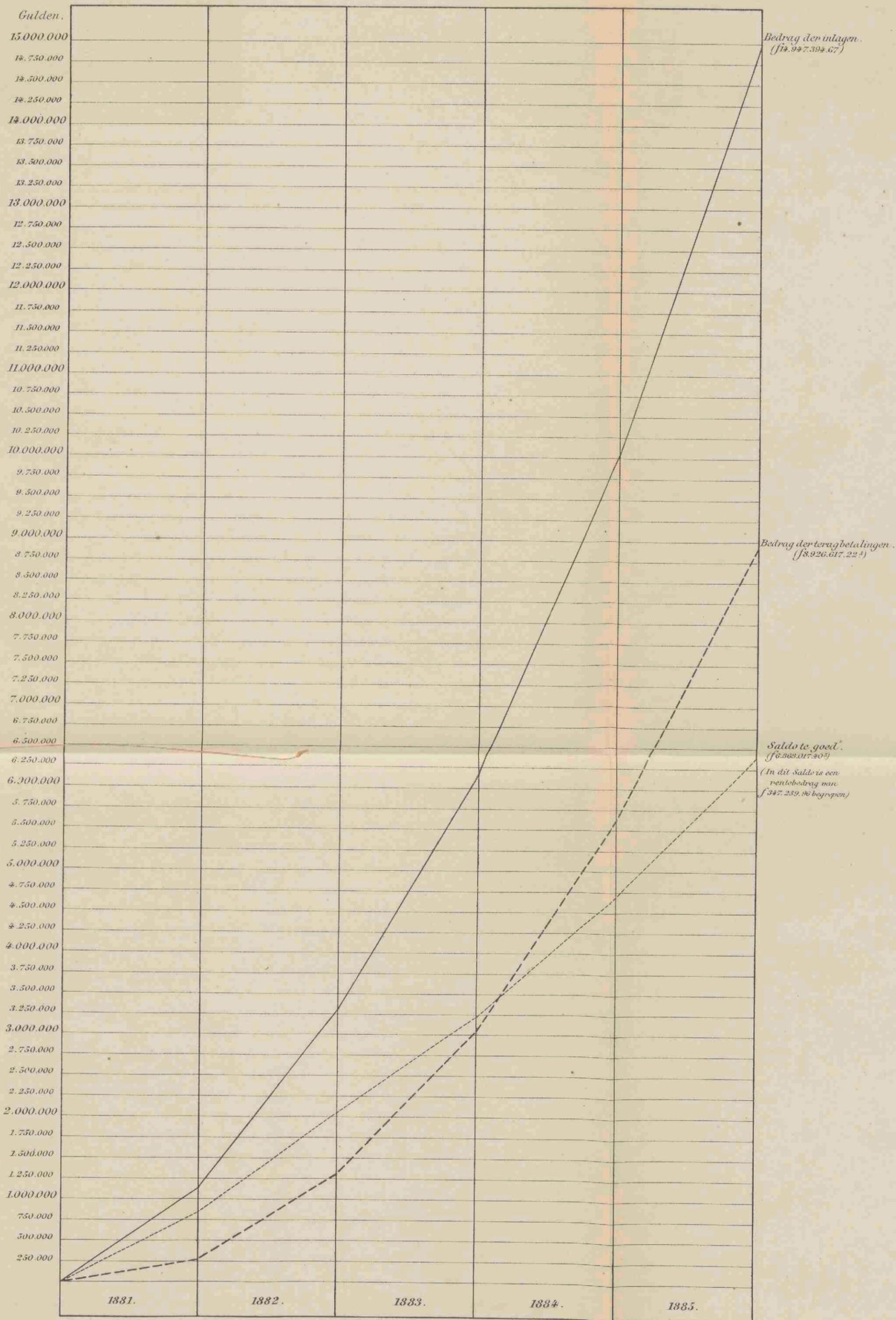


Table of Contents

Page

1

2

3

4

5

6

7

8

9

10

11

12

13

14

15

16

17

18

19

20

21

22

23

24

25

26

27

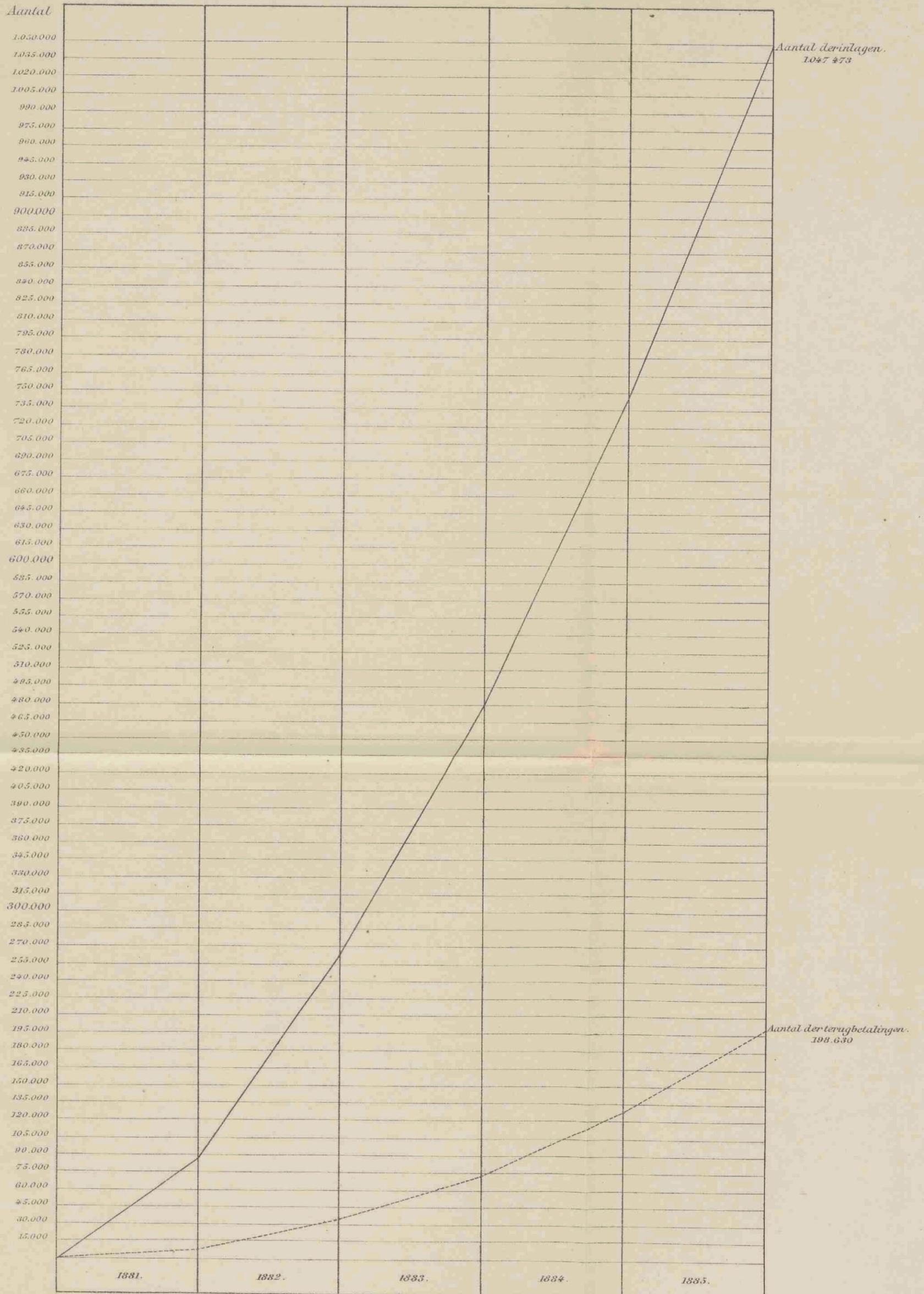
28

29

30

31

Aantal der inlagen en der terugbetalingen,
in het geheele Rijk.




Handwritten text at the top of the page, possibly a title or header, which is mostly illegible due to fading and bleed-through.

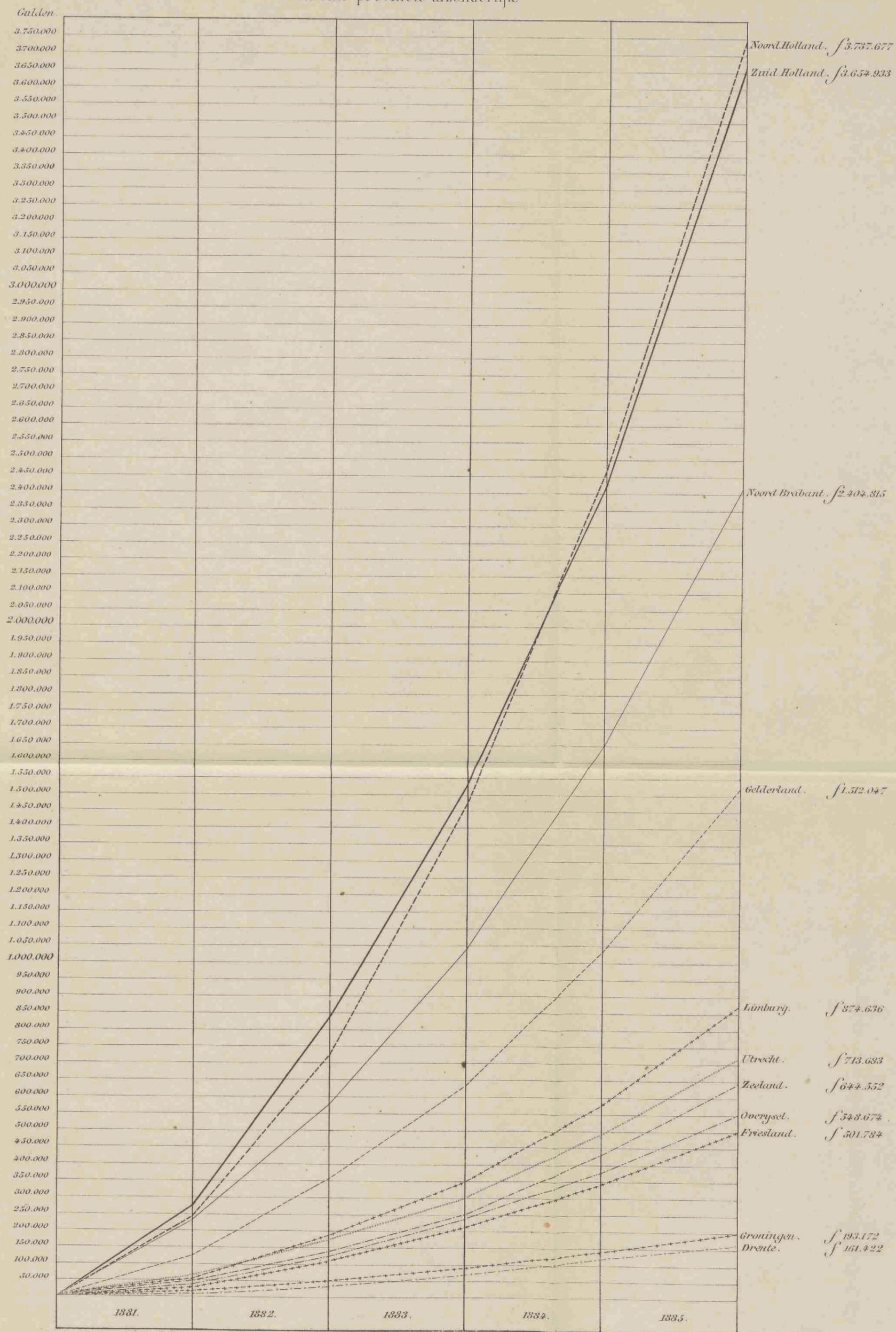
The table consists of approximately 4-5 columns and 15-20 rows. The content within the cells is extremely faint and illegible, appearing to be a ledger or record book. The table is mostly empty, with only some very light, ghostly impressions of text visible.

Aantal Boekjes.

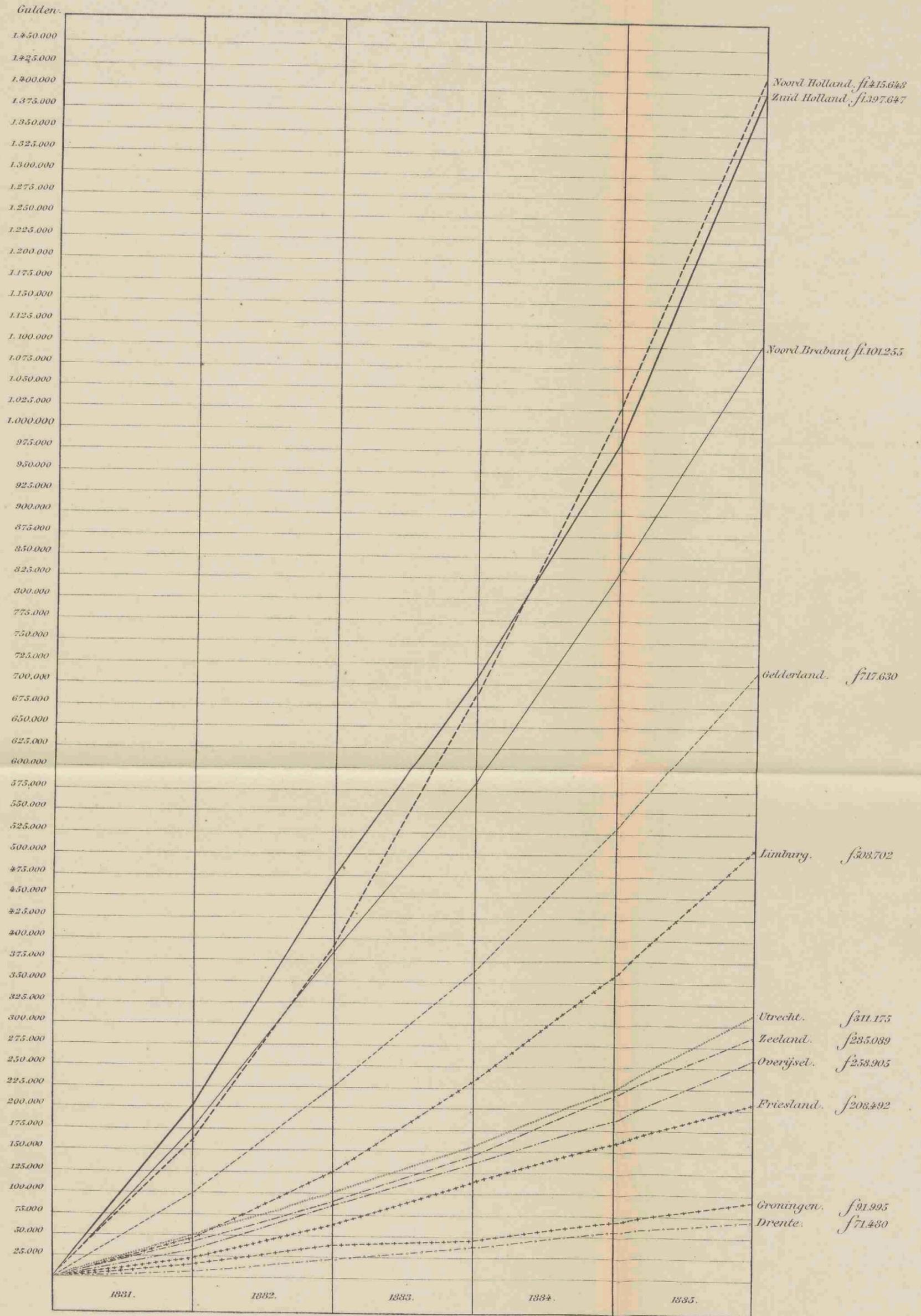
a Uitgegeven } in
b geheel afbetaald } het geheele
c in omloop } Ryk.



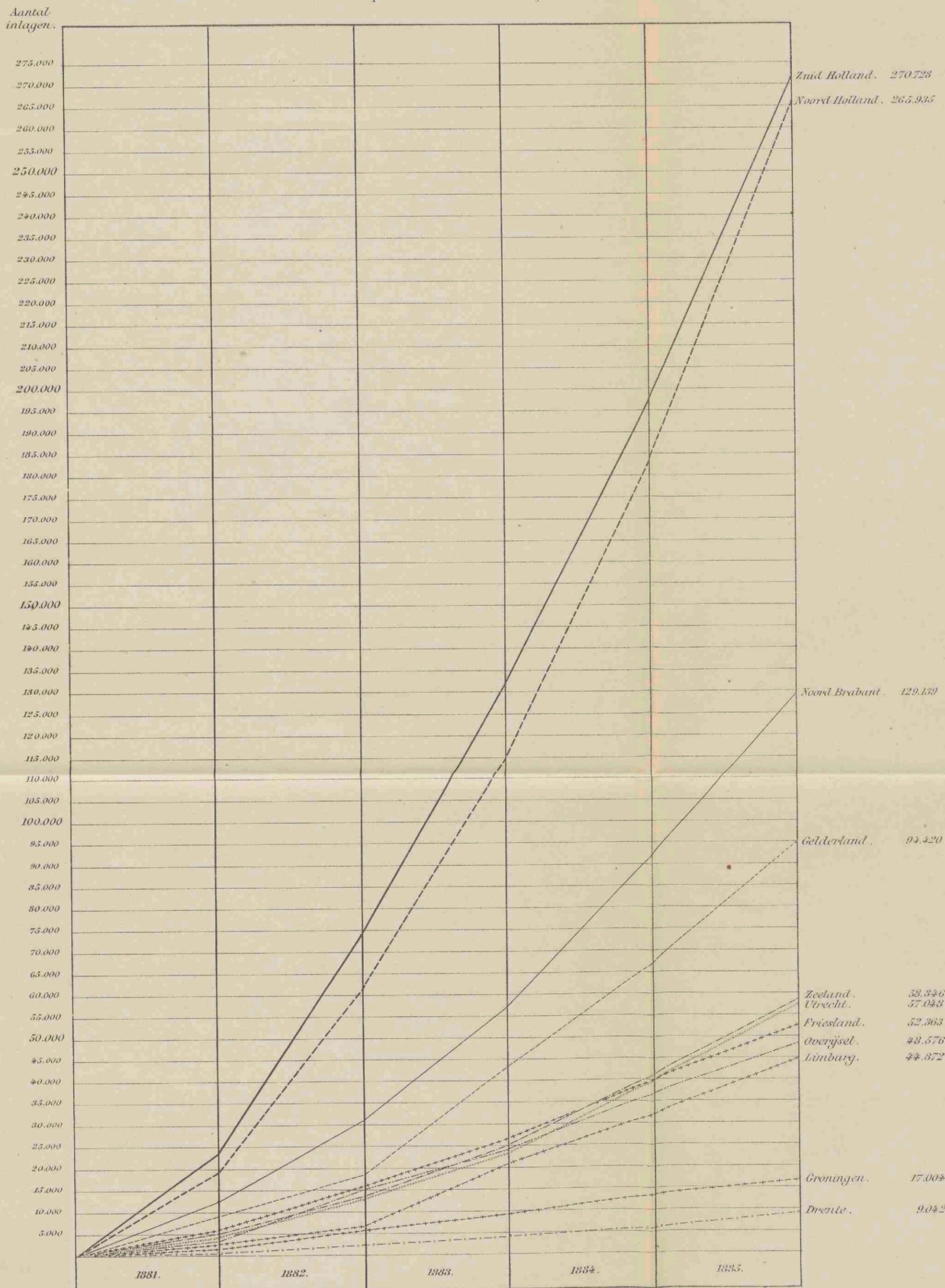
Bedrag der inlagen. in elke provincie afzonderlijk.



Saldo-te goed der inleggers, in elke provincie afzonderlijk.




Aantal inlagen, in elke provincie afzonderlijk.

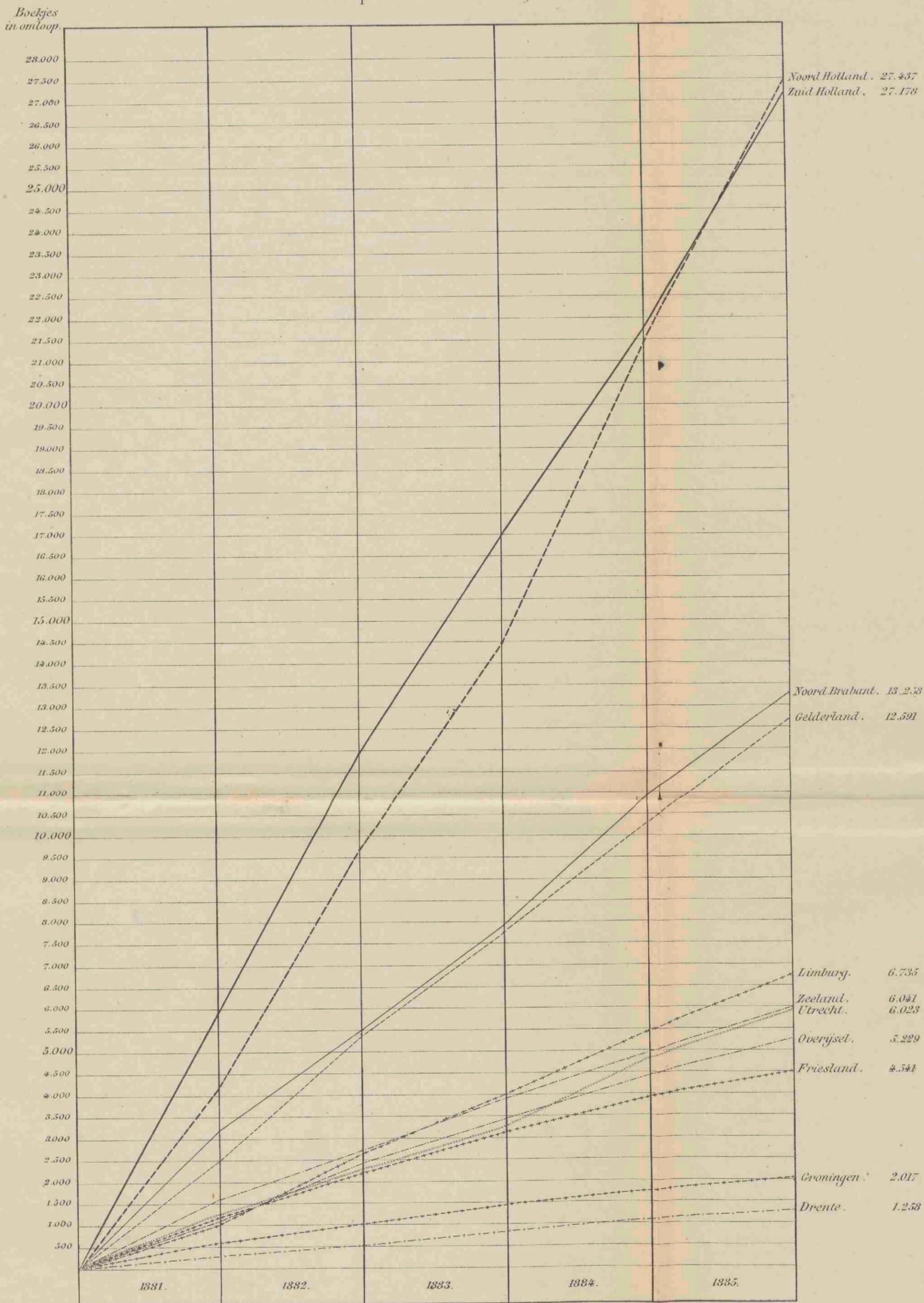


Map of the Territory of

the United States




Aantal boekjes in omloop, in elke provincie afzonderlijk.

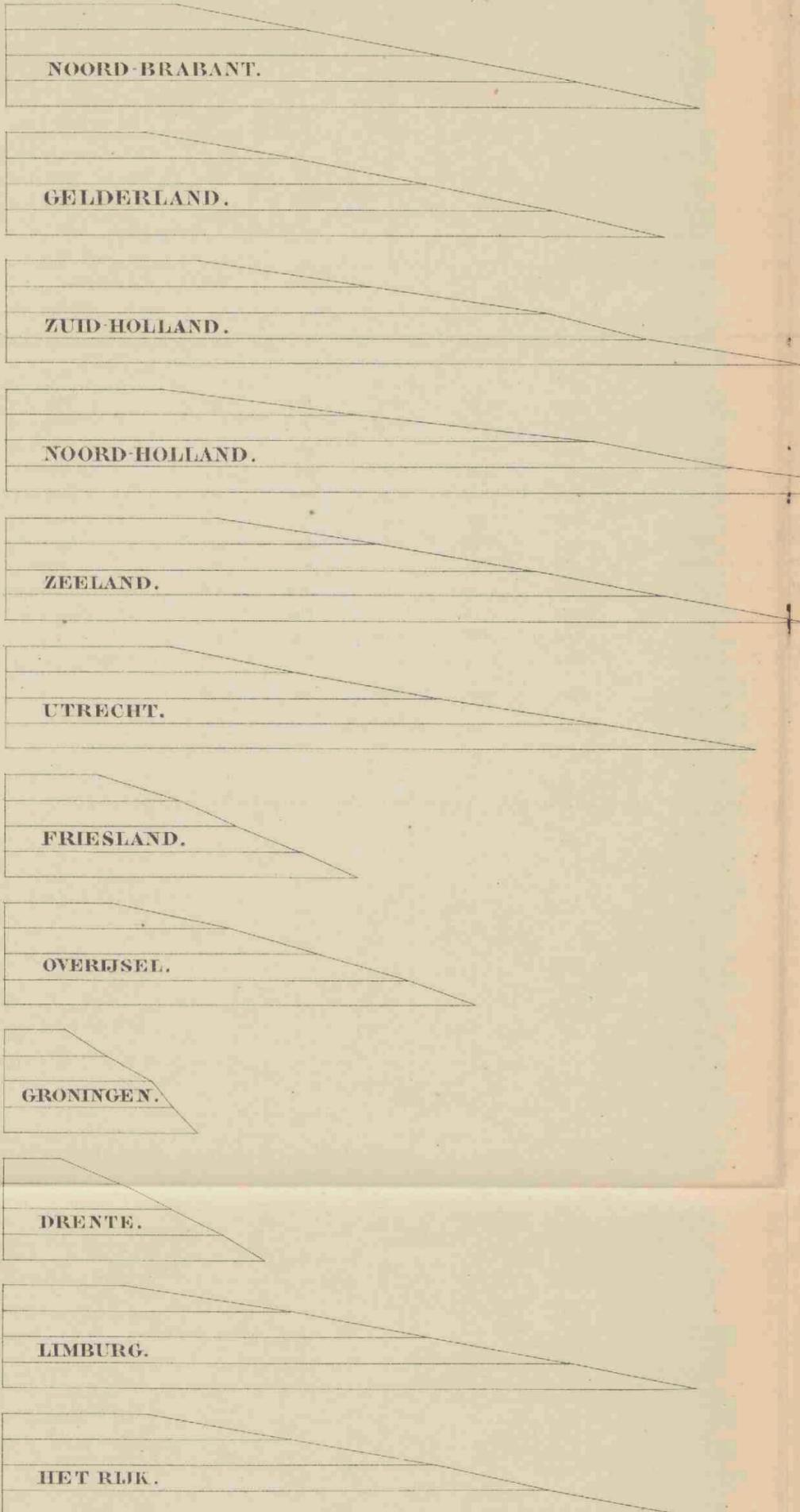


quadrant of England - 1763

Longitude 10° 00' 00" W



1 Jan. 1882
 1 " 1883
 1 " 1884
 1 " 1885
 1 " 1886
 1 Jan. 1882
 1 " 1883
 1 " 1884
 1 " 1885
 1 " 1886
 1 Jan. 1882
 1 " 1883
 1 " 1884
 1 " 1885
 1 " 1886
 1 Jan. 1882
 1 " 1883
 1 " 1884
 1 " 1885
 1 " 1886
 1 Jan. 1882
 1 " 1883
 1 " 1884
 1 " 1885
 1 " 1886
 1 Jan. 1882
 1 " 1883
 1 " 1884
 1 " 1885
 1 " 1886
 1 Jan. 1882
 1 " 1883
 1 " 1884
 1 " 1885
 1 " 1886
 1 Jan. 1882
 1 " 1883
 1 " 1884
 1 " 1885
 1 " 1886
 1 Jan. 1882
 1 " 1883
 1 " 1884
 1 " 1885
 1 " 1886
 1 Jan. 1882
 1 " 1883
 1 " 1884
 1 " 1885
 1 " 1886
 1 Jan. 1882
 1 " 1883
 1 " 1884
 1 " 1885
 1 " 1886
 1 Jan. 1882
 1 " 1883
 1 " 1884
 1 " 1885
 1 " 1886
 1 Jan. 1882
 1 " 1883
 1 " 1884
 1 " 1885
 1 " 1886




Verhouding tusfchen het aantal inleggers en de bevolking.

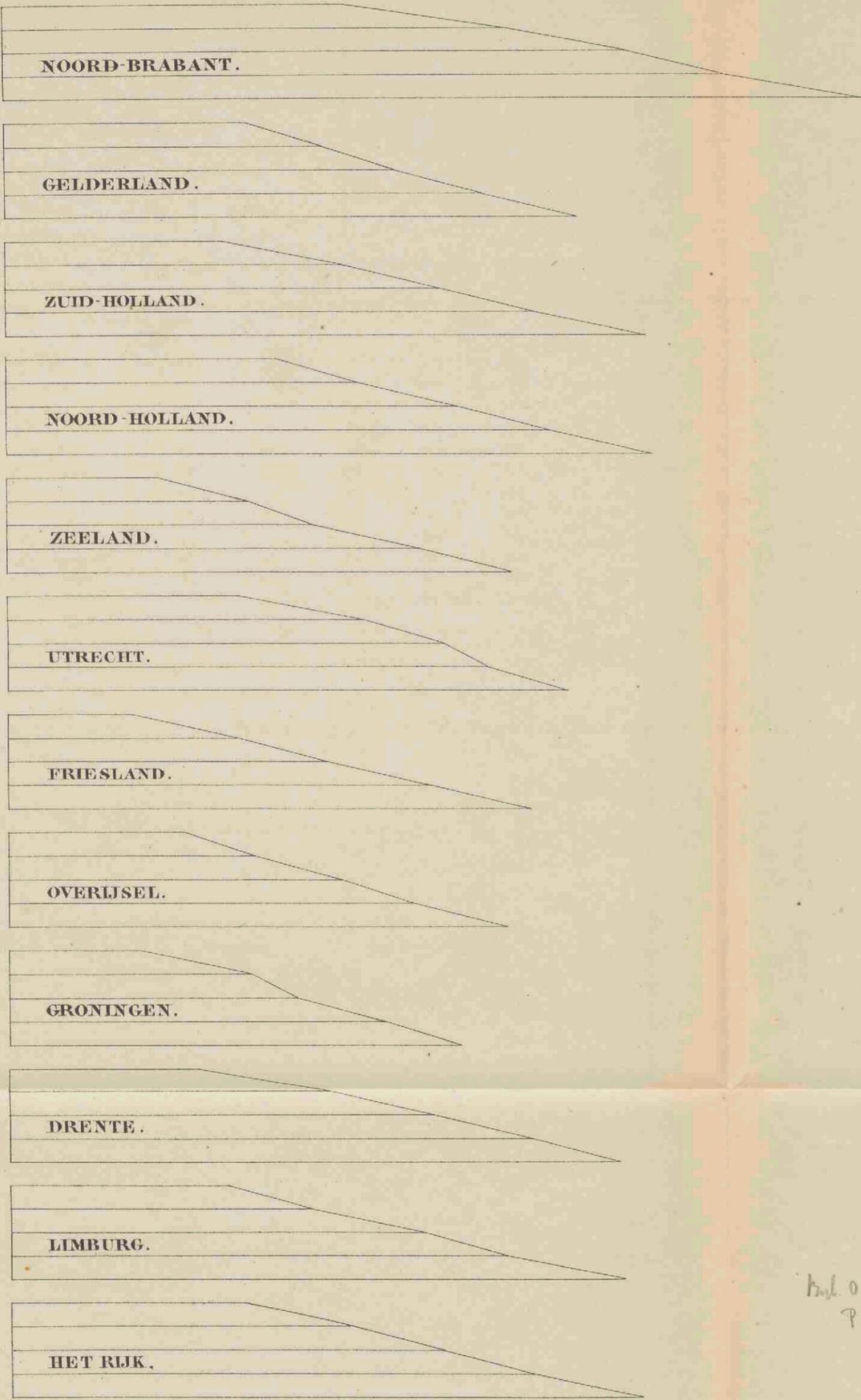
	1 Januari.				
	1882	1883	1884	1885	1886
Noord-Brabant	6.7	11.5	17.0	22.2	27.0
Gelderland	5.4	11.2	16.5	20.9	25.6
Zuid-Holland	7.3	14.2	21.0	24.7	30.9
Noord-Holland	6.2	13.6	22.7	28.2	36.0
Zeeland	8.2	14.4	20.7	25.5	31.1
Utrecht	6.3	11.2	16.9	23.3	29.1
Friesland	3.5	6.8	9.0	11.6	13.7
Overijssel	4.1	8.3	12.3	15.6	18.3
Groningen	2.4	3.9	5.7	6.6	7.6
Drenthe	2.2	4.5	6.7	8.6	10.1
Limburg	4.7	11.1	16.5	22.0	27.0
Het Rijk	5.6	11.2	16.9	21.2	26.3

Dese getallen geven het aantal inleggers op 1000 inwoners aan.

In de figuur worden dese verhoudingsgetallen aangegeven door het aantal malen dat 0.5 centimeter op de evenwijdige zijden der trapexia begrepen is.



1 Jan^e 1882
 1 " 1883
 1 " 1884
 1 " 1885
 1 " 1886
 1 Jan^e 1882
 1 " 1883
 1 " 1884
 1 " 1885
 1 " 1886
 1 Jan^e 1882
 1 " 1883
 1 " 1884
 1 " 1885
 1 " 1886
 1 Jan^e 1882
 1 " 1883
 1 " 1884
 1 " 1885
 1 " 1886
 1 Jan^e 1882
 1 " 1883
 1 " 1884
 1 " 1885
 1 " 1886
 1 Jan^e 1882
 1 " 1883
 1 " 1884
 1 " 1885
 1 " 1886
 1 Jan^e 1882
 1 " 1883
 1 " 1884
 1 " 1885
 1 " 1886
 1 Jan^e 1882
 1 " 1883
 1 " 1884
 1 " 1885
 1 " 1886
 1 Jan^e 1882
 1 " 1883
 1 " 1884
 1 " 1885
 1 " 1886
 1 Jan^e 1882
 1 " 1883
 1 " 1884
 1 " 1885
 1 " 1886
 1 Jan^e 1882
 1 " 1883
 1 " 1884
 1 " 1885
 1 " 1886
 1 Jan^e 1882
 1 " 1883
 1 " 1884
 1 " 1885
 1 " 1886
 1 Jan^e 1882
 1 " 1883
 1 " 1884
 1 " 1885
 1 " 1886
 1 Jan^e 1882
 1 " 1883
 1 " 1884
 1 " 1885
 1 " 1886



Toeneming van het gemiddeld bedrag der inlagen van iederen inlegger.

	1 Januari.				
	1882	1883	1884	1885	1886
Noord-Brabant	72 gld.	105 gld.	131 gld.	151 gld.	181 gld.
Gelderland	51 "	67 "	82 "	100 "	120 "
Zuid-Holland	46 "	71 "	91 "	111 "	134 "
Noord-Holland	37 "	74 "	95 "	114 "	136 "
Zeeland	32 "	51 "	64 "	87 "	106 "
Utrecht	49 "	75 "	92 "	101 "	118 "
Friesland	26 "	48 "	67 "	89 "	110 "
Overijssel	37 "	52 "	70 "	85 "	104 "
Groningen	28 "	51 "	61 "	79 "	95 "
Drente	40 "	67 "	89 "	110 "	128 "
Limburg	46 "	63 "	87 "	104 "	129 "
Het Rijk	49 "	71 "	91 "	110 "	133 "

112,500 / 14,947,396
 P. aantal
 1.047
 In de figuren wordt door 1 millimeter
 een bedrag van 1 gld. voorgesteld.
 Het is gesteld even dat veel vroeger worden
 ingebrooken zdan 1 gemiddeld bedrag van
 elken inlegger de helft van 1 Maat!
 Het komt nidaan op de loopende maar op de
 uitgeeven vroeger.

1870

1871

1872

1873

1874

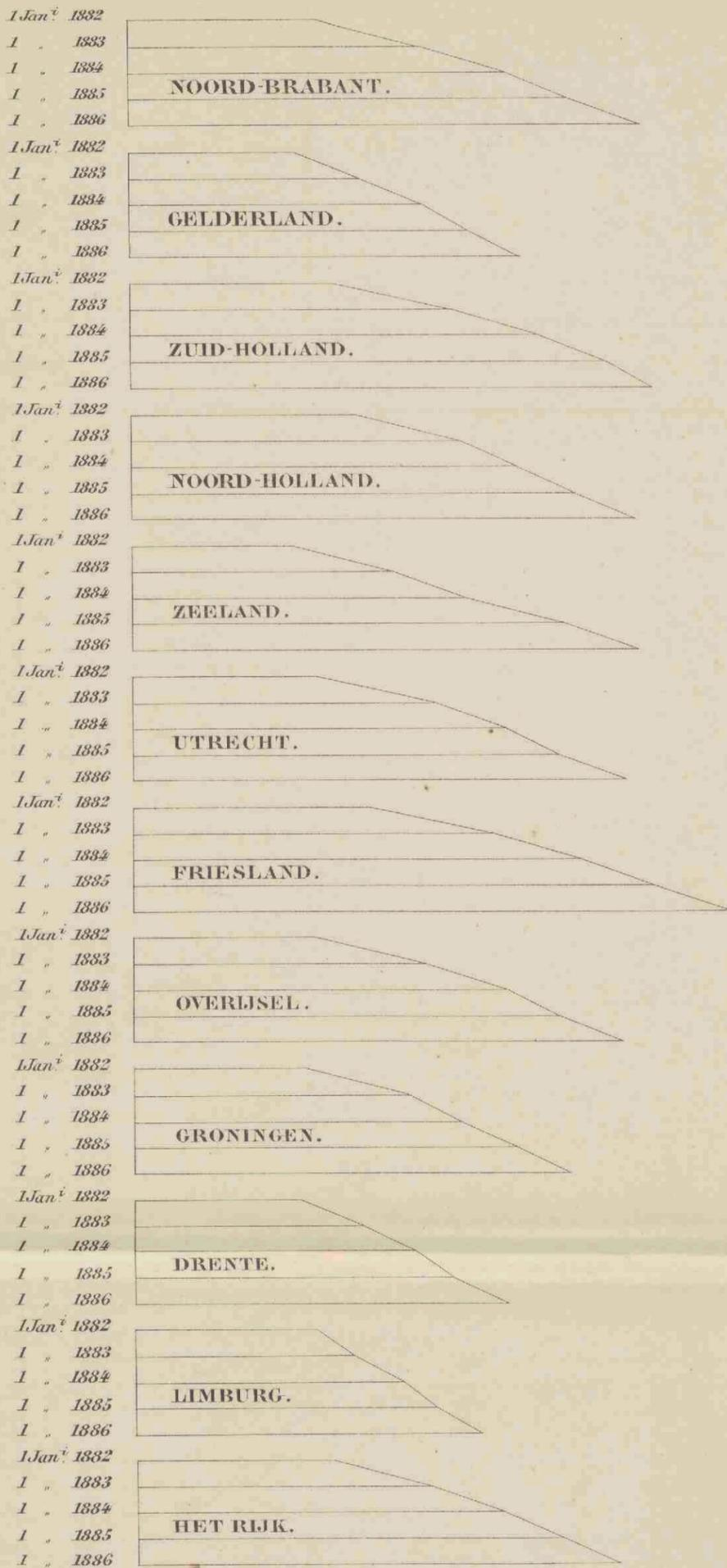
1875

1876

1877

1878

1879
1880
1881
1882
1883
1884
1885
1886
1887
1888
1889
1890
1891
1892
1893
1894
1895
1896
1897
1898
1899
1900



Toeneming van het gemiddeld aantal inlagen per inlegger.

	1 Januari.				
	1882	1883	1884	1885	1886
Noord-Brabant	3.6	5.6	7.2	8.4	9.7
Gelderland	3.2	4.4	5.6	6.5	7.5
Zuid-Holland	3.9	6.2	7.8	9.1	10.0
Noord-Holland	4.3	6.3	7.4	8.5	9.7
Zeeland	3.1	5.0	6.4	8.3	9.7
Utrecht	3.5	5.8	7.2	8.1	9.5
Friesland	4.5	6.9	8.6	10.0	11.5
Overijssel	3.5	5.6	7.2	8.2	9.3
Groningen	3.3	5.2	6.2	7.4	8.4
Drente	3.2	4.4	5.4	6.1	7.2
Limburg	3.5	4.2	5.2	5.8	6.7
Het Rijk	3.8	5.7	7.1	8.2	9.3

cf. p. 5

Deze verhoudingsgetallen worden in de figuren aangewezzen door het aantal malen dat 1 centimeter begrepen is op de evenwijdige zijden der trapesia.

112,308 / 1097,473 / aantal inlagen
 getal omhoog / moet hier niet als deden zijn genomen
 1/2 getal uitgegeven bedrag. 138,376

STATE OF NEW YORK

IN SENATE

January 13, 1892

REPORT

OF THE

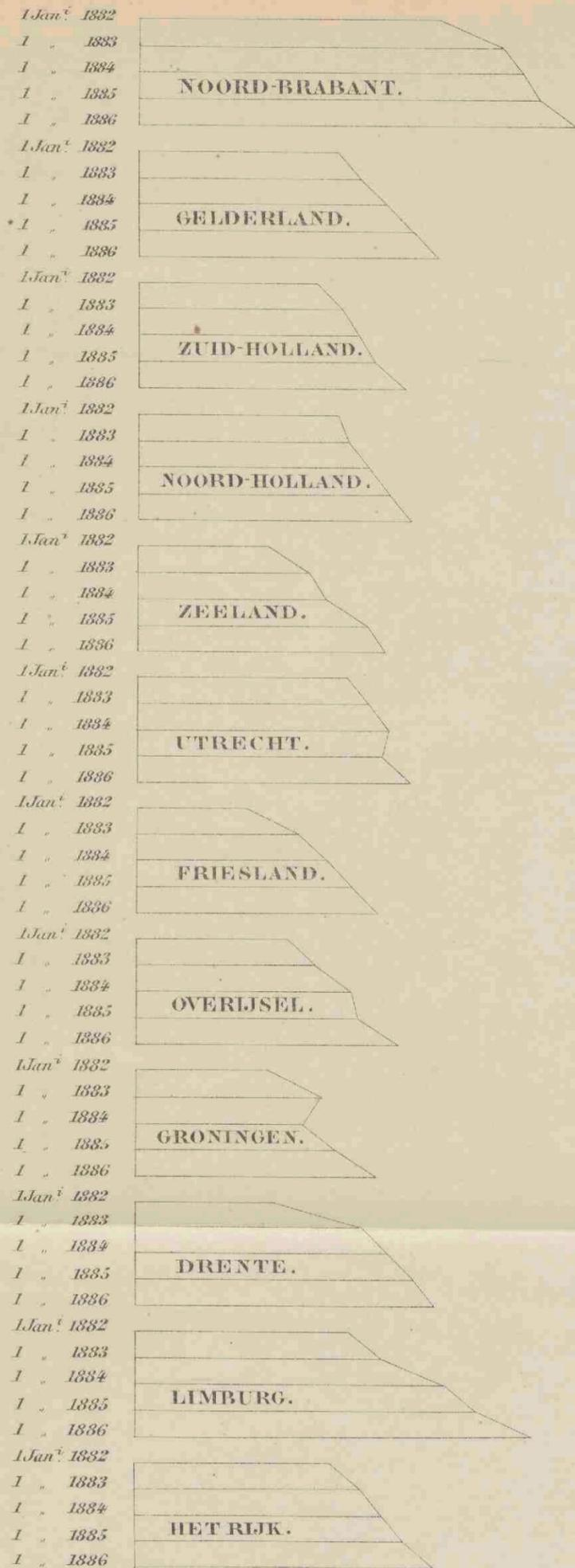
COMMISSIONERS

OF THE LAND OFFICE

FOR THE YEAR

1891

ALBANY: PUBLISHED BY THE STATE PRINTING OFFICE, 1892.



Toeneming van het gemiddeld saldo - te goed.

	1 Januari.				
	1832	1833	1834	1835	1836
Noord-Brabant	57 gld.	69 gld.	73 gld.	76 gld.	83 gld.
Gelderland	38	42	47	52	57
Zuid-Holland	34	39	42	45	51
Noord-Holland	38	40	44	48	52
Zeeland	26	33	36	44	47
Utrecht	40	44	48	47	52
Friesland	21	31	36	41	46
Overijssel	29	34	41	42	50
Groningen	25	35	32	38	46
Drenthe	26	43	48	53	57
Limburg	41	47	59	65	76
Het Rijk	37	43	47	51	57

In de figuur wordt een bedrag van 1 gld. voorgesteld door 1 millimeter op de evenwijdige zijden der trapexia.

