



Verslag aan de Koningin-Weduwe, Regentes van het Koninkrijk, betrekkelijk den Dienst der Rijkspostspaarbank in Nederland ...

<https://hdl.handle.net/1874/422367>

7725 A.

VERSLAG

AAN DE

KONINGIN-WEDUWE, REGENTES VAN HET KONINKRIJK,

betrekkelijk den dienst der

RIJKSPOSTSPAARBANK

IN

NEDERLAND,

1893.



TE 'S-GRAVENHAGE BIJ
GEBROEDERS VAN CLEEF.

1894.

1851

THE UNIVERSITY OF CHICAGO

LIBRARY

PHYSICS DEPARTMENT

CHICAGO, ILL.

1851



RIJKSPOSTSPAARBANK.

LIBRARY OF THE
MUSEUM OF NATURAL HISTORY

Aan

Hare Majesteit de Koningin-Weduwe,

Regentes van het Koninkrijk.

Reeds gedurende geruimen tijd was eene wijziging en aanvulling der wet van 25 Mei 1880 (*Staatsblad* n°. 88) in overweging, voornamelijk om te voorzien in de gebleken behoefte aan uitbreiding van het rentegevend maximum tegoed en tevens met het doel om voor de belegging der ingelegde gelden een eenigszins ruimer veld aan te wijzen.

Wetgeving.

Bij Koninklijke boodschap van 18 April 1893 werd een wetsontwerp, waarbij aan bovenvermelde behoeften werd tegemoet gekomen en tevens enkele andere wijzigingen en aanvullingen, o. a. betreffende de verhouding waarin de minderjarigen en gehuwde vrouwen tegenover de Rijkspostspaarbank staan, bij de Tweede Kamer der Staten-Generaal ingediend.

Over dat wetsontwerp werd den 29sten Juli voorloopig verslag uitgebracht, welk verslag der Regeering aanleiding gaf enkele wijzigingen in het ontwerp aan te brengen.

Deze wijzigingen werden bij de Memorie van Antwoord dd. 1/4 December 1893 aan de Kamer medegedeeld.

Aan den heer A. D. DE MAREZ OJENS, lid van den Raad van Toezicht, werd, ingevolge het bepaalde bij art. 3 der wet van 25 Mei 1880 (*Staatsblad* n°. 88), en volgens den daarvoor vastgestelden rooster van aftreding, bij Koninklijk besluit van 27 Maart 1893, n°. 9, met ingang van 1 April 1893, eervol ontslag uit die betrekking verleend.

Toezicht.

Bij hetzelfde besluit werd, te zijner vervanging, tot lid benoemd: de heer P. A. L. VAN OGTRIP, te Amsterdam.

Onder den Directeur was, aan het einde van 1893, ter Directie werkzaam, het navolgende personeel:

Personeel.

2 hoofd-commiezen;

7 adjunct-commiezen;

- 7 klerken der eerste klasse;
 15 „ „ tweede „
 1 concierge voor het hoofdgebouw;
 35 tijdelijke ambtenaren, waarvan één als portier dienst doet, en één de betrekking van concierge in het bijgebouw der Directie vervult.

Directiegebouw. Het in 1892 in huur genomen bijgebouw beantwoordde, wegens gemis aan de noodige ruimte, niet langer aan de eischen van den dienst. Het huurrecontract, dat met 1 Mei 1894 afloopt, werd dus niet vernieuwd.

Met dien datum zal thans een ruimer perceel worden betrokken, gelegen aan de Stadhouderskade, n^o. 133, eveneens in de nabijheid van het Hoofdgebouw. Te dier zake werd eene huurovereenkomst aangegaan, welke 30 April 1896 eindigt.

Internationale spaarbankdienst. Ingevolge overeenkomst, den 16den September 1883 tusschen Nederland en België gesloten, zoowel betreffende de overdracht als de terugbetaling van gelden, hetzij in de Nederlandsche Rijkspostspaarbank, hetzij in de Belgische *Caisse générale d'Épargne et de Retraite* ingelegd, werden in 1893:

a. overgedragen op onze Rijkspostspaarbank:

- 11 Belgische boekjes, ten gezamenlijke bedrage van *f* 3 720.72^s, uitmakende het geheele tegoed dier boekjes;
 1 Belgisch boekje (het gedeeltelijk tegoed) ad *f* 47.96;

b. overgedragen op de Belgische *Caisse générale d'Épargne et de Retraite*:

- 17 Nederlandsche boekjes (het geheele tegoed) te zamen ad *f* 3 399.02;

c. terugbetaald:

- 1^o. met betrekking tot 33 Belgische boekjes, in Nederland: op 22 het geheele tegoed, te zamen ad *f* 5 136.04^s, en op 11 het gedeeltelijk tegoed, ad *f* 2 168.30.
 2^o. met betrekking tot 63 Nederlandsche boekjes, in België: op 53 het geheele tegoed, te zamen ad *f* 8 155.21, en op 10 het gedeeltelijk tegoed, te zamen ad *f* 1 217.72.

Voorts werden 31 Nederlandse e boekjes, waarvan de inleggers in België verblijf hielden, door tusschenkomst van de *Caisse générale d'Épargne et de Retraite*, en 12 Belgische boekjes, waarvan de inleggers in Nederland verblijf hielden, door tusschenkomst van de Nederlandsche Rijkspostspaarbank voorzien van het over het jaar 1893 verschuldigde rentebedrag.

Het totaal der overgedragen gelden beliep alzoo te zamen *f* 7 167.70^s, tegen *f* 10 020.27^s in 1892, terwijl in het geheel werd terugbetaald de som van *f* 16 677 27^s, tegen *f* 19 399.31 in 1892.

Uitkomsten over 1895. Ook nu weder waren de uitkomsten, zooals uit onderstaande gegevens blijken kan hoogst bevredigend.

Inleggers en inlagen. Het aantal inleggers of uitgegeven boekjes bedroeg:

	Boekjes in omloop op 31 Dec. van het vorig jaar.	Uitgegeven.	Geheel afbetaald.	In omloop op 31 Dec.
in 1881.	22 831	23 773	942	22 831
" 1882.	46 242	26 670	3 259	46 242
" 1883.	67 922	27 234	5 554	67 922
" 1884.	90 798	30 163	7 287	90 798
" 1885.	112 308	30 536	9 026	112 308
" 1886.	139 989	37 325	9 644	139 989
" 1887.	169 027	40 533	11 495	169 027
" 1888.	201 763	45 750	13 014	201 763
" 1889.	241 175	54 477	15 065	241 175
" 1890.	281 870	58 087	17 892	281 870
" 1891.	319 106	57 131	19 895	319 106
" 1892.	358 483	61 257	21 880	358 483
" 1893.		64 812	22 249	401 046

Het aantal in omloop zijnde boekjes *vermeerderde* dus in 1893 met 42 563 stuks of 11.9%, tegen 12.3% in 1892.

In verhouding tot de bevolking, was het aantal inleggers over de verschillende provinciën verdeeld als volgt, met een gemiddeld aantal inlagen op elk boekje, als in de laatste kolom is vermeld:

PROVINCIEËN.	Aantal inleggers op 1000 zielen.													Vermeerdering.		Gemiddeld aantal inlagen op elk boekje in 1893.
	Opult. Dec. 1881.	Opult. Dec. 1882.	Opult. Dec. 1883.	Opult. Dec. 1884.	Opult. Dec. 1885.	Opult. Dec. 1886.	Opult. Dec. 1887.	Opult. Dec. 1888.	Opult. Dec. 1889.	Opult. Dec. 1890.	Opult. Dec. 1891.	Opult. Dec. 1892.	Opult. Dec. 1893.	1881.	1892.	
	Noord-Brabant	6.7	11.4	17.-	22.2	27.-	33.4	40.4	48.8	58.-	64.5	72.-	79.8	88.5	81.8	
Gelderland	5.4	11.-	16.6	20.0	25.6	31.9	38.5	45.9	53.8	59.-	65.4	73.2	81.1	75.7	7.9	1.3
Zuid-Holland	7.3	14.-	21.1	24.7	30.9	38.3	45.2	52.9	61.8	66.2	73.3	82.2	89.8	82.5	7.6	1.7
Noord-Holland	6.3	13.2	22.8	28.2	36.-	46.8	57.8	70.6	86.6	93.4	102.8	117.4	129.5	123.3	12.1	1.9
Zeeland	8.2	14.3	20.7	25.5	31.1	37.2	44.8	51.8	59.2	64.2	71.4	78.3	87.2	79.-	8.9	1.7
Utrecht	6.3	11.1	17.-	23.3	29.1	35.3	42.-	51.1	61.7	68.5	77.7	89.7	102.6	96.3	12.9	1.8
Friesland	3.5	6.8	9.5	11.6	13.7	15.8	18.0	21.8	26.4	30.-	33.1	35.6	39.9	36.4	4.3	1.6
Overijsel	4.1	8.8	13.3	15.3	18.3	23.-	27.7	32.7	40.-	46.7	52.-	57.2	63.3	59.2	6.1	1.5
Groningen	2.4	3.9	5.8	6.6	7.6	9.6	11.6	13.8	17.2	20.1	22.9	25.2	27.9	25.5	2.7	1.5
Drente	2.2	4.4	6.7	8.6	10.1	12.4	15.2	17.5	20.6	23.-	25.6	28.9	32.7	30.5	3.8	1.3
Limburg	4.7	11.-	16.5	22.-	27.-	32.9	40.7	48.4	58.1	63.1	71.2	79.5	88.2	83.5	8.7	1.9
Het Rijk	5.7	11.1	16.9	21.2	26.3	32.7	39.5	47.2	56.4	62.-	69.1	77.6	85.9	80.2	8.3	1.7

Het totaal bedrag der *inlagen* over het geheele Rijk en per 1000 zielen, bedroeg op ultimo December van de jaren:

1881	f 263.41 ^s	1888	f 2 169.76
1882	504.34	1889	2 683.23
1883	674.21 ^s	1890	2 852.30
1884	901.64	1891	2 933.78
1885	1 150.18	1892	3 325.53 ^s
1886	1 546.34	1893	3 780.12 ^s
1887	1 786.57		

Het getal en het gezamenlijk bedrag der *inlagen* waren:

	Getal <i>inlagen</i> .	Gezamenlijk bedrag.
in 1893	672 144	f 17 651 588.84
, 1892	617 835	15 369 782.59
dus <i>meer</i> in 1893	54 309	f 2 281 806 25

Het gemiddeld bedrag van elke *inlage* bedroeg in:

1881	f 13.10	1888	f 20.82 ^s
1882	12.19 ^s	1889	22.73 ^s
1883	13.31	1890	23.66 ^s
1884	14.43	1891	24.10 ^s
1885	16.37 ^s	1892	24.87 ^s
1886	19.09 ^s	1893	26.26
1887	19.39		

Naar het *geheele* getal *inleggers* en het getal, het gezamenlijk en het gemiddeld bedrag der *inlagen* in 1893, zijn de verschillende provinciën in de onderstaande volgorde te rangschikken:

Getal inleggers.	Getal inlagen.	Gezamenlijk	Gemiddeld
		bedrag der inlagen.	
Noord-Holland. Zuid-Holland. Noord-Brabant. Gelderland. Utrecht. Limburg. Overijsel. Zeeland. Friesland. Groningen. Drente.	Noord-Holland. Zuid-Holland. Noord-Brabant. Gelderland. Utrecht. Zeeland. Limburg. Overijsel. Friesland. Groningen. Drente.	Noord-Holland. Zuid-Holland. Noord-Brabant. Gelderland. Limburg. Utrecht. Overijsel. Zeeland. Friesland. Groningen. Drente.	Drente. Limburg. Gelderland Noord-Brabant. Overijsel. Zuidholland. Zeeland. Groningen. Utrecht. Noord-Holland. Friesland.

Naar het *bedrag* van elke inlage, zijn de inlagen over de verschillende provinciën als volgt verdeeld:

PROVINCIEËN.	INLAGEN IN POSTZEGELS.		INLAGEN IN GELD VAN					Totaal.
	van 5 cent.	van 1 cent.	f 0 25	f 0 26 tot beneden f 1	f 1 tot beneden f 10	f 10 tot beneden f 100	f 100 en hooger.	
Noord-Brabant . . .	2 251	1 436	4 478	6 843	35 535	21 379	7 445	79 367
Gelderland	2 826	473	1 143	2 773	23 455	19 813	5 348	55 831
Zuid-Holland	10 173	4 313	5 420	10 016	67 450	45 948	9 789	153 109
Noord-Holland	12 947	10 321	8 130	18 345	91 818	60 009	11 125	212 695
Zeeland	1 056	632	1 425	3 062	14 954	7 366	1 974	30 469
Utrecht	2 280	1 199	2 054	3 613	18 497	12 341	2 541	42 525
Friesland	678	368	1 038	2 024	11 147	5 343	1 293	21 951
Overijsel	876	781	797	1 862	13 992	8 976	2 095	29 379
Groningen	374	234	453	667	5 558	3 304	715	11 305
Drente	142	4	275	348	2 556	1 658	618	5 601
Limburg	1 438	117	506	1 332	13 634	9 615	3 270	29 912
Totaal	35 041	19 878	25 779	50 885	298 596	195 752	46 213	672 144
	54 919							
Percentsgewijze ver- houding tot het totaal.	8.2		3.8	7.6	44.4	29.1	6.9	

In verhouding tot het *geheele* aantal inlagen, is het aantal inlagen in postzegels, in 1892 9.4 % bedragende, dus in 1893 verminderd met 1.2 %. Het gezamenlijk aantal inlagen beneden f 10 verminderde met 1.5 %.

Het getal en het bedrag der terugbetalingen beliepen :

Terugbetalingen.

	Getal.	Gezamenlijk bedrag.
	der terugbetalingen.	
in 1893.	250 438	f 13 725 601,37
„ 1892.	230 538	12 472 598,62
dus meer in 1893 . . .	19 900	f 1 253 002,75

Over 1893 bedroegen de terugbetalingen 30,4 % van de som der inlagen over dat jaar, vermeerderd met het saldo tegoed over de vorige jaren. Die verhouding bedroeg in 1892: 29,1 %.

Het gemiddeld bedrag van elke terugbetaling bedroeg in:

1881 f 37,35 ^s	1888 f 51,32 ^s
1882 37,86	1889 53,66 ^s
1883 46,69 ^s	1890 53,55 ^s
1884 43,55 ^s	1891 54,90 ^s
1885 46,27 ^s	1892 54,10
1886 48,83	1893 54,80 ^s
1887 51,42 ^s	

Ten opzichte van de terugbetalingen, nl. of zij al dan niet rechtstreeks (d. i. *zonder of met* voorafgaande machtiging van den directeur der Rijkspostspaarbank) hebben plaats gehad, volgt hierachter een opgaaf naar de verschillende provinciën:

OVERZICHT VAN HET AANTAL TERUGBETALINGEN

OVERZICHT

VAN HET

AANTAL TERUGBETALINGEN



OVERZICHT

OVERZICHT van het aantal terugbetalingen, zoowel rechtstreeks als

PROVINCIE.	Beneden f 1.			f 1 tot beneden f 10.			f 10.			Boven f 10 tot beneden f 25.		
	Rechtstreeks.	Op order.	Totaal.	Rechtstreeks.	Op order.	Totaal.	Rechtstreeks.	Op order.	Totaal.	Rechtstreeks.	Op order.	Totaal.
Noord-Brabant . . .	350	203	553	6 045	777	6 822	2 025	16	2 041	3 659	316	3 975
Gelderland . . .	402	155	557	5 303	696	5 999	1 797	41	1 838	3 079	303	3 382
Zuid-Holland . . .	1 465	459	1 924	16 644	1 635	18 279	5 407	73	5 480	8 742	741	9 483
Noord-Holland . . .	2 653	1 066	3 719	27 850	2 556	30 406	8 393	207	8 600	13 689	1 068	14 757
Zeeland	62	48	110	1 549	265	1 814	450	4	454	1 023	112	1 135
Utrecht	367	105	472	4 578	353	4 931	1 427	11	1 438	2 216	133	2 349
Friesland	81	54	135	1 535	242	1 777	492	4	496	957	107	1 064
Overijssel	121	100	221	2 316	315	2 631	696	13	709	1 344	112	1 456
Groningen	71	33	104	746	184	930	287	3	290	509	83	592
Drente	22	22	44	337	55	392	118	7	125	251	37	288
Limburg	135	80	215	2 475	299	2 774	846	9	855	1 606	148	1 754
Totaal	5 729	2 325	8 054	69 378	7 377	76 755	21 938	388	22 326	37 075	3 160	40 235
Per centsgewijze verhouding tot het totaal . . .	2.3	0.9	3.2	27.7	2.9	30.6	8.7	0.2	8.9	14.8	1.3	16.1

op orders van betaling (Provincie's gewijze), gedurende het jaar 1893.

PROVINCIE.	f 25.			Boven f 25 tot beneden f 100.			f 100.			Boven f 100 (alleen op order).	Totaal.		Algemeen totaal.
	Rechtstreeks.	Op order.	Totaal.	Rechtstreeks.	Op order.	Totaal.	Rechtstreeks.	Op order.	Totaal.		Rechtstreeks.	Op order.	
Noord-Brabant . . .	2 206	49	2 255	3 516	937	4 453	1 436	297	1 733	3 663	19 237	6 258	25 495
Gelderland	1 981	53	2 034	3 511	866	4 377	1 222	161	1 383	2 669	17 295	4 944	22 239
Zuid-Holland	5 917	112	6 029	7 400	1 589	8 989	3 196	319	3 515	5 427	48 771	10 355	59 126
Noord-Holland	13 355	288	13 643	4 163	4 733	8 896	1 752	1 288	3 040	7 131	71 855	18 337	90 192
Zeeland	612	9	621	945	353	1 298	326	74	400	1 040	4 967	1 905	6 872
Utrecht	1 621	25	1 646	1 807	423	2 230	785	76	861	1 433	12 801	2 559	15 360
Friesland	606	14	620	699	334	1 033	280	49	329	694	4 650	1 498	6 148
Overijssel	839	19	849	1 329	380	1 709	478	43	521	995	7 114	1 977	9 091
Groningen	373	8	381	448	188	636	185	25	210	467	2 619	991	3 610
Drente	188	10	198	263	125	388	139	16	155	325	1 318	597	1 915
Limburg	1 093	12	1 105	1 018	563	1 581	356	144	500	1 606	7 529	2 861	10 390
Totaal	28 782	599	29 381	25 099	10 491	35 590	10 155	2 492	12 647	25 450	198 156	52 282	250 438
Per centsgewijze verhouding tot het totaal . . .	11.5	0.2	11.7	10	4.2	14.2	4.1	1	5.1	10.2	79.1	20.9	

OVERZICHT van het aantal terugbetalingen, zoowel rechtstreeks als

PROVINCIE.	Beneden f 1.			f 1 tot beneden f 10.			f 10.			Boven f 10 tot beneden f 25.		
	Rechtstreeks.	Op order.	Totaal.	Rechtstreeks.	Op order.	Totaal.	Rechtstreeks.	Op order.	Totaal.	Rechtstreeks.	Op order.	Totaal.
Noord-Brabant . . .	350	203	553	6 045	777	6 822	2 025	16	2 041	3 659	316	3 975
Gelderland . . .	402	155	557	5 303	696	5 999	1 797	41	1 838	3 079	303	3 382
Zuid-Holland . . .	1 465	459	1 924	16 644	1 635	18 279	5 407	73	5 480	8 742	741	9 483
Noord-Holland . . .	2 653	1 066	3 719	27 850	2 556	30 406	8 393	207	8 600	13 689	1 068	14 757
Zeeland	62	48	110	1 549	265	1 814	450	4	454	1 023	112	1 135
Utrecht	367	105	472	4 578	353	4 931	1 427	11	1 438	2 216	133	2 349
Friesland	81	54	135	1 535	242	1 777	492	4	496	957	107	1 064
Overijssel	121	100	221	2 316	315	2 631	696	13	709	1 344	112	1 456
Groningen	71	33	104	746	184	930	287	3	290	509	83	592
Drente	22	22	44	337	55	392	118	7	125	251	37	288
Limburg	135	80	215	2 475	299	2 774	846	9	855	1 606	148	1 754
Totaal	5 729	2 325	8 054	69 378	7 377	76 755	21 938	388	22 326	37 075	3 160	40 235
Per centsgewijze verhouding tot het totaal . . .	2.3	0.9	3.2	27.7	2.9	30.6	8.7	0.2	8.9	14.8	1.3	16.1

op orders van betaling (Provincie's gewijze), gedurende het jaar 1893.

PROVINCIE.	f 25.			Boven f 25 tot beneden f 100.			f 100.			Boven f 100 (alleen op order).	Totaal.		Algemeen totaal.
	Rechtstreeks.	Op order.	Totaal.	Rechtstreeks.	Op order.	Totaal.	Rechtstreeks.	Op order.	Totaal.		Rechtstreeks.	Op order.	
Noord-Brabant . . .	2 206	49	2 255	3 516	937	4 453	1 436	297	1 733	3 663	19 237	6 258	25 495
Gelderland	1 981	53	2 034	3 511	866	4 377	1 222	161	1 383	2 669	17 295	4 944	22 239
Zuid-Holland	5 917	112	6 029	7 400	1 589	8 989	3 196	319	3 515	5 427	48 771	10 355	59 126
Noord-Holland	13 355	288	13 643	4 163	4 733	8 896	1 752	1 288	3 040	7 131	71 855	18 337	90 192
Zeeland	612	9	621	945	353	1 298	326	74	400	1 040	4 967	1 905	6 872
Utrecht	1 621	25	1 646	1 807	423	2 230	785	76	861	1 433	12 801	2 559	15 360
Friesland	606	14	620	699	334	1 033	280	49	329	694	4 650	1 498	6 148
Overijssel	839	19	849	1 329	380	1 709	478	43	521	995	7 114	1 977	9 091
Groningen	373	8	381	448	188	636	185	25	210	467	2 619	991	3 610
Drente	188	10	198	263	125	388	139	16	155	325	1 318	597	1 915
Limburg	1 093	12	1 105	1 018	563	1 581	356	144	500	1 606	7 529	2 861	10 390
Totaal	28 782	599	29 381	25 099	10 491	35 590	10 155	2 492	12 647	25 450	198 156	52 282	250 438
Per centsgewijze verhouding tot het totaal . . .	11.5	0.2	11.7	10	4.2	14.2	4.1	1	5.1	10.2	79.1	20.9	

Het getal rechtstreeksche terugbetalingen, in verhouding tot dat der terugbetalingen op orders, vermeerderde in 1893 met 2.2 %.

Het eerste kwartaal van 1893 was ten opzichte van de inlagen en het derde kwartaal ten aanzien van de terugbetalingen het gunstigste.

Gedurende 1893 werden 136 telegraphische orders van betaling, tot een gezamenlijk bedrag van f 32 679.59 afgegeven, tegen 108, tot een gezamenlijk bedrag van f 25 187.09 in 1892.

Rente. Te goed.	Onder de terugbetalingen is begrepen, wegens aan de inleggers <i>uitgekeerde</i> rente op geheel afbetaalde boekjes, eene som van f	26 097.15
	Wegens rente werd aan het einde des jaar op de boekjes <i>bijgeschreven</i> een bedrag van	732 435.33
	Zoodat de som der <i>uitgekeerde</i> en <i>bijgeschreven</i> rente bedraagt f	758 532.48
	Over 1892 bedroeg die som.	648 142.42
	Dus <i>meer</i> in 1893 f	110 390.06
	Met inbegrip van de bovenvermelde som, wegens <i>bijgeschreven</i> rente, bedroeg het gezamenlijk <i>tegoed</i> der inleggers aan het einde van 1893. . f	32 247 119.14
	Aan het einde van 1892 bedroeg het	27 562 107.88 ^s
	Zoodat het vermeerderde met. f	4 685 011.25 ^s

Belegging.	Wegens belegging van gelden werd in 1893 eene gezamenlijke rente verkregen van f	1 030.379.74 ^s
	Waarvan werd <i>uitgekeerd</i> of <i>bijgeschreven</i> ten behoeve van de inleggers (zie boven)	758 532.48
	Zoodat aan rente <i>meer</i> werd ontvangen dan uitgegeven f	271 847.26 ^s
	In 1892 bedroeg dit	213 771.38 ^s
	dus <i>meer</i> in 1893 f	58 075.88

Het *gemiddeld* rentebedrag in de jaren 1881—1893 verkregen, was:

a. wegens inschrijvingen op de Grootboeken en andere Nederlandsche Staatsschuld, in:

1881	3.74 %	1888	3.40 %
1882	3.70 „	1889	3.30 „
1883	3.81 „	1890	3.13 „
1884	3.87 „	1891	3.29 „
1885	3.78 „	1892	3.24 „
1886	3.61 „	1893	3.10 „
1887	3.41 „		

b. wegens effecten en pandbrieven, in:

1881.	3.83 %	1888.	3.71 %
1882.	3.97 "	1889.	3.60 "
1883.	4.07 "	1890.	3.54 "
1884.	4.07 "	1891.	3.63 "
1885.	4.02 "	1892.	3.59 "
1886.	3.85 "	1893.	3.59 "
1887.	3.74 "		

c. wegens prolongatiën, in:

1881.	4.54 %	1888.	2.67 %
1882.	4.59 "	1889.	2.61 "
1883.	4.35 "	1890.	3.41 "
1884.	3.18 "	1891.	3.14 "
1885.	2.82 "	1892.	2.64 ³³ "
1886.	2.56 "	1893.	3.37 ³⁹ "
1887.	3.05 "		

Het *gemiddeld* rentebedrag over 1893 verkregen, was 3.25 %, tegen 3.16 % in 1892.

De bijlagen A—I bevatten de volgende opgaven:

- 1°. overzicht van het *aantal* kantoren, inleggers, inlagen en terugbetalingen, van het *gezamenlijk* en *gemiddeld bedrag* der inlagen en terugbetalingen, en van het *tegoed* voor elke provincie afzonderlijk en over het *geheele Rijk*;
- 2°. staat, aanwijzende het *bedrag* der inlagen en terugbetalingen, alsmede het *voor- of nadeelig saldo*, aan het einde van elke maand;
- 3°. staat, aanwijzende het *aantal* in omloop zijnde boekjes en het *tegoed* der inleggers aan het einde der jaren 1881—1893;
- 4°. staat, aanwijzende het *aantal* der op ultimo December 1893 in omloop zijnde spaarbankboekjes, *gesplitst* naar het *bedrag* van het *tegoed*;
- 5°. staat, *betrekkelijk* de *verhouding* van het *aantal* werklieden tot het *totaal* der inleggers;
- 6°. overzicht der *uitbetaalde* rente op *geheel* afbetaalde boekjes en der *bijgeschreven* rente over 1893;
- 7°. staat, *aantoonende* de *percentsgewijze* *verhouding* van het *aantal* inlagen in postzegels en van het *bedrag* dier inlagen tot het *totaal*;
- 8°. overzicht van de *volstreckte* en *percentsgewijze* *vermeerdering* der in omloop zijnde boekjes en van het *tegoed* der inleggers over 1881—1893;
- 9°. overzicht van het *aantal* en *bedrag* der inlagen en terugbetalingen, het *aantal* uitgegeven en afbetaalde boekjes over 1881—1893, *zoomede* van het *saldo* *tegoed* en de in omloop zijnde boekjes aan het einde dier jaren; een en ander *betreffende* *particuliere* inleggers en *vereeningen*;

10°. twee tabellen, aanwijzende de verkregen rente:

a. wegens belegging in Nederlandsche Staatsschuld, benevens in effecten en pandbrieven;

b. wegens belegging op prolongatie.

Bedrijfskosten.

De kosten der Rijkspostspaarbank over 1892, in het verslag over dat jaar op f 142 400 geraamd, hebben in werkelijkheid f 139 011.18⁵ bedragen.

Eene som van f 11 642.64 werd in den loop van 1893 in 's Rijks schatkist overgebracht, tot aanzuivering van het nog per saldo verschuldigde wegens de door het Rijk ten behoeve der Rijkspostspaarbank gedane voorschotten over de jaren 1881—1891.

De storting wegens de in 1892 gedane voorschotten bovenvermeld zal eerstdaags plaats hebben, terwijl in het vervolg de kosten over eenig jaar in het daarop volgende jaar zullen worden aangezuiverd.

Over 1892 zal na de teruggaaf der kosten van de rentewinst eene som van f 73 818.50 overblijven.

De kosten per operatie bedroegen in 1893 f 0.19⁵ tegen f 0.16⁵ in 1892; die per inlegger beliepen over 1893 f 0.44⁵ tegen f 0.39⁵ over 1892.

Wegens de verschillende onderwerpen zijn respectievelijk in 1892 en 1893 uitgegeven de volgende bedragen:

Onderwerpen van uitgaaf.	Uitgegeven ¹⁾		Meer + of minder — uitgegeven in 1893 dan in 1892.
	in 1892.	in 1893.	
Huur van gebouwen.	f 3 600.00	f 4 200.00	f + 600.00
Schoonhouden der lokalen.	900.00	994.97	+ 94.97
Mobilair	1 690.67 ⁵	1 875.93	+ 185.25 ⁵
Bezoldiging van den directeur en de verdere ambtenaren, benevens be- looning tijdelijk personeel.	40 083.11	43 777.03 ⁵	+ 3 693.92 ⁵
Reis- en verblijfkosten van den directeur en de verdere ambtenaren.	30.60	62.00	+ 31.40
Presentiegelden voor den Raad van Toe- zicht.	650.00	590.00	— 60.00
Vergoeding aan de postambtenaren vol- gens Koninklijke besluiten van 23 Juni 1882, n°. 8, 26 April 1885, n°. 26 en 27 Januari 1888, n°. 5	27 644.01	30 959.00	+ 3 314.99

¹⁾ Aangezien de kosten over 1893 thans nog niet ten volle vereven^d, en pas aan het einde van 1894 met volkomen zekerheid bekend zijn, kunnen enkele der hierna volgende posten later niet volkomen juist blijken.

Onderwerpen van uitgaaf.	Uitgegeven.		Meer + of minder -- uitgegeven in 1893 dan in 1892.
	in 1892.	in 1893.	
Bijdragen in de kosten van het post- personeel en lokaalkosten	f 14 076.64	f 14 088.05	f + 11.41
Vergoeding wegens portvrijdom (art. 20 der wet)	38 036.30	42 329.50	+ 4 293.20
Schrijfbehoeften, schrijflooden, druk- en bindwerk, vuur en licht, assuran- tiekosten en verdere verschillende uitgaven	12 299 85	12 653.70 ⁵	+ 353.85 ⁵
Totaal	f 139 011 18 ⁵	f 151 530.19	f + 12 519.00 ⁵

De definitieve balans over 1892 en de voorloopige over 1893 zijn hierachter als bijlage K en L opgenomen, terwijl de bijlage M eene opgaaf bevat der bezittingen, die op 31 December 1893 bij de Nederlandsche Bank aanwezig waren.

De, ingevolge de Koninklijke besluiten van 23 Juni 1882, n°. 8, 26 April 1885, n°. 26 en 27 Januari 1888, n°. 5, toegekende, vergoeding aan de postambtenaren, voor hunne bemoeiingen met betrekking tot den dienst der Rijkspostspaarbank, beliep in 1893 eene som van f 30 959 of, evenals in 1892, $\pm \frac{1}{10}\%$ van het saldo-tegoed, aan het einde van dat jaar.

Vergoeding aan de
Postambtenaren.

Daar gebleken is, dat er bij enkele categoriën van ambtenaren, die mede aan den spaarbankdienst deelnamen, twijfel bestond omtrent hunne al dan niet deelgerechtigheid in de vergoeding, werd ter kennis van de directeuren der postkantoren gebracht, dat klerken der Posterijen en Telegraphie, klerken der Posterijen, en klerken der Telegraphie, mits deze laatsten het postradicaal bezitten, dienst doende op post- of vereenigde kantoren, in verhouding tot hunne bezoldiging behooren te deelen in de vergoeding, wegens spaarbankbemoeiingen.

Het aantal kantoren, voor den dienst der Rijkspostspaarbank aangewezen, werd in den loop van het jaar met 16 uitgebreid; daarentegen werden 3 hulpkantoren opgeheven. Aan het einde van het jaar waren 250 post- en 1001 bij- en hulpkantoren, te zamen 1251 kantoren, tegen 1235 in 1892, voor den spaarbankdienst opengesteld.

Openstelling van
kantoren voor den
dienst der Rijkspost-
spaarbank.

Van de 1251 kantoren waren er 20 of 1.6%, waar geen inlagen of terugbetalingen plaats vonden; in 1892 bedroeg dit aantal 22 of 1.8%, van de 1235 kantoren.

OVERZICHT.

OVERZICHT van het bedrag der inlagen en terugbetalingen, het aantal uitgegeven, afbetaalde en in omloop gebleven boekjes in 1893, alsmede het saldo der inlagen en terugbetalingen over 1893 en vorige jaren.

KANTOREN.	Saldo der inlagen en terugbetalingen op 31 Dec. 1892.	DIENSTJAAR 1893.			Saldo der inlagen en terugbetalingen op 31 Dec. 1893.	Aantal boekjes in omloop op 31 Dec. 1892.	DIENSTJAAR 1893.			Aantal boekjes in omloop op 31 Dec. 1893.	Aanmerkingen.
		Bedrag der inlagen.	Bedrag der terugbetalingen.	Saldo.			Uitgegeven boekjes.	Ingetrokken boekjes.	Saldo.		
Noord-Brabant.											
Aalst	f - 1 708.06	f 5 262.86	f 3 360.92	f 1 901.94	f 193.88	69	8	19	-11	58	
Aarle-Rikstel	5 176.01 ^s	4 000.71	3 764.20	236.51	5 412.52 ^c	69	17	11	6	75	
Agatha (St.)	2.20	-	"	"	2.20	"	"	"	"	"	
Alem	5 618.57	3 031.62	2 240.65	790.97	6 409.54	32	3	2	1	33	
Alfen	16 722.20	17 225.61	13 807.01	3 418.60	20 140.80	168	43	9	34	202	
Almkerk	3 478.15	2 506.44	747.49	1 758.95	5 237.10	47	5	2	3	50	
Andel	1 973.37	888.48	383.19	505.29	2 478.66	37	9	1	8	45	
Anthonis (St.)	36 945.49	25 350.75 ^s	22 091.53	3 863.19 ^s	40 813.68 ^s	224	33	19	14	238	
ASTEN	16 069.00	11 773.80	11 106.18	667.62	16 736.62	299	68	17	51	350	
Baardwijk	7 263.63	3 421.53	4 415.85	- 094.32	6 269.31	193	26	5	21	214	
Baarle-Nassau	10 330.01	13 838.00	7 013.56	6 824.44	17 154.45	85	41	5	36	121	
Beek en Doek	13 535.95	11 144.92	6 332.33	4 812.59	18 348.54	201	32	13	19	220	
Beers	13 660.39	6 042.50	8 918.10	- 2 875.60	10 784.79	46	8	9	-1	45	
Berchem	13 926.04	5 247.50	5 332.52	- 85.02	13 841.02	92	13	3	10	102	
Bergeik	38 774.06	21 765.00	19 042.26	2 722.74	41 496.80	312	62	15	47	359	
BERGEN OP ZOOM	113 655.16	62 999.30	43 267.04	19 732.26	133 387.42	1 042	321	401	220	2 162	
Berlikum	- 575.22	5 555.85	2 351.60	3 204.25	2 629.03	71	27	10	17	88	
Best	27 092.38	18 448.61	11 913.75	6 534.86	33 627.24	201	40	9	31	235	
Beugen	25 041.05	24 264.48	29 349.55	- 5 085.07	19 955.98	147	18	13	5	152	
Bezooijen	6 244.03	4 201.11 ^s	1 282.10	2 919.01 ^s	9 163.04 ^s	117	24	2	22	139	
Bladel	9 065.85	8 181.66	6 447.66	1 734.00	10 799.85	93	11	4	7	100	
Boekel	26 643.59	19 694.38	16 801.37	2 893.01	29 536.60	172	29	12	17	189	
BOKSMEER	89 078.20	63 980.64	48 772.13	15 208.54	104 286.74	592	87	28	59	651	
BOKSTEL	87 351.21	59 745.59	39 841.79	19 903.80	107 255.01	715	144	102	42	757	

Opgeheven
1 Juni 1883.

KANTOREN.	Saldo der inlagen en terug- betalingen op 31 Dec. 1892.	DIENSTJAAR 1893.			Saldo der inlagen en terug- betalingen op 31 Dec. 1893.	Aantal boekjes in om- loop op 31 Dec. 1892.	DIENSTJAAR 1893.				Aantal boekjes in om- loop op 31 Dec. 1893.	Aanmerkingen.
		Bedrag der inlagen.	Bedrag der terug- betalingen.	Saldo.			Uitgegeven boekjes.	Ingetrokken boekjes.	Saldo.			
Borkel	f 2 588 63	f 3 207 84	f 819 56	f 2 388 28	f 4 976 01	43	11	4	7	50		
BREDA	338 706 85 ⁵	190 940 26 ⁵	143 884 05 ⁵	47 056 21	385 763 06 ⁵	4006	614	329	285	4291		
„ bijk. kamp bij Rijen	160 00	„	„	„	160 00	1	„	„	„	1		
Budel	19 714 93	10 255 53	6 057 50	4 197 94	23 912 87	131	21	13	8	130		
Chaaam	15 758 84	10 126 49	6 221 47	3 905 02	19 603 86	169	31	6	25	194		
Deurne	59 972 14 ⁵	31 280 08	54 276 99	10 003 09	60 975 23 ⁵	458	90	21	69	527		
Deurzen	3 798 86	4 190 00	5 009 18	— 819 18	2 979 68	44	12	5	7	51		
Diesen	3 060 85	5 105 00	2 108 56	2 906 44	6 057 29	20	16	1	15	35		
Dinteloord	3 958 80 ⁵	2 259 78	2 121 23	3 128 45	7 097 34 ⁵	137	22	6	16	153		
Dinter	1 318 49 ⁵	950 54	1 093 90	— 135 36	1 213 13 ⁵	35	7	3	4	39		
DONGEN	32 324 05	19 217 10	10 909 40	8 307 70	40 631 75	458	74	18	56	514		
Drimmelen	2 600 24	1 826 74	984 54	842 20	3 442 44	73	5	1	4	77		
Drunen	28 338 40	16 582 40	12 530 40	4 052 00	32 385 40	361	37	14	23	384		
Duizel	2 659 50	2 726 10	2 931 00	— 204 30	2 454 60	17	5	1	4	21		
Dussen	5 094 98	2 113 80	1 031 76	1 082 04	6 177 02	63	12	2	10	73		
Eersel	7 520 14	3 708 50	2 819 47	979 03	8 499 17	55	11	9	2	57		
Eeten	555 06	1 253 00	405 21	847 79	1 402 85	31	14	1	13	44		
EINDHOVEN	200 292 83	116 387 94	93 617 07 ⁵	22 770 26 ⁵	222 973 09 ⁵	2066	312	107	205	2271		
Elshout	3 692 16	2 787 50	2 413 65	673 85	4 366 01	65	7	7	„	65		
Engelen	2 942 00 ⁵	801 56	391 15	410 41	3 352 41 ⁵	74	11	„	11	85		
Enschot	26 308 88	9 923 00	10 128 23	— 205 23	26 103 65	134	19	8	11	145		
Erp	2 780 43	2 685 15	1 794 02	891 13	3 671 56	38	7	4	3	41		
Escharen	8 802 07	8 224 88	2 746 86	5 478 02	14 280 09	44	11	4	7	51		
Etten	7 098 02	5 566 40	5 245 82	320 58	7 419 50	60	13	4	9	69		
Fijnaart	8 835 21	4 822 60	1 254 28	3 568 32	12 403 53	168	14	3	11	179		
Gassel	10 172 79	2 444 80	4 913 13	— 2 468 33	7 704 46	75	4	8	— 4	71		
GEERTRUIDENBERG	32 519 52 ⁵	30 724 07	21 200 92	9 523 15	42 042 07 ⁵	313	47	23	24	337		
Geffen	1 385 03	282 09	985 99	— 703 99	682 03	29	2	„	2	31		
GELDROP	24 564 57 ⁵	18 210 48 ⁵	11 892 17 ⁵	6 318 31	30 882 88 ⁵	307	45	16	29	336		
GEMERT	50 545 13	12 761 86 ⁵	24 425 40 ⁵	18 336 40	68 881 53	330	85	27	58	388		

KANTOREN.	Saldo der inlagen en terug- betalingen op 31 Dec 1892.	DIENSTJAAR 1893.			Saldo der inlagen en terug- betalingen op 31 Dec. 1893.	Aantal boekjes in om- loop op 31 Dec. 1892.	DIENSTJAAR 1893.			Aantal boekjes in om- loop op 31 Dec. 1893.	Aanmerkingen.
		Bedrag der inlagen.	Bedrag der terug- betalingen.	Saldo.			Uitgegeven boekjes.	Ingetrokken boekjes.	Saldo.		
Gemonde	f 576.61	f 779.00	f 227.95	f 551.05	f 1 127.66	23	4	3	1	24	
Genderen	4 880.44	2 832.66	2 521.00	308.66	5 189.10	111	8	4	4	115	
Gilze	23 161.67	13 907.11	8 583.64	5 323.47	28 485.14	163	40	11	29	192	
GINNEKEN	39 545.90	20 630.71 ⁵	13 789.26	6 841.45 ⁵	46 387.35 ⁵	376	75	37	38	414	
Goorle	5 766.35	7 317.19	2 595.14	4 722.05	10 432.40	146	42	12	30	176	
GRAVR	53 060.59 ⁵	23 373.03	23 283.27 ⁵	5 089.75 ⁵	61 150.35	582	44	36	8	590	
Grevelduin-Kapelle ('s) . .	7 523.99	5 492.46	4 905.16	587.30	8 111.29	111	28	7	21	132	
Gravemoer ('s)	4 662.57	1 377.14	1 217.33	159.81	4 822.38	73	2	1	1	74	
Haarsteeg	20 784.29 ⁵	17 480.63	17 034.80	445.83	21 230.12 ⁵	300	31	13	18	318	
Halsteren	28 671.35	11 192.77	6 183.16	5 009.61	33 680.96	239	29	13	16	255	
Hank	4 218.08	12 114.19 ⁵	4 813.91	7 300.28 ⁵	11 518.36 ⁵	40	28	"	28	68	
Hapert	2 518.32	4 546.42	3 279.04	1 267.38	3 785.70	25	8	2	6	31	
Haps	— 875.20	4 959.50	1 702.57	3 256.93	2 381.73	15	16	2	14	29	
Haren	14 928.38	13 903.91 ⁵	8 869.96	5 033.98 ⁵	19 962.36 ⁵	127	39	8	31	158	
Heesch	1 965.36	1 571.14	642.75	928.39	2 893.75	24	2	"	2	26	
Heeswijk	4 671.80	4 355.33	3 572.12	783.21	5 455.01	60	16	4	12	72	
Heeze	17 240.56	13 466.50	11 981.28	1 485.22	18 734.78	103	30	3	27	130	
Heiningen	5 782.99 ⁵	2 713.79	651.99	2 061.89	7 844.88 ⁵	78	19	7	12	90	
Helenaveen	13 133.76	9 011.36 ⁵	3 302.09	5 709.27 ⁵	18 843.23 ⁵	112	34	8	26	138	
HELMOND	82 573.43 ⁵	42 453.90	34 176.16	8 277.74	90 851.17 ⁵	897	117	52	65	872	
Helvoort	10 387.93 ⁵	8 078.87 ⁵	3 808.73	4 180.14 ⁵	14 567.48	213	28	11	17	230	
Herpen	6 918.29	3 639.10	3 383.01	256.00	7 174.38	66	10	1	9	75	
HERTOGENBOSCH ('s) . . .	206 137.00	154 506.50 ⁵	95 035.38	59 471.12 ⁵	265 608.12 ⁵	2657	612	174	468	3125	
HEUSDEN	60 194.15 ⁵	32 238.33	26 890.81	5 347.52	65 541.67 ⁵	592	78	41	37	629	
Hilvarenbeek	25 827.66	18 881.00	10 493.01	8 387.99	34 215.65	188	29	18	11	199	
Hoeven (de)	18 756.89 ⁵	19 418.09	12 967.00	6 451.09	25 207.98 ⁵	118	29	8	21	139	
Hoogeloon	4 398.44	4 526.64	1 445.10	3 081.54	7 389.98	29	10	3	7	36	
Hoogerheide	16 455.45	4 682.73	3 402.79	1 279.94	17 735.39	86	16	9	7	93	
Hooge Zwaluwe	1 729.25 ⁵	2 786.79	196.49	2 590.30	4 219.55 ⁵	70	11	7	4	74	
Huibergen	732.00	172.50	"	172.50	904.50	5	3	"	3	8	

KANTOREN.	Saldo der inlagen en terug- betalingen op 31 Dec. 1892.	DIENSTJAAR 1893.			Saldo der inlagen en terug- betalingen op 31 Dec. 1893.	Aantal boekjes in om- loop op 31 Dec. 1892.	DIENSTJAAR 1893			Aantal boekjes in om- loop op 31 Dec. 1893.	Aanmerkingen.
		Bedrag der inlagen.	Bedrag der terug- betalingen.	Saldo.			Uitgegeven boekjes.	Ingetrokken boekjes.	Saldo.		
KAATSHEUVEL	f 31 379.32 ⁵	f 19 900.23	f 17 240.27	f 2 659.06	f 34 039.28 ⁵	600	41	17	24	624	
KLUNBERT	35 460.68	35 471.26	28 462.08	7 009.18	42 469.86	395	68	20	48	443	
Kruisland	6 357.58	7 481.25	1 555.84	5 925.41	12 282.99	147	31	3	28	175	
KUIK	69 863.07	54 343.22	54 617.41	— 273.89	69 589.48	390	64	29	35	425	
Lage Zwaluwe	2 112.61	1 133.83	823.00	309.93	2 422.54	44	4	5	— 1	43	
Leende	322.58	2 282.77	520.39	1 762.38	2 084.96	30	7	2	5	35	
Leur	12 166.53	3 451.91	2 732.61	759.30	12 925.83	114	24	12	12	156	
Liemde	8 388.71	8 623.73	4 499.88	4 123.85	12 412.56	65	22	4	18	83	
Lieshout	2 661.64	1 611.25	1 546.66	64.50	2 726.23	43	7	2	5	48	
Lith	13 421.31	11 134.97 ⁵	7 105.18	4 029.79 ⁵	17 451.10 ⁵	170	12	13	— 1	169	
Lithooijen	1 423.40	801.50	327.64	473.86	1 897.26	16	4	2	2	18	
Loon op Zand	3 129.05 ⁸	2 087.48	875.01	1 212.47	4 341.52 ⁸	47	16	2	14	61	
Made	21 924.20	9 398.33 ⁸	8 962.55	345.78 ⁵	22 270.04 ⁶	256	34	26	8	264	
Maarhees	2 852.87	2 910.00	392.15	2 517.85	5 370.72	15	5	1	4	19	
Maashees	4 974.69 ⁵	4 772.22	2 151.50	2 620.72	7 595.41 ⁵	35	15	2	13	48	
Maren	2 816.00	948.50	1 657.06	— 708.56	2 107.44	40	2	3	— 1	39	
Meeuwen	1 359.51	301.52	410.00	— 108.48	1 251.03	43	3	„	3	46	
Megen	16 280.19	14 548.46	7 360.25	7 188.21	23 408.40	95	24	12	12	107	
Mereveldhoven	7 773.25	2 303.00	2 146.93	156.07	7 929.32	57	10	4	6	63	
Michielsgestel (St.)	12 142.95	12 802.00	6 700.02	6 101.98	18 244.93	126	39	6	33	159	
Mierloo	19 043.05	7 366.35	6 871.19	495.16	19 538.81	130	20	11	0	139	
Mil	18 428.77	19 132.00	15 388.15	3 743.85	22 172.62	93	38	9	20	122	
Moerdijk	3 408.23	1 150.93	696.48	454.45	3 862.68	80	8	6	2	82	
Moergestel	7 850.21	5 602.25	2 964.10	2 638.15	10 488.36	81	16	1	15	96	
Nieuwendijk	742.01 ⁵	350.50	378.36	— 27.86	714.15 ⁵	13	1	4	— 3	10	
Nieuwkuik	8 691.93	10 548.32	8 271.86	2 276.46	10 968.39	172	30	0	21	193	
Nieuw Vosmeer	1 941.13	944.50	361.66	582.84	2 523.97	50	11	7	4	54	
Nistelrode	370.57	440.00	101.51	338.49	709.06	2	2	„	2	4	
Nuland	104.90	1 832.50	1 524.42	308.08	412.98	21	8	2	— 6	27	
Nunen	18 421.00 ⁵	11 916.20 ⁵	9 894.84	2 021.42 ⁵	20 442.43	180	38	17	21	201	

KANTOREN.	Saldo der inlagen en terug- betalingen op 31 Dec. 1892.	DIENSTJAAR 1893.			Saldo der inlagen en terug- betalingen op 31 Dec. 1893.	Aantal boekjes in om- loop op 31 Dec. 1892.	DIENSTJAAR 1893.			Aantal boekjes in om- loop op 31 Dec. 1893.	Aanmerkingen.
		Bedrag der inlagen.	Bedrag der terug- betalingen.	Saldo.			Uitgegeven boekjes.	Ingetrokken boekjes.	Saldo.		
OEDENRODE (ST.)	f 40 859.96 ⁵	f 28 588.50	f 12 435.01	f 16 153.58	f 57 012.84 ⁵	554	82	29	53	607	
Oeffelt	17 627.29	5 512.83	3 688.05	1 824.58	19 451.87	68	9	3	6	74	
Oerle	3 323.05	2 640.00	2 635.00	14.60	3 337.65	20	2	"	2	22	
OISTERWIJK	29 605.57 ⁵	23 565.12 ⁵	12 838.36	10 726.76 ⁵	40 332.34	376	67	17	50	426	
Ooijen	7 794.29	8 303.19	6 992.44	1 370.75	9 165.04	58	14	1	13	71	
OORSCHOT	74 253.60	42 630.44	37 502.02	5 128.42	79 382.02	406	105	26	79	575	
OOSTERHOUT	51 115.84	30 361.20	23 030.25	7 321.95	58 437.79	463	75	22	53	516	
OSCH	73 286.66	54 596.30 ⁵	39 320.69 ⁵	15 275.61	88 562.27	832	110	37	73	905	
Ossendrecht	12 062.51	3 638.51	1 294.11	2 344.40	14 406.91	125	18	4	14	139	
Oudemolen	6 375.80	2 717.07	2 085.34	631.73	7 007.59	146	10	8	2	148	
OUDENBOSCH	32 891.62	26 496.08	17 155.61	9 040.47	41 933.09	460	82	36	46	506	
Oud-Gastel	25 003.72 ⁵	16 852.51	8 560.08	8 292.43	33 296.15 ⁵	418	77	24	53	471	
PRINCENHAGE	33 700.75 ⁵	20 860.47 ⁵	17 836.63	3 023.84	36 724.59 ⁵	326	54	17	37	363	
Putte	1 225.60	"	"	"	1 225.60	5	"	"	"	5	Opgegeven 1 November 1889.
RAAMSDONK	32 145.08 ⁵	13 306.23	11 571.84	1 734.39	33 879.47 ⁵	453	67	31	36	489	
RAVESTEN	31 829.26	20 125.21	18 565.71 ⁵	1 559.49 ⁵	33 388.75 ⁵	260	36	20	16	276	
Reek	10 626.04	5 769.25	6 228.27	459.02	10 167.02	85	9	4	5	90	
Reuzel	2 933.94	4 244.50	1 972.70	2 271.80	5 205.74	33	8	3	5	44	
Rijen	10 836.51	5 146.98	2 492.81	2 654.17	13 490.68	93	6	3	3	96	
Rijsbergen	21 607.84 ⁵	7 581.72	4 745.99	2 835.73	24 443.57 ⁵	103	15	6	9	112	
Rijswijk	5 968.82	4 157.71	2 836.94	1 320.77	7 289.59	43	9	1	8	51	
Rosmalen	9 525.08	4 338.84	5 325.16	986.32	8 538.76	95	12	1	11	106	
ROZENDAAL	70 134.34 ⁵	43 494.89	36 286.94	7 207.95	77 342.29 ⁵	1215	172	93	79	1294	
Rukfen	5 725.95	1 723.04	2 037.64	314.60	5 411.35	105	24	14	10	115	
Sambeek	20 871.10 ⁵	12 598.23	16 649.99	4 081.76	16 789.34 ⁵	459	21	17	4	463	
Schaik	6 143.58	4 367.62	1 310.68	3 056.94	9 205.52	30	10	1	9	39	
Schijndel	19 045.81 ⁵	13 340.00	8 973.82	4 369.27	23 412.08 ⁵	311	40	21	19	330	
Sleeuwijk	998.90	424.00	266.49	217.51	1 216.41	121	13	10	3	124	
Slikgat	4 404.47	2 333.25	1 238.39	1 094.86	5 499.33	25	3	1	2	37	
Sprang	2 828.68	1 657.50	784.93	872.57	3 701.25	108	6	4	2	110	

KANTOREN.	Saldo der inlagen en terugbetalingen op 31 Dec. 1892	DIENSTJAAR 1893.			Saldo der inlagen en terugbetalingen op 31 Dec. 1893.	Aantal boekjes in omloop op 31 Dec. 1892.	DIENSTJAAR 1893.			Aantal boekjes in omloop op 31 Dec. 1893.	Aanmerkingen.
		Bedrag der inlagen.	Bedrag der terugbetalingen.	Saldo.			Uitgegeven boekjes.	Ingetrokken boekjes.	Saldo.		
Standaardbuiten	f 9 724.06	f 8 092.08	f 4 901.08	f 3 191.00	f 12 015.05	124	13	7	6	130	
STEENBERGEN	12 096.72 ⁵	7 795.42	6 013.96	1 781.46	14 778.18 ⁵	229	29	5	24	253	
Steensel	81.98	240.00	110.00	130.00	211.98	3	"	"	"	3	
Terheiden	15 085.09 ⁵	5 559.97	4 376.78	1 174.19	16 259.28 ⁵	135	28	7	21	156	
Teteringen	6 625.07 ⁵	3 973.47	1 847.30	2 126.17	8 751.24 ⁵	63	13	2	11	74	
TILBURG	112 792.73	75 642.82	51 274.51	24 368.31	137 461.04	1355	341	97	244	1599	
„ bijk. Goirke	2 175.37	3 422.81	3 558.85	— 136.04	2 039.33	10	18	1	17	27	
Tongelre	7 849.00	5 620.29	6 034.87	— 414.58	7 435.02	80	12	4	8	88	
Uden	28 204.05	19 666.15	14 458.91	5 207.24	33 411.89	188	29	3	26	214	
Udenhout	6 929.21	5 039.99	3 473.20	1 536.79	8 466.00	71	16	5	11	82	
Ulvenhout	732.67	3 659.00	1 903.41	1 746.59	2 479.26	42	14	5	9	51	
VALKENSWAARD	21 082.60	25 747.35	15 333.13	10 414.22	31 496.82	331	67	15	52	383	
Veen	1 271.15	647.23	403.15	185.08	1 456.23	16	4	1	3	19	
VECHEL	— 242.95	3 140.01	5 822.40	— 2 681.79	— 2 924.74	55	8	5	3	58	
Velp	— 1 115.90	225.00	90.00	135.00	— 980.90	2	1	"	1	3	
Vessem	2 900.55	3 836.15	4 350.71	— 514.56	2 394.99	14	8	7	1	15	
Vierlingsbeek	8 858.80	3 186.59	3 434.99	— 248.40	8 610.40	53	6	2	4	57	
VLIJMEN	38 330.29 ⁵	19 373.78	13 789.95	5 583.83	43 923.12 ⁵	408	51	12	39	447	
Volkel	3 678.99	"	"	"	3 678.99	15	"	3	— 3	12	Opgeheven 1 Mei 1891.
Vrijhoeven-Kapel	2 046.05 ⁵	1 291.65	1 412.13	— 120.48	1 925.57 ⁵	79	16	4	12	91	
VUCHT	30 298.70 ⁵	36 652.59 ⁵	21 218.05	15 434.54 ⁵	45 733.25	435	118	29	89	524	
Waalre	8 446.36	5 647.70	4 703.75	943.95	9 390.31	137	21	11	10	147	
WAALWIJK	32 908.09	33 210.89	21 230.57	11 980.23	44 886.32	599	125	48	107	706	
Wagenberg	1 398.67	6 176.23	3 239.47	2 936.78	4 245.45	24	16	3	13	37	
Wanrooi	21 144.64	25 959.59	18 495.26	7 464.33	28 608.97	110	26	5	21	131	
WASPIK	13 165.30	13 416.49	9 217.63	4 198.86	17 364.22	184	36	14	22	206	
Werkendam	11 340.05	6 735.68 ⁵	6 178.14	557.54 ⁵	11 897.59 ⁵	374	48	9	39	413	
Westerhoven	— 508.87	"	"	"	— 508.87	16	"	2	— 2	14	Opgeheven 1 April 1886.
Wijk en Aalburg	3 728.04	3 171.89	1 500.30	1 610.99	5 339.63	82	19	1	18	100	
WILLEMSTAD	22 641.29	10 570.82 ⁵	6 694.19 ⁵	3 966.63	26 607.92	237	26	13	13	250	

KANTOREN.	Saldo der inlagen en terug- betalingen op 31 Dec. 1892.	DIENSTJAAR 1893.			Saldo der inlagen en terug- betalingen op 31 Dec. 1893.	Aantal boekjes in om- loop op 31 Dec. 1892.	DIENSTJAAR 1893.			Aantal boekjes in om- loop op 31 Dec. 1893.	Aanmerkingen.
		Bedrag der inlagen.	Bedrag der terug- betalingen.	Saldo.			Uitgegeven boekjes.	Ingetrokken boekjes.	Saldo.		
Wintelre	f 513 86	f 1 530.00	f 1 116.30	f 413.70	f 927.56	5	4	"	4	9	
WOUDRICHEM	39 038.65 ⁵	33 600.11	30 682.29	2 917.82	42 856.47 ⁵	394	50	20	30	424	
Wouw	12 817.77	8 020.52	6 146.06	1 874.43	14 692.23	156	41	15	26	182	
Zeeland	6 719.37	5 189.92	2 556.65	2 633.27	9 352.64	47	7	4	3	50	
Zeelst	2 886.53	7 594.61	4 829.78	2 764.83	5 651.36	51	38	2	36	87	
ZEVENBERGEN	9 662.61	18 603.23 ⁵	10 696.81	7 906.42 ⁵	17 569.03 ⁵	205	50	14	36	241	
Zevenbergsche hoek	12 760.18	10 265.52	3 403.51	6 862.01	19 622.19	120	29	3	26	146	
Zou	8 163.76	11 085.18	5 999.37	5 685.81	13 849.57	99	24	2	22	121	
Zomerem	6 529.72	2 533.87	2 854.52	— 320.65	6 219.07	72	10	1	9	81	
Zundert	18 789.00	41 751.88	6 838.96	4 012.92	23 702.01	195	31	10	24	219	
Totaal	f 3 706 372.54⁵	f 2 539 145.98	f 1 836 907.33	f 702 218.65	f 4 408 591 10⁵	41208	7252	2597	4655	45023	
Hierbij gevoegd:											
Bijgeschreven rente	405 445.75			111 076.40	606 522.15						
Uitbetaalde „	19 748.26			3 294.44	23 042.70						
Verschuldigd aan de inleg- gers	f 4 221 566 55 ⁵			f 816 580.49	f 5 038 156 04 ⁵						
Gelderland.											
Aalst	f 5 099.94	f 1 078.39	f 1 104.07	f — 85.68	f 5 014.16	46	7	1	6	52	
AALTEN	56 336.16	43 661.34	35 222.66	8 438.68	64 774.84	646	71	26	45	691	
Afferden	6 944.83	3 022.77	2 452.51	570.26	7 515.09	79	5	5	"	79	
Akkooi	277.03	276.50	255.07	21.43	299.36	33	2	5	— 3	30	
Alfen	8 444.16	10 410.46	6 764.38	3 646.08	12 030.24	100	10	6	4	104	
Ammersooi	22 489.77	40 313.19	8 755.71	1 557.48	24 047.25	184	25	8	17	201	
Andelst	4 795.67	2 774.13	2 835.42	— 61.29	4 734.38	81	21	3	18	99	
Angeren	8 393.57	3 361.96 ⁵	1 286.52	2 075.44 ⁵	10 469.01 ⁵	219	15	10	5	224	
APELDOORN	74 503.40 ⁵	47 027.16 ⁵	34 483.41	12 543.75 ⁵	87 047.16	1599	215	89	126	1725	
Appelteren	12 137.42 ⁵	6 215.10	8 173.12	— 1 958.02	10 179.40 ⁵	132	16	9	7	139	

KANTOREN.	Saldo der inlagen en terug- betalingen op 31 Dec. 1892.	DIENSTJAAR 1893.			Saldo der inlagen en terug- betalingen op 31 Dec. 1893.	Aantal boekjes in om- loop op 31 Dec. 1892.	DIENSTJAAR 1893.				Aantal boekjes in om- loop op 31 Dec. 1893.	Aanmerkingen.
		Bedrag der inlagen.	Bedrag der terug- betalingen.	Saldo.			Uitgegeven boekjes.	Ingetrokken boekjes.	Saldo.			
ARNHEM	f 125 245.87 ⁵	f 133 375.74 ⁵	f 93 092.89	f 40 282.85 ⁵	f 105 528 73	2375	550	213	346	2721		
„ Bijk. Driekoningen- dwardsstraat .	42 964.56 ⁵	35 630.83	32 311.80 ⁵	3 319.02 ⁵	46 283.50	694	114	66	48	742		
„ „ Spoorwegstation	34 670 70 ⁵	13 497 97	10 465.42	3 032.55	37 703 25 ⁵	282	32	29	3	285		
BARNEVELD	599.69	2 968 76	2 244.34	724 42	1 324.11	91	13	12	1	92		
Batenburg	4 588.67 ⁵	7 872.45	7 163.31	709 14	5 297.81 ⁵	83	6	6	„	83		
Beek	7 436.93	3 232 66	1 991.29	1 241.37	8 678.30	178	24	7	17	195		
Beesd	4 276 70	1 957.89	1 215.19	712 61	4 989 31	53	5	3	2	55		
Bekbergen	6 511.43 ⁵	5 979.47 ⁵	4 571.95	1 407.52 ⁵	7 918.96	112	24	6	18	130		
Bemmel	29 601 47 ⁵	16 107.40	15 688.84	418 56	30 020.03 ⁵	646	27	21	6	652		
Bennekom	1 805.96 ⁵	1 564.52 ⁵	359 31	1 205 21 ⁵	3 011.18	66	15	11	4	70		
Bergharen	18 006 54	12 369.50	10 138 31	2 231.19	20 237.73	95	15	7	8	103		
Beuningen	2 668 00 ⁵	12 586.55	12 211 75	374 80	3 042.80 ⁵	13	19	„	19	32		
Beusichem	5 339.99	3 041.65	2 271 56	770 09	6 410 08	93	12	1	11	104		
BORKELOO	5 882 28	7 345 39	6 054.48	1 290.91	7 173.19	123	31	10	21	144		
Brakel	20.20	431.75	284.28	— 152 53	— 432.33	24	6	2	4	28		
Bredevoort	5 281.12	5 538.68	3 961.60	1 577.08	6 858.20	88	12	4	8	96		
BRUMMEN	53 564 60	38 330 61 ⁵	32 459.77	5 870.84 ⁵	59 435.44 ⁵	1029	126	62	64	1063		
Buren	662 54	1 432.55	597.88	834.67	1 497.21	37	7	4	3	40		
Buurmalsen	2 725 75	389.25	313 41	75 84	2 801 59	47	„	1	— 1	46		
CULENBORG	73 661.35	51 925.31	38 947.35 ⁵	12 977.95 ⁵	86 639.30 ⁵	970	120	35	95	1065		
Dalem	3 359.84	1 670.00	1 446.50	223 50	3 583.34	44	11	„	11	55		
Deil	3 189 64	2 439.35	976.82	1 462.53	4 652 17	71	5	3	2	73		
DEUTICHEM	30 708 62	28 541.41 ⁵	24 203.57	4 247 84 ⁵	34 956 46 ⁵	582	103	24	79	661		
Didam	15 980.89	15 147 56	6 636.82	8 510.74	24 491.63	176	48	12	36	212		
DIEREN	54 087.24 ⁵	37 250 47	22 120.60	15 129.87	69 217.11 ⁵	479	108	28	80	559		
Dinkspelloo	18 924.30 ⁵	15 001.68	8 246.38	6 755 30	25 679.60 ⁵	291	44	15	29	320		
Dodewaard	553.84	190.00	569.73	— 379.73	174.11	19	„	„	„	19		
DOESBURG	35 192 08 ⁵	25 121 11	16 941.82	8 179 29	43 371.37 ⁵	456	80	16	64	520		
Dorenborg	11 650.21	3 317.68	2 595 10	722.58	12 372.79	276	24	3	21	297		

KANTOREN.	Saldo der inlagen en terug- betalingen op 31 Dec. 1892.	DIENSTJAAR 1893.			Saldo der inlagen en terug- betalingen op 31 Dec. 1893.	Aantal boekjes in om- loop op 31 Dec. 1892.	DIENSTJAAR 1893.			Aantal boekjes in om- loop op 31 Dec. 1893.	Aanmerkingen.
		Bedrag der inlagen.	Bedrag der terug- betalingen.	Saldo.			Uitgegeven boekjes.	Ingetrokken boekjes.	Saldo.		
Dreumel	f 18 605.64 ⁵	f 8 653.05	f 6 428.20	f 2 224.70	f 20 830.43 ⁵	70	23	5	18	88	
Driel	5 318.93	1 044.50	408.64	545.86	5 864.79	65	8	4	4	69	
Drumt	"	"	"	"	"	"	"	"	"	"	Opgeheven 16 Jan. 1887.
DRUTEN	37 728.42	21 061.52	17 138.03	4 523.49	42 251.91	354	41	34	7	361	
Duiven	7 922.27	7 024.35	7 765.17	— 740.82	7 181.45	94	17	3	14	108	
Echteld.	98.82	25.95	5.00	20.95	419.77	12	6	1	5	17	
EDE	10 368.56	4 324.95	5 004.51	— 4 279.56	9 089.00	167	17	17	"	167	
Eerbeek	8 728.81 ⁵	3 922.40	2 303.64	1 618.76	10 347.60 ⁵	123	15	6	9	138	
EIBERGEN	2 278.30	1 702.91	1 153.73	549.18	2 827.48	118	15	8	7	125	
Ek en Wiel	545.24	374.90	80.13	294.86	840.10	37	4	2	— 4	36	
ELBURG	10 456.85	7 696.25	3 657.39	4 038.86	14 495.71	130	32	6	26	156	
Ellecum	8 743.40	4 166.97 ⁵	2 116.70	2 050.27 ⁵	10 793.67 ⁵	77	10	8	11	88	
Elspeet.	5 787.89	3 748.76	3 160.61	588.15	6 376.04	60	9	4	5	65	
ELST	20 733.69	12 215.98	7 404.17	4 811.81	25 545.50	280	49	31	18	298	
Enspik.	— 197.45	"	"	"	— 197.45	4	"	"	"	4	Opgeheven 1 Sept. 1884.
EPB.	6 081.28	8 266.02	2 488.89	5 777.13	11 861.41	179	31	10	21	210	
Ermelo.	— 970.33 ⁵	3 749.38	3 272.87	476.51	— 502.82 ⁵	27	8	4	4	31	
Est.	14.00	"	"	"	14.00	1	"	"	"	1	Opgeheven 1 Juni 1884.
Etten	12 842.16	3 259.73	4 831.33	— 1 571.61	11 270.55	108	11	6	5	113	
Gaanderen.	69.74	25.00	70.69	— 45.69	24.05	1	"	"	"	1	
Gameren	"	"	25.02	— 25.02	— 25.02	"	"	"	"	"	
Geesteren.	394.00	899.51	731.48	168.03	562.03	12	3	"	3	15	
Geldermalsen	18 629.69	5 100.82	4 412.21	778.61	19 408.39	94	14	10	4	98	
Gellikum	242.24	"	"	"	242.24	5	"	"	"	5	Opgeheven 1 Dec. 1883.
Gendringen	16 612.80 ⁵	12 057.49	7 714.80	4 342.69	20 955.40 ⁵	200	71	13	58	258	
Gent	11 002.37 ⁵	8 978.90 ⁵	5 954.59	3 024.40 ⁵	14 026.78	159	29	2	27	186	
Giesbeek	8 581.71 ⁵	2 597.93	961.39	1 636.63	10 218.34 ⁵	113	67	3	64	177	
Gorsel	12 766.87 ⁵	5 877.42 ⁵	4 606.56	1 210.86 ⁵	13 977.74	170	25	5	20	190	
GROENLOO	16 415.82 ⁵	10 090.66 ⁵	8 155.46	1 935.20 ⁵	18 351.03	262	28	27	1	263	
Groesbeek.	17 511.92	17 088.03	7 530.16	9 557.87	27 069.79	125	22	7	15	140	

KANTOREN.	Saldo der inlagen en terug- betalingen op 31 Dec. 1892.	DIENSTJAAR 1893.			Saldo der inlagen en terug- betalingen op 31 Dec. 1893.	Aantal boekjes in om- loop op 31 Dec. 1892.	DIENSTJAAR 1893.			Aantal boekjes in om- loop op 31 Dec. 1893.	Aanmerkingen.
		Bedrag der inlagen.	Bedrag der terug- betalingen.	Saldo.			Uitgegeven boekjes.	Ingetrokken boekjes.	Saldo.		
Grossen	f 4 081.57	"	"	"	f 4 081.57	19	"	2	— 2	17	Opgeheven 1 Oct. 1887.
Haften	1 407.29	f 771.52 ⁵	f 1 590.12 ⁵	f — 827.60	570.89	12	4	2	2	14	
HARDERWIJK	62 580.29 ⁵	25 784.11	15 080.27	40 097.84	72 078.07 ⁵	680	109	37	72	761	
HATTEM	5 286.32 ⁵	4 868.66 ⁵	3 140.87	1 727.79 ⁵	7 014.12	85	40	7	3	88	
Hedel	152.25	3 318.50	891.35	2 427.15	2 570.40	11	23	1	22	33	
Heerde	9 932.20 ⁵	4 414.02	5 597.08	— 1 183.06	8 779.14 ⁵	122	15	9	0	128	
Hees	5 173.27	2 853.94	4 705.84	— 1 851.90	3 321.37	88	11	6	5	93	
Hemmen	3 212.31 ⁵	811.70	88.48	723.22	3 935.53 ⁵	52	4	3	1	53	
Hengeloo	10 293.32	12 846.75	5 665.80	7 180.95	17 574.27	177	49	9	40	217	
's Heerenberg	27 141.31	18 105.95	15 022.88	3 083.07	30 224.38	412	116	17	99	511	
Herfeld	4 765.83	3 974.33	569.18	3 411.15	8 176.98	53	40	4	6	59	
Herwarden	1 911.36	1 448.50	1 123.09	324.51	2 235.87	36	6	3	3	39	
Herwen	13 022.97	8 209.28	7 128.39	1 080.89	14 103.86	125	21	4	17	142	
Herwijnen	9 495.28	4 891.28	3 606.84	1 194.44	10 680.72	99	16	5	11	110	
Heteren	4 768.70 ⁵	1 039.14	1 013.14 ⁵	— 4.00 ⁵	4 764.79	54	7	1	6	60	
Hoevelaken	3 395.76	1 783.70	1 313.00	473.70	3 869.55	34	4	1	3	37	
Holterhoek	749.35	"	"	"	749.35	2	"	"	"	2	Opgeheven 1 Maart 1888.
Horsen	4 679.02	7 010.65	4 100.15	2 910.50	7 282.52	60	13	3	10	70	
HUISEN	10 293.91	9 424.13	6 401.61	3 022.52	13 316.43	173	22	6	16	189	
Hurwenen	2 374.78	381.40	158.49	223.00	2 397.78	36	7	2	5	41	
IJzendoorn	86.15	"	10.09	— 10.00	76.15	2	"	"	"	2	
Ingen	200.00	439.00	196.00	240.00	440.00	5	2	"	2	7	
Keppel	6 866.05	2 181.91	2 599.53	— 408.62	6 458.03	55	8	2	6	61	
Kerk-Avezate	179.43	113.00	29.25	83.75	263.18	22	1	4	— 3	19	
Kerk-Driel	11 000.75	5 016.25	3 340.91	1 475.34	12 476.09	130	20	8	12	142	
Kesteren	2 624.82	1 794.84	522.06	1 272.78	3 897.60	42	4	3	1	43	
Klein-Dochteren	"	"	"	"	"	"	"	"	"	"	Opgeheven 4 Sept. 1891.
Laag Soeren	1 407.29	5 052.03 ⁵	2 182.45	2 869.58 ⁵	4 276.87 ⁵	49	17	5	12	61	
Laren	4 704.47 ⁵	1 408.41	958.61	449.80	5 154.27 ⁵	63	"	1	— 1	64	
Leeuwen	20 201.01	12 017.93	6 639.58	5 378.35	25 579.30	157	28	11	17	174	

KANTOREN.	Saldo der inlagen en terugbetalingen op 31 Dec. 1892.	DIENSTJAAR 1893.			Saldo der inlagen en terugbetalingen op 31 Dec. 1893	Aantal boekjes in omloop op 31 Dec. 1892.	DIENSTJAAR 1893.				Aantal boekjes in omloop op 31 Dec. 1893.	Aanmerkingen.
		Bedrag der inlagen.	Bedrag der terugbetalingen.	Saldo.			Uitgegeven boekjes	Ingetrokken boekjes.	S/ds.			
Lent.	f 9 384.64	f 5 951.86 ⁵	f 5 948.13	f 3.73 ⁵	f 9 388.37 ⁵	83	11	5	6	89		
LICHTENVOORDE	10 242.45	5 305.73	2 601.19	2 704.54	12 947.02	130	32	8	24	154		
Lienden	5 361.20	2 353.02	2 108.28	244.74	5 605.94	82	16	10	6	88		
LOBIT	21 400.18 ⁵	15 670.01	11 074.10 ⁵	4 595.90 ⁵	25 996.09	241	42	20	22	263		
LOCHEM	12 678.41 ⁵	13 151.20 ⁵	8 846.13	4 305.07 ⁵	16 983.49	208	34	17	17	315		
Loenen.	8 344.19	4 278.94	4 026.71	— 347.77	7 996.42	87	12	13	— 1	86		
Lunteren	6 201.10	9 062.73	6 837.30	2 225.43	8 426.53	78	9	3	6	84		
Maasbommel.	8 220.26	3 170.16	1 320.91	1 840.25	10 069.51	33	13	1	12	45		
Maurik.	3 219.04 ⁵	4 313.49	4 378.36	— 64.87	3 154.17 ⁵	65	8	5	3	68		
Millingen.	34 242.75	8 344.64	6 505.67	1 748.97	35 991.72	152	25	11	14	166		
Neede	7 870.17	5 717.36	4 499.77	1 217.59	9 087.76	160	19	6	13	173		
Nederhemert.	299.40	"	"	"	299.40	5	"	"	"	5	Opgeheven 1 Febr. 1888.	
Netterden.	11 144.31	3 389.98	4 393.58	— 1 003.69	10 140.71	75	4	9	— 5	70		
Nieuwaal.	487.11	"	"	"	487.11	11	"	"	"	11	Opgeheven 1 April 1886.	
NIJKERK	31 212.47	30 804.18	23 341.22	7 462.96	38 775.43	383	71	8	63	446		
NIJMBEGEN	399 393.33	332 306.73 ⁵	219 326.42	112 980.30 ⁵	503 373.63 ⁵	6234	1219	244	975	7209		
Nunspeet.	— 115.37	759.00	297.07	461.33	315.96	18	2	1	1	19		
Ochten.	2 545.47	444.00	612.05	— 168.95	2 376.52	52	2	1	1	53		
Oldebroek	6 820.11 ⁵	1 566.65	2 448.39	— 881.65	5 938.46 ⁵	57	5	6	— 1	56		
Ommeren.	1.93	57.75	"	57.75	59.68	3	"	"	"	3		
OOSTERBEEK	32 018.69 ⁵	10 809.07 ⁵	15 110.39	4 608.68 ⁵	36 747.38	494	109	30	79	573		
Ophemert	309.23	315.00	490.01	— 175.01	194.27	9	7	"	7	16		
Opheusden	— 593.28	12.50	"	12.50	— 490.78	7	1	"	1	8		
Op-IJnen.	7 360.07 ⁵	4 484.06	4 223.47	260.59	7 620.66 ⁵	73	8	6	2	75		
Overasselt	8 630.58	12 487.50	12 445.18	42.32	8 662.90	172	20	8	21	193		
Pannerden	8 428.81 ⁵	2 789.08 ⁵	2 884.67	— 95.58 ⁵	8 333.23	77	7	3	4	81		
Putten aan de Veluwe	4 124.22	3 310.71	1 182.68	2 158.03	6 282.25	78	14	2	12	90		
Randwijk.	3 187.85	1 424.29	1 999.73	— 566.44	2 621.41	102	16	15	1	103		
Ravenswaai	— 398.49	"	"	"	— 398.49	1	"	"	"	1		
Rede	5 795.37 ⁵	5 769.61	3 482.82	2 286.79	8 082.16 ⁵	88	13	2	11	99		

KANTOREN.	Saldo der inlagen en terugbetalingen op 31 Dec. 1892.	DIENSTJAAR 1893.			Saldo der inlagen en terugbetalingen op 31 Dec. 1893.	Aantal boekjes in omloop op 31 Dec. 1893.	DIENSTJAAR 1893.			Aantal boekjes in omloop op 31 Dec. 1893.	Aanmerkingen.
		Bedrag der inlagen.	Bedrag der terugbetalingen.	Saldo.			Uitgegeven boekjes.	Ingetrokken boekjes.	Saldo.		
RENKUM	f 31 124.45	f 15 484.70 ⁵	f 10 121.38	f 5 363.32 ⁵	f 36 487.77 ⁵	446	71	13	58	504	
Rossem	7 720.11	4 299.38	4 345.90	— 46.52	7 673.59	101	9	7	2	103	
Rumt	2 033.12	418.11	121.65	296.46	2 329.58	27	4	1	3	30	
Ruurloo	14 364.78	4 894.59 ⁵	3 394.16	1 508.37 ⁵	15 805.15 ⁵	232	14	10	4	236	
Scherpenzeel	840.82	1 030.00	525.00	514.00	1 354.82	4	1	1	"	4	
Silvoide	9 393.74 ⁵	6 097.74	5 751.40	946.34	40 345.08 ⁵	127	21	3	18	145	
Slijk-Ewijk	3 910.65	2 560.70	1 213.04	1 347.06	2 563.31	25	10	3	7	32	
Steeg (de)	5 854.72	4 767.50	3 315.70	1 421.80	7 276.52	49	42	3	9	58	
Steenderen	25 031.19 ⁵	10 759.62	7 150.01	3 609.61	29 240.80 ⁵	263	36	25	11	274	
TERBORG	16 234.14 ⁵	10 757.25 ⁵	9 525.14	1 162.11 ⁵	17 396.26	290	34	7	27	227	
Terwolde	— 201.81	200.00	"	200.00	— 1.81	12	7	"	7	19	
TIEL	45 052.40 ⁵	41 682.60 ⁵	28 065.14	13 617.46 ⁵	58 675.87	892	148	60	88	980	
Tricht	41 189.27 ⁵	4 333.63	2 761.43	1 572.20	42 761.47 ⁵	100	5	7	— 2	98	
Tuil	0.84	"	"	"	0.84	2	"	"	"	2	
Twelloo	5 271.86 ⁵	6 012.50	5 363.38	649.21	5 921.07 ⁵	127	13	6	7	134	
Ubbergen	2 013.81	3 377.20	893.22	2 484.07	5 397.88	81	15	8	7	88	
Ult	11 742.40	8 791.61	5 440.20	3 351.44	15 093.84	124	32	3	20	153	
Vaassen	1 031.06	589.19	96.45	492.74	1 523.80	26	3	3	"	26	
Valburg	2 233.57 ⁵	2 902.73	2 797.82 ⁵	104.90 ⁵	2 338.48	106	8	5	3	109	
Varik	4 835.35	11 159.58	2 066.42 ⁵	8 493.15 ⁵	13 328.50 ⁵	68	23	5	18	86	
Varseveld	10 482.56	11 714.67	5 849.15	5 865.52	16 348.08	135	54	7	47	182	
Veessen	3 075.92	1 615.10	322.27	1 292.83	4 368.75	35	8	3	5	40	
VELP	84 858.28 ⁵	45 128.10 ⁵	38 878.01	6 250.09 ⁵	91 108.38	987	172	55	117	1104	
Voorst	33 027.84 ⁵	16 288.69 ⁵	10 252.41	6 036.28 ⁵	39 064.13	322	31	12	19	341	
Voorthuizen	1 428.60	1 236.00	419.85	816.15	2 244.75	9	6	"	6	15	
Vorden	32 947.72 ⁵	21 824.72 ⁵	17 948.28	3 876.44 ⁵	36 824.17	238	35	11	24	262	
Vuren	3 235.39	1 968.27 ⁵	889.02	1 079.20 ⁵	4 314.59 ⁵	39	5	3	2	41	
Waardenburg	3 623.56	1 181.65	401.29	777.36	4 400.92	70	10	"	10	80	
WAGENINGEN	31 500.68 ⁵	19 598.30	12 652.53	6 945.77	38 452.45 ⁵	418	63	19	44	462	
Wamel	3 812.09	5 043.00	2 924.53	2 118.47	5 930.56	70	23	4	10	89	

Opgeheven
1 Juni 1880.

KANTOREN.	Saldo der inlagen en terugbetalingen op 31 Dec. 1892.	DIENSTJAAR 1893.			Saldo der inlagen en terugbetalingen op 31 Dec. 1893.	Aantal boekjes in omloop op 31 Dec. 1892.	DIENSTJAAR 1893.			Aantal boekjes in omloop op 31 Dec. 1893.	Aanmerkingen.
		Bedrag der inlagen.	Bedrag der terugbetalingen.	Saldo.			Uitgegeven boekjes.	Ingetrokken boekjes.	Saldo.		
Wapenvelde	f 2 096.34	f 1 690.99	f 630.38	f 1 059.91	f 3 156.25	32	8	"	6	38	
Warnsveld	5 856.82 ⁵	2 578.70	3 079.59	— 500.89	5 355.93 ⁵	82	9	8	1	83	
Wehl	1 200.81	2 407.13	1 946.01	461.12	1 661.93	30	12	"	12	42	
Westervoort	3 331.47 ⁵	2 421.03	1 958.38	462.65	3 794.12 ⁵	230	7	22	—15	215	
Weurt	31 726.15	11 640.45	9 535.06	2 105.30	33 831.54	228	16	4	12	240	
Wezep	17 855.91	7 002.11 ⁵	7 240.21	— 238.09 ⁵	17 617.81 ⁵	126	14	6	8	134	
Wichen	21 856.13 ⁵	12 616.02 ⁵	10 376.04	2 240.28 ⁵	21 096.42	184	42	10	32	216	
Wilp	— 405.95	895.80	780.03	109.74	— 296.21	22	4	2	2	24	
Winsen	15 840.09	12 813.71	9 073.81	3 739.00	19 579.99	152	12	11	1	153	
WINTERSWIJK	33 366.91 ⁵	21 722.77 ⁵	10 188.89	11 233.88 ⁵	44 000.83	493	98	21	77	570	
ZALTBOMMEL	59 355.78 ⁵	37 835.40 ⁵	29 324.04 ⁵	8 511.36	67 867.14 ⁵	785	115	41	74	850	
Zeddam	8 123.82 ⁵	5 694.82 ⁵	3 838.36	1 856.46 ⁵	9 980.29	98	29	1	28	126	
Zelhem	4 638.86	2 440.82	1 728.84	711.98	5 348.84	69	12	2	10	79	
Zetten	4 852.36 ⁵	8 041.25	4 392.71 ⁵	3 648.53 ⁵	8 500.00	138	43	6	37	175	
ZEVENAAR	77 132.61	53 918.84	35 230.52 ⁵	18 688.31 ⁵	95 820.92 ⁵	692	141	48	93	695	
Zoelen	410.45	28.25	31.75	— 3.50	406.95	31	"	1	— 1	30	
Zoelmond	1 076.75	4.99	3.61	0.39	1 077.14	8	"	"	"	8	
Zuulchem	577.90	2 041.35	1 275.23	766.02	1 343.92	64	4	3	1	65	
ZUTPHEN	98 331.78 ⁵	73 273.43 ⁵	58 397.38 ⁵	14 886.05	113 237.83 ⁵	1407	281	117	164	1631	
Totaal	f 2 730 530.70	f 1 929 170.29 ⁵	f 1 389 198.02 ⁵	f 539 972.27	f 3 270 503.06	38055	6511	2146	4365	42420	
Hierbij gevoegd:											
Bijgeschreven rente	349 140.54			83 799.84	432 940.38						
Uitbetaalde "	14 132.87			2 563.24	16 696.11						
Verschuldigd aan de inleggers	f 3 093 894.20			f 626 335.35	f 3 720 139.55						
Zuid-Holland.											
Aarlanderveen	f " "	f 869.05	f 504.50	f 364.55	f 364.55	"	12	"	12	12	
Abbenbroek	1 271.21	647.00	143.00	504.00	1 775.21	13	2	4	— 2	11	

KANTOREN.	Saldo der inlagen en terugbetalingen op 31 Dec 1892.	DIENSTJAAR 1893.			Saldo der inlagen en terugbetalingen op 31 Dec. 1893.	Aantal boekjes in omloop op 31 Dec. 1892.	DIENSTJAAR 1893.				Aantal boekjes in omloop op 31 Dec. 1893.	Aanmerkingen
		Bedrag der inlagen.	Bedrag der terugbetalingen.	Saldo.			Uitgegeven boekjes.	Ingetrokken boekjes.	Saldo.			
ALBLASSERDAM	f 4 621.39	f 4 015.06	f 5 387.07	f - 1 371.41	f 3 240.08	121	18	6	42	133		
ALPEN	24 070.72 ⁵	43 387.27	32 386.67 ⁵	41 000.59 ⁵	35 071.32	649	102	34	08	717		
Ameide	991.66	2 150.00	2 789.70	- 639.70	351.87	11	2	2	"	11		
Ammerstol	2 488.40	2 276.44	1 000.06	367.38	2 855.87	35	12	5	7	42		
Arkel	3 082.40	536.10	813.00	- 276.90	2 805.50	39	7	"	7	46		
Asperen	0 854.22	5 754.44	8 347.68	- 2 593.24	7 260.98	49	10	8	2	51		
Barendrecht	2 751.13	2 768.26	3 103.47	- 335.21	2 415.92	87	6	21	- 15	72		
Benthuizen	3 274.93	2 377.70	1 338.11	1 039.68	4 314.61	65	6	3	3	68		
Bergambacht	11 309.72	3 440.40	1 774.98	1 665.42	13 065.14	155	19	18	1	156		
Bergschenhoek	8 018.31	5 553.75	5 686.99	- 133.24	7 885.07	127	14	8	6	133		
Berkel	19 319.09	12 063.89	8 133.90	4 829.90	24 140.03	132	20	8	12	144		
Bleiswijk	7 305.68	5 612.54	4 760.25	852.20	8 157.97	95	38	6	32	127		
Bleskensgraaf	4 177.71	550.23	618.13	- 67.88	4 109.83	55	"	3	- 3	52		
BODEGRAVE	18 101.97 ⁵	17 667.19	15 382.68	2 284.51	20 386.48 ⁵	212	27	15	12	224		
Bolnes	379.87 ⁵	1 531.66	1 556.15	- 24.49	355.38 ⁵	12	11	2	0	21		
Bommel (den)	3 363.49	1 392.80	2 952.27	- 1 649.47	1 714.02	54	2	7	- 5	49		
BOSKOOP	46 151.76	21 972.82 ⁵	23 012.05	- 1 039.22 ⁵	45 112.53 ⁵	422	41	22	19	411		
BRIELLE	48 210.48	21 333.45	16 994.30 ⁶	4 339.14 ⁵	52 558.62 ⁵	615	104	30	74	689		
Capelle a/d IJssel	- 1 284.26 ⁵	1 030.10	1 613.18	- 583.08	- 1 867.34 ⁵	11	8	"	8	22		
Charlois	4 034.20	2 182.70	900.43	1 282.27	3 216.47	30	9	2	7	37		
Deijl (den)	610.97	"	"	"	610.97	16	"	"	"	16		
DELFT	206 089.01	137 076.87 ⁵	104 689.56	32 987.31 ⁵	239 076.32 ⁵	3217	657	185	472	3680	Opgeheven 15 Nov. 1880.	
DELFTSHAVEN	5 078.05	"	"	"	5 078.05	93	"	2	- 2	91		
Dirksland	5 015.11	4 380.56	2 781.09 ⁵	1 605.43 ⁵	6 620.57 ⁵	56	9	6	3	59	Opgeheven 4 Mei 1886.	
DORDRECHT	158 193.78 ⁵	94 457.16 ⁵	87 494.01	6 963.15 ⁵	165 156.94	2716	423	232	191	2907		
Everdingen	4 533.15	2 005.15	1 517.24	487.91	5 921.06	40	5	7	- 2	38		
Geervliet	2 183.85	801.75	985.78	515.07	2 699.02	38	2	1	1	39		
Giesendam	10 993.11 ⁵	13 316.41 ⁵	11 494.39	1 912.02 ⁵	21 905.14	229	41	18	23	252		
Giesen Nieuwkerk	6 374.09	1 528.76	2 122.59	- 593.83	5 780.26	120	14	1	13	133		
Goidschalxoord	818.50	215.49	107.65	137.64	956.14	7	1	"	1	8		

KANTOREN.	Saldo der inlagen en terugbetalingen op 31 Dec. 1892.	DIENSTJAAR 1893.			Saldo der inlagen en terugbetalingen op 31 Dec. 1893.	Aantal boekjes in omloop op 31 Dec. 1892.	DIENSTJAAR 1893.			Aantal boekjes in omloop op 31 Dec. 1893.	Aanmerkingen.
		Bedrag der inlagen.	Bedrag der terugbetalingen.	Saldo.			Uitgegeven boekjes.	Ingetrokken boekjes.	Saldo.		
Goedereede	f 7 742.95	f 5 091.74	f 3 011.18 ⁵	f 2 680.55 ⁵	f 9 823.50 ⁵	87	18	10	8	95	
GORINCHEM	45 800.36 ⁵	38 131.48 ⁵	23 772.96	14 358.52 ⁵	60 158.80	921	177	53	124	1045	
GOUDA	80 090.51 ⁵	44 403.14 ⁵	35 917.44	8 485.70 ⁵	88 576.22	1615	287	179	108	1723	
Gonderak	164.69	975.00	336.81	— 61.61	102.88	13	3	"	3	16	
Goudriaan	1 059.79	640.28	834.55	— 194.27	865.52	33	13	2	11	44	
's Gravendeel	3 507.55	2 077.84	1 463.05	614.79	4 122.34	62	7	4	3	65	
's GRAVENHAGE	1 010 758.38 ⁵	749 766.41 ⁵	706 658.25	43 108.16 ⁵	1 053 866.55	10378	1599	1106	403	16781	
Bijk. Balistraat	123 701.51 ⁵	116 855.44 ⁵	90 770.30	26 079.14 ⁵	149 780.66	1712	398	108	200	2002	
„ Boekhorststraat	190 071.09 ⁵	206 221.45	164 154.66 ⁵	42 066.78 ⁵	232 138.48	7950	1530	139	1391	9341	
„ Fluweelen Burgwal	74 220.91 ⁵	140 345.34	113 454.05	26 891.29	101 121.20 ⁵	2970	725	113	612	3582	
„ Van Galenstraat	125 988.65 ⁵	175 955.33 ⁵	152 536.18 ⁵	23 419.15	149 407.80 ⁵	2207	597	136	461	2668	
„ Noordsinde	53 517.71	33 422.98 ⁵	27 416.14	6 006.84 ⁵	59 524.58 ⁵	493	86	25	61	554	
's GRAVENZANDE	7 042.01 ⁵	6 563.75	5 644.43 ⁵	919.31 ⁵	7 961.39	58	9	5	4	62	
Grootammers	5 596.33	969.00	786.73	182.27	5 778.60	83	7	9	— 2	81	
Groote Lindt	1 274.74	444.96	647.42	— 202.46	1 072.28	38	2	5	— 3	35	
Haastrecht	45.87	1 489.82 ⁵	481.71	1 008.11 ⁵	1 023.98 ⁵	26	13	3	10	36	
Hagestein	1 647.52	594.00	636.00	— 42.00	1 605.52	8	4	"	4	12	
HARDINXVELD	12 329.85	6 390.67	6 167.90 ⁵	231.76 ⁵	12 561.61 ⁵	122	20	5	15	138	
Hardinxveld	5 916.26	4 270.26 ⁵	4 282.37	— 12.10 ⁵	5 904.15 ⁵	94	14	7	7	101	
Hazerswoude	5 816.19 ⁵	3 150.12	1 821.38	1 328.74	7 144.93 ⁵	106	18	11	7	113	
Hazerswoude (Rijndijk)	34.24	752.36	1 355.58	— 603.02	— 568.78	1	4	"	4	5	
Heenvliet	1 806.57	1 763.00	938.78	824.22	2 720.79	60	4	2	2	62	
Heer-Jans-dam	6 439.38	3 857.63 ⁵	2 761.86	1 095.77 ⁵	7 235.15 ⁵	82	4	4	"	82	
Heinenoord	1 565.90	522.56	289.44	232.12	1 799.02	32	5	4	1	33	
Hekelingen	1 602.70	1 249.77	855.00	394.77	1 997.47	10	5	"	5	24	
Hekendorp	"	"	11.18	— 11.18	— 11.18	"	"	"	"	"	
HELLVOETSLUIS	110 772.86	42 635.33	28 316.77	14 318.56	131 091.42	1122	137	45	92	1214	
Hendrik Ido Ambacht	248.23	609.40	766.76	— 157.36	90.87	19	3	1	2	21	
Herkingen	352.39	1 494.62	394.50	1 400.12	1 452.51	22	8	"	8	30	
Heukelum	801.56 ⁵	217.84	201.48	16.36	817.92 ⁵	18	2	2	"	18	

KANTOREN.	Saldo der inlagen en terugbetalingen op 31 Dec. 1892.	DIENSTJAAR 1893.			Saldo der inlagen en terugbetalingen op 31 Dec. 1893.	Aantal boekjes in omloop op 31 Dec. 1892.	DIENSTJAAR 1893.			Aantal boekjes in omloop op 31 Dec. 1893.	Aanmerkingen.
		Bedrag der inlagen.	Bedrag der terugbetalingen.	Saldo.			Uitgegeven boekjes.	Ingetrokken boekjes.	Saldo.		
Hillegersberg	f 13 557.74 ⁵	f 6 041.07	f 3 693.66	f 2 347.41	f 15 905.15 ⁵	174	17	7	10	184	
HILLEGOM	13 200.97 ⁵	9 548.74 ⁵	6 961.11	2 587.63 ⁵	15 788.61	278	62	16	46	324	
Hoek van Holland	33 484.57 ⁵	6 002.17	2 884.84	3 117.33	36 581.90 ⁵	140	17	2	15	155	
Honselersdijk	4 014.29 ⁵	3 758.92	3 616.99	141.93	5 056.22 ⁵	76	43	4	30	115	
Hoog Blokland	"	17.00	"	17.00	17.00	"	1	"	1	1	
Hoogvliet	3 423.86	592.08	753.91	— 161.33	3 262.63	138	2	5	— 3	125	
Hoornaar	4 426.94	1 495.10	1 005.30	— 110.20	4 316.74	51	8	1	7	58	
IJselmonde	8998.57	2 972.76	2 052.62 ⁵	920.13 ⁵	9 918.70 ⁵	122	11	7	4	126	
Katendrecht	5 795.10	4 348.58 ⁵	3 775.58	— 573.00 ⁵	6 368.10 ⁵	58	15	8	7	65	
KATWIJK AAN ZEE	15 573.01 ⁵	5 648.28	5 238.40	409.82	15 982.83 ⁵	117	19	7	12	129	
Katwijkbinnen	— 594.00 ⁵	1 063.75	2 850.52	— 1 786.77	— 2 378.77 ⁵	14	5	1	4	18	
Kinderdijk (de)	432.16	162.12	922.24	— 60.12	372.04	9	2	"	2	11	
Klaaswaal	11 530.10	11 031.47	12 584.89	— 953.42	10 576.77	109	16	10	6	115	
Koudekerk	4 220.08	5 296.29 ⁵	2 639.59	2 656.70 ⁵	6 876.78 ⁵	50	14	3	11	61	
Kralingscheveer	5 023.00	3 255.42	2 317.08	937.44	5 961.34	80	15	4	11	91	
Krimpen aan den IJsel	1 423.90	277.25	663.02	— 385.77	1 038.22	30	"	3	— 3	27	
Krimpen aan de Lek	9 984.18	8 629.68	5 593.10	3 126.49	13 110.67	91	16	4	12	103	
Langeruigeweide	583.54	416.28	53.61	362.67	946.21	45	9	"	9	54	
Leerbroek	2 422.17	391.00	377.07	14.83	2 437.00	63	4	4	"	63	
LEERDAM	11 494.14 ⁵	6 296.65	6 390.09	— 3.44	11 400.70 ⁵	212	27	12	15	227	
LEIDEN	259 386.14	101 961.04 ⁵	159 641.18	32 319.80 ⁵	291 706.00 ⁵	3813	718	304	414	4227	
Leiderdorp	6 596.43	4 179.23	2 585.00	1 594.23	8 100.66	142	24	7	17	159	
Leidschedam	13 358.33	13 087.69 ⁵	8 784.92	4 392.71 ⁵	17 661.07 ⁵	370	57	9	48	418	
Leimuiden	1 450.34	3 777.50	3 563.01	214.49	1 664.83	29	2	1	1	30	
LEKKERKERK	17 560.23	13 769.28	9 118.52	5 650.76	22 210.39	164	39	17	22	186	
Lekmond	8 272.64 ⁵	6 264.93 ⁵	4 836.96	1 427.97 ⁵	9 700.62	88	23	7	16	104	
Lier (de)	9 691.08	3 068.82	1 879.18	1 189.64	10 880.72	122	17	10	7	129	
Lisse	13 785.92 ⁵	10 703.19	6 292.86	4 407.33	18 193.25 ⁵	230	27	11	16	246	
Loosduinen	24 393.61 ⁵	18 342.36	12 507.45	5 834.91	30 228.55 ⁵	270	39	12	27	297	
Maasdam	1 682.59	651.70	556.80	94.90	1 777.49	60	7	2	5	65	

KANTOREN.	Saldo der inlagen en terug- betalingen op 31 Dec. 1892.	DIENSTJAAR 1893.			Saldo der inlagen en terug- betalingen op 31 Dec. 1893.	Aantal boekjes in om- loop op 31 Dec. 1892.	DIENSTJAAR 1893.			Aantal boekjes in om- loop op 31 Dec. 1893.	Aanmerkingen.
		Bedrag der inlagen.	Bedrag der terug- betalingen.	Saldo.			Uitgegeven boekjes.	Ingetrokken boekjes.	Saldo.		
Maasland	f 10 547.80 ⁵	f 8 694.41	f 3 908.12	f 4 785.99	f 15 333.85 ⁵	150	30	10	20	170	
MAASSLUIS	41 589.00	28 979.53	20 716.42	8 263.11	52 852.11	417	69	18	51	468	
Meerkerk	3 619.41	2 410.56	2 410.14	0.42	3 619.83	75	6	4	2	77	
Melissant	467.26	241.50	"	241.50	708.76	17	1	"	1	18	
MIDDELHARNIS	5 478.76	5 814.73	3 050.25	1 864.48	7 343.24	74	27	7	20	94	
Mijnsheerenland	8 573.20	6 280.35	3 869.91 ⁵	2 410.43 ⁵	10 983.63 ⁵	110	23	7	16	126	
Moerkapelle	— 544.89	493.50	191.84	301.66	— 243.23	29	2	2	"	29	
Molenaarsgraaf	31 193.45	19 685.75	13 837.22	5 848.53	37 041.98	401	29	13	16	417	
Monster	4 170.53	1 522.86	2 031.12	— 508.26	3 662.27	46	"	1	— 1	45	
Mookhoek	"	"	"	"	"	"	"	"	"	"	
Moordrecht	4 983.54	3 160.00	2 089.55	— 1 070.45	6 053.99	41	7	2	5	46	
NAALDWILK	15 041.45	7 195.16	11 193.08	— 4 000.92	11 042.53	114	19	12	7	118	
Nieuw-Beijerland	4 287.81	1 974.79	2 107.39	— 132.60	4 155.21	95	11	15	— 4	91	
Nieuwenhoorn	495.26	2 034.00	1 456.00	578.00	1 074.26	20	3	"	3	23	
Nieuwerbrug	892.09	700.37	36.00	664.37	1 556.46	30	8	1	7	37	
Nieuwerkerk aan den IJssel	11 624.35	3 650.57	4 761.83 ⁵	— 1 111.26 ⁵	10 513.08 ⁵	86	10	12	— 2	84	
Nieuwesluis	11 766.79	11 185.03	8 354.05	2 831.58	14 508.37	152	11	3	8	160	
Nieuwetonge	2 562.88 ⁵	781.55	408.99	372.50	2 935.44 ⁵	81	6	2	4	85	
Nieuw-Helvoet	692.08	11 300.35 ⁵	7 182.20	— 4 118.03 ⁵	4 810.17 ⁵	167	22	7	15	182	
Nieuwkoop	10 005.76	6 335.83	3 219.30	3 116.53	13 182.29	178	21	2	19	197	
Nieuw-Lekkerland	152.64	1 824.28	358.38	1 465.90	1 618.54	14	4	"	4	18	
Nieuwpoort	36.50	838.88	556.00	282.88	319.38	1	8	"	8	9	Opgeheven 1 Jan. 1885.
Nieuwveen	10 152.73 ⁵	3 541.10	3 220.98	320.12	10 472.85 ⁵	201	25	5	20	221	
Noordeloos	6 142.31	2 231.05	1 818.92	412.13	6 554.44	100	9	0	3	103	
NOORDWILK	9 163.96 ⁵	4 653.63	5 779.92	— 1 126.29	8 037.67 ⁵	128	17	8	9	137	
Noordwijk aan Zee	97.94	80.00	91.00	— 11.00	86.94	1	"	"	"	1	
Numansdorp	19 415.21	11 472.48	6 820.51	4 651.97	21 067.18	240	19	19	"	246	
Oestgeest	7 126.31 ⁵	4 056.70	3 883.40	773.30	7 899.61 ⁵	89	12	2	10	99	
Ooltgensplaat	8 378.70	1 748.15	2 303.43	— 645.28	7 733.42	55	9	1	8	63	
Oostvoorne	55.25	1 322.30	90.00	1 232.30	1 287.55	3	15	"	15	18	Opgeheven 1 Dec. 1884.

KANTOREN.	Saldo der inlagen en terugbetalingen op 31 Dec. 1892.	DIENSTJAAR 1893.			Saldo der inlagen en terugbetalingen op 31 Dec. 1893.	Aantal boekjes in omloop op 31 Dec. 1892.	DIENSTJAAR 1893.			Aantal boekjes in omloop op 31 Dec. 1893.	Aanmerkingen.
		Bedrag der inlagen.	Bedrag der terugbetalingen.	Saldo.			Uitgegeven boekjes.	Ingetrokken boekjes.	Saldo.		
Oudade	f 753.02	f 231.80	f 1 335.39	f - 1 133.59	f - 330.57	23	9	1	8	31	
Oud-Alblas	3 196.92	3 812.12	1 440.34	2 371.78	5 568.70	41	16	1	15	56	
OUD-BEIJERLAND	41 797.86	20 045.12 ⁵	25 761.90 ⁵	283.22	42 081.08	625	79	35	44	669	
Ouddorp	1 280.06	556.30	316.70	209.00	1 489.66	45	7	3	4	49	
Oudenhoorn	2 371.09	768.49	531.29	237.20	1 608.29	172	24	4	20	192	
Onderkerk aan den IJsel	13 395.21	7 614.60	6 176.07	1 438.53	14 833.74	200	15	15	"	209	
Oudetonge	13 655.87 ⁵	9 414.98	4 312.28 ⁵	5 102.69 ⁵	18 758.57	130	26	12	14	144	
OUDEWATER	59 031.19 ⁵	57 280.13 ⁵	43 272.44	14 007.72 ⁵	73 038.92	888	143	60	83	971	
Oude-Wetering	1 728.78	3 044.88	3 796.36	- 151.48	1 577.30	64	12	7	5	69	
Oudshoorn	3 102.40	2 421.59 ⁵	1 432.99	988.60 ⁵	4 091.06 ⁵	76	17	1	16	92	
Ouwerschie	4 762.46	6 660.03	4 616.72	2 043.31	6 805.77	161	25	9	16	177	
Papendrecht	- 1 570.63	362.03	942.72	- 580.69	- 2 151.32	12	5	"	5	17	
Pernis	4 084.32	3 080.25	2 695.53	1 284.72	5 369.04	86	9	3	6	92	
Piershil	682.76	811.60	426.11	385.49	1 068.25	64	8	2	6	70	
Pijnakker	15 968.88 ⁵	11 497.08	11 224.87	272.21	16 241.09 ⁵	129	22	3	19	148	
Poeldijk	823.47	2 976.44	2 270.00	706.44	1 529.91	6	10	1	9	15	
Poortugaal	3 419.53 ⁵	898.26	1 020.91	- 131.65	3 287.88 ⁵	62	6	3	3	65	
Puttershoek	5 302.34 ⁵	644.71	471.30	173.41	5 475.75 ⁵	49	9	3	6	55	
Reeuwijk	1 622.28	107.96	167.07	- 59.11	1 563.17	22	1	1	"	22	
Ridderkerk	5 313.05 ⁵	1 570.25	884.22	686.03	5 999.08 ⁵	38	6	1	5	43	
Rijnsburg	- 246.14	"	5.07	- 5.07	- 251.21	11	"	"	"	11	
Rijnzaterswoude	1 526.97	841.27	692.00	149.27	1 676.24	8	"	"	"	8	
Rijsoord	- 769.18	590.05	123.29	466.76	- 302.42	"	3	"	3	3	
Rijswijk	12 838.70	7 286.81	6 691.88	594.93	13 423.63	164	30	14	16	180	
Roelofarendsveen	27 356.79	17 997.83	20 225.70	- 2 227.87	25 128.92	179	34	8	26	205	
Rokanje	1 306.60	2 394.05	2 241.48	153.17	1 459.77	71	12	8	4	75	
Roon	4 594.46	3 805.52	2 059.78	1 745.74	6 340.20	110	18	5	13	123	
ROTTERDAM	611 174.73	548 627.52	463 656.51 ⁵	84 970.97 ⁵	696 145.70 ⁵	7222	1617	621	996	8218	
Bijk. Delftshaven	14 465.53	19 824.87	13 563.33 ⁵	6 261.53 ⁵	20 667.06 ⁵	210	76	7	69	279	
" Goudsche Singel	122 055.77	97 919.37 ⁵	81 154.74	46 764.63 ⁵	138 820.40 ⁵	1708	347	112	235	1943	

KANTOREN.	Saldo der inlagen en terug- betalingen op 31 Dec. 1892.	DIENSTJAAR 1893.			Saldo der inlagen en terug- betalingen op 31 Dec. 1893.	Aantal boekjes in om- loop op 31 Dec. 1892.	DIENSTJAAR 1893.			Aantal boekjes in om- loop op 31 Dec. 1893.	Aanmerkingen.
		Bedrag der inlagen.	Bedrag der terug- betalingen.	Saldo.			Uitgegeven boekjes.	Ingetrokken boekjes.	Saldo.		
ROTTERDAM (<i>Vervolg</i>).											
Bijk. Kralingen.	f 12 442.58	f 16 196.76 ⁵	f 13 222.36 ⁵	f 2 974.40	f 15 416.98	177	43	14	29	206	
„ Kruiskade.	120 753.04 ⁵	103 515.34 ⁵	83 294.08	20 221.26 ⁵	140 974.31	2385	399	148	251	2636	
„ van der Takstraat.	54 932.00 ⁵	53 634.31 ⁵	26 388.27	27 246.04 ⁵	82 178.05	431	157	24	133	564	
„ Veerkade.	21 238.47 ⁵	15 554.38	17 617.24	— 2 062.86	19 175.61 ⁵	163	31	5	26	189	
Rozenburg	776.08	4 210.05	1 910.23	2 299.82	3 075.90	80	16	4	12	92	
Sassenheim	5 558.55	2 414.48	2 641.62	— 327.14	5 331.41	96	20	8	12	108	
Schelluinen	1 618.71	373.00	355.00	18.00	1 636.71	43	4	—	4	47	
SCHEVENINGEN.	41 795.72	46 712.99	35 726.76	10 986.23	52 781.95	1170	289	91	198	1368	
Bijk. Badhuis	13 781.83	3 226.28	890.37	2 335.91	16 117.74	39	3	1	2	41	
SCHIEDAM.	38 734.47 ⁵	31 517.22 ⁵	25 401.05	9 416.17 ⁵	47 850.65	498	194	36	158	656	
Schipluiden	10 869.89	7 488.80	3 724.94	3 763.86	14 633.75	125	28	13	15	140	
SCHOONHOVEN	30 694.09 ⁵	16 286.14	12 901.06	3 385.05	34 079.14 ⁵	1120	115	35	80	1200	
SLIEDRECHT.	87 425.76 ⁵	38 855.96 ⁵	26 595.83 ⁵	12 260.13	99 685.89 ⁵	814	133	63	70	884	
Slikkerveer	15 932.48 ⁵	7 541.32	4 726.09	2 815.23	18 747.71 ⁵	152	14	10	4	156	
Sommelsdijk	1 344.08	320.25	115.93	204.32	1 548.40	34	3	—	3	37	
Spijkenisse	12 054.82	8 167.35	8 806.47	— 639.12	11 415.70	210	11	18	—	203	
Stad aan 't Haringvliet. .	3 674.10	2 125.90	1 462.91	662.99	4 337.09	43	5	4	1	44	
Stellendam	234.96 ⁵	77.50	51.00	26.50	261.46 ⁵	7	1	—	1	8	
Stolwijk	3 295.88	1 622.00	1 362.71	259.29	3 555.17	40	7	—	7	56	
Streefkerk.	2 233.19	1 892.13	1 042.68	849.45	3 082.64	33	7	10	—	80	
Strijen	9 561.37	4 181.47	4 630.72	— 449.25	9 112.12	153	25	7	18	171	
Ter Aar	479.74	2 208.71	486.01	1 723.70	2 202.44	8	9	1	8	16	
Valkenburg	2 437.83	347.37	181.00	166.37	2 604.20	37	2	—	2	39	
VIANEN	16 046.65	15 385.53	9 007.92 ⁵	6 377.60 ⁵	22 424.25 ⁵	293	39	17	22	315	
VLAARDINGEN	82 568.58	21 706.83	13 131.88	8 574.95	31 143.53	413	95	26	69	482	
VOORBURG	18 172.61	10 574.10	7 157.06	3 417.04	21 589.65	159	37	7	30	189	
Voorhout	1 235.59 ⁵	2 950.99	1 061.33	1 889.66	3 125.25 ⁵	79	30	2	28	107	
VOORSCHOTEN	23 381.72	8 990.46 ⁵	7 244.72	1 745.74 ⁵	25 127.46 ⁵	848	100	35	65	913	
Vrijenban	2 154.38	724.75	409.00	315.75	2 470.13	34	7	—	7	38	

KANTOREN.	Saldo der inlagen en terug- betalingen op 31 Dec. 1892.	DIENSTJAAR 1893.			Saldo der inlagen en terug- betalingen op 31 Dec. 1893.	Aantal boekjes in om- loop op 31 Dec. 1892.	DIENSTJAAR 1893.			Aantal boekjes in om- loop op 31 Dec. 1893.	Aanmerkingen.
		Bedrag der inlagen.	Bedrag der terug- betalingen.	Saldo.			Uitgegeven boekjes.	Ingetrokken boekjes.	Saldo.		
Waddingsteen	f 11 238.20	f 10 187.51	f 5 393.95	f 4 793.56	f 16 031.76	178	54	3	51	220	
Warmond	14 751.78 ⁵	14 585.17	9 062.10	5 523.07	20 274.85 ⁵	217	60	14	40	263	
Wassenaar	28 003.57 ⁵	13 146.41	10 707.13 ⁵	2 439.27 ⁵	31 342.85	314	46	19	27	341	
Wateringen	14 276.58	5 874.31	5 914.05	— 39.74	14 236.84	141	15	13	2	143	
Westmaas	7 665.45 ⁵	5 590.41 ⁵	3 815.11	1 775.30 ⁵	9 449.76	80	20	13	7	87	
Willemsdorp	1 519.03	1 129.10	664.10	465.00	1 984.03	20	9	1	8	28	
Woerden	36 349.72 ⁵	17 257.00 ⁵	10 008.60	7 248.40 ⁵	43 598.13	274	57	14	43	317	
Woubrugge	— 1 892.43	689.80	2 774.07	— 2 034.27	— 3 076.70	51	6	1	5	56	
Zevenhoven	1 533.12	183.45	428.22	— 244.77	1 288.35	6	4	1	2	9	
Zevenhuizen	12 677.03	5 918.47	1 974.22	3 944.25	16 621.28	98	15	3	12	110	
Zoetermeer	16 374.70 ⁵	7 890.16	8 333.94	— 443.78	15 930.92 ⁵	264	23	9	14	278	
Zuid-Beijerland	5 546.96 ⁵	3 979.20 ⁵	1 646.38	2 332.82 ⁵	7 879.70	103	17	4	13	116	
Zuidland	2 121.81	1 696.51	2 340.93	— 644.42	1 477.39	36	9	1	8	44	
Zwammerdam	420.34	247.00	18.45	228.55	648.89	21	2	—	2	23	
Zwartewaal	7 946.40	7 012.95	5 085.27	1 927.68	9 874.08	227	26	4	22	249	
ZWIJNDRECHT	27 820.25 ⁵	21 330.35 ⁵	16 102.85	5 227.50 ⁵	33 047.76	686	55	30	25	711	
Totaal	f 4 990 809.87 ⁵	f 3 892 077.78	f 3 217 194.28 ⁵	f 674 883.49 ⁵	f 5 665 603.37	81170	13828	5010	8818	89088	
Hierbij gevoegd:											
Bijgeschreven rente	678 935.94			156 508.66	835 444.60						
Uitbetaalde	33 918.90			6 431.27	40 379.27						
Verschuldigd aan de inleg- gers	f 3 703 693.81 ⁵			f 837 823.42 ⁵	f 6 541 517.24						
Noord-Holland.											
Aalsmeer	f 12 164.55 ⁵	f 6 768.44	f 3 877.20	f 2 890.94	f 15 055.49 ⁵	138	19	10	9	147	
Abbekerk	1 177.85	637.55	15.00	612.55	1 790.40	3	3	—	3	6	
ALKMAAR	64 285.04 ⁵	69 594.55 ⁵	66 244.18 ⁵	9 350.37	73 635.41 ⁵	1833	345	74	271	2104	
Amstelveen	17 450.25	9 829.38	7 000.94	2 828.44	20 278.70	219	43	19	24	243	
AMSTERDAM	1 818 179.09	1 357 648.45 ⁵	1 223 924.04 ⁵	133 724.41	1 951 993.50	33712	4875	2154	2721	36433	

KANTOREN.	Saldo der inlagen en terug- betalingen op 31 Dec. 1892.	DIENSTJAAR 1893.			Saldo der inlagen en terug- betalingen op 31 Dec. 1893.	Aantal boekjes in om- loop op 31 Dec. 1892.	DIENSTJAAR 1893.			Aantal boekjes in om- loop op 31 Dec. 1893.	Aanmerkingen.
		Bedrag der inlagen.	Bedrag der terug- betalingen.	Saldo.			Uitgegeven boekjes.	Ingetrokken boekjes.	Saldo.		
AMSTERDAM (<i>Vervolg.</i>)											
Bijkantoor Amsteldijk . . .	f 108 163.31 ⁵	f 71 323.33 ⁵	f 67 446.60 ⁵	f 3 876.73	f 112 040.07 ⁵	2509	267	106	161	2670	
„ Amstelstraat . . .	476 003.73	371 836 15	362 326 21 ⁵	9 509.93 ⁵	485 513.66 ⁵	7367	1814	1066	748	8115	
„ Commelinstraat . . .	243 675.00	200 143.94	165 544.27	34 599.67	278 274 76	6620	1021	243	778	7398	
„ Handelskade . . .	2 435.10	5 319.14	3 497.99	1 821.15	4 256.34	60	4	5	—	50	
„ v. d. Helststraat . . .	29 858.04	202 854.71	183 564.79	19 286.92	49 144.96	1984	1151	207	944	2925	
„ Houtmankade . . .	80 318.38	76 412.27 ⁵	62 884.76	13 527 51 ⁵	93 845.89 ⁵	3764	659	132	527	4291	
„ Overtoom . . .	31 204.24	36 515.48 ⁵	36 112.14	403 34 ⁵	31 607.58 ⁵	954	158	30	128	1082	
„ P. C. Hooftstr. . .	179 698 52 ⁵	126 628 24	118 318.24	8 310.00	188 008.52 ⁵	2078	385	145	240	3318	
„ Potgieterstraat. . .	2 398.69 ⁵	83 107.65 ⁵	53 025 15	30 082.50 ⁵	32 481.20	286	883	17	886	1152	
„ Prins Hendrik- kade	218 305.29 ⁵	162 462.25 ⁵	137 675.71	24 786.54 ⁵	243 091.84	5293	996	393	603	5896	
„ Spiegelstraat . . .	242 145.58 ⁵	192 208 75 ⁵	140 839.01 ⁵	51 369.74	293 515.34 ⁵	3057	543	180	363	3420	
„ Tentoonstelling . . .	10 423.17 ⁵	„	„	„	10 123.17 ⁵	46	„	„	„	46	Opgeheven 1 Nov. 1883.
„ Tulpplein . . .	12 894.01	104 137.39	85 322.14 ⁵	18 815.24 ⁵	31 709.25 ⁵	114	410	39	371	485	
„ Veemarkt . . .	9 855 28 ⁵	3 256.48	2 166.27	1 090 21	10 945 40 ⁵	46	3	1	2	48	
„ Westerdok . . .	112 483.91	37 212 44	26 573.69	10 638.75	123 122.66	692	70	22	57	749	
Andijk	— 115.55	„	1 06	— 1.06	— 116.61	„	„	„	„	„	
Anna Paulownapolder . . .	2 281.39	2 334.90	815.04	1 519.86	3 801.25	69	10	3	7	76	
Assendelft.	3 301.96	1 678.99	1 194.86	484.13	3 786.09	34	8	2	6	40	
Avenhorn	19 06	695.50	1 097 07	— 401.57	— 382 51	57	12	2	10	67	
Barsingerhorn	4 971 96 ⁵	2 339.51	2 118.35	221.16	5 193.12 ⁵	93	16	1	15	108	
Bennebroek	15 911.12	11 231.81	10 898.62	333.19	16 244.31	167	36	12	24	191	
Benningbroek	252.53	815.99	1 243.74	— 429.75	— 177.22	21	2	1	1	22	
Bergen.	1 978.78 ⁵	2 363 77	1 254.57	1 109.20	3 087.98 ⁵	33	23	—	18	51	
Berkhout	3 306.75	2 027.41 ⁵	822.36	1 205.05 ⁵	4 511 80 ⁵	43	14	3	11	54	
BEVERWIJK	17 287.66	22 392.38 ⁵	18 417.87 ⁵	4 274.51	21 562 17	717	101	20	81	798	
Blarikum	3 546 05	2 874.44	1 019.86	1 854.58	5 400.63	27	7	4	3	36	
Bovenkarspel.	554.86	768.75	„	768.75	1 323.61	1	3	1	2	3	
Broek in Waterland. . . .	25 541.95	23 923.62 ⁵	15 098.31	8 885.31 ⁵	34 427.26 ⁵	377	67	20	47	424	
Broek op Langendijk	7 000.00	13 880.61	11 748.06	2 162.55	9 162 55	126	21	7	14	140	

KANTOREN.	Saldo der inlagen en terug- betalingen op 31 Dec. 1892.	DIENSTJAAR 1893.			Saldo der inlagen en terug- betalingen op 31 Dec. 1893.	Aantal boekjes in om- loop op 31 Dec. 1892.	DIENSTJAAR 1893.			Aantal boekjes in om- loop op 31 Dec. 1893.	Aanmerkingen.
		Bedrag der inlagen.	Bedrag der terug- betalingen.	Saldo.			Uitgegeven boekjes.	Ingetrokken boekjes.	Saldo.		
Buiksloot	f 18 202.62 ^s	f 10 303.05 ^s	f 7 553.00	f 2 749.36 ^s	f 20 951.99	197	23	5	18	215	
Burgerbrug	8 935.00 ^s	4 217.22 ^s	7 321.43	— 3 104.20 ^s	5 830.80	124	13	7	6	130	
BUSSUM	38 337.79	34 250.92 ^s	26 321.70 ^s	7 920.22	46 317.01	456	108	35	73	520	
Cocksloot (de)	795.58	432.30	148.45	283.85	1 079.43	19	9	2	7	26	
Diemerbrug	7 913.08 ^s	3 412.72	2 045.44 ^s	1 367.57 ^s	9 280.66	115	11	10	1	116	
Dirkshorn	4 776.90 ^s	6 490.53	5 509.31	681.22	5 458.12 ^s	147	26	7	19	166	
EDAM	14 346.84 ^s	11 057.28 ^s	11 351.20 ^s	— 293.92	14 052.92 ^s	217	32	6	26	243	
Egmond aan den Hoef	1 497.85	582.48	477.96	404.52	1 902.37	26	4	1	3	29	
EGMOND AAN ZEE	4 730.00 ^s	3 394.14	4 205.20	— 811.06	3 927.94 ^s	246	50	37	13	259	
ENKUIZEN	14 553.55	10 096.67 ^s	8 990.43	1 106.24 ^s	15 059.79 ^s	377	38	22	16	393	
's GRAVELAND	8 816.84 ^s	13 702.08	8 438.23	5 263.85	14 080.69 ^s	196	79	10	69	265	
Grootebroek	905.65	387.85	67.20	320.65	1 226.30	123	27	29	— 2	121	
Groot Schermer	3 538.06	2 714.01	1 516.15	1 197.86	4 735.92	59	7	2	5	64	
HAARLEM	450 783.79	2 06 778.02	241 703.11 ^s	55 074.90 ^s	305 858.69 ^s	5663	1309	395	914	6377	
HAARLEMMERBERG	17 674.36 ^s	8 780.07 ^s	6 896.70 ^s	1 883.37	19 557.73 ^s	163	29	20	9	172	
HEENSTEDE	11 295.39	6 461.71	7 300.67	— 838.96	10 366.43	344	46	24	22	366	
Heer Hugowaard	681.20	295.11	532.66	— 237.55	443.65	50	8	2	6	56	
Heiloo	10 076.30	6 309.72	7 532.18	— 1 222.46	8 853.84	255	24	20	4	259	
HELDER	212 799.84	146 014.58	122 190.38	23 824.20	236 624.04	2905	557	176	281	3286	
Hensbroek	"	738.25	73.00	665.25	665.25	"	15	"	15	15	
Hypolitushoef	2 758.62	4 846.45	4 723.43	3 123.02	5 881.64	78	19	2	17	93	
HILVERSUM	81 699.12	68 870.01 ^s	48 575.70	20 295.21 ^s	101 994.33 ^s	954	272	64	208	1162	
Hoogwoud	2 579.79 ^s	3 406.24 ^s	2 961.46	444.78 ^s	3 024.51	48	7	2	5	53	
HOORN	62 736.46 ^s	57 486.25	43 258.52 ^s	14 227.72 ^s	76 964.19	730	148	64	82	821	
Houtrijk en Polanen	28 140.30	18 581.81	13 210.13	5 371.68	33 511.98	330	38	9	29	359	
Huizen	21 985.35	4 187.96	4 742.87	— 554.91	21 430.44	189	45	10	35	224	
IJMUIDEN	50 708.28 ^s	33 986.06	21 518.17	12 467.89	63 176.17 ^s	438	107	21	86	524	
Ipendam	2 446.14	1 924.33	1 316.52	607.81	3 053.95	60	15	2	13	73	
Kastrikum	4 204.33	2 670.77	3 639.93	— 969.16	3 235.17	49	26	5	21	70	
Koedijk	4 105.37 ^s	2 879.71 ^s	2 683.78	195.93 ^s	4 301.31	48	10	2	8	56	

KANTOREN.	Saldo der inlagen en terug- betalingen op 31 Dec. 1892.	DIENSTJAAR 1893.			Saldo der inlagen en terug- betalingen op 31 Dec. 1893.	Aantal boekjes in om- loop op 31 Dec. 1892.	DIENSTJAAR 1893.			Aantal boekjes in om- loop op 31 Dec. 1893.	Aanmerkingen.
		Bedrag der inlagen.	Bedrag der terug- betalingen.	Saldo.			Uitgegeven boekjes.	Ingetrokken boekjes.	Saldo.		
Kolborn	f 15 319.41	f 6 532.06	f 5 933.42	f 1 298.64	f 16 618.05	124	10	3	7	131	
KOOG-ZAANDIJK	24 597.50	23 117.82 ⁵	17 163.15	5 954.67 ⁵	30 552.17 ⁵	331	41	6	35	366	
Krommenie	10 708.46	8 999.12	5 833.65	2 435.47	13 843.93	155	34	3	31	186	
Kwadijk	4 570.97	2 105.39	1 319.40	785.99	5 365.96	103	34	5	29	132	
Landsmeer	547.24	271.99	538.05	— 266.06	281.18	85	2	5	— 3	62	
LAREN	16 048.44	9 049.38	6 909.37	2 140.01	18 188.45	129	62	15	47	176	
Kamp bij Laren	26.30	"	"	"	26.30	3	"	"	"	3	
Limmen	2 269.62 ⁵	3 133.61	2 863.23	270.38	2 540.00 ⁵	92	10	2	8	100	
Maarten (Sint)	607.22	1 178.70	2 076.78	— 898.08	— 200.86	63	4	3	1	64	
Marken	66.85	"	"	"	66.85	1	"	"	"	1	
MEDEMBLIK	22 694.77 ⁵	26 261.78 ⁵	20 975.61	5 286.17 ⁵	27 980.95	178	60	9	51	229	
Middenbeemster	1 217.69 ⁵	162.10	321.61	— 159.51	1 058.18 ⁵	9	"	1	— 1	8	
Midsland	— 259.94	345.20	668.00	— 322.80	— 582.74	4	"	"	"	1	
Midwoud	"	500.00	"	500.00	500.00	"	1	"	1	1	
MONNIKENDAM	32 204.03	20 114.68 ⁵	18 462.03	1 652.65 ⁵	33 856.68 ⁵	378	54	17	37	415	
Muiden	6 985.52 ⁵	7 163.04	5 498.03	1 664.41	8 649.93 ⁵	140	41	8	33	173	
Muiderberg	— 55.00	4.00	35.00	— 31.00	— 86.00	"	"	"	"	"	
NAARDEN	42 990.32	28 592.60	21 047.21 ⁵	6 645.38 ⁵	49 635.70 ⁵	721	94	29	65	786	
Nederhorst den Berg	4 718.41	4 094.25	1 900.90	2 493.35	6 911.76	81	15	7	8	89	
Nibbikswoud	1 147.43	535.00	187.22	347.78	1 495.21	11	1	4	— 3	8	
Nieuwendam	8 881.38	4 396.81 ⁵	3 822.31	574.50 ⁵	9 455.88 ⁵	202	18	4	14	216	
Nieuwe Niedorp	6 498.80	6 677.50	5 643.96	1 033.54	7 532.34	122	6	8	— 2	120	
Nieuw Venne	— 2 123.00	856.94	566.71	290.23	— 1 832.77	33	8	2	6	39	
Noordscharwoude	2 181.05	9 409.75	7 758.94	1 650.81	3 831.86	74	18	2	16	90	
Obdam	2 637.68	2 708.51	2 322.91 ⁵	385.59 ⁵	3 023.27 ⁵	46	6	2	4	50	
Oosteinderdijk	456.85	148.35	332.82	— 184.47	272.38	2	"	"	"	2	
Oosterblokker	254.23	280.00	67.85	212.15	466.38	7	1	1	"	7	
Oosterend	6 589.24	6 003.49	3 450.39	2 553.10	9 142.34	70	19	4	15	85	
Oosthuizen	1 860.60	3 020.91	1 940.65	1 080.26	2 940.86	14	3	2	1	15	
Oostzaan	16 990.34	10 426.10 ⁵	9 703.60 ⁵	722.50	17 712.84	595	73	30	43	638	

KANTOREN.	Saldo der inlagen en terug- betalingen op 31 Dec. 1892.	DIENSTJAAR 1893.			Saldo der inlagen en terug- betalingen op 31 Dec. 1893.	Aantal boekjes in om- loop op 31 Dec. 1892.	DIENSTJAAR 1893.				Aantal boekjes in om- loop op 31 Dec. 1893.	Aanmerkingen.
		Bedrag der inlagen.	Bedrag der terug- betalingen.	Saldo.			Uitgegeven boekjes.	Ingetrokken boekjes.	Saldo.			
Opperdoes.	f 5 018.06	f 7 610.50	f 4 933.84	f 2 676.66	f 7 604.72	85	17	5	12	97		
Oterleek	281.10	604.00	400.00	204.00	485.10	14	1	"	1	15		
Oudendijk	383.38	284.79	1 333.72	— 1 048.03	— 665.55	81	5	10	— 5	76		
Oude Niedorp	3 104.54	3 669.46	3 770.42	— 100.96	3 003.58	51	9	4	5	56		
Onderkerk aan den Amstel	11 895.03	8 291.84	5 167.37	3 124.47	15 019.50	270	38	13	25	295		
Oudeschild	4 324.88	2 871.17	2 435.50	435.67	4 760.55	168	15	7	8	176		
Oudesluis.	5 445.93 ⁵	9 825.93 ⁵	1 227.27	1 598.66 ⁵	7 044.60	70	14	2	12	82		
Ondkarspel	— 271.21 ⁵	1 330.90	803.00	527.90	256.68 ⁵	9	9	"	9	18		
Oudorp.	416.81	323.50	403.55	— 80.05	36.76	11	2	2	"	11		
OVERVEEN	22 428.02	10 867.81 ⁵	11 377.75	— 509.93 ⁵	21 918.08 ⁵	152	31	17	14	166		
Bijkantoor Bloemendaal.	19 040.42 ⁵	10 700.60	4 900.15	5 800.45	24 840.57 ⁵	242	38	8	30	272		
Petten	4 573.10	2 389.31	1 898.47	400.84	5 033.94	110	8	4	4	114		
PURMEREND	48 521.44 ⁵	53 612.75 ⁵	44 458.13	9 154.62 ⁵	57 076.07	601	118	32	86	687		
Ransdorp	9 010.52	7 709.63	4 136.07	3 573.56	12 584.08	200	16	7	9	209		
Rijp.	28 311.07 ⁵	7 474.72 ⁵	4 922.67 ⁵	2 552.05	30 863.12 ⁵	261	40	31	9	270		
Rustenburg	"	7.00	"	7.00	7.00	"	1	"	1	1		
Sandpoort.	12 605.02 ⁵	8 794.24	6 071.06 ⁵	2 722.27 ⁵	15 327.30	226	36	12	24	250		
SCHAGEN	46 225.67 ⁵	37 644.95	36 033.64 ⁵	1 611.30 ⁵	47 836.98	970	108	51	57	1027		
Schagerbrug.	2 745.42 ⁵	3 081.01	1 924.61	1 157.00	3 902.42 ⁵	87	13	8	5	92		
Schellinkhout	437.64	152.78	105.00	47.78	485.42	15	1	"	1	16		
Schermerhorn	4 523.72	6 979.73	5 750.85	1 228.88	5 752.60	39	4	1	3	42		
Schoorldam	4 083.54	2 368.75	2 070.32	297.93	4 381.47	74	12	8	4	78		
Sint-Pankras	4.66	"	"	"	4.66	"	"	"	"	"		
Sloten	29 579.84	11 202.41	9 947.06	1 345.35	30 925.19	266	41	18	23	289		
SLOTERDIJK	12 731.01 ⁵	10 534.19	6 024.93	4 509.26	17 240.27 ⁵	133	34	8	26	159		
Spanbroek.	3 698.47	2 090.79	2 649.83	— 559.04	3 129.43	44	42	2	40	84		
Terschelling	17 377.06 ⁵	3 930.64	2 935.32	995.32	18 372.38 ⁵	186	18	7	11	197		
TEXEL.	24 367.84	23 391.94	17 727.26 ⁵	5 664.67 ⁵	30 032.51 ⁵	353	56	15	44	394		
Twisk	— 212.05	329.90	35.15	294.75	82.70	11	"	"	"	11		
Uitgeest	14 827.06	13 017.15	11 733.65	1 283.50	16 110.56	512	48	17	31	543		

KANTOREN.	Saldo der inlagen en terug- betalingen op 31 Dec. 1892	DIENSTJAAR 1893.			Saldo der inlagen en terug- betalingen op 31 Dec. 1893.	Aantal boekjes in om- loop op 31 Dec. 1892.	DIENSTJAAR 1893.			Aantal boekjes in om- loop op 31 Dec. 1893.	Aanmerkingen.
		Bedrag der inlagen.	Bedrag der terug- betalingen.	Saldo.			Uitgegeven boekjes.	Ingetrokken boekjes.	Saldo.		
Uithoorn	f 1 355.50 ^s	f 3 059.41	f 3 025.81	f - 566.40	f 789.10 ^s	149	41	14	- 3	146	
Urk	1 811.13	4 878.01	4 139.45	738.56	2 549.09	115	54	16	38	153	
VELSEN	41 356.23	6 951.56	3 733.63	- 3 217.93	14 574.16	133	14	16	- 2	131	
Venhuizen.	2 366.83	2 997.13	1 632.93	1 364.20	3 671.03	109	33	10	23	132	
Vlieland	5 336 00	849.83	685.84	163.99	5 499.99	56	2	5	- 3	53	
Volendam	6 504.92	637.36	2 098.47	- 1 461.11	5 043.81	31	1	7	- 6	25	
Waal (de).	5 104.35 ^s	2 677.14	2 554.42	122.72	5 227.07 ^s	79	7	3	4	83	
Warmenhuizen	4 282.66 ^s	5 133.49	3 395.00	1 738.49	6 021.15 ^s	105	20	9	11	116	
Watergraafsmeer	3 092.35	1 764.96 ^s	1 160.24	604.72 ^s	3 697.07 ^s	89	5	5	"	89	
WEESP.	35 909.73 ^s	23 866.80	16 453.07	7 413.73	43 383.46 ^s	595	136	32	104	699	
Westerblokker	1 076.19	262.00	579.01	- 317.01	759.18	46	3	"	3	49	
Westzaan	2 978.35 ^s	1 293.48	1 301.89	- 8.41	2 990.94 ^s	33	6	5	1	34	
Wieringen	2 720.77 ^s	2 838.96 ^s	3 461.72	- 622.75 ^s	2 098.02	54	6	5	1	55	
Wieringerwaard	5 017.34	2 592.14	1 267.91	1 324.23	6 251.57	94	12	4	8	102	
Wijdenes	"	1 098.50	"	1 098.50	1 058.50	"	7	"	7	7	
Wijk aan Zee	1 282.96	213.15	1 407.00	- 1 193.85	89.11	43	5	2	3	46	
WINKEL	9 526.59	4 653.29	4 098.58	554.71	10 081.30	56	6	2	4	60	
Wognum	2 899.72	2 249.50	1 657.99	591.51	3 491.23	25	8	3	5	30	
WORMERVEER	16 958.58	16 753.16	15 812.25	940.91	17 899.49	523	98	33	65	588	
ZAANDAM	78 819.89 ^s	79 342.62	58 453.12 ^s	20 889.49 ^s	99 709.39	1128	218	64	154	1282	
Zand (het).	5 051.31 ^s	2 063.50	2 513.29	450.21	5 201.52 ^s	75	10	1	9	84	
ZANDVOORT	12 535.88 ^s	18 339.27 ^s	14 048.39	4 290.88 ^s	16 826.77	188	30	8	22	210	
Zuidscharwoude	12 067.66 ^s	26 706.02	18 120.25	8 585.78	20 653.44 ^s	225	66	7	59	284	
Totaal	f 5 644 662.45 ^s	f 4 609 083.69	f 3 921 127.15 ^s	f 687 956.53 ^s	f 6 332 618.99	10105 ^s	19226	6627	12599	113653	
Hierbij gevoegd:											
Bijgeschreven rente	630 278.00			163 730.32	854 009.22						
Uitbetaalde "	31 472.28			7 131.14	38 603.42						
Verschuldigd aan de inleg- gers	f 6 366 413.63 ^s			f 858 817.99 ^s	f 7 225 231.63						

KANTOREN.	Saldo der inlagen en terugbetalingen op 31 Dec. 1892.	DIENSTJAAR 1893.			Saldo der inlagen en terugbetalingen op 31 Dec. 1893.	Aantal boekjes in omloop op 31 Dec. 1892.	DIENSTJAAR 1893.			Aantal boekjes in omloop op 31 Dec. 1893.	Aanmerkingen.
		Bedrag der inlagen.	Bedrag der terugbetalingen.	Saldo.			Uitgegeven boekjes.	Ingetrokken boekjes.	Saldo.		
Zeeland.											
Aagtekerke	f 727.75	f 401.87	f 2.00	f 309.87	f 1 127.62	30	3	"	3	33	
Aardenburg	65 506.57 ⁵	47 060.04	8 576.60	8 483.35	74 049.92 ⁵	393	53	28	25	418	
Annaland (St.)	27 440.21	22 425.00	18 843.35	3 281.05	30 721.86	244	41	10	31	275	
Arnhemuiden	1 436.52	1 944.45	1 595.04	349.41	1 785.93	31	4	6	2	29	
Axel	47 333.21	10 636.36	6 416.71	4 219.65	21 552.86	156	35	12	23	179	
Bath	2 599.44	"	"	"	2 599.44	15	"	"	"	15	Opgeheven 1 Juli 1890.
Biervliet	7 075.43	7 505.15	1 989.69	5 515.46	12 500.80	188	15	5	10	193	
Biezeinge	2 538.26	2 524.06	1 105.49	1 418.57	3 956.83	50	8	6	2	52	
Biggekerke	— 24.22	444.35	278.11	166.24	142.02	27	8	3	5	32	
Borsele	4 050.04	2 481.82 ⁵	2 611.47	— 159.64 ⁵	3 899.30 ⁵	60	6	2	4	64	
BRESKENS	16 683.75 ⁵	10 674.35 ⁵	6 461.45	4 212.90 ⁵	20 806.66	425	42	20	22	447	
Brouwershaven	4 506.94	2 587.00	2 280.94	306.06	4 903.00	57	14	2	12	69	
BRUNISSE	13 008.21	8 711.76	5 085.87	3 625.89	16 634.10	258	42	16	26	284	
Burg	609.28	643.22	130.17	513.05	1 122.33	93	4	3	1	94	
Domburg	5 503.80	5 919.26	3 622.06	2 297.20	7 801.00	89	15	2	13	102	
Drijschor	473.39	1 232.75	309.61	323.14	1 306.53	13	12	1	11	24	
Duivendijke	— 201.17	"	"	"	— 201.17	"	"	"	"	"	
Elkersee	311.48	99.50	39.88	59.62	371.10	21	3	"	3	24	
Ellemeet	180.27	156.50	83.95	72.55	252.82	29	3	"	3	32	
Ellewoudsdijk	4 470.66	3 768.00	2 557.49 ⁵	1 210.50 ⁵	5 681.16 ⁵	72	15	4	11	83	
Filipsland (St.)	1 841.07	2 620.50	554.25	2 072.25	3 013.32	77	12	"	12	89	
GOES	53 211.45	32 154.09 ⁵	19 509.69	12 644.40 ⁵	65 855.85 ⁵	994	151	36	115	1109	
Graauw	5 871.41	4 249.60	1 479.23	2 770.37	8 041.78	82	14	8	8	88	
's Gravenpolder	5 185.39 ⁵	735.92	643.09	92.83	5 278.22 ⁵	102	8	4	4	106	
Grijpskerke	1 488.01	83.50	187.50	— 104.00	1 384.01	9	"	"	"	9	
Groede	15 351.06	6 669.63	3 773.27	2 896.36	18 247.42	180	29	0	20	200	
Haamstede	1 528.26	437.50	345.26	92.24	1 620.50	96	7	8	— 1	95	
Hansweerd	14 820.86	5 271.48	4 137.33	1 134.15	15 964.01	181	18	12	6	187	
's Heer Arendskerke	2 921.43 ⁵	4 841.31 ⁵	687.19	4 154.12 ⁵	7 075.56	62	9	2	7	69	

KANTOREN.	Saldo der inlagen en terug- betalingen op 31 Dec. 1892.	DIENSTJAAR 1893.			Saldo der inlagen en terug- betalingen op 31 Dec 1893.	Aantal boekjes in om- loop op 31 Dec. 1892.	DIENSTJAAR 1893.				Aantal boekjes in om- loop op 31 Dec. 1893.	Aanmerkinge..
		Bedrag der inlagen.	Bedrag der terug- betalingen.	Saldo.			Uitgegeven boekjes.	Ingetrokken boekjes.	Saldo.			
's Herenhoek	f 6 291.04 ^s	f 4 855.27	f 2 938.60	f 1 916.67	f 8 207 71 ^s	101	21	4	17	118		
's Heer Hendrikskinderen	6 089.28	4 117.66	4 106 38	11.28	6 100.56	51	5	1	4	55		
Heinkenszand	5 444 19	3 702.32	2 586.28	1 116.04	6 560.23	83	11	2	9	92		
Hoedekenskerke	3 760.59	3 695 75	1 497.90	2 107 85	5 868 44	65	14	3	11	76		
Hoek	19 641.24	16 539.96 ^s	7 121.39	9 418 57 ^s	29 029 81 ^s	447	40	5	35	152		
Hoofdplaat	8 891 08 ^s	5 783.40	3 448.04	2 335 36	11 226.44 ^s	256	22	8	14	270		
HULST	57 939 01	28 924 28 ^s	14 602.78 ^s	14 321.50	72 261.11	629	109	39	70	699		
IERAERE	21 270.46	13 728 35 ^s	16 095 25	— 2 300.80 ^s	18 903 56 ^s	281	43	14	29	290		
IJZENDIJK	26 149.34	14 441.09	7 631.61	6 809.48	32 958.82	402	67	16	51	453		
Jansland (Sint)	2 636.63	1 079.94	262.60	817.34	3 453.97	73	3	6	— 3	70		
Kadzand	4 455 01	1 560.44	361.68	1 098.76	5 553.77	55	6	2	4	59		
Kamperland	4.68	87.50	127.76	— 40 26	— 35.58	10	2	1	1	11		
Kapelle	2 399.57	3 133 38	2 698.34	435.04	2 834 61	79	17	4	13	92		
Kats	2 149.33	899.44	73.00	826.44	2 975.77	66	5	1	4	70		
Kerkwerve	161.94	112.01	23.10	88.91	250.85	53	16	2	14	67		
Kloetinge	2 156.71	2 956.02 ^s	1 987.47	968 55 ^s	3 125.26 ^s	49	24	1	23	72		
Kloosterzande	43 538.92	7 854.10	4 115.41	3 738 99	17 277.91	217	54	9	45	262		
Kpewacht	262.17	877.75	1 976.36	— 1 098.61	— 836.44	34	10	4	6	40		
Kolijnsplaat	5 300.89 ^s	7 738.65 ^s	5 019.07	2 718.98 ^s	8 019.88	93	14	5	9	102		
Kortgene	7 851.42	6 600.81	5 369.78	1 297.03	9 088.15	88	19	6	13	101		
Koudekerke	8 326 58	1 922.79	1 833 15	89 04	8 416.22	127	36	15	21	148		
Krabbendijke	3 170 03	3 803.18	2 863.94	939 24	10 109.27	98	32	5	17	115		
Kruininge	13 722.72	10 256.17 ^s	7 981.61 ^s	2 274 56	15 997.28	152	23	5	18	170		
Kuitaart	8 188.95	6 058.24	3 941.91	3 616.33	11 805.28	111	15	9	6	117		
Maartensdijk (St.)	27 256.48	24 152.95	19 576.57	4 576.38	31 832.56	275	42	13	29	304		
Meliskerke	397 04	30.35	"	30.35	427.39	8	7	"	7	15		
MIDDELBURG	101 116.15	74 729 58	54 450.41 ^s	20 279.46 ^s	121 395.61 ^s	1335	274	116	155	1490		
Nieuwdorp	6 536 38	3 183 47	4 575 75	— 1 392 28	5 144 10	81	7	19	— 12	69		
Nieuwerkerk	1 525.50	2 651.62	2 907.86	— 340 24	1 179.26	59	7	3	4	63		
Nieuwvliet	1 198 50	1 560 46	224 89	1 335 57	2 334 07	23	20	2	18	41		

KANTOREN.	Saldo der inlagen en terug- betalingen op 31 Dec. 1892.	DIENSTJAAR 1893.			Saldo der inlagen en terug- betalingen op 31 Dec. 1893.	Aantal boekjes in om- loop op 31 Dec. 1892.	DIENSTJAAR 1893.			Aantal boekjes in om- loop op 31 Dec. 1893.	Aanmerkingen.
		Bedrag der inlagen.	Bedrag der terug- betalingen.	Saldo.			Uitgegeven boekjes.	Ingetrokken boekjes.	Saldo.		
Nisse	f 442.40	f 338.94	f 87.80	f 254.44	f 693.54	16	4	"	4	20	
Noordgouwe	572.24	1 074.30	1 060.79	43.51	585.75	48	2	1	1	49	
Noordwelle	351.74	300.40	434.11	466.29	518.02	63	4	5	1	62	
Oostburg	14 191.94	9 223.48 ⁵	5 839.01	3 384.47 ⁵	17 576.41 ⁵	185	37	5	32	217	
Oosterland	5 383.30 ³	1 984.39	1 375.00	609.39	5 992.39 ⁵	72	4	"	4	76	
Oostkapelle	1 716.99	1 810.76	683.47	1 127.29	2 844.28	24	31	3	28	52	
Oost-Souburg	645.12	1 553.14	1 116.95	436.19	1 081.31	32	4	1	3	35	
Oudelande	5 112.79	1 718.02	1 062.69	655.33	5 768.12	57	14	4	13	70	
Oud-Vosmeer	9 848.74	11 094.39	4 711.66	6 382.73	10 221.47	137	26	"	26	163	
Onwerkerk	— 403.39	429.81	21.70	408.11	1.72	25	9	2	7	32	
Overslag	3 056.34	1 978.74	807.18	1 171.56	4 227.90	92	3	10	7	85	
Ovezand	10 154.52	9 604.35	7 482.29	2 122.06	12 276.58	63	25	3	22	85	
Philippine	16 463.93	5 469.82	6 173.91	— 704.09	15 759.84	133	11	11	"	133	
Poortvliet	785.53	822.88	959.08	563.80	1 349.33	52	3	4	1	51	
Renesse	1 507.21	1 868.00	1 001.88	866.12	2 373.33	78	9	3	6	81	
Retranchement	6 579.12	2 274.09	2 878.54	— 604.42	5 974.70	76	5	2	3	79	
Rilland	3 337.53	3 475.88	2 329.79	1 146.09	4 483.02	32	14	2	12	44	
SAS VAN GEND.	27 129.99	18 143.04	10 569.07	7 573.97	34 703.96	297	49	23	26	323	
Scherpenisse	6 270.43	2 833.44	1 992.28	846.16	7 116.59	123	18	7	11	134	
Schoonlijke	11 133.11 ³	12 154.64	7 282.56	4 872.08	16 053.19 ³	131	27	4	23	154	
Schore	1 272.98	173.40	546.06	— 372.66	900.32	75	6	1	5	80	
Serooskerke (op Schouwen)	— 268.72	384.50	56.08	328.42	59.70	34	2	3	1	33	
Serooskerke (op Walcheren)	871.82 ³	2 208.51	1 524.22	684.29	1 556.11 ⁵	29	6	2	4	33	
SLUIS	24 041.08	15 116.62	10 570.77 ³	4 545.84 ⁵	28 586.92 ³	383	67	23	44	427	
Sluiskil	1 732.36	4 054.55	1 462.66	2 591.89	4 324.25	21	11	1	10	31	
Stavenisse	9 236.16	4 679.76	4 076.39	603.37	9 899.53	137	13	7	6	143	
Stoppeldijk	15 142.35	5 930.45	3 283.71	2 646.74	17 789.09	102	18	3	15	117	
TERNEUZEN	81 980.83	66 146.64	40 853.73	25 202.91	107 273.74	894	144	37	107	1091	
TOLÉN	10 289.39	29 113.53 ³	16 205.46	3 908.07 ³	23 188.46 ³	245	57	9	48	293	
Veere	752.76	1 100.76	337.65	763.11	1 515.87	43	8	2	6	49	

KANTOREN.	Saldo der inlagen en terugbetalingen op 31 Dec. 1892.	DIENSTJAAR 1893.			Saldo der inlagen en terugbetalingen op 31 Dec. 1893.	Aantal boekjes in omloop op 31 Dec. 1893.	DIENSTJAAR 1893.				Aantal boekjes in omloop op 31 Dec. 1893.	Aanmerkingen.
		Bedrag der inlagen.	Bedrag der terugbetalingen.	Saldo.			Uitgegeven boekjes.	Ingetrokken boekjes.	Saldo.			
VLISSINGEN	f 113 693.70	f 71 727.70	f 54 529.08	f 47 198.62	f 130 892.32	1420	313	96	217	1646		
Waarde	2 757.54	3 139.93 ^s	1 451.77	1 088.16 ^s	4 445.70 ^s	97	9	5	4	101		
Walsoorde	4 885.90	3 401.60	1 250.72	2 150.88	7 036.78	55	5	4	1	56		
Waterlandkerkje	3 482.42	1 359.25	1 091.06	— 331.81	3 150.61	47	5	1	4	51		
Wemeldinge	5 582.80 ^s	3 956.42	2 243.94	1 712.48	7 295.28 ^s	109	22	2	20	129		
Westdorpe	21 926.00 ^s	16 641.99	8 555.01 ^s	8 086.97 ^s	30 012.98	184	25	14	11	195		
Westkapelle	6 811.53	2 817.17 ^s	3 238.00	— 420.82 ^s	6 390.70 ^s	86	7	7	"	86		
Wilhelminadorp.	2 109.92	1 068.23	287.14	781.09	2 891.01	47	9	1	8	55		
Wissekerke	11 853.19 ^s	5 146.12	3 559.52	1 586.60	13 439.70 ^s	149	15	9	6	155		
Wolfertsdijk	416.05 ^s	1 971.85 ^s	1 579.37	392.48 ^s	808.54	66	10	"	10	76		
Zaanslag	5 232.54	5 385.90	2 004.15 ^s	3 381.74 ^s	8 034.28 ^s	61	21	3	18	79		
ZIERIKSEZ	13 583.46 ^s	13 348.70	9 926.34 ^s	3 422.35 ^s	17 095.82	405	63	20	43	448		
Zonnemaire	4 323.98	7 062.50	6 008.02	1 054.48	5 378.46	105	7	2	5	110		
Zoutelande	85.50	"	"	"	85.50	9	"	"	"	9		
Zuiddorpe	11 946.68	6 102.95	6 112.13	— 9.18	11 937.50	84	11	5	6	90		
Zuidzande	22 761.31 ^s	3 204.16	3 384.45	— 180.29	22 581.02 ^s	116	32	3	29	145		
Totaal	f 1 160 619.78	f 767 636.67 ^s	f 514 632.87	f 253 005.80 ^s	f 1 413 025.58 ^s	15833	2708	866	1842	17675		
Hierbij gevoegd:												
Bijgeschreven rente	438 616.59			33 517.60	172 134.19							
Uitbetaalde "	5 267.18			980.44	6 247.62							
Verschuldigd aan de inleggers	f 1 204 503.55			f 287 503.84 ^s	f 1 592 007.39 ^s							
Utrecht.												
ABOUDE	f 31 523.91 ^s	f 15 398.16	f 14 825.79 ^s	f 572.36 ^s	f 32 096.28	303	42	13	20	332		
AMERONGEN	20 506.51 ^s	12 273.18 ^s	8 973.41	3 299.77 ^s	23 806.29	132	36	14	22	154		
AMERSFOORT	128 933.55 ^s	90 788.00	75 380.18 ^s	15 408.41 ^s	144 341.97	1764	385	111	274	2038		
Baanbrugge	11 133.44	4 107.67	2 384.48	1 723.19	12 856.63	173	33	4	20	202		
BAARN	59 493.73 ^s	39 540.51	30 719.79	8 820.72	68 314.45 ^s	693	123	38	85	778		
Bijk. Soestdijk	"	"	"	"	"	"	"	"	"	"		
Bedschop	3 343.33	656.91	771.93	— 115.02	3 228.31	62	7	3	4	66		

Opgeheven
1 Mei 1882.

KANTOREN.	Saldo der inlagen en terug- betalingen op 31 Dec. 1892.	DIENSTJAAR 1893.			Saldo der inlagen en terug- betalingen op 31 Dec. 1893.	Aantal boekjes in om- loop op 31 Dec. 1892.	DIENSTJAAR 1893.			Aantal boekjes in om- loop op 31 Dec. 1893.	Aanmerkingen.
		Bedrag der inlagen.	Bedrag der terug- betalingen.	Saldo.			Uitgegeven boekjes.	Ingetrokken boekjes.	Saldo.		
BILT (DE)	f 12 836.20 ^s	f 8 520.11 ^s	f 4 715.20	f 3 804.91 ^s	f 16 641.12	237	46	9	37	274	
Blaarwkapel	889.54	344.10	302.05	42.05	931.59	11	1	1	"	11	
BREUKELEN	15 208.33	4 856.00	4 748.25	108.65	45 316.98	168	19	14	5	173	
Bunnik	8 694.03	4 270.10	3 255.36	1 023.74	9 717.77	80	7	1	6	86	
Bunschoten	15 319.05	8 060.51	5 498.84	2 561.67	47 880.72	137	19	11	8	145	
Cothen	— 494.04	1 638.25	818.48	819.77	325.73	5	8	1	7	12	
DOORN	18 347.68 ^s	6 491.30	7 552.64	— 1 061.25	17 286.43 ^s	263	30	17	13	276	
DRIEBERGEN	22 367.42 ^s	10 670.66	9 090.43	10 580.23	32 047.65 ^s	233	54	18	36	269	
Eemnes binnen	6 622.08	7 606.95	4 503.72	3 103.23	9 725.31	68	12	1	11	79	
Eemnes buiten	5 537.21	7 140.42	4 153.65	2 986.77	8 523.98	50	23	6	15	65	
Elst	— 83.05	181.50	35.76	145.74	62.09	9	5	3	2	11	
Harmelen	9 612.38	6 951.01 ^s	6 004.79 ^s	— 43.78	9 568.00	122	28	16	12	134	
Houten	2 591.47	2 863.00 ^s	2 743.42	119.58 ^s	2 711.05 ^s	203	17	6	11	214	
IJAELSTEIN	28 847.22 ^s	18 500.47 ^s	17 051.79	1 448.68 ^s	30 295.91	374	40	28	12	386	
Jaarsveld	1 377.72	589.00	162.45	426.55	1 804.27	8	3	1	2	10	
Jutfaas	1 580.45	1 578.60	1 426.75	151.85	1 732.30	132	8	6	2	134	
Kamerik	5 821.99	3 097.50	3 077.75	619.75	6 441.74	51	20	"	20	71	
Kokengen	9 021.61	6 796.00 ^s	5 072.83	1 723.26 ^s	10 744.87 ^s	114	75	18	57	171	
Lage Vuursche	10 099.86	3 711.61	890.38	2 821.23	12 921.09	127	15	7	8	135	
Leersum	4 139.03	2 718.60	1 435.30	1 283.30	5 422.38	24	4	"	4	28	
Leusden	1 986.32	2 542.17	1 003.00	1 539.08	3 525.40	48	11	2	9	57	
Linschoten	— 427.89	562.75	264.85	297.90	— 129.99	33	9	5	4	37	
LOENEN	25 421.78 ^s	16 499.38 ^s	11 473.94	5 025.44 ^s	30 447.23	215	48	7	41	256	
Loenersloot	138.24	442.86	425.00	17.86	156.10	10	"	"	"	10	
Lopik	507.29	1 445.15	494.00	951.15	1 448.44	26	10	"	10	36	
MAARSEN	26 759.95	36 160.98 ^s	14 463.89 ^s	21 697.09	48 457.04	225	158	15	143	368	
Maarsbergen	7 904.11	1 447.03	1 108.82	338.21	8 242.32	42	11	3	8	50	
Maartensdijk	7 637.11	1 936.81	1 021.06	915.75	8 562.86	53	4	10	— 6	47	
MIJDEKET	13 387.97 ^s	7 110.11 ^s	3 086.02	3 423.19 ^s	16 511.17	100	20	8	12	202	
MONTFOORT	29 008.74	16 568.90 ^s	7 805.32	8 763.58 ^s	32 672.32 ^s	356	69	44	25	381	

KANTOREN.	Saldo der inlagen en terug- betalingen op 31 Dec 1892.	DIENSTJAAR 1893.			Saldo der inlagen en terug- betalingen op 31 Dec. 1893.	Aantal boekjes in om- loop op 31 Dec. 1892.	DIENSTJAAR 1893.			Aantal boekjes in om- loop op 31 Dec. 1893.	Aanmerkingen
		Bedrag der inlagen.	Bedrag der terug- betalingen.	Saldo.			Uitgegeven boekjes.	Ingetrokken boekjes.	Saldo.		
Neerlangbroek	f 767.86	f 458.00	f 768.50	f— 610.50	f 457.36	16	•	1	— 1	15	
Nieuwersluis	3 417.70	1 059.01 ⁵	858.58	200.43 ⁵	3 618.13 ⁵	191	23	1	22	213	
Odik	4 095.13	984.25	591.05	393.20	4 308.33	57	3	1	2	59	
Oud Loosdrecht	— 35.49	246.50	1 016.68	— 770.18	— 805.67	1	•	•	•	1	
Poishroek	32.00	349.46	23.06	317.40	349.40	2	4	•	4	6	
Renswoude	1 520.70	327.75	559.68	— 231.93	1 288.77	8	1	1	•	8	
RHENEN	30 550.71 ⁵	16 563.74 ⁵	11 753.62	— 4 810.12 ⁵	35 360.84	419	57	29	28	447	
Schalkwijk	1 881.76 ⁵	882.00	282.50	599.50	2 481.26 ⁵	25	9	•	9	34	
SOMST	27 771.18 ⁵	17 754.21	12 806.99	4 947.25	32 718.43 ⁵	369	63	34	29	398	
Soesterberg	— 380.30 ⁵	392.57	400.00	— 7.43	— 387.73 ⁵	4	3	1	2	6	
Tienhoven	1 606.74	3 682.51	819.03	2 863.48	4 470.22	37	12	•	12	49	
Tull-en-'t-Waal	1 441.63 ⁵	636.60	•	636.60	2 048.23 ⁵	29	5	•	5	34	
URRUCHT	539 950.88 ⁵	340 707.14 ⁵	299 995.28	40 711.86 ⁵	580 662.75	8536	1574	432	1142	9678	
Bijk. Catharynekade	51 790.48 ⁵	62 810.24 ⁵	43 842.13 ⁵	18 968.41	70 758.59 ⁵	681	326	61	265	946	
„ Twijnstraat	9 451.44	23 539.46 ⁵	16 158.67 ⁵	7 380.79	16 832.23	227	178	17	161	388	
„ Weistraat	13 217.60 ⁵	57 388.77 ⁵	48 128.18 ⁵	9 260.59	22 478.19 ⁵	210	221	11	210	450	
VENENDAAL	34 727.21	22 323.83 ⁵	12 964.65 ⁵	9 359.18	44 086.39	774	97	35	62	836	
Vinkeveen	22 873.99	10 320.53	6 933.50	3 387.03	25 761.02	213	29	3	26	239	
Vleuten	13 43.26	5 492.23 ⁵	3 508.78 ⁵	1 983.45	15 026.71	190	10	10	•	190	
Vreeland	— 21.08 ⁵	4 797.48 ⁵	2 438.70	2 358.78 ⁵	2 337.10	38	41	6	35	123	
VREESWIJK	25 359.94 ⁵	13 539.40	14 705.56	— 1 166.16	24 193.80 ⁵	324	43	13	30	351	
Waverveen	438.00	•	•	•	438.00	1	•	•	•	1	
Werkhoven	7 541.56	1 444.56	1 189.82	254.74	7 796.30	121	7	1	6	127	
Westbroek	321.63	1 781.46 ⁵	450.00	1 331.46 ⁵	2 253.09 ⁵	25	•	•	•	25	
Wilnis	4 923.05	4 241.36 ⁵	2 372.46	1 368.90 ⁵	6 291.95 ⁵	39	18	5	13	102	
WIJX BIJ DUURSTEDEN	20 710.23 ⁵	13 828.63 ⁵	11 236.87 ⁵	2 601.76	23 311.99 ⁵	384	58	19	39	423	
Woudenberg	7 710.96	5 233.50	2 536.01	2 697.49	10 408.45	86	14	5	9	95	
ZEIST	33 299.60	27 891.28 ⁵	22 704.97	5 096.31 ⁵	38 395.91 ⁵	444	117	25	92	536	
Bijk. Kamp van Zeist	— 58.59	•	3.00	— 3.00	— 61.59	4	•	•	•	4	

Opgeheven
1 Mei 1883.

KANTOREN.	Saldo der inlagen en terugbetalingen op 31 Dec. 1892.	DIENSTJAAR 1893.			Saldo der inlagen en terugbetalingen op 31 Dec. 1893.	Aantal boekjes in omloop op 31 Dec. 1892.	DIENSTJAAR 1893.				Aantal boekjes in omloop op 31 Dec. 1893.	Aanmerkingen.
		Bedrag der inlagen.	Bedrag der terugbetalingen.	Saldo.			Uitgegeven boekjes.	Ingetrokken boekjes.	Saldo.			
Zuilen	f 895 59	f 1 116.70	f 318 00	f 798.70	f 1 604 29	21	7	4	6	27		
Totaal	f 1 399 318 08 ⁵	f 1 003 081.95 ⁵	f 778 498.63	f 224 582.02 ⁵	f 1 623 901.31	20347	4320	1155	3165	23512		
Hierbij gevoegd:												
Bijgeschreven rente	162 208.70			f 42 340.89	f 204 555 50							
Uitbetaalde „	7 723.50			1 229.51	8 953 10							
Verschuldigd aan de inleggers	f 1 569 250.97 ⁵			f 268 150.02 ⁵	f 1 837 410 00							
Friesland.												
Achlum	f 325.12	f 247.25	f 87 00	f 150.25	f 475.37	15	4	„	1	16		
AKKUM	2 891.65	2 283.17	2 305.32	— 82.15	2 809.50	37	11	3	8	45		
Anjum	209.21	679.93	104 06	575.87	785 08	24	6	„	0	40		
Anna Parochie (St.)	2 278.73	1 124.60	1 008.45	116.15	2 394.88	37	5	3	2	39		
Arum	179 50 ⁵	92.81	297.50	— 204 60	— 25.18 ⁵	11	4	1	„	11		
Angustinusgs	2 113 88	471 00	72.00	399.00	2 512 88	66	5	4	4	70		
Baard	568.30	„	„	„	568 30	15	„	„	„	15	Opgeheven 1 Febr. 1886.	
Bakhuizen	8 934.79	1 939.50	2 386.47	— 446.97	8 487 82	181	7	3	4	185		
Bakkeveen	4 806 49	565.50	253 86	211.64	2 018 13	30	1	3	— 2	28		
BALK	12 268.21	4 451.01	3 333.51	1 117.50	13 385.71	375	71	20	51	426		
Beetgum	266.80	205.00	840 58	— 635.58	— 368.78	7	1	4	„	7		
Beetsterzwaag	6 427.14	3 341.15	2 703.48	637.67	7 064.81	89	14	7	7	96		
BERGUM	12 313.32 ⁵	6 494.72	2 986.20	3 508.52	15 821.84 ⁵	127	33	8	25	152		
Berlikum	3 455 05 ⁵	4 130.30	2 941.80	1 185 50	4 630.55 ⁵	70	11	3	8	78		
Birdaard	449.34	95.00	15 00	80.00	529.34	17	„	1	— 1	16		
Blaauwhuis	83.00	„	„	„	83 00	7	„	1	— 1	6	Opgeheven 8 Nov. 1885.	
Blesse	7 570.28 ⁵	3 072.94	2 716.72	350.22	7 926.50 ⁵	73	8	3	5	78		
BOLSWARD	10 358.33 ⁵	7 798 09 ⁵	7 403.54 ⁵	394.55	10 752 88 ⁵	173	34	6	28	201		
Boornbergum	897.81	238.96	258.02	— 19.06	878.75	26	2	1	4	27		
Bozum	2 086.07 ⁵	845.78	1 413.19	— 567.41	1 518 66 ⁵	59	7	6	1	60		
Brantgum	118 00	„	252.91	— 252.91	— 134.91	1	„	1	— 1	„		
Buitenpost	2 332.43	3 422 50	4 028 03	— 606.13	1 726 30	31	4	7	— 3	28		

KANTOREN.	Saldo der inlagen en terugbetalingen op 31 Dec. 1892.	DIENSTJAAR 1893.			Saldo der inlagen en terugbetalingen op 31 Dec. 1893.	Aantal boekjes in omloop op 31 Dec. 1892.	DIENSTJAAR 1893.				Aantal boekjes in omloop op 31 Dec. 1893.	Aanmerkingen.
		Bedrag der inlagen.	Bedrag der terugbetalingen.	Saldo.			Uitgegeven boekjes.	Ingetrokken boekjes.	Saldo.			
Cornjum	f — 49.46	f "	f 22.00	f — 22.00	f — 71.46	"	"	"	"	"	"	"
Deinum	1 175.05	991.50	356.64	634.86	1 810.51	30	5	3	2	32		
DOKKUM	24 771.83 ⁵	15 153.51 ⁵	11 431.13	3 722.38 ⁵	28 404.22	581	54	16	38	619		
Donkerbroek	1 548.87	30.50	352.72	— 322.22	1 226.65	23	2	5	— 3	20		
DRACHTEN	25 877.22 ⁵	31 060.96 ⁵	92 738.74	9 222.22 ⁵	35 099.45	260	73	21	52	312		
Drachtster-Compagnie	31.00	54.78	"	54.78	85.78	1	"	"	"	1		
Driesum	858.53	377.75	325.20	52.55	911.08	20	2	1	1	21		
Drogeham	1 216.51	1 447.50	997.80	159.70	1 396.21	18	5	3	2	20		
Dronrijp	3 384.95	2 691.30	1 787.14	904.16	4 289.41	105	16	7	9	114		
Echterbrug	1 518.45	1 618.26	680.18	938.78	2 457.23	18	2	2	"	18		
Ee	84.84	29.50	"	29.50	114.34	3	3	"	3	6		
Ferwerd	5 496.02	2 218.28	773.40	1 444.79	6 940.81	118	18	2	16	134		
FRANEKER	14 469.80	12 972.91 ⁵	7 584.79	5 388.12 ⁵	19 797.92 ⁵	365	50	10	40	405		
Gaast	658.42	953.81	354.31	— 100.50	557.92	8	3	3	"	8		
Garijp	— 2 876.70	1 994.00	485.43	1 508.67	— 1 368.03	42	16	3	13	55		
GORREDIJK	4 800.48 ⁵	3 219.57	2 035.42	584.15	5 444.03 ⁵	149	14	8	6	155		
GROUW	5 745.01 ⁵	3 596.31 ⁵	1 056.75	1 039.56 ⁵	7 664.58	220	21	17	4	224		
Hallum	3 396.18	3 583.53	4 534.38	— 959.85	2 445.33	47	6	3	3	50		
Hantum	353.56	150.00	"	156.00	509.56	19	3	"	3	22		
Hardegarijp	3 039.97	3 979.79 ⁵	3 135.86	843.93 ⁵	3 883.90 ⁵	64	28	3	25	89		
HARLINGEN	34 856.27 ⁵	29 753.47	22 630.63 ⁵	7 122.83 ⁵	41 979.11	665	138	73	65	730		
Heeg	7 080.30	5 420.20	3 838.00	1 582.20	8 662.50	97	27	11	16	113		
HEERENVEEN	16 165.06 ⁵	13 265.47 ⁵	10 780.61	2 484.86 ⁵	18 649.93	310	52	28	24	334		
Hemrik	— 444.03	124.50	148.40	— 23.90	— 467.93	19	1	"	1	20		
Hindeloopen	3 318.04	5 426.03	2 001.38	2 824.65	6 142.69	86	14	2	12	98		
Hollum	2 491.27	699.58	242.86	453.72	2 944.99	36	"	2	— 2	34		
Holwerd	1 355.64	1 511.50	39.00	1 481.50	2 837.14	7	6	"	6	13		
IJlst.	5 024.30 ⁵	3 915.24 ⁵	3 094.40	850.84 ⁵	5 875.15	62	17	3	14	76		
Irsam	569.95	2 728.19	2 481.22	246.97	807.92	31	13	2	11	42		
Jacobi Parochi (St.)	3 494.00 ⁵	941.98	598.38	343.60	3 748.50 ⁵	44	9	2	7	51		

KANTOREN.	Saldo der inlagen en terug- betalingen op 31 Dec. 1892.	DIENSTJAAR 1893.			Saldo der inlagen en terug- betalingen op 31 Dec. 1893.	Aantal boekjes in om- loop op 31 Dec. 1892.	DIENSTJAAR 1893.			Aantal boekjes in om- loop op 31 Dec. 1893.	Aanmerkingen.
		Bedrag der inlagen.	Bedrag der terug- betalingen.	Saldo.			Uitgegeven boekjes.	Ingetrokken boekjes.	Saldo.		
Johannesga (St.)	f 673.18	f 787.25	f 83.44	f 703.81	f 1 370.99	23	5	"	5	28	
Jorwerd	655.54	104.19	159.90	34.29	689.83	12	3	1	2	14	
JOURE	10 445.51	8 341.46 ⁵	11 086.19 ⁵	— 2 744.73	7 700.78	199	28	14	14	213	
Jubbega	306.41	27.00	"	27.00	333.41	28	1	1	"	28	
Jutrijp	1 176.18	2 609.77	1 841.55	858.22	2 034.40	53	13	4	9	62	
Kimswerd	250.64	13.00	"	13.00	263.64	1	"	"	"	1	
Knijpe (de)	5 343.96 ⁵	2 534.40	2 137.42	396.98	5 740.94 ⁵	81	14	1	13	94	
KOLLUM	9 354.00 ⁵	4 872.61	7 847.28	— 2 974.67	6 379.33 ⁵	105	16	1	15	120	
Koudum	3 628.86	3 024.60	813.36	2 211.24	5 840.10	80	10	3	7	87	
Langezwaag	748.14	154.00	259.52	— 105.52	642.62	15	1	2	— 1	14	
Langweer	5 731.93	1 424.84	940.00	484.84	6 216.77	99	9	"	9	108	
LEEUWARDEN	134 882.26	96 230.62 ⁵	73 552.00 ⁵	22 678.02	157 560.88	2203	505	163	342	2545	
LEMMER (DE)	13 084.45 ⁵	9 596.74	5 497.80	4 098.94	17 183.39 ⁵	157	27	7	20	177	
Lieve Vrouwen Parochie .	1 562.85	230.50	31.20	139.30	1 762.15	33	2	2	"	33	
Lippenhuizen	194.84	1 001.25	2 140.53	— 239.28	— 44.44	28	1	"	1	29	
Makkinga	3 099.65	8 077.36	2 921.36	5 156.00	8 255.65	53	20	5	15	68	
MAKKUM	6 529.91	2 367.66	2 709.31	— 341.65	6 188.26	126	19	10	9	135	
Mantgum	426.17 ⁵	2 354.82	954.96	1 399.86	1 826.03 ⁵	53	8	1	7	60	
Marrum	395.36	196.06	91.42	105.54	500.90	24	9	4	5	29	
Marsum	2 359.86	203.88	992.02	— 788.14	1 571.72	31	5	3	2	33	
Menaldum	1 277.51 ⁵	1 078.46	1 111.86 ⁵	— 33.40 ⁵	1 244.11	76	7	13	— 6	70	
Metslawier	— 8.36	499.69	334.00	165.69	157.33	46	5	1	4	50	
Minnertsga	736.91	124.25	131.30	— 7.05	729.86	15	13	2	11	26	
Nes	1 060.37	89.57	690.00	— 600.43	459.94	11	4	"	4	15	
Nes op Ameland	257.77	2 512.00	900.00	1 612.00	1 869.77	20	8	"	8	28	
Nicolaasga (St.)	155.44	940.58	614.75	325.83	481.27	39	14	"	14	53	
Nieuwebrug	79.67	120.82 ⁵	39.17	81.65 ⁵	161.32 ⁵	10	1	1	"	10	
Nijehorne	111.28	80.00	"	80.00	191.28	7	"	1	— 1	6	
Nijkerk	70.00	"	71.32	— 71.32	— 1.32	1	"	1	— 1	"	
Nijland	1 104.52 ⁵	1 656.46	1 159.36	497.10	1 601.02 ⁵	21	8	3	5	26	

KANTOREN.	Saldo der inlagen en terug- betalingen op 31 Dec. 1892.	DIENSTJAAR 1893.			Saldo der inlagen en terug- betalingen op 31 Dec. 1893.	Aantal boekjes in om- loop op 31 Dec. 1892.	DIENSTJAAR 1893.			Aantal boekjes in om- loop op 31 Dec. 1893.	Aanmerkingen.
		Bedrag der inlagen.	Bedrag der terug- betalingen.	Saldo.			Uitgegeven boekjes.	Ingetrokken boekjes.	Saldo.		
Noordwolde	f 7 030.92 ⁵	f 3 413.03	f 2 782.09	f 631.54	f 7 062.46 ⁵	107	14	10	4	111	
Oldeberkoop	3 699.09	3 931.25	1 049.88	2 881.37	6 581.36	66	11	"	11	77	
Oldeboorn	2 594.66	91.00	760.05	— 609.05	1 925.61	11	2	"	2	13	
Oldeholtpade	6 591.33	2 374.33 ⁵	2 629.91	— 255.57 ⁵	6 335.75 ⁵	60	7	2	5	65	
Oosterend	— 592.50	170.73	385.00	— 214.27	— 806.77	1	1	"	1	2	
Oosterlittens	5 814.25	5 577.96	6 557.76	— 979.80	4 834.45	81	13	2	11	92	
Oostermeer	3 453.66	713.88	2 646.55	— 1 932.67	1 520.99	40	3	2	1	41	
Oosterwolde	5 175.27	7 322.96 ⁵	3 005.36	4 317.60 ⁵	9 492.87 ⁵	58	28	7	21	70	
Oostmahorn	1 099.54	905.00	15.00	— 800.00	1 989.54	16	"	"	"	16	
Opeinde	334.44	42.94	45.32	— 27.62	362.06	24	3	1	2	26	
Oppenhuizen	1 312.26	297.70	672.13	— 374.43	937.83	21	"	3	— 3	18	
Oudega	— 383.76	772.29	458.34	— 313.95	— 69.81	25	9	"	9	34	
Oudemirdum	"	303.15	81.77	— 221.38	221.38	"	2	"	2	2	
Oudeschoot	1 670.26	573.15	317.99	— 255.16	1 925.42	10	6	2	4	14	
Oudkerk	1 581.18	855.37	924.44	— 69.07	1 512.11	31	8	"	8	39	
Parrega	73.77	450.00	140.00	— 310.00	333.77	10	3	"	3	13	
Rauwerd	10 279.30	1 465.02	2 096.86	— 631.84	9 647.46	124	5	8	— 3	121	
Rinsumageest	316.63	141.75	181.00	— 39.25	277.38	15	4	"	4	19	
Roordahuizum	615.00	199.47	581.93	— 382.46	233.14	35	5	6	— 1	34	
Rottevalle	396.65	210.50	372.61	— 162.11	234.54	21	1	"	1	22	
Scharnegoutum	— 3 452.01	699.72 ⁵	1 667.71 ⁵	— 967.99	— 4 420.00	41	5	3	2	43	
Scharsterbrug	1 411.87	1 408.50	708.27	— 700.23	2 112.10	42	3	2	1	43	
Schraard	11.83	138.45	35.00	— 103.45	145.28	28	1	"	1	29	
Schiermonnikoog	12 524.93	1 717.78	2 256.68	— 538.90	11 986.03	64	4	8	— 4	60	
Seksbierum	1 667.12	2 399.25	2 075.88	— 323.37	4 990.49	177	8	8	"	177	
Sloten	2 110.68	1 284.00	1 479.33	— 195.33	1 924.35	33	5	2	3	36	
SNEEK	62 879.03 ⁵	37 552.11	28 192.18	9 359.93	72 237.96 ⁵	1136	203	83	120	1256	
Stavoren	1 986.04	3 483.45	2 586.39	— 897.06	2 883.10	126	9	8	1	127	
Steggerda	"	"	"	"	"	"	"	"	"	"	
Stiens	4 106.65	1 017.18	450.09	— 567.09	4 673.74	92	3	"	3	95	

KANTOREN.	Saldo der inlagen en terugbetalingen op 31 Dec. 1892.	DIENSTJAAR 1893.			Saldo der inlagen en terugbetalingen op 31 Dec. 1893.	Aantal boekjes in omloop op 31 Dec. 1892.	DIENSTJAAR 1893.			Aantal boekjes in omloop op 31 Dec. 1893.	Aanmerkingen.
		Bedrag der inlagen.	Bedrag der terugbetalingen.	Saldo.			Uitgegeven boekjes.	Ingetrokken boekjes.	Saldo.		
Stroobos	f 299.70	f 46.75	f 95.00	f — 48.25	f 251.45	6	"	"	"	6	
Suawoude	24.53	"	5.44	— 5.44	19.12	3	"	1	— 1	2	
Surhuisterveen	483.13	2 362.02	732.73	1 629.29	2 112.42	44	8	9	— 1	43	
Ternaard	1 817.68	420.50	28.00	392.50	2 210.18	42	4	"	4	46	
Tjalleberd	2 160.11	334.75	197.56	137.19	2 297.30	49	5	8	— 3	46	
Tjerkwerd	"	114.00	3.61	110.39	110.39	"	1	"	1	1	
Tzummarum	2 357.30	1 228.88	1 402.50	— 173.62	2 183.77	54	9	7	2	56	
Twijzel	3 788.78	3 836.90	2 000.60	1 746.30	5 535.08	35	14	4	10	45	
Tzum	176.80	82.52	220.83	— 138.31	38.49	5	"	5	— 5	"	
Ureterp	193.96	761.30	190.10	571.20	765.16	4	2	1	1	5	
Veenwouden	988.05	663.36	460.31	203.05	1 191.10	9	7	"	7	16	
Waras	918.95	832.00	343.35	488.75	1 407.70	37	5	3	2	39	
Warrega	11 705.22 ⁵	5 757.58	3 334.42	2 423.16	14 128.38 ⁵	169	32	10	22	191	
Weidum	568.04	750.68	166.00	584.68	1 152.72	32	5	"	5	37	
Wirdum	157.00	334.43	139.00	195.43	353.43	7	7	"	7	14	
Witmarsum	— 139.66	"	7.03	— 7.03	— 146.69	1	"	"	"	1	
WOLVEGA	27 267.09	17 484.91 ⁵	9 451.05	8 033.26 ⁵	35 300.35 ⁵	316	58	33	25	341	
Wommels	1 230.70 ⁵	432.52	878.40	— 445.88	784.82 ⁵	8	"	1	— 1	7	
WORKUM	9 716.06	10 697.58	6 274.66	4 422.92	14 138.98	139	18	6	12	151	
Woudsend	4 216.35	3 050.75	1 470.64	1 571.11	5 787.46	104	25	6	19	123	
Totaal	f 658 199.77	f 472 241.59 ⁵	f 353 476.27	f 118 765.32 ⁵	f 776 965.09 ⁵	12088	2142	804	1338	13406	
Hierbij gevoegd:											
Bijgeschreven rente	87 735.02			19 430.92	f 107 165.94						
Uitbetaalde "	4 045.57			733.95	4 779.52						
Verschuldigd aan de inleggers	f 749 980.36			f 138 930.19 ⁵	f 888 910.55 ⁵						
Overijsel.											
ALMELOO	f 22 235.95 ⁵	f 17 097.70 ⁵	f 10 817.27 ⁵	f 6 230.43	f 28 516.38 ⁵	614	94	63	31	645	
Balkbrug	4 424.14	2 753.75	942.57	1 813.18	6 237.62	26	9	2	7	33	
Batmen	2 674.13	2 780.25	1 793.26	996.99	3 671.12	57	22	"	22	79	

KANTOREN.	Saldo der inlagen en terug- betalingen op 31 Dec. 1892.	DIENSTJAAR 1893.			Saldo der inlagen en terug- betalingen op 31 Dec. 1893.	Aantal boekjes in om- loop op 31 Dec. 1892.	DIENSTJAAR 1893.			Aantal boekjes in om- loop op 31 Dec. 1893.	Aanmerkingen.
		Bedrag der inlagen.	Bedrag der terug- betalingen.	Saldo.			Uitgegeven boekjes.	Ingetrokken boekjes.	Saldo.		
BLOKZIJD	f 5 478.03 ⁵	f 18 405.65 ⁵	f 12 230.53	f 6 175.12 ⁵	f 11 653.76	233	64	15	49	282	
BORNE	27 368.88	13 816.66	10 735.14	3 081.52	30 450.40	316	37	16	21	331	
Colmschate	605.97	682.00	390.36	291.64	897.61	71	2	"	2	73	
Dalsen	28 950.60 ⁵	14 031.89	11 803.14	2 228.75	31 179.35 ⁵	188	36	11	25	213	
DEDEMSVAART (DE)	23 075.52	9 899.36 ⁵	8 848.25	1 051.11 ⁵	24 126.63 ⁵	170	52	8	44	214	
DELLEN	21 142.07	13 346.97	10 999.45	2 347.52	23 489.59	671	37	43	— 6	665	
Denekamp	7 168.95	3 089.30	1 537.13	1 552.17	8 721.12	122	19	7	12	134	
DEVENTER	113 099.05	80 821.46	61 194.15 ⁵	19 627.30 ⁵	132 726.35 ⁵	2001	425	173	252	3453	
Diepenheim	6 151.76	5 728.51	6 076.21	— 347.70	5 804.06	89	16	5	11	100	
Diepenveen	1 602.91	1 150.10	566.06	584.04	2 186.95	47	7	3	4	51	
ENSCHEDÉ	78 334.57	66 602.36 ⁵	40 350.17	26 252.19 ⁵	104 586.76 ⁵	1325	389	65	324	1649	
Enter	524.50	292.50	96.77	195.73	720.23	40	2	2	"	40	
Friezenveen	5 395.22 ⁵	4 020.25 ⁵	1 957.06	2 063.19 ⁵	7 458.42	77	15	2	13	90	
Genemuiden	5 480.80	3 921.75	3 433.29	488.46	5 969.26	37	12	4	8	45	
Giethoorn	3 612.91	3 296.84	1 135.71	2 161.13	5 774.04	57	12	4	8	65	
Goor	15 776.17	7 924.70	6 890.42	1 034.28	16 810.45	136	29	0	20	156	
HAAKSBERGEN	24 124.83 ⁵	16 080.95	13 007.22	3 073.73	27 198.56 ⁵	309	51	13	38	347	
Ham (den)	3 885.70	1 237.51	1 208.57	28.94	3 914.64	67	8	8	"	67	
Hardenberg	14 358.55 ⁵	7 987.98	4 929.23	3 058.75	17 417.30 ⁵	159	31	11	20	179	
Hasselt	7 934.62	7 700.88	3 901.14	3 799.74	11 734.36	134	25	4	21	155	
Heinoo	5 308.14	4 267.97	2 510.04	1 757.93	7 066.07	40	27	12	15	55	
Hellendoorn	862.66 ⁵	1 633.16	682.83	950.33	1 812.99 ⁵	31	4	1	3	34	
HENGELOO	50 611.66	31 271.93 ⁵	21 816.93 ⁵	9 455.00	60 066.66	981	148	62	86	1067	
Holtén	9 649.65	5 875.85	5 748.38	127.47	9 777.12	91	26	21	5	96	
KAMPEN	94 664.47	68 557.62 ⁵	67 163.00	1 394.62 ⁵	96 059.09 ⁵	1268	172	91	84	1349	
Kuinre	6 230.95	3 417.98	1 627.55	1 790.43	8 027.38	94	6	"	6	100	
Lemelerveld	5 500.80 ⁵	1 706.42	1 274.57	521.85	6 022.65 ⁵	49	8	1	7	56	
Losser	5 755.75	3 154.48	2 245.40	909.08	6 664.83	61	12	5	7	68	
Lutten	2 595.85	1 572.00	799.59	781.41	3 377.26	33	10	4	6	39	
Markeloo	2 588.15 ⁵	1 488.43 ⁵	1 644.53	— 456.00 ⁵	2 132.06	27	3	6	— 3	24	

KANTOREN.	Saldo der inlagen en terugbetalingen op 31 Dec. 1892.	DIENSTJAAR 1893.			Saldo der inlagen en terugbetalingen op 31 Dec. 1893.	Aantal boekjes in omloop op 31 Dec. 1892.	DIENSTJAAR 1893.			Aantal boekjes in omloop op 31 Dec. 1893.	Aanmerkingen.
		Bedrag der inlagen.	Bedrag der terugbetalingen.	Saldo.			Uitgegeven boekjes.	Ingetrokken boekjes.	Saldo.		
Nieuw Leuzen	f 1 709 32 ⁵	f 742.00	f 239.00	f 473.00	f 2 182.32 ⁵	29	3	1	2	31	
Nijverdal	5 593.46	7 480.56	3 479.19	4 001.37	9 594.83	94	26	6	20	114	
Oldemarkt	4 065 90 ⁵	5 606.92	1 950.04	3 656 88	7 722.78 ⁵	77	31	9	22	99	
OLDENZAAL	45 692.64 ⁵	22 524.90	15 150.74	7 374.16	53 006.80 ⁵	426	76	24	52	478	
OLST	37 192.09	17 311 95 ⁵	12 839.34	4 672.61 ⁵	41 864.70 ⁵	749	49	31	18	767	
OMMEN	31 192.61	14 944.66	14 019.71	924.95	32 117.56	206	22	13	9	215	
OOTMARSUM	14 912 73	13 806.18 ⁵	4 570.66	9 235 52 ⁵	24 148.25 ⁵	238	57	10	47	285	
RAALTE	27 737 15 ⁵	26 243.25	12 009.31	14 233.94	41 971.09 ⁵	309	92	16	76	385	
RIJSEN	16 194.68 ⁵	9 600.07	5 528.80	4 071.27	20 265.95 ⁵	229	45	15	30	259	
Staphorst	— 180.47	455.00	896.20	— 441.20	— 621.67	26	3	1	2	28	
STEENWIJK	69 804.26 ⁵	82 568.76 ⁵	53 615 14	28 932.62 ⁵	98 754.89	722	132	32	100	822	
Tubbergen	1 800 85 ⁵	1 549.60	598.81	1 040.79	2 841.64 ⁵	56	7	6	1	57	
Vollenhove	— 141 97	629.20	127.66	501 54	359.57	30	16	2	14	44	
Vroomshoop	6 474.37	2 473.90	854.33	1 622.57	8 096.94	70	19	3	16	86	
Weerseloo	103.96	216.00	165.01	50 99	154.95	19	3	2	1	20	
Wierden	764.42	917.44	1 367.65 ⁵	— 450.24 ⁵	314.20 ⁵	61	7	7	"	61	
WIJHE	43 958.69	13 123.00	12 001.31	1 121 60	45 080.38	315	42	20	22	337	
Willemsoord	— 16 66	178.00	25.00	153 00	136.34	5	"	"	"	5	
Windesheim	321.00	335.00	"	335.00	656 00	1	6	"	6	7	
ZWARTSLUIS	54 344 20	18 875.40	20 051 74	— 1 176 34	53 167 86	479	65	32	33	512	
ZWOLLE	147 544.90 ⁵	196 493.00 ⁵	74 067.24	31 825 85 ⁵	179 340.76	2545	516	189	327	2872	
Totaal	f 1 116 216.02 ⁵	f 771 462.07	f 554 210.79	f 217 251.28	f 1 333 467.30 ⁵	17201	3027	1090	1937	19138	
Hierbij gevoegd:											
Bijgeschreven rente	134 082 09			f 33 182.49	f 167 264.58						
Uitbetaalde "	6 443.75			1 139.87	7 247.62						
Verschuldigd aan de inleggers	f 1 256 411.86 ⁵			f 251 567.64	f 1 507 979.50 ⁵						
Groningen.											
Adorp	f 67.23	f 331.46	f 256.90	f 74.26	f 144.49	8	1	"	1	9	

KANTOREN.	Saldo der inlagen en terugbetalingen op 31 Dec. 1892.	DIENSTJAAR 1893.			Saldo der inlagen en terugbetalingen op 31 Dec. 1893.	Aantal boekjes in omloop op 31 Dec. 1892.	DIENSTJAAR 1893.			Aantal boekjes in omloop op 31 Dec. 1893.	Aanmerkingen.
		Bedrag der inlagen.	Bedrag der terugbetalingen.	Saldo.			Uitgegeven boekjes.	Ingetrokken boekjes.	Saldo.		
Aduard	f 389.06	f 10.00	f 76.00	f — 66.00	f 323.06	9	1	*	1	10	
Andel	577.41	300.00	356.14	— 36.14	521.27	6	4	4	*	6	
APPINGEDAM	1 312.60	4 984.62	4 273.69	710.93	3 723.53	73	18	3	15	88	
Bafloo	613.71	223.50	42.73	180.77	794.48	5	1	*	1	6	
Bedum	1 222.67	841.19	1 255.48	— 444.29	808.38	29	4	4	*	29	
Beerta	2 378.86	2 527.00	2 161.13	365.87	2 744.73	62	10	9	1	63	
Bellingwolde	5 027.88	2 375.11	1 180.16	1 194.95	6 222.83	112	9	4	5	117	
Bierum	78.25	239.96	35.00	204.96	283.21	6	2	"	2	8	
Bijham	344.72	760.75	91.68	669.07	1 013.79	26	5	2	3	29	
Boer (ten)	— 120.61	"	84.40	— 84.40	— 205.01	"	"	"	"	"	
DELFIJL	22 483.19	7 154.86 ⁵	9 501.30	— 2 346.43 ⁵	20 136.75 ⁵	301	38	19	19	320	
Drieborg	2 354.30	427.44	203.30	224.14	2 578.44	56	2	1	1	57	
Eenrum	— 113.85	2.50	"	2.50	— 111.35	1	"	"	"	1	
Enumatil	30.00	"	"	"	30.00	1	"	"	"	1	
Ezinge	1 399.22	124.50	611.89	— 487.30	914.83	19	2	4	— 2	17	
Finsterwolde	4 752.22	2 107.00	2 561.30	— 454.30	4 297.92	121	14	14	3	124	
Garrelsewer	— 15.22	1.00	5.70	— 4.76	— 19.98	2	"	2	— 2	"	
Godlinze	"	"	"	"	"	"	"	"	"	"	
Grijpskerk	1 150.46	376.50	290.73	85.77	1 236.23	12	2	"	2	14	
GRONINGEN	135 242.75	113 988.78 ⁵	96 512.12 ⁵	17 476.66	152 689.41	2050	581	161	420	2470	
Grootegast	1 899.71	4 621.50	1 829.73	2 791.77	4 694.48	30	9	3	6	36	
Haren	2 792.53	3 426.74	1 400.02	2 326.72	5 119.25	81	10	2	8	89	
Holwierda	"	"	"	"	"	"	"	"	"	"	
HOOGZAND	6 895.05	5 956.70	1 597.11	4 359.59	11 254.64	148	43	10	33	181	
Hoogkerk	54.90	22.75	34.65	— 11.90	43.00	21	"	9	— 9	12	
Hornhuizen	892.60	87.80	90.48	— 44.68	880.92	17	1	2	— 1	16	
Kantens	— 20.19	"	"	"	— 20.19	"	"	"	"	"	
Kloosterburen	496.37	336.65	156.51	180.14	676.51	30	3	1	2	32	
Leek (de)	1 023.04	1 787.20	864.37	922.83	1 945.87	69	6	4	2	71	
Leens	993.83	4 493.26	826.04	667.22	1 661.05	30	5	1	4	34	

KANTOREN.	Saldo der inlagen en terug- betalingen op 31 Dec. 1892.	DIENSTJAAR 1893.			Saldo der inlagen en terug- betalingen op 31 Dec. 1893.	Aantal boekjes in om- loop op 31 Dec. 1892.	DIENSTJAAR 1893.			Aantal boekjes in om- loop op 31 Dec. 1893.	Aanmerkingen.
		Bedrag der inlagen.	Bedrag der terug- betalingen.	Saldo.			Uitgegeven boekjes.	Ingetrokken boekjes.	Saldo.		
Loppersum	f 424.02	f 717.80	f 518.23	f 199.57	f 623.50	13	7	"	7	20	
Marum	1 751.03	2 032.89	3 289.39	— 1 256.50	494.53	27	4	4	"	27	
Maeden	2 444.06	4 155.40	553.53	601.87	3 045.03	47	6	2	4	51	
Mensingaweer	"	"	"	"	"	"	"	"	"	"	
Middelstum	586.94	4 475.00	612.14	563.86	4 149.80	5	6	"	6	11	
Midwolde	68.03	225.00	250.00	— 25.00	43.03	18	9	1	8	26	
Muntendam	— 804.67	573.75	597.14	— 23.39	— 828.06	43	8	1	7	50	
Niebert	106.32	35.00	30.15	14.85	121.17	3	1	1	"	3	
Nieuw Beerta	847.25	378.50	224.00	54.50	901.75	35	3	"	3	38	
NIEUWPEKELA	9 717.40 ⁵	4 205.57	4 393.75	— 188.18	9 559.28 ⁶	202	19	17	2	294	
Nieuweschans	12 834.34	4 209.25	2 956.47	1 252.78	14 087.12	164	17	7	10	174	
Nieuwolda	2 808.98	672.50	748.64	— 76.14	2 732.84	33	5	8	— 3	30	
Noordbroek	3 597.70	706.50	122.18	584.32	4 182.02	43	5	2	3	46	
Noorddijk	34.17 ⁵	141.00	150.00	— 9.00	25.17 ⁵	1	2	"	2	3	
Noordhorn	— 505.75	"	"	"	— 505.75	"	"	"	"	"	
Noordlaren	— 343.75	"	7.16	— 7.16	— 350.91	2	"	"	"	2	
Oldekerk	— 951.71	79.00	"	79.00	— 872.71	2	"	"	"	2	
Oldenhove	— 436.66	519.20	229.00	299.20	— 137.46	22	3	"	3	25	
Ommelanderswijk	4 462.04 ⁶	943.18	4 186.70	— 243.52	4 218.52 ³	47	3	8	— 5	42	
ONDERDENDAM	4 190.22	1 380.05	1 836.75	— 456.70	3 733.52	36	7	2	5	41	
Onstwedde	4 227.18	303.50	4 143.47	— 839.97	387.21	13	3	1	2	15	
Oostwold bij Groningen	65.67	"	"	"	65.67	1	"	"	"	1	
Oostwolde bij Scheemda	— 955.81	1 229.00	1 441.28	— 212.28	— 1 168.09	70	9	5	4	74	
Opende	5 263.99	806.00	981.97	— 85.97	5 478.02	15	2	1	1	16	
OUDEPEKELA	7 165.78	4 901.56	2 804.30	2 007.26	9 173.04	286	31	20	11	297	
Oudeschans	181.78	46.00	5.10	40.90	222.68	10	2	3	— 1	9	
Pieterburen	— 36.27	"	"	"	— 36.27	"	"	"	"	"	
SAPPERMEER	17 866.92 ⁶	9 256.13	6 707.80	2 548.33	20 415.25 ³	323	40	23	26	349	
Scharmer	143.42	"	"	"	143.42	2	"	"	"	2	
SCHERMIDA	4 878.94	1 149.04	1 276.74	— 127.70	4 751.24	42	4	3	1	43	

KANTOREN.	Saldo der inlagen en terug- betalingen op 31 Dec. 1892	DIENSTJAAR 1893.			Saldo der inlagen en terug- betalingen op 31 Dec. 1893.	Aantal boekjes in om- loop op 31 Dec. 1892.	DIENSTJAAR 1893.			Aantal boekjes in om- loop op 31 Dec. 1893.	Aanmerkingen.
		Bedrag der inlagen.	Bedrag der terug- betalingen.	Saldo.			Uitgegeven boekjes.	Ingetrokken boekjes.	Saldo.		
Schildwolde	f 9.49	f 10.00	f "	f 10.00	f 19.49	1	"	"	"	4	
Sellingen	251.25	229.00	124.91	104.09	355.34	5	1	1	"	5	
Siddeburen	— 802.50	132.50	70.53	61.07	— 740.53	4	2	1	1	5	
Slochteren.	— 162.89	"	70.00	— 70.00	— 232.89	6	"	1	— 1	5	
Spijk	— 144.83	45.22	200.00	— 184.78	— 329.61	"	"	"	"	"	
STADSKANAAL	45 053.48	48 515.82	20 685.93	— 2 170.11	42 883.37	288	66	24	42	330	
Stedum	"	12.00	"	12.00	12.00	"	1	"	1	1	
Ten Post	— 89.99	26.64	50.00	— 23.36	— 113.35	9	"	"	"	9	
Ter Apel	5 452.08	5 900.35	4 034.33	1 876.02	7 328.70	58	26	5	21	79	
Termunterzijl	195.87	272.75	89.00	183.75	379.62	3	2	"	2	5	
Tolbert	337.47	292.04	923.62	— 631.58	— 294.11	33	3	1	2	35	
URTHUIZEN	3 132.06 ³	1 877.12	2 109.27	— 232.15	2 899.91 ⁵	91	7	7	"	91	
Uithuizermeeden	2 016.80	1 020.50	1 314.50	— 291.00	1 722.80	35	1	"	1	36	
Ulrum	1 402.08	363.50	567.07	— 203.57	1 288.51	16	1	2	— 1	15	
Uskwert	— 895.26	2.50	"	2.50	— 892.76	3	"	"	"	3	
VEENDAM.	10 733.59	10 361.89	8 027.11	2 334.78	13 068.37	257	52	17	35	292	
Visvliet.	339.71	411.00	30.64	80.36	420.07	9	1	1	"	9	
Vlachtwedde.	2 453.82	614.00	147.62	466.38	2 920.20	13	3	3	"	13	
Vriescheloo	859.05	573.50	229.84	343.66	1 202.71	19	3	1	2	21	
Waar (het)	5 758.48	2 650.17	2 337.17	313.00	6 071.48	83	7	12	— 5	78	
Warfhuizen	66.27	16.50	"	16.50	82.77	2	"	"	"	2	
Warfum	1 861.50	1 876.92	1 459.57	417.35	2 278.85	77	12	8	4	81	
Wedde	2 010.60	870.31	286.21	584.10	2 594.70	41	5	2	3	44	
Wehe	229.87	38.50	25.00	13.50	243.37	7	"	"	"	7	
Weiwert	1 239.84	1 173.00	810.16	362.84	1 602.68	13	"	2	— 2	11	
Westeremden	"	"	"	"	"	"	"	"	"	"	
WILDERVANK	5 406.47 ⁵	2 243.46	2 299.22	— 55.76	5 350.71 ⁵	153	13	15	— 2	151	
Wilp (de)	22.83	"	"	"	22.83	1	"	"	"	1	
WINSCHOTEN	36 793.03	21 832.17 ⁵	16 831.31	5 000.86 ⁵	41 793.89 ⁵	700	149	55	94	794	
WINSUM	1 322.77	3 688.36	3 325.00	363.36	1 686.13	33	8	"	6	39	

Opgegeven
1 Dec. 1883.

KANTOREN.	Saldo der inlagen en terugbetalingen op 31 Dec. 1892.	DIENSTJAAR 1893.			Saldo der inlagen en terugbetalingen op 31 Dec. 1893.	Aantal boekjes in omloop op 31 Dec. 1892.	DIENSTJAAR 1893.			Aantal boekjes in omloop op 31 Dec. 1893.	Aanmerkingen.
		Bedrag der inlagen.	Bedrag der terugbetalingen.	Saldo.			Uitgegeven boekjes.	Ingetrokken boekjes.	Saldo.		
Wirdum	f 25.16	f "	f "	f "	f 25.16	"	"	"	"	"	
Woldendorp	2 254.98	900.27	1 610.20	— 709.93	1 545.05	22	4	2	2	34	
't Zand	— 100.00	"	100.00	— 100.00	— 200.00	"	"	"	"	"	
Zijldijk	— 330.35	3.00	54.84	— 51.84	— 382.19	13	"	7	— 7	6	
Zoutkamp	186.54	30.00	"	30.00	216.54	7	"	"	"	7	
Zuidbroek	2 825.25	600.51	995.41	— 394.00	2 431.35	23	3	2	1	24	
Zuidhorn	1 039.20	1 725.25	560.20	1 165.05	2 204.25	19	7	"	7	26	
Zuidwolde	— 592.25	45.00	"	45.00	— 547.25	4	1	"	1	5	
Totaal	f 396 778.41	f 269 363.05 ^s	f 227 503.17 ^s	f 41 859.88	f 438 638.29	6978	1349	531	818	7796	
Hierbij gevoegd:											
Bijgeschreven rente	47 561.38			41 701.73	59 263.14						
Uitbetaalde "	2 458.08			523.01	2 981.09						
Verschuldigd aan de inleggers	f 446 707.87			f 54 084.63	f 500 882.49						
Drente.											
Appelscha	f 2 553.76	f 2 286.12	f 1 544.72	f 1 744.40	f 4 298.16	25	9	3	6	31	
Assen	52 117.44 ^s	53 300.63 ^s	32 289.58 ^s	21 011.05	73 128.46 ^s	702	159	30	129	801	
Beilen	4 465.72	2 224.73 ^s	2 223.91	900.82 ^s	5 366.54 ^s	75	8	8	"	75	
Borger	2 534.04	635.26	790.86	— 155.60	2 378.44	19	5	3	2	21	
Dalen	— 392.98	796.07	606.00	189.17	— 203.81	31	1	2	— 1	30	
Diever	2 403.78	568.37	628.85	— 60.48	2 343.30	23	3	3	"	23	
Dwingeloo	3 069.18	1 638.41	1 214.98	423.43	3 492.61	30	9	1	8	38	
Eelde	431.93	111.15	787.51	— 676.36	— 244.43	38	5	2	3	41	
Eext	— 154.46	"	"	"	— 154.46	"	"	"	"	"	
Eksloo	37.54	"	206.40	— 206.40	— 168.86	3	"	1	— 1	2	
EMMEN	10 124.81 ^s	11 939.42	5 631.73	6 307.69	16 432.50 ^s	123	29	5	24	147	
Frederiksoord	6 427.14 ^s	6 978.94	4 371.34	1 707.00	8 134.74 ^s	80	13	8	5	85	
Gasselte	379.05	47.50	50.00	— 2.50	376.55	8	"	"	"	8	
Gasselter Nijveen	5 823.24	9 282.79	11 682.22	— 2 399.43	3 423.81	186	26	4	23	208	
Gieten	2 886.05	320.89	375.00	— 54.11	2 831.94	20	5	"	5	25	

KANTOREN.	Saldo der inlagen en terug- betalingen op 31 Dec. 1892.	DIENSTJAAR 1893.			Saldo der inlagen en terug- betalingen op 31 Dec. 1893.	Aantal boekjes in om- loop op 31 Dec. 1892.	DIENSTJAAR 1893.			Aantal boekjes in om- loop op 31 Dec. 1893.	Aanmerkingen.
		Bedrag der inlagen.	Bedrag der terug- betalingen.	Saldo.			Uitgegeven boekjes.	Ingetrokken boekjes.	Saldo.		
Gramsbergen	f 4 412.15	f 2 540.56	f 2 438.59	f 101.97	f 4 514.12	69	11	1	40	79	
Havelte	1 581.71	382.40	387.01	95.30	1 677.40	13	2	1	1	14	
Hollandsche Veld	2 531.45	86.05	223.40	— 137.35	2 393.80	20	1	2	— 1	19	
HOOGVEEN	66 428.70 ⁵	29 404.28	18 741.92	10 662.36	77 091.66 ⁵	374	90	22	68	442	
KOEVEDEN	42 740.76 ⁵	24 254.53	16 776.12	7 478.41	50 225.17 ⁵	414	57	32	25	439	
Kok-Ange	937.78	220.00	250.00	— 30.00	907.78	12	"	"	"	12	
MEPPEL	39 693.43	28 369.70	24 389.04	3 979.76	43 673.49	555	117	40	77	632	
Nieuw-Amsterdam	9 450.91	5 321.71	2 495.37	3 126.34	13 577.25	112	13	11	2	114	
Nieuw-Buinen	8 140.19	3 257.25	2 038.45	618.80	8 767.99	61	26	7	13	74	
Nieuw-Dordrecht	"	55.00	0.88	54.12	54.12	"	"	"	"	"	
Nieuweroord	3 041.74	1 212.90	544.98	667.92	3 709.66	15	3	1	2	17	
Nijveen	947.09	1 340.35	430.00	910.35	1 857.44	14	4	"	4	18	
Norg	1 729.70	3 325.25	934.00	2 391.25	4 121.04	18	9	"	9	27	
Odoorn	955.53	1 553.09	1 005.70	547.39	1 502.92	39	10	1	9	48	
Oosterbesselen	9 269.44	3 469.75	1 402.09	1 767.66	11 037.10	56	19	5	14	70	
Oud-Schoonebeek	— 1 823.25 ⁵	139.50	1 256.70	— 1 117.29	— 2 040.54 ⁵	17	2	1	1	18	
Peize	637.12	194.80	76.52	118.28	755.40	27	3	6	— 3	24	
Roden	1 351.08	445.85	90.31	355.54	1 706.62	74	8	8	"	74	
Rolde	237.51	239.00	194.04	44.96	282.50	1	7	"	7	8	
Ruinen	1 781.51	240.00	225.00	45.00	1 796.51	12	"	"	"	12	
Ruinerwolde	5 057.91	1 951.75	1 093.79	257.96	5 315.87	50	11	3	8	58	
Schoonoord	2 293.96	2 396.31	546.18	1 850.13	4 054.09	32	14	"	14	46	
Slaen	4 768.38	1 762.05	1 886.49	— 124.44	4 643.94	45	9	2	7	52	
SMILDE	12 751.87 ⁵	9 638.53 ⁵	3 074.88	5 963.65 ⁵	18 715.53	142	46	6	40	182	
Uffelte	"	209.25	"	209.25	209.25	"	6	"	6	6	
Veenhuizen	3 822.22	2 548.63	578.39	1 970.24	5 792.46	52	15	2	13	65	
Vielder	3 018.92	1 018.00	1 897.79	— 879.79	2 139.13	25	1	2	— 1	24	
Vries	— 57.06 ⁵	567.01	49.00	548.01	490.94 ⁵	9	2	"	2	11	
Waneperveen	856.96	32.03	315.00	— 282.97	573.99	6	1	"	1	7	
Westerboek	957.97	1 005.00	10.00	995.00	1 952.97	28	4	1	3	31	

KANTOREN.	Saldo der inlagen en terugbetalingen op 31 Dec. 1892.	DIENSTJAAR 1893.			Saldo der inlagen en terugbetalingen op 31 Dec. 1893.	Aantal boekjes in omloop op 31 Dec. 1892.	DIENSTJAAR 1893.			Aantal boekjes in omloop op 31 Dec. 1893.	Aanmerkingen.
		Bedrag der inlagen.	Bedrag der terugbetalingen.	Saldo.			Uitgegeven boekjes.	Ingetrokken boekjes.	Saldo.		
Wijk (de)	f 1 403.50	f 1 032.00	f 10.00	f 1 022.00	f 2 425.50	12	3	1	2	14	
Zandberg	5 941.51	9 364.94	8 021.91	1 343.03	7 284.54	73	24	7	17	90	
Zuidlaren	1 168.89	1 406.40	1 103.97	303.03	1 471.92	48	6	2	4	52	
Zuidwolde	488.24 ⁵	670.00	1 248.20	— 578.20	— 89.95 ⁵	41	6	*	6	17	
Zweeloo	1 023.36 ⁵	874.00	590.95	283.05	1 306.41 ⁵	14	3	3	*	14	
Totaal	f 330 172.24	f 231 458.16 ⁵	f 158 198.06 ⁵	f 73 260.10	f 403 432.34	3873	799	237	562	4435	
Hierbij gevoegd:											
Bijgeschreven rente	39 609.74			10 572.36	50 182.08						
Uitbetaalde	1 666.42			324.27	1 890.69						
Verschuldigd aan de inleggers	f 371 448.38			f 84 056.73	f 455 505.11						
Limburg.											
Afferden	f 1 019.33	f 4 337.00	f 2 081.50	f 2 245.50	f 3 286.43	14	8	*	8	22	
Amatenrade	8 802.27	4 853.76	2 114.41	2 739.35	11 541.02	194	31	14	17	211	
Arcen	12 210.93	3 175.32	2 740.06	435.26	12 646.19	118	14	12	2	120	
Baaksem	12 928.20	10 783.14	4 921.40	5 861.74	18 786.94	95	36	12	24	119	
Beek	32 422.85	14 453.00	7 773.03	6 679.97	39 102.82	244	64	17	47	291	
Blerik	29 706.54	8 107.23	6 419.50	1 687.73	22 394.27	149	43	6	37	186	
Bunde	1 822.48	2 564.92	2 007.00	557.92	2 380.40	78	11	*	11	89	
Echt	6 113.61	3 646.38	2 452.52	1 193.86	7 307.47	86	20	7	13	99	
Eisden	6 770.49	4 768.35 ⁵	2 362.21	2 406.14 ⁵	9 176.03 ⁵	287	64	20	44	331	
Geleen	5 208.33	10 043.72	4 576.66	5 467.06	10 075.39	82	26	3	23	105	
GENNEP	50 829.79 ⁵	23 559.37	13 186.08	9 373.29	60 203.08 ⁵	570	67	20	47	617	
Gronsveld	4 785.13	1 899.04	1 276.29	623.35	5 408.48	43	7	5	2	45	
GULPEN	97 025.60	48 559.51	33 667.54	14 891.97	111 917.66	652	118	50	68	720	
Grubbenvorst	9 814.09	4 888.00	2 378.73	2 509.27	12 320.36	72	12	3	9	81	
Halen	10 340.80	3 014.08	3 326.09	— 312.01	10 028.79	67	7	5	2	69	
HEERLE	137 516.49 ⁵	79 980.08	44 999.60 ⁵	34 980.47 ⁵	172 499.97	966	166	34	132	1098	
Heijthuisen	20 791.72	13 140.25	6 322.75	6 817.50	27 609.22	186	47	10	37	223	

KANTOREN.	Saldo der inlagen en terug- betalingen op 31 Dec. 1892.	DIENSTJAAR 1893.			Saldo der inlagen en terug- betalingen op 31 Dec. 1893.	Aantal boekjes in om- loop op 31 Dec. 1892.	DIENSTJAAR 1893.			Aantal boekjes in om- loop op 31 Dec. 1893.	Aanmerkingen.
		Bedrag der inlagen.	Bedrag der terug- betalingen.	Saldo.			Uitgegeven boekjes.	Ingetrokken boekjes.	Saldo.		
Helden-Panningen	f 31 264.04	f 22 672.87	f 7 537.83	f 15 135.04	f 46 399.08	219	81	20	61	380	
Horn	19 100.69	5 955.01	3 621.18	2 333.83	21 434.52	109	13	9	4	113	
Horst (ter)	31 604.88	17 913.29	8 950.69	8 962.60	40 567.48	275	54	7	47	322	
Houthem	9 497.12	2 219.60	2 205.35	14.25	9 511.37	153	8	8	"	153	
Kerkrade	125 187.10	43 526.85	36 122.45	7 404.40	132 591.50	707	89	42	47	754	
Kessel	8 533.61	4 275.05	920.81	3 354.24	11 887.85	89	21	4	17	106	
Limmel	2 096.71	"	"	"	2 096.71	37	"	"	"	37	Opgeheven 1 Nov. 1884.
Linne	6 752.36	2 132.77	1 115.10	1 017.07	7 770.03	113	12	4	8	121	
Lottum	5 708.27	2 725.24	2 006.50	718.74	6 427.01	58	9	1	8	66	
Maasbracht	5 323.17	3 690.25	1 935.89	1 754.36	7 077.53	64	12	3	9	73	
MAASTRICHT.	284 342.02	155 888.84	105 750.58 ^b	50 138.2 ^b	334 480.27 ^b	4251	732	247	485	4736	
Bijkantoor Wijk	15 593.32	32 376.19	15 373.52	17 092.67	32 595.99	321	185	30	155	476	
Mechelen	18 734.27	7 457.75	4 677.16	2 780.59	21 514.86	92	21	5	16	108	
Meerloo	43 528.11	12 750.03	12 911.77	— 161.74	43 366.37	296	30	11	19	315	
MEERSSEN.	33 696.40 ^b	19 473.38	13 147.44	6 325.94	40 022.43 ^b	513	55	12	43	556	
Melik	4 224.53	"	"	"	4 224.53	49	"	1	— 1	48	Opgeheven 16 April 1890
Montfort	4 528.36	1 855.26	2 336.59	— 481.33	4 047.03	70	4	7	— 3	67	
Mook	2 521.30	7 338.20	7 188.80	149.40	2 670.70	64	7	5	2	66	
Nederweert	25 283.84	9 322.89	10 663.41	— 1 340.52	23 943.32	177	33	13	20	197	
Neer.	19 649.07	7 231.03	5 964.33	1 266.70	20 915.77	94	25	12	13	107	
Nuth	13 435.66	4 478.25	3 921.37	556.28	14 041.94	103	16	9	7	110	
Odiliënberg (St.)	13 654.21	5 234.22	2 836.58	2 397.64	16 051.85	113	34	7	27	140	
Panheel	16 750.26	6 001.02	3 574.21	2 426.81	19 177.07	123	20	16	4	127	
Posterholt	4 585.94	1 898.82	408.07	1 490.75	6 076.69	38	9	1	8	46	
Reuver	11 276.75	5 978.76	3 706.19	2 272.57	13 549.32	101	29	12	17	118	
ROERMOND	133 804.25	86 471.20	65 691.21 ^b	20 779.98 ^b	154 584.23 ^b	1178	216	73	143	1321	
Sevenum	18 702.72 ^b	9 609.54	5 774.55	3 834.90	22 537.71 ^b	107	30	11	19	126	
Simpelveld	19 183.56	9 433.49	6 081.01	3 352.48	22 536.04	64	27	3	24	88	
SITTARD	61 775.12 ^b	36 161.22	16 517.42	19 643.80	81 418.92 ^b	445	125	27	98	543	
Stevensweerd	9 801.44	3 990.83	2 080.82	1 910.01	11 711.45	135	10	3	7	142	

KANTOREN.	Saldo der inlagen en terugbetalingen op 31 Dec. 1892.	DIENSTJAAR 1893.			Saldo der inlagen en terugbetalingen op 31 Dec. 1893.	Aantal boekjes in omloop op 31 Dec. 1893.	DIENSTJAAR 1893.			Aantal boekjes in omloop op 31 Dec. 1893.	Aanmerkingen.
		Bedrag der inlagen.	Bedrag der terugbetalingen.	Saldo.			Uitgegeven boekjes.	Ingetrokken boekjes.	Saldo.		
Susteren	f 13 031.91	f 3 398.66	f 5 376.36	f - 1 977.70	f 11 084.24	274	21	29	- 8	266	
Swalmen	19 969.74	7 764.68	4 662.64	3 102.04	23 071.78	206	27	7	20	226	
Tegelen	34 510.91	17 179.65	10 493.62	6 686.03	41 196.94	270	57	22	35	305	
Thorn	21 063.35 ^s	9 757.11	5 975.41	3 781.70	24 845.05 ^s	188	26	16	10	198	
VAALS	87 216.76 ^s	34 963.25	28 291.09	6 672.16	93 888.92 ^s	615	81	32	40	664	
VALKENBURG	79 393.78 ^s	40 816.55 ^s	34 168.95	15 647.60 ^s	95 041.39	607	102	39	63	670	
VENLOO	254 600.28 ^s	145 486.53	92 876.40	52 610.13	307 210.41 ^s	2589	393	108	285	2874	
VENBAAI	71 121.58 ^s	35 140.34	35 816.12	- 675.78	70 445.80 ^s	415	87	44	43	458	
Vlodrop	3 390.82	1 597.28	1 297.71	299.57	3 690.39	44	3	1	2	46	
Voerendaal	52 713.93	25 126.24	15 345.54	9 780.70	62 494.63	382	49	13	36	418	
WEERT	80 665.49	38 240.47	28 374.01	9 866.46	90 531.95	662	90	40	50	712	
Wel	25 972.70	17 171.04	9 804.06	7 367.88	33 340.58	163	28	5	23	186	
Wessem	3 555.33	2 577.70	1 491.30	1 386.40	4 941.73	33	9	1	8	41	
Wilre	19 257.76	9 840.27	5 354.75	4 485.52	23 743.28	127	29	8	21	148	
Totaal	f 2 205 410.93	f 1 106 886.28	f 774 654.77 ^s	f 392 231.50 ^s	f 2 598 042.43 ^s	20636	3650	1188	2404	23100	
Hierbij gevoegd:											
Bijgeschreven rente	263 107.86			66 568.12	329 675.98						
Uitbetaalde	9 317.89			1 852.01	11 169.90						
Verschuldigd aan de inleggers	f 2 478 236.68			f 460 654.63 ^s	f 2 938 888.31 ^s						

RECAPITULATIE.

PROVINCIEËN.	Saldo der inlagen en terugbetalingen op 31 Dec. 1892.	DIENSTJAAR 1893.			Saldo der inlagen en terugbetalingen op 31 Dec. 1893.	Aantal boekjes in omloop op 31 Dec. 1892.	DIENSTJAAR 1893.			Aantal boekjes in omloop op 31 Dec. 1893.	Aanmerkingen.
		Bedrag der inlagen.	Bedrag der terugbetalingen. (De uitbetaalde rente inbegrepen.)	Saldo.			Uitgegeven boekjes.	Ingetrokken boekjes.	Saldo.		
Noord-Brabant	f 3 706 372.54 ^b	f 2 539 125.98	f 1 836 907.33	f 702 218.05	f 4 408 591.19 ^b	41268	7252	2597	4655	45923	
Gelderland	2 730 530.79	4 929 170.29 ^b	1 389 198.02 ^b	539 972.37	3 270 503.06	38055	6511	2146	4365	42429	
Zuid-Holland	4 990 809.87 ^b	3 892 077.78	3 217 194.28 ^b	674 883.49 ^b	5 665 693.37	81170	13828	5010	8818	80988	
Noord-Holland	5 644 062.45 ^b	4 609 083.69	3 921 127.15 ^b	687 956.53 ^b	6 332 618.99	101054	19226	6627	12599	113653	
Zeeland	1 160 619.78	767 638.67 ^b	514 632.87	253 005.80 ^b	1 413 625.58 ^b	15833	2708	866	1842	17675	
Utrecht	1 399 318.68 ^b	1 003 081.25 ^b	778 408.63	224 582.62 ^b	1 623 901.31	20347	4329	1155	3165	23512	
Friesland	658 193.77	472 241.59 ^b	353 476.27	118 765.32 ^b	776 065.09 ^b	12068	2142	804	1338	13406	
Overijssel	1 416 216.92 ^b	771 462.07	554 210.79	217 251.28	1 333 467.30 ^b	17201	3027	1090	1937	19138	
Groningen	396 778.41	269 363.05 ^b	227 503.17 ^b	41 859.88	438 638.29	6978	1340	531	818	7706	
Drente	330 172.24	231 458.16 ^b	158 198.06 ^b	73 260.10	403 432.34	3873	799	237	562	4435	
Limburg	2 205 810.93	1 166 886.28	774 654.77 ^b	392 231.50 ^b	2 598 042.43 ^b	20636	3650	1186	2464	23100	
Totaal	f 24 339 491.50 ^b	f 17 651 588.84	f 13 725 601.37	f 3 925 987.47	f 28 265 478.97 ^b	358483	64812	22240	42563	401046	
Hierbij gevoegd:											
Bijgeschreven rente	3 086 722.49			732 435.33	3 819 157.82						
Uitbetaalde „	135 893.89			26 097.15	161 991.04						
Wegens door Postambtenaren onverantwoord gelaten, en op hen niet te verhalen gelden				491.30 ^a	4913.0 ^b						
Verschuldigd aan de inleggers	f 27 562 107.88 ^b			f 4 685 011.25 ^b	f 32 247 119.13						

Het verschijnsel, dat de inlagen gedurende de maand Januari in klimmende mate blijven toenemen, deed zich ook nu wederom voor:

Verskillende mededeelingen en beschouwingen

Ingelegd bedrag Januari 1882	/	195 552.05 ^s
" " " 1883		283 446.01 ^s
" " " 1884		384 594.54
" " " 1885		452 968.22
" " " 1886		588 023.44 ^s
" " " 1887		755 849.74 ^s
" " " 1888		880 347.97
" " " 1889		1 123 107.75
" " " 1890		1 211 206.48
" " " 1891		1 282 485.19
" " " 1892		1 465 447.11 ^s
" " " 1893		1 688 104.73 ^s

Met voldoening kan worden geconstateerd; dat de percentsgewijze verhouding, tusschen het algemeen totaal der aan het einde van dit jaar in omloop zijnde boekjes en het totaal der boekjes, op dat tijdstip ten name van werklieden staande, voor de meeste provinciën (zie bijlage E van het verslag) aanmerkelijk gunstiger was, dan in het vorig jaar. Alleen in de provinciën Noord-Brabant en Limburg is die verhouding, zonder verklaarbare redenen, eenigszins achteruit gegaan. Zij bedraagt voor die provinciën thans respectievelijk 29.3 en 25.7, tegen 31.1 en 28.6, in 1892. Over het geheele Rijk genomen, bedraagt voornoemde percentsgewijze verhouding 25.7, tegen 23.3 in het vorig jaar.

Bij gemis van eene *algemeene* beroeps-statistiek hier te lande, is men nog niet tot eene *algemeene* splitsing der inleggers bij de Rijkspostspaarbank naar hunne beroepen overgegaan, omdat, zonder het bestaan daarvan deze splitsing (wier aanhouding veel arbeid zoude eischen) te weinig beteekenis zoude bezitten.

Toch verdient (in verband met de hiervoor besproken statistiek der werklieden in den geijkten zin des woords) de uitkomst van de ter directie gehouden aantekeningen betrekkelijk de beroepen der in 1893 toegetreden inleggers, belangstelling genoeg, om er te dezer plaatse het een en ander uit over te nemen.

Van de 62623 personen, in dat jaar als *nieuwe* inleggers toegetreden en als zoodanig behouden, heeft naar verhouding de jeugd het grootste contingent gevormd. Daarna bleken de dienstboden, alsmede de bedienden, van allerlei aard verreweg het sterkst vertegenwoordigd, terwijl verder met een bevredigend percentage volgen enkele andere categorieën van personen, welke nog gerekend kunnen worden, tot die maatschappelijke kringen te behooren, uit welke de Rijkspostspaarbank hare deelnemers bij voorkeur dient te trekken.

Het bij het opmaken van deze statistiek wederom gebleken verschijnsel, dat zoovele boekjes ten name van kinderen geplaatst zijn, heeft vooral dáárom beteekenis, wijl, zoo bij hen eenmaal de gewoonte is opgewekt om te sparen, de kans bestaat, dat die gewoonte gehandhaafd blijft voor het gansche leven.

Hierbij dient echter te worden opgemerkt, dat soms personen, die gaarne grootere sommen dan het bij de wet vastgestelde maximum rentegevend bedrag van *f* 800 bij de Rijkspostspaarbank vruchtdragend wenschen te beleggen, het surplus, op naam hunner minderjarige kinderen doen stellen; een feit, dat eenigszins de beteekenis van het groot aantal boekjes, ten name van kinderen gesteld, vermindert.

Het aantal der vereenigingen, van allerlei aard, welke hare kasgelden bij de Rijkspostspaarbank belegden, vermeederde in 1893 met 350.

Het bedroeg op 31 December van dat jaar 1785. Aan het einde van 1881 — het éérste levensjaar der instelling — beliep het: 32.

Het *gemiddeld* saldo-te goed der inleggers in het geheele Rijk beliep over 1893: *f* 80.40⁵, tegen *f* 76.88⁵ over 1892. De toeneming van dit gemiddeld te goed, vergeleken bij die van het vorig jaar, is slechts *f* 2.02⁵ en derhalve van zoo weinig beteekenis, dat op nieuw gehandhaafd kan worden de reeds in vorige jaarverslagen vermelde conclusie, welke tot dusver uit de hoegrootheid van het gemiddelde kon worden getrokken; de conclusie namelijk: dat van de Rijkspostspaarbank het meest gebruik gemaakt wordt door die klassen der bevolking, wier belangen de wetgever in de éérste plaats op het oog had, toen hij die instelling in het leven riep.

Misbruiken
in den dienst der
Rijkspostspaarbank

Wegens verduistering van spaarbankgelden, welke een adsistent en een brieven-gaarder in hunne bediening onder zich hadden, moest als verliespost eene som van *f* 491.30⁵ worden afgeschreven.

Maatregelen
ter bevordering van
den bloei der
instelling.

Met eene, nog altijd niet overtollig blijkende, doelmatige verspreiding van kaart-formulieren, de vooruaamste bepalingen der instelling bevattende, is in 1893 ijverig voortgegaan. Eveneens met het doen voorhangen van in het oog vallende biljetten op voor het doel geschikte plaatsen.

's Gravenhage, den 23 Juni 1894.

De Minister van Waterstaat, Handel en Nijverheid,

VAN DER SLEIJDEN.

Bijlage A.

OVERZICHT van het aantal kantoren, inleggers, inlagen en terugbetalingen, van het gezamenlijk en gemiddeld bedrag der inlagen en terugbetalingen, en van het tegoed in 1895 of aan het einde van 1895, voor elke provincie afzonderlijk en over het geheele Rijk.

PROVINCIEËN.	Aantal kantoren.	Aantal inleggers.	Aantal inlagen.	Bedrag der inlagen.	Gemiddeld bedrag van elke inlage.	Aantal terugbeta-lingen.	Bedrag der terugbetalin-gen.	Gemiddeld bedrag van elke terug-betaling.	Bedrag van het tegoed.	Gemiddeld bedrag van het tegoed op elk boekje.
	op ult°. Dec. 1893.		in 1893.					op ult°. December 1893.		
Noord-Brabant . .	180	45 923	79 367	f 2 539 125.98	f 31.99	25 495	f 1 836 907.33	f 72.05	f 5 038 647.35	f 199.71
Gelderland	169	42 420	55 831	1 929 170.29 ^s	34.55 ^s	22 239	1 389 198.02 ^s	62.46 ^s	3 720 139.55	87.76
Zuid-Holland . . .	195	89 988	153 109	3 892 077.78	25.42	59 126	3 217 134.28 ^s	54.41	6 541 517.24	72.69 ^s
Noord-Holland . .	146	113 653	212 695	4 600 083.69	21.67	90 192	3 921 127.15 ^s	43.47 ^s	7 225 231.63	63.57 ^s
Zeeland	103	17 675	30 460	767 638.67 ^s	25.19 ^s	6 872	514 632.87	74.89	1 592 007.39 ^s	90.07
Utrecht	66	23 512	42 525	1 093 081.25 ^s	23.59	15 360	778 498.63	50.68 ^s	1 837 410.00	78.15
Friesland	129	13 406	21 951	172 241.59 ^s	21.51 ^s	6 148	353 476.27	57.49 ^s	888 910.55 ^s	66.30 ^s
Overijssel	54	19 138	29 379	771 462.07	26.26	9 091	554 210.79	60.96	1 507 979.50 ^s	78.79 ^s
Groningen	99	7 796	11 305	269 363.05 ^s	23.82 ^s	3 810	227 503.17 ^s	63.02	500 882.49	64.25
Drente	51	4 435	5 601	231 458.16 ^s	41.32 ^s	1 915	158 198.06 ^s	82.61	455 505.11	102.70 ^s
Limburg	59	23 100	29 912	1 166 886.28	38.34	10 399	774 654.77 ^s	74.56	2 938 888.31 ^s	127.22 ^s
Het Rijk	1 251	401 046	672 144	f 17 651 588.84	f 26.26	250 438	f 13 725 601.37	f 54.80 ^s	f 32 247 119.14	f 80.40 ^s

*6

Bijlage B.

STAAT, aanwijzende het bedrag der inlagen en terugbetalingen, alsmede het voor- en nadeelig saldo, aan het einde van elke maand, gedurende het jaar 1895.

M A A N D.	BEDRAG DER		SALDO.	
	Inlagen.	Terug- betalingen. (De uitbetaalde rente inbegrepen.)	Voordeelig.	Nadeelig.
Januari.	f 1 688 104.73 ⁵	f 1 088 503.09	f 599 601.64 ⁵	f "
Februari	1 502 331.87	1 029 073.69	473 258.18	"
Maart	1 323 550.04 ⁵	1 189 915.44	133 634.60 ⁵	"
April	1 233 928.06 ⁵	1 271 317.75	"	37 389.68 ⁵
Mei	1 635 518.50	1 286 408.07	349 110.43	"
Juni.	1 478 594.41 ⁵	989 351.47	489 242.94 ⁵	"
Juli	1 617 561.34	1 067 853.60 ⁵	549 707.73 ⁵	"
Augustus	1 497 843.54	1 120 082.82 ⁵	377 760.71 ⁵	"
September.	1 307 685.66 ⁵	1 109 223.44	198.462.22 ⁵	"
October	1 406 257.59	1 209 877.38	196 380.21	"
November.	1 520 304.79 ⁵	1 205 389.08 ⁵	314 915.71	"
December.	1 439 908.28	1 158 605.52 ⁵	281 302.75 ⁵	"
Totaal	f 17 651 588.84	f 13 725 601.37	f 3 963 377.15 ⁵	f 37 389.68 ⁵
			Voordeelig saldo	f 3 963 377.15 ⁵
			Nadeelig "	37 389.68 ⁵
			Blijft voordeelig "	f 3 925 987.47
Hieraan is nog toe te voegen:				
a.	Uitbetaalde rente, ten bedrage van.			26 097.15
b.	Bijgeschreven			732 435.33
c.	Aan onverantwoord gebleven, en op de daarbij betrokken post-ambtenaren niet te verhalen gelden			491.30 ⁵
			Te zamen	f 4 685 011.25 ⁵

Bijlage C.

S T A A T,

aanwijzende het aantal in omloop zijnde boekjes en het tegoed der inleggers

(provincie'sgewijs), op het einde van de jaren 1881, 1882, 1883, 1884,

1885, 1886, 1887, 1888, 1889, 1890, 1891, 1892 en 1893.

PROVINCIEËN.

AANTAL BÖEKJES IN OMLOOP OP HET EINDE VAN:

PROVINCIEËN.

	1881.	1882.	1883.	1884.	1885.	1886.	1887.	1888.	1889.	1890.	1891.	1892.	1893.	1881.	1882.	1883.
Noord-Brabant . . .	3 128	5 472	7 012	10 019	13 258	16 400	19 853	23 955	28 466	33 171	37 198	41 268	45 923	f 178 716.32 ^s	f 384 090.74	f 581 210.03
Gelderland . . .	2 525	5 318	7 737	10 266	12 591	15 653	18 901	22 536	26 394	30 361	34 044	38 055	42 420	95 980.13	226 133.70	365 525.22
Zuid-Holland . . .	5 905	11 887	16 925	21 738	27 178	33 681	39 721	46 456	54 336	63 382	72 328	81 170	89 988	202 828.54	479 042.94	715 911.78 ^s
Noord-Holland . . .	4 197	9 683	15 488	21 519	27 437	35 679	44 040	53 776	65 987	77 607	88 480	101 054	113 653	162 045.39	304 353.00 ^s	687 613.78 ^s
Zeeland	1 557	2 721	3 913	4 951	6 041	7 213	8 681	10 043	11 474	12 956	14 421	15 833	17 675	41 624.07 ^s	91 817.35 ^s	142 417.31 ^s
Utrecht	1 214	2 221	3 253	4 812	6 023	7 297	8 691	10 365	12 751	15 225	17 614	20 347	23 513	19 195.87	39 873.40	154 768.92 ^s
Friesland	1 167	2 226	3 111	3 838	4 541	5 239	6 147	7 210	8 717	10 115	11 122	12 098	13 406	25 255.98	60 692.27	112 179.97
Overijsel	1 130	2 469	3 383	4 412	5 229	6 552	7 910	9 330	11 398	13 899	15 630	17 201	19 138	33 605.53 ^s	83 825.01 ^s	130 455.44
Groningen	620	1 025	1 457	1 755	2 017	2 548	3 074	3 664	4 581	5 575	6 301	6 978	7 796	15 932.43	36 696.32 ^s	47 065.57
Drente	270	538	796	1 074	1 258	1 536	1 883	2 168	2 561	3 027	3 426	3 873	4 435	7 065.85	23 799.37 ^s	38 477.67
Limburg	1 118	2 682	3 947	5 484	6 735	8 191	10 126	12 051	14 480	16 552	18 482	20 636	23 100	46 366.73	127 651.43	232 979.68
Totaal	22 831	46 242	67 922	90 798	112 308	139 989	169 027	201 763	241 175	281 870	319 106	358 483	401 046	f 858 622.85 ^s	f 2 018 975.56	f 3 217 605.39

TEGOED DER INLEGGERS OP HET EINDE VAN:

	1884.	1885.	1886.	1887.	1888.	1889.	1890.	1891.	1892.	1893.
	f 833 179.09	f 1 101 255.20 ^s	f 1 450 906.90	f 1 815 259.04	f 2 204 500.05 ^s	f 2 777 363.63 ^s	f 3 394 728 12 ^s	f 3 734 323.10	f 4 221 566.55 ^s	f 5 038 647.35
	531 567.26	717 630.49 ^s	1 016 181.10	1 275 186.04	1 608 000.53	1 983 440.15	2 427 775.27	2 732 977.34 ^s	3 093 804.20	3 720 139.55
	988 492.04 ^s	1 397 616.95 ^s	1 925 326.16	2 342 387.62	2 838 456.45 ^s	3 646 309.62	4 397 138.00 ^s	4 965 035.11 ^s	5 703 693.81 ^s	6 541 517.24
	1 024 659.69 ^s	1 415 647.64 ^s	2 060 163.01	2 626 103.91	3 262 453.78 ^s	4 048 860.54 ^s	4 770 834.41	5 465 978.06 ^s	6 366 413.63 ^s	7 225 231.63
	217 471.15 ^s	285 088.58 ^s	389 812.20 ^s	515 386.33	626 836.27	707 471.63	1 001 183.52	1 112 705.95 ^s	1 304 503.55	1 592 007.39 ^s
	225 523.09	311 175.29 ^s	441 401.45 ^s	554 730.33 ^s	750 908.12 ^s	955 801.01	1 205 272.94	1 372 221.92	1 569 250.97 ^s	1 837 410.00
	158 165.46 ^s	208 491.54 ^s	264 227.81	338 043.76 ^s	429 726.76 ^s	521 297.13	621 151.77	680 504.58 ^s	749 080.36	888 910.55 ^s
	188 460.55	258 905.44 ^s	378 398.54	490 572.94	622 723.29	787 368.48 ^s	953 455.53 ^s	1 095 872.43 ^s	1 256 411.86 ^s	1 507 979.50 ^s
	67 044.97	91 994.95	141 399.73 ^s	171 383.93	227 177.88 ^s	297 445.27 ^s	363 056.95 ^s	389 056.76 ^s	446 797.87	500 882.49
	57 177.27	71 479.64	101 992.01	132 125.55	183 561.58	243 090.78 ^s	299 179.35	331 282.49 ^s	371 448.38	455 505.11
	358 978.08	508 701.58 ^s	698 923.76	921 540.30 ^s	1 166 066.65 ^s	1 464 563.29 ^s	1 817 024.77 ^s	2 133 766.71 ^s	2 478 236.68	2 938 888.31 ^s
Totaal	f 4 650 717.67	f 6 368 017.40 ^s	f 8 865 642.77 ^s	f 11 152 725.76 ^s	f 13 980 411.39 ^s	f 17 522 911.56	f 21 250 500.65 ^s	f 24 013 724.49 ^s	f 27 562 107.88 ^s	f 32 247 119.14

AANTAL BÖEKJES IN OMLOOP OP HET EINDE VAN:

PROVINCIEËN.

	1881.	1882.	1883.	1884.	1885.	1886.	1887.	1888.	1889.	1890.	1891.	1892.	1893.	1881.	1882.	1883.
Noord-Brabant . . .	3 128	5 472	7 012	10 919	13 258	16 400	19 853	23 955	28 466	33 171	37 198	41 268	45 923	f 178 716.32 ^s	f 384 090.74	f 581 210.03
Gelderland . . .	2 525	5 318	7 737	10 266	12 591	15 653	18 901	22 536	26 394	30 361	34 044	38 055	42 420	95 980.13	226 133.70	365 525.22
Zuid-Holland . . .	5 905	11 887	16 925	21 738	27 178	33 681	39 721	46 456	54 336	63 382	72 328	81 170	89 988	202 828.54	479 042.94	715 911.78 ^s
Noord-Holland . . .	4 197	9 683	15 488	21 519	27 437	35 679	44 040	53 776	65 987	77 607	88 480	101 054	113 653	162 045.39	394 353.00 ^s	687 613.78 ^s
Zeeland	1 557	2 721	3 913	4 951	6 041	7 213	8 681	10 043	11 474	12 956	14 421	15 833	17 675	41 621 07 ^s	91 817 35 ^s	142 417 31 ^s
Utrecht	1 214	2 221	3 253	4 812	6 023	7 297	8 691	10 565	12 751	15 225	17 614	20 347	23 512	19 195.87	99 873.40	154 768.92 ^s
Friesland	1 167	2 226	3 111	3 838	4 541	5 229	6 147	7 219	8 747	10 115	11 122	12 098	13 406	25 255.98	69 692.27	112 179.07
Overijsel	1 130	2 469	3 383	4 412	5 229	6 552	7 919	9 330	11 398	13 899	15 630	17 201	19 138	33 605.53 ^s	85 825.01 ^s	130 455.44
Groningen	620	1 025	1 457	1 755	2 017	2 548	3 074	3 664	4 581	5 575	6 361	6 978	7 796	15 932.43	36 696.32 ^s	47 065.57
Drente	270	538	796	1 074	1 258	1 536	1 883	2 168	2 561	3 027	3 426	3 873	4 435	7 065.85	23 799 37 ^s	38 477.67
Limburg	1 118	2 682	3 947	5 484	6 735	8 191	10 126	12 051	14 480	16 552	18 482	20 636	23 100	46 366.73	127 651.43	232 979.68
Totaal	22 831	46 242	67 922	90 798	112 308	139 989	169 027	201 763	241 175	281 870	319 166	358 483	401 046	f 858 622.85 ^s	f 2 018 975.56	f 3 217 605.39

TEGOED DER INLEGGERS OP HET EINDE VAN:

	1884.	1885.	1886.	1887.	1888.	1889.	1890.	1891.	1892.	1893.
	f 833 179.00	f 1 101 255.20 ^s	f 1 450 996.90	f 1 815 259.04	f 2 204 500.05 ^s	f 2 777 363.63 ^s	f 3 394 728 12 ^s	f 3 734 323.10	f 4 221 566.55 ^s	f 5 038 647.35
	531 567.26	717 630.49 ^s	1 016 181.10	1 275 186 04	1 608 000.53	1 983 440.15	2 427 775.27	2 732 977.34 ^s	3 093 804 20	3 720 139.55
	988 492.04 ^s	1 397 646.95 ^s	1 925 326.16	2 312 387 62	2 838 456 45 ^s	3 646 309.62	4 397 138.00 ^s	4 965 035.11 ^s	5 703 693.81 ^s	6 541 517.24
	1 024 659.69 ^s	1 415 647.64 ^s	2 060 163.01	2 626 103.91	3 262 453.78 ^s	4 048 860.54 ^s	4 770 834 41	5 465 978.06 ^s	6 366 413.63 ^s	7 225 231.63
	217 471.15 ^s	285 088 58 ^s	389 812 29 ^s	515 386.33	696 836.27	797 471.63	1 001 183.52	1 112 765.95 ^s	1 304 593 55	1 592 007.39 ^s
	225 523.09	311 175 29 ^s	441 401 45 ^s	554 736.33 ^s	750 908.12 ^s	955 891.01	1 205 272.94	1 372 221.92	1 569 250.97 ^s	1 837 410.00
	158 165.46 ^s	208 491.54 ^s	264 227.81	338 043.76 ^s	429 726.76 ^s	521 297.13	621 151.77	680 504.58 ^s	749 980.36	888 910.55 ^s
	188 460 55	258 905.44 ^s	378 398.54	490 572.94	622 723.29	787 268.48 ^s	953 155.53 ^s	1 095 872.43 ^s	1 256 411.86 ^s	1 507 979.50 ^s
	67 044.97	91 994.95	141 399.73 ^s	171 383.93	227 177.88 ^s	297 445 27 ^s	363 056 05 ^s	389 056.76 ^s	446 797 87	500 882.49
	57 177.27	71 479.64	101 992.01	132 125.55	183 561.58	243 090 78 ^s	299 179.35	331 282.49 ^s	371 448.38	455 595 11
	358 978.08	508 701.58 ^s	698 923.76	921 540.30 ^s	1 166 066.65 ^s	1 464 593 29 ^s	1 817 024.77 ^s	2 133 766.71 ^s	2 478 236.68	2 938 888.31 ^s
Totaal	f 4 650 717.67	f 6 368 017.40 ^s	f 8 865 642.77 ^s	f 11 152 725.76 ^s	f 13 980 411 30 ^s	f 17 522 911.56	f 21 250 500.65 ^s	f 24 013 724.49 ^s	f 27 562 107.88 ^s	f 32 247 119.14

Bijlage D.

STAAT, aanwijzende het aantal der op ultimo December 1893
in omloop zijnde spaarbankboekjes, gesplitst naar het
bedrag van het tegoed.

PROVINCIEËN.	Aantal boekjes, waarop ult°. December 1892 een tegoed was van :				Totaal aantal boekjes.
	Beneden- f 1.	f 1 tot beneden f 10.	f 10 tot beneden f 100.	f 100 en meer	
Noord-Brabant	7 782	10 887	14 328	12 926	45 923
Gelderland	8 216	10 307	13 651	10 246	42 420
Zuid-Holland	25 852	20 741	26 188	17 207	89 988
Noord-Holland	38 655	28 479	28 280	18 239	113 653
Zeeland	2 866	4 439	6 596	3 774	17 675
Utrecht	5 408	5 816	7 386	4 902	23 512
Friesland	2 708	3 354	4 967	2 377	13 406
Overijssel	4 033	4 724	6 204	4 177	19 138
Groningen	1 197	2 163	3 049	1 387	7 796
Drente	503	1 109	1 649	1 174	4 435
Limburg	3 340	5 390	7 123	7 247	23 100
Totaal	100 560	97 409	119 421	83 656	401 046

Bijlage E.

STAAT, betrekkelijk de verhouding van het aantal werklieden tot het totaal der inleggers,

PROVINCIEËN.	Aantal boekjes in 1893 uitgegeven.	Aantal boekjes in 1893 uitgegeven, welke gedurende dat jaar geheel zijn afbetaald.	Aantal der in 1893 uitgegeven boekjes, die aan het einde van dat jaar nog in omloop zijn.	Aantal der in kolom 4 aangeduide boekjes, staande ten name van werklieden.	Percentsgewijze verhouding tusschen kolommen 4 en 5.
1.	2.	3.	4.	5.	6.
Noord-Brabant	7 252	240	7 012	2 052	29.3
Gelderland	6 511	179	6 332	1 610	25.4
Zuid-Holland	13 828	550	13 278	3 248	25.5
Noord-Holland	19 226	742	18 484	4 569	24.7
Zeeland	2 708	58	2 650	655	24.7
Utrecht	4 320	121	4 199	972	23.1
Friesland	2 142	71	2 071	534	25.8
Overijssel	3 027	107	2 920	1 052	36.—
Groningen	1 349	30	1 319	315	23.9
Drente	799	13	786	191	24.3
Limburg	3 650	78	3 572	919	25.7
Totaal	64 812	2 189	62 623	16 117	25.7
Af: kantoor Amsterdam	13 248	573	12 675	3 288	25.9
Blijft voor het overig deel des Rijks.	51 564	1 616	49 948	12 829	25.7

Bijlage F.

OVERZICHT der uitbetaalde rente op geheel afbetaalde boekjes,
en der bijgeschreven rente (provincie's gewijze) over het
jaar 1895.

PROVINCIEËN.	Rente.		Totaal.	Aanmerkingen.
	Uitbetaald.	Bijgeschreven.		
Noord-Brabant . . .	f 3 294.44	f 111 076.40	f 114 370.84	
Gelderland	2 563.24	83 799.84	86 363.08	
Zuid-Holland	6 481.27	156 508.66	162 989.93	
Noord-Holland	7 131.14	163 730.32	170 861.46	
Zeeland	980.44	33 517.60	34 498.04	
Utrecht	1 229.51	42 346.89	43 576.40	
Friesland	733.95	19 430.92	20 164.87	
Overijssel	1 133.87	33 182.49	34 316.36	
Groningen	523.01	11 701.73	12 224.74	
Drente	224.27	10 572.36	10 796.63	
Limburg	1 852.01	66 568.12	68 420.13	
Totaal. . .	f 26 097.15	f 732 435.33	f 758 532.48	

Bijlage G.

STAAT, aantonende de percentsgewijze verhouding van het aantal inlagen in postzegels en van het bedrag dier inlagen tot het totaal.

JAREN.	Aantal inlagen in postzegelformulieren.	Totaal aantal inlagen.	Percentsgewijze verhouding.	Bedrag vertegenwoordigd door postzegelformulieren.	Totaal bedrag der inlagen.	Percentsgewijze verhouding.
1881	13 088	86 023	15.2	f 13 088.00	f 1 126 961.96	1.2
1882	31 610	176 959	17.9	31 610.00	2 157 710.39 ⁵	1.5
1883	28 464	216 691	13.1	28 464.00	2 884 478.08	1.—
1884	37 647	267 298	14.1	37 647.00	3 857 453.50 ⁵	1.—
1885	34 339	300 502	11.4	34 339.00	4 920 790.73	0.7
1886	34 810	346 479	10.1	34 810.00	6 615 657.42 ⁵	0.5
1887	37 307	394 237	9.5	37 307.00	7 643 431.85	0.5
1888	43 334	445 799	9.8	43 334.00	9 282 802.89	0.5
1889	53 257	504 933	10.5	53 257.00	11 479 594.09 ⁵	0.5
1890	62 370	548 165	11.4	62 370.00	12 973 500.84	0.5
1891	60 942	562 549	10.8	60 942.00	13 558 868.79	0.5
1892	58 141	617 835	9.4	58 141.00	15 372 184.59	0.4
1893	54 919	672 144	8.2	54 919.00	17 651 588.84	0.3
Totaal . . .	550 228	5 139 614	10.7	f 550 228.00	f 109 525 023.99	0.5

Bijlage H.

OVERZICHT van de volstreckte en percentsgewijze vermeerdering der in omloop zijnde boekjes en van het tegoed der inleggers over 1881—1893.

JAAR.	Aantal boekjes aan het einde van elk jaar in omloop.	Vermeerdering van het eene jaar tot het andere.		Tegoed der inleggers aan het einde van elk jaar.	Vermeerdering van het eene jaar tot het andere.	
		Volstreckte.	Percentsgewijze.		Volstreckte.	Percentsgewijze.
1881	22 831	"	"	f 858 622.85 ⁵	"	"
1882	46 242	23 411	102.5	2 018 975.56	f 1 160 352.70 ⁵	135.—
1883	67 922	21 680	46.8	3 217 605.39	1 198 629.83	59.—
1884	90 798	22 876	33.6	4 650 717.67	1 433 112.28	44.5
1885	112 308	21 510	23.6	6 368 017.40 ⁵	1 717 299.73 ⁵	36.9
1886	139 989	27 681	24.6	8 865 642.77 ⁵	2 497 625.37	39.2
1887	169 027	29 039	20.7	11 152 725.76 ⁵	2 287 082.99	25.8
1888	201 763	32 736	19.3	13 980 411.39 ⁵	2 827 685.63	20.5
1889	241 175	39 412	19.5	17 522 911.56	3 542 500.16	25.3
1890	281 870	40 695	16.9	21 250 500.65 ⁵	3 727 589.09 ⁵	21.3
1891	319 106	37 236	13.2	24 013 724.49 ⁵	2 763 223.84	13.—
1892	358 483	39 377	12.3	27 562 107.88 ⁵	3 548 383.39	14.8
1893	401 046	42 563	11.9	32 247 119.14	4 685 011.25 ⁵	17.—

Bijlage I.

O V E R Z I C H T

van het aantal en het bedrag der inlagen en terugbetalingen en van het aantal uitgegeven en afbetaalde boekjes, over de jaren 1881—1893; zoomede van het saldo-tegoed en de in omloop zijnde spaarbankboekjes op het einde dier jaren, een en ander betreffende particulieren en vereenigingen.



	NOORD-BRABANT.			GELDERLAND.			ZUID-HOLLAND.			NOORD-HOLLAND.			ZEELAND.			UTRECHT.			FRIESLAND.			OVERIJSEL.			GRONINGEN.			DRENTE.			LIMBURG.			TOTAAL-GENERAAL.				
	Particulieren.	Vereenigingen.	Totaal.	Particulieren.	Vereenigingen.	Totaal.	Particulieren.	Vereenigingen.	Totaal.	Particulieren.	Vereenigingen.	Totaal.	Particulieren.	Vereenigingen.	Totaal.	Particulieren.	Vereenigingen.	Totaal.	Particulieren.	Vereenigingen.	Totaal.	Particulieren.	Vereenigingen.	Totaal.	Particulieren.	Vereenigingen.	Totaal.	Particulieren.	Vereenigingen.	Totaal.	Particulieren.	Vereenigingen.	Totaal.	Particulieren.	Vereenigingen.	Totaal.	Particulieren.	Vereenigingen.
Bedrag der inlagen 1 April 1881—31 December 1892	12 943 521.02	110 646.54	13 054 167.56	9 506 856.23	441 889.66	9 948 745.89	20 926 996.20	579 118.35	21 506 114.55	23 804 349.98	280 859.47	24 085 209.45	3 785 728.00	109 471.24	3 895 199.24	4 923 384.92	49 126.08	4 972 514.00	2 600 109.91	31 504.85	2 631 674.76	3 742 709.31	74 475.17	3 817 244.48	1 452 191.17	8 797.63	1 460 988.80	1 106 752.18	12 851.07	1 119 603.25	5 609 191.18	72 784.06	5 681 976.15	96 401 850.12	1 471 585.02	91 873 435.15		
" " " 1893	2 516 514.91	22 611.07	2 539 125.98	1 898 977.26	30 193.03	1 929 170.29	3 832 462.70	59 615.08	3 892 077.78	4 528 771.35	80 312.33	4 609 083.69	745 686.84	21 951.83	767 638.67	986 604.22	16 477.03	1 003 081.25	462 826.87	9 414.72	472 241.59	751 128.23	20 333.84	771 462.07	266 442.01	2 921.04	269 363.05	220 743.50	4 714.66	231 458.16	1 155 675.03	11 211.24	1 166 886.28	17 374 832.93	279 755.90	17 651 588.84		
" " " 1 April 1881—31 December 1893	45 460 035.93	133 257.61	45 593 293.54	11 405 833.49	472 082.69	11 577 916.18	24 759 458.90	638 733.43	25 398 192.33	28 333 121.34	361 471.80	28 694 293.44	4 531 414.84	131 422.07	4 662 837.92	5 909 989.14	65 603.11	5 975 592.26	3 062 936.78	40 979.57	3 103 916.35	4 493 897.54	94 809.01	4 588 706.55	1 718 633.18	41 718.07	1 730 351.66	1 333 495.08	17 565.73	1 351 061.41	6 764 866.22	83 996.21	6 848 862.43	107 773 683.06	1 751 340.93	109 525 023.99		
Bedrag der terugbetalingen 1 April 1881—31 Dec. 1892	9 205 817.32	80 977.60	9 286 794.92	6 820 100.53	98 114.56	6 918 215.10	15 099 532.61	515 772.06	16 515 304.67	18 237 136.00	203 411.00	18 440 547.00	2 646 298.86	88 280.60	2 734 579.40	3 541 512.63	31 679.69	3 573 192.32	1 950 051.35	23 417.03	1 973 474.99	2 048 313.49	52 715.26	2 701 028.45	4 058 882.97	5 327.42	1 064 210.39	781 397.75	8 033.26	789 431.01	3 424 536.57	51 628.65	3 476 165.22	66 374 585.80	1 159 257.84	67 533 943.64		
" " " 1893	4 816 966.60	20 000.72	4 836 967.32	1 364 643.69	24 554.33	1 389 198.02	3 164 410.87	55 783.41	3 217 194.28	3 863 702.76	57 424.39	3 921 127.15	498 943.94	15 688.93	514 632.87	765 141.66	13 356.97	778 498.63	347 938.39	5 537.88	353 476.27	538 811.69	15 399.16	554 210.79	225 149.67	2 353.50	227 563.17	154 552.40	3 045.57	158 198.06	762 994.14	41 660.63	774 654.77	13 500 195.80	225 405.56	13 725 601.37		
" " " 1 April 1881—31 Dec. 1893	14 082 723.93	100 978.41	14 184 702.34	8 184 744.23	122 698.89	8 307 443.12	19 160 943.48	571 555.47	19 732 498.96	22 100 838.76	260 835.39	22 361 674.15	3 145 242.80	103 969.53	3 249 212.33	4 306 654.29	45 036.66	4 354 690.95	2 297 995.74	28 955.51	2 326 051.26	3 187 124.82	68 114.42	3 255 239.24	1 284 032.64	7 680.93	1 291 713.57	935 950.24	11 678.83	947 629.07	4 187 530.71	63 289.28	4 250 819.99	79 874 781.60	1 384 703.35	81 259 545.01		
Saldo tegewol op ult. December 1892	4 487 861.66	33 704.88	4 521 566.54	3 044 649.36	48 154.83	3 093 804.20	5 634 023.57	69 676.24	5 703 699.81	6 292 962.15	73 451.48	6 366 413.63	1 281 142.28	23 361.27	1 304 503.55	1 554 046.88	15 204.29	1 569 250.97	740 165.68	9 814.68	749 980.36	1 231 386.82	22 025.04	1 256 411.86	442 757.04	4 010.22	446 767.26	366 220.72	5 231.65	371 448.38	2 456 003.94	21 032.74	2 477 236.68	27 235 825.94	326 281.94	27 562 107.88		
" " " 1893	5 001 353.58	37 293.76	5 038 647.35	3 064 379.25	55 760.30	3 720 139.55	6 467 661.21	73 856.92	6 541 517.24	7 120 424.29	104 807.33	7 225 231.63	1 500 413.83	31 593.56	1 592 007.39	1 816 977.22	20 432.72	1 612 440.11	874 398.88	14 511.67	888 910.55	1 470 354.60	28 624.81	1 507 979.50	496 170.93	4 711.55	500 382.49	449 060.64	6 444.40	455 505.11	2 917 228.25	21 060.06	2 938 888.31	31 847 422.80	399 696.33	32 247 119.14		
Aantal inlagen 1 April 1881—31 December 1892	542 969	4 717	547 686	386 879	1 857	388 736	1 059 151	6 986	1 066 137	1 304 025	5 442	1 309 467	226 154	1 471	227 625	251 066	661	251 727	172 588	728	173 326	193 817	991	194 808	71 284	197	71 481	35 942	179	36 121	199 617	739	200 356	4 443 492	23 978	4 467 470		
" " " 1893	78 528	839	79 367	55 378	453	55 831	151 930	1 179	153 109	211 371	1 324	212 695	30 092	377	30 469	42 352	173	42 525	21 851	100	21 951	29 119	260	29 379	11 244	61	11 305	5 558	43	5 601	29 761	151	29 912	667 184	4 960	672 144		
" " " 1 April 1881—31 December 1893	621 497	5 556	627 053	442 257	2 310	444 567	1 211 081	8 165	1 219 246	1 515 396	6 766	1 522 162	256 246	1 848	258 094	293 418	834	294 252	194 439	838	195 277	222 936	1 251	224 187	82 528	258	82 786	41 500	222	41 722	220 378	890	230 268	5 110 676	28 938	5 139 614		
Aantal terugbetalingen 1 April 1881—31 December 1892	435 393	847	436 240	114 973	1 008	115 981	331 841	2 474	334 315	437 037	1 815	438 852	39 339	419	39 758	68 708	336	69 044	38 511	185	38 696	49 794	370	50 164	17 393	57	17 450	9 034	83	9 117	52 743	352	53 095	1 294 766	7 946	1 302 712		
" " " 1893	25 320	175	25 495	22 012	227	22 239	58 743	383	59 126	89 632	560	90 192	6 767	105	6 872	15 268	92	15 360	6 099	49	6 148	8 983	108	9 091	3 582	28	3 610	1 885	30	1 915	10 318	72	10 390	248 609	1 829	250 438		
" " " 1 April 1881—31 December 1893	460 713	1 022	461 735	136 985	1 235	138 220	390 584	2 857	393 441	526 669	2 375	529 044	46 106	524	46 630	83 976	428	84 404	44 610	234	44 844	58 777	478	59 255	20 975	85	21 060	10 919	113	11 032	63 061	424	63 485	1 543 375	9 775	1 553 150		
Aantal uitgegeven boekjes 1 April 1881—31 Dec. 1892	50 748	250	50 998	50 566	288	50 854	113 728	424	114 162	136 121	514	136 635	21 431	159	21 590	27 939	85	28 024	17 329	83	17 412	23 704	124	23 828	9 813	34	9 847	5 365	30	5 395	28 071	120	28 191	490 825	2 111	492 936		
" " " 1893	7 212	40	7 252	6 472	39	6 511	13 766	62	13 828	19 129	97	19 226	2 682	26	2 708	4 297	23	4 320	2 128	14	2 142	3 000	27	3 027	1 344	5	1 349	792	7	799	3 040	10	3 050	64 462	350	64 812		
" " " 1 April 1881—31 Dec. 1893	63 960	290	64 250	57 038	327	57 365	127 594	486	127 990	155 250	611	155 861	24 113	185	24 298	32 236	108	32 344	19 457	97	19 554	26 704	151	26 855	11 157	39	11 196	6 157	37	6 194	31 711	130	31 841	355 287	2 461	357 748		
Aantal afbetaalde boekjes 1 April 1881—31 Dec. 1892	15 654	76	15 730	12 737	62	12 799	32 874	118	32 992	35 438	143	35 581	5 729	98	5 757	7 662	15	7 677	5 313	31	5 344	6 607	20	6 627	2 864	5	2 869	1 513	9	1 522	7 547	38	7 585	133 908	545	134 453		
" " " 1893	2 582	15	2 597	2 134	12	2 146	4 987	23	5 010	6 594	33	6 627	858	8	866	1 147	8	1 155	799	5	804	1 078	12	1 090	527	4	531	235	2	237	1 177	9	1 186	22 118	131	22 249		
" " " 1 April 1881—31 Dec. 1893	18 236	91	18 327	14 871	74	14 945	37 861	141	38 002	42 032	176	42 208	6 587	36	6 623	8 809	23	8 832	6 112	36	6 148	7 685	32	7 717	3 391	9	3 400	1 748	11	1 759	8 694	47	8 741	156 026	676	156 702		
Aantal in omloop zijnde boekjes op ult. December 1892	41 094	174	41 268	37 829	226	38 055	80 864	306	81 170	100 682	371	101 054	15 702	131	15 833	20 277	70	20 347	12 016	52	12 068	17 097	104	17 201	6 949	29	6 978	3 852	21	3 873	20 554	82	20 636	356 917	1 566	358 483		
Alsvoeren op ult. December 1893	45 734	199	45 933	42 167	253	42 420	89 643	345	89 988	113 218	435	113 653	17 526	149	17 675	23 427	85	23 512	13 345	61	13 406	19 019	119	19 138	7 766	30	7 796	4 409	26	4 435	23 017	83	23 100	399 261	1 785	401 046		

Bijlage Ia.

T A B E L,

aanwijzende de verkregen rente gedurende het dienstjaar **1893**, wegens
 belegging van gelden in Nederlandsche Staatsschuld, benevens
 in Effecten en Pandbrieven.

Beschrijving der beleggingen	Aankoopwaarde op 1 Januari 1893	Aankoopwaarde op 31 December 1893
Nederlandsche Staatsschuld
Effecten
Pandbrieven
Totaal
...
...

BENAMING VAN HET FONDS.	Geschatte waarde van het saldo op 31 December 1892.	Aangekocht (Provisie inbegrepen).
Overgebracht	f 3 297 610.00	f 1 114 000.15
3½% Obligatiën Gemeente Dordrecht (April—Oct.) . . .	41 265.00	"
" " " " (Juni—Dec.) . . .	266 257.50	"
" " " Enschede	258 070.00	"
" " " Gouda	"	33 583.75
" " " 's Gravenhage (April—Oct.) . .	59 700.00	280 766.25
" " " " (Mei—Nov.) . . .	154 225.00	"
" " " Groningen	142 000.00	"
3% " " Haarlem (Jan—Juli)	45 120.00	"
" " " " (April—Oct.)	"	413 250.00
3½% " " "	174 885.00	"
4% " " 's Hertogenbosch	90 500.00	"
3½% " " Kampen (April—Oct)	32 505.00	"
" " " " (Juli)	97 515.00	"
" " " Leeuwarden	324 065.00	"
" " " Leiden	301 950.00	"
" " " Maastricht	106 425.00	"
" " " Meppel	"	126 560.00
" " " Nijmegen	431 430.00	"
" " " Rotterdam (Maart—Sept.) . . .	571 130.00	98 000.00
" " " " (April—Oct.)	328 648.50	"
" " " Schiedam	64 680.00	"
" " " Tiel	19 601.25	"
" " " Utrecht	387 055.00	248 252.50
" " " Zaandam	29 400.00	"
4% " " "	22 000.00	"
3½% " " Zaltbommel	77 429.08	"
Over te brengen	f 7 323 466.33	f 2 314 412.65

Te zamen.	Afgelost of uitgeloot.	Saldo op ultimo December 1893.	Genoten rente.	Gemiddeld rente-bedrag.
f 4 411 610.15	f 67 000.00	f 4 344 610.15	f 141 518.17	
41 265.00	2 000.00	39 265.00	1 452.50	3.56%
266 257.50	5 000.00	261 257.50	9 470.41	3.56 "
258 070.00	2 000.00	256 070.00	9 100.00	3.55 "
33 583.75	"	33 583.75	446.08	3.54 "
340 466.25	"	340 466.25	11 146.06	3.52 "
154 225.00	1 000.00	153 225.00	5 401.66	3.52 "
142 000.00	1 000.00	141 000.00	4 964.17	3.50 "
45 120.00	1 000.00	44 120.00	1 425.00	3.20 "
413 250.00	"	413 250.00	9 739.58	3.16 "
174 885.00	6 000.00	168 885.00	6 125.00	3.56 "
90 500.00	1 000.00	89 500.00	3 580.00	4.00 "
32 505.00	3 000.00	29 505.00	1 128.75	3.55 "
97 515.00	"	97 515.00	3 465.00	3.55 "
324 065.00	5 000.00	319 065.00	11 340.00	3.55 "
301 950.00	4 000.00	297 950.00	10 605.00	3.54 "
106 425.00	"	106 425.00	3 762.50	3.54 "
126 560.00	"	126 560.00	2 103.11	3.54 "
431 430.00	5 000.00	426 430.00	15 155.00	3.55 "
669 130.00	6 000.00	663 130.00	20 883.33	3.54 "
328 648.50	5 000.00	323 648.50	11 516.75	3.52 "
64 680.00	"	64 680.00	2 310.00	3.57 "
19 601.25	1 000.00	18 601.25	682.50	3.57 "
635 307.50	12 000.00	623 307.50	17 450.71	3.52 "
29 400.00	1 000.00	28 400.00	1 038.33	3.57 "
22 000.00	22 000.00	"	733.33	4.00 "
77 429.08	4 500.00	72 929.08	2 751.87	3.57 "
f 9 637 878.98	f 154 500.00	f 9 483 378.98	f 309 294.81	

BENAMING VAN HET FONDS.	Geschatte waarde van het saldo op 31 December 1892.	Aangekocht (Provisie inbegrepen).
Overgebracht	f 7 323 466.33	f 2 314 412.65
3½ % Obligatiën Gemeente Zeist	76 450.91	"
" " " Zutphen	46 787.50	"
" " " Zwolle	72 520.00	"
3¾ % " Polder Nieuwkoop	"	94 881.25
3½ % " " Reeuwijk	36 860.00	"
" Pandbrieven Amsterdamsche Hypotheekbank . . .	132 660.00	39 557.50
4 % " " "	367 537.50	"
3½ % " 's Gravenhaagsche "	127 400.00	"
4 % " " " "	20 100.00	"
3½ % " Hollandsche " Met premie	272 355.00	"
" " " " Zonder "	289 545.00	26 822.50
4 % " " " "	146 450.00	"
4½ % " " " "	13 260.00	"
3½ % " Nationale "	329 175.00	36 965.00
4 % " " " "	103 020.00	"
4½ % " " " "	8 180.00	"
3½ % " Rotterdamsche " voor Nederl.	684 062.50	50 745.00
4 % " " " " "	63 593.75	"
Effecten en Pandbrieven	f 10 113 423.49	f 2 563 383.90

Te zamen.	Afgelost of uitgeloot.	Saldo op ultimo December 1893.	Genoten rente.	Gemiddeld rente-bedrag.
f 9 637 878.98	f 154 500.00	f 9 483 378.98	f 309 294.81	
76 450.91	6 000.00	70 450.91	2 520.00	3.57 %
46 787.50	3 000.00	43 787.50	1 610.00	3.55 "
72 520.00	4 000.00	68 520.00	2 450.00	3.57 "
94 881.25	"	94 881.25	296.87 ⁵	3.75 "
36 860.00	"	36 860.00	1 330.00	3.61 "
172 217.50	"	172 217.50	5 687.50	3.54 "
367 537.50	40 000.00	327 537.50	13 380.00	3.95 "
127 400.00	4 000.00	123 400.00	4 410.00	3.57 "
20 100.00	3 000.00	17 100.00	680.00	3.98 "
272 355.00	5 125.00	267 230.00	9 327.50	3.48 "
316 367.50	3 000.00	313 367.50	10 867.50	3.52 "
146 450.00	18 000.00	128 450.00	5 220.00	3.96 "
13 260.00	1 000.00	12 260.00	562.50	4.41 "
366 140.00	24 000.00	342 140.00	11 865.00	3.51 "
103 020.00	11 000.00	92 020.00	3 720.00	3.92 "
8 180.00	2 000.00	6 180.00	315.00	4.30 "
734 807.50	40 000.00	694 807.50	24 284.11	3.52 "
63 593.75	11 000.00	52 593.75	2 246.66	3.93 "
f 12 676 807.39	f 329 625.00	f 12 347 182.39	f 410 067.45⁵	3.59 "

Bijlage I b.

OVERZICHT, betrekkelijk de belegging van gelden op Prolongatie, gedurende het dienstjaar 1895.

Tijdperken.	Nieuw gesloten.		Afgelost.		Vermeerdering of vermindering.		Toestand op ult. ^o der maand.		Gemiddelde prolongatie-koers per maand.
	Aantal posten.	Bedrag.	Aantal posten.	Bedrag.	Aantal posten.	Bedrag.	Aantal posten.	Bedrag.	
Ult. ^o December 1892. .	"	"	"	"	"	"	340	f 3 754 200	"
1893-Januari	49	f 608 500	45	f 517 000	+ 4	f + 91 500	344	3 845 700	2.30 %
Februari .	30	261 500	35	357 500	- 5	- 96 000	339	3 749 700	2.06 "
Maart . .	27	260 500	32	546 500	- 5	- 286 000	334	3 463 700	2.00 "
April . .	20	168 000	31	268 500	- 11	- 100 500	323	3 363 200	2.13 "
Mei . . .	26	238 500	26	258 700	"	- 20 200	323	3 343 000	3.16 "
Juni . .	52	625 500	26	242 500	+ 26	+ 383 000	349	3 726 000	3.67 "
Juli . . .	45	565 000	57	533 500	- 12	+ 31 500	337	3 757 500	3.71 "
Augustus.	79	963 000	51	629 500	+ 28	+ 333 500	365	4 091 000	4.00 "
September	54	634 500	32	305 000	+ 22	+ 329 500	387	4 420 500	5.03 "
October .	56	670 000	34	403 000	+ 22	+ 267 000	409	4 687 500	5.09 "
November.	96	1 115 000	78	924 500	+ 18	+ 190 500	427	4 878 000	4.03 "
December	103	1 074 000	59	675 000	+ 44	+ 399 000	471	5 277 000	3.32 "
Totaal. .	637	f 7 184 000	506	f 5 661 200	+ 131	f +1 522 800	het jaar 1893:		3.37 ³⁹ "

Bijlage K.

BALANS op 31 December 1892.

HOOFDEN VAN REKENING.	OPTELLINGEN.		SALDO'S.	
	Debet.	Credit.	Debet.	Credit.
De Nederlandsche Bank	f 9 827 633.59	f 9 825 296.05	f 2 337.54	"
's Rijks schatkist	15 541 782.59	15 596 684.12 ⁵	"	f 54 901.53 ⁵
Kas, ingevolge art. 9 van het Koninklijk besluit, dd. 3 Maart 1881, n°. 16. . .	30 290.53 ⁵	29 571.19	719.34 ⁵	"
Nederlandsche Staatsschuld.	14 636 287.25	3 015.00	14 633 272.25	"
Effecten-rekening	10 292 037.25	178 635.00	10 113 402.25	"
Prolongatie-rekening	9 689 400.00	5 935.200.00	3 754 200.00	"
Inleggers	12 447 446.66	40 009 554.54 ⁵	"	(¹) 27 562 107.88 ⁵
Interest-rekening.	328 823.67	"	(²) 328 823.67	"
Diverse debiteuren	32 274.15 ⁵	25 931.58	6 342.57 ⁵	"
Waarde-wijziging van Inschrijving en Fondsen	"	1 118 879.67	"	1 118 879.67
Reserve-fonds.	"	29 390.04	"	29 390.04
Overschot-rekening.	"	73 818.50	"	73 818.50
	f 72 825 975.70	f 72 825 975.70	f 28 839 097.63	f 28 839 097.63

Onderzocht en goedgekeurd door den Raad van Toezicht op de Rijkspostspaarbank, in de vergadering van den 15den Mei 1894.

VAN NIEROP, Voorzitter.

J. P. MOLTZER, Secretaris.

Aldus opgemaakt den 27sten Maart 1894.

De Directeur der Rijkspostspaarbank,

SASSEN.

(¹) Hierin is begrepen de bijgeschreven rente, ten bedrage van f 622 965.46.

(²) Verloopen, maar nog niet verschenen renten.

WINST- EN VERLIESREKENING, behoorende tot de Balans over het dienstjaar 1892.

Aan onkosten-rekening, voor afschrijving.	f 139 011.18 ⁵	Per interest-rekening, voor geprofitteerd.	f 213 771.38 ⁵
„ Nederl. Staatsschuld, voor feitelijk geleden verlies ten gevolge van uitloting	15.00	„ duplicaat-spaarbankboekjes, voor ontvangen	61.50
Inleggers:		„ toevallige baten, voor opbrengst der verkoop van 13 exemplaren voorwaarden van aanbesteding van drukwerk, enz.	1.30
a. voor terugbetalingen aan niet-rechthebbende personen gedaan, ten gevolge van het stellen van valsche handteekeningen. . f 655		„ effecten-rekening, voor feitelijk verkregen winst ten gevolge van uitloting	2 067.50
b. voor verschillende inlagen, die of niet, of slechts gedeeltelijk werden verantwoord door ambtenaren der posterijen. 2 402			
	3 057.00		
Aan overschot-rekening voor overwinst, (beschikbaar te houden ter bestrijding der te verwachten uitgaven voor de stichting van een eigen gebouw).	73 818.50		
	f 215 901.68 ⁵		f 215 901.68 ⁵

Bijlage L.

VOORLOOPIGE BALANS op 31 December 1893.

HOOFDEN VAN REKENING.	OPTELLINGEN.		SALDO'S.	
	Debet.	Credit.	Debet.	Credit.
De Nederlandsche Bank	f 10 829 876.94	f 10 808 630.03	f 21 246.91	f „
's Rijks schatkist	17 663 231.48	17 692 868 34 ⁵	„	29 636.86 ⁵
Kas, volgens art. 9 van het Koninklijk besluit dd. 3 Maart 1881, n°. 16 . . .	33 505.04 ⁵	32 506.18 ⁵	998.86	„
Te voldoen wegens geëffectueerde be- leggingen	112 683.98	132 683 98	„	20 000.00
Nederlandsche Staatsschuld	16 005 277.75	48 240.00	15 957 037.75	„
Effecten-rekening	12 572 295.50	223 535.00	12 348 760.50	„
Prolongatie-rekening	10 938 200.00	5 661 200.00	5 277 000.00	„
Inleggers	13 699 504.22	45 946 623.36	„	(1) 32 247 119.14
Interest-rekening	376 768.12 ⁵	„	(2) 376 768.12 ⁵	„
Diverse debiteuren	37 360.71	32 412.42	4 948.29	„
Waarde-wijziging van inschrijving en fondsen	„	1 343 528.98	„	1 343 528.98
Reservefonds	(2) 427.50	30 074.04	„	29 646.54
Belegd reservefonds	29 312.25	171.00	29 141.25	„
Overschot-rekening	„	73 818.50	„	73 818.50
Winst- en verliesrekening	731.30 ⁵	272 882.96 ⁵	„	272 151.66
	f 82 299 174.80 ⁵	f 82 299 174.80 ⁵	f 34 015 901.68 ⁵	f 34 015 901.68 ⁵

Onderzocht en goedgekeurd door den Raad van
Toezicht op de Rijkspostspaarbank, in de
vergadering van den 15 Mei 1894.

VAN NIEROP, Voorzitter.

J. P. MOLTZER, Secretaris.

Aldus opgemaakt den 27 Maart 1894.

De Directeur der Rijkspostspaarbank,

SASSEN.

(1) Hierin is begrepen de bijgeschreven rente ten bedrage van f 732 435.33.

2) Verloopen maar nog niet verschenen renten.

**NOTA VAN WINST- EN VERLIES, behorende tot de voorloopige Balans
over het dienstjaar 1895.**

HOOFDEN VAN REKENING.	Verlies.	Winst.
Interest-rekening voor het <i>debet</i> -saldo f 104 920.86		
Verloopen, maar nog niet verschenen renten wegens Nederlandsche Staatsschuld f 209 339.12 ⁵		
Effecten 155 773.38		
Prolongatiën 11 655.62		
376 768.12 ⁵	f 271 847.26 ⁵
Ontvangen wegens uitgereikte duplicaat-spaarbankboekjes	93.50
" " verkochte exemplaren voorwaarden van aanbesteding van drukwerk, enz.	2.20
Feitelijk verkregen winst tengevolge van uitloting van Effecten	940.00
Feitelijk geleden verlies tengevolge van uitloting van Nederlandsche Staatsschuld	f 240.00	
Ingelegde sommen, niet verantwoord door ambtenaren der posterijen, en wier verhaal of niet, of slechts gedeeltelijk, op die ambtenaren of hunne erfgenamen, dan wel hunne borgen, mogelijk bleek. . .	491.30 ⁵	
<i>Netto winst</i> . . .	272 151.66	
	f 272 882.96 ⁵	f 272 882.96 ⁵

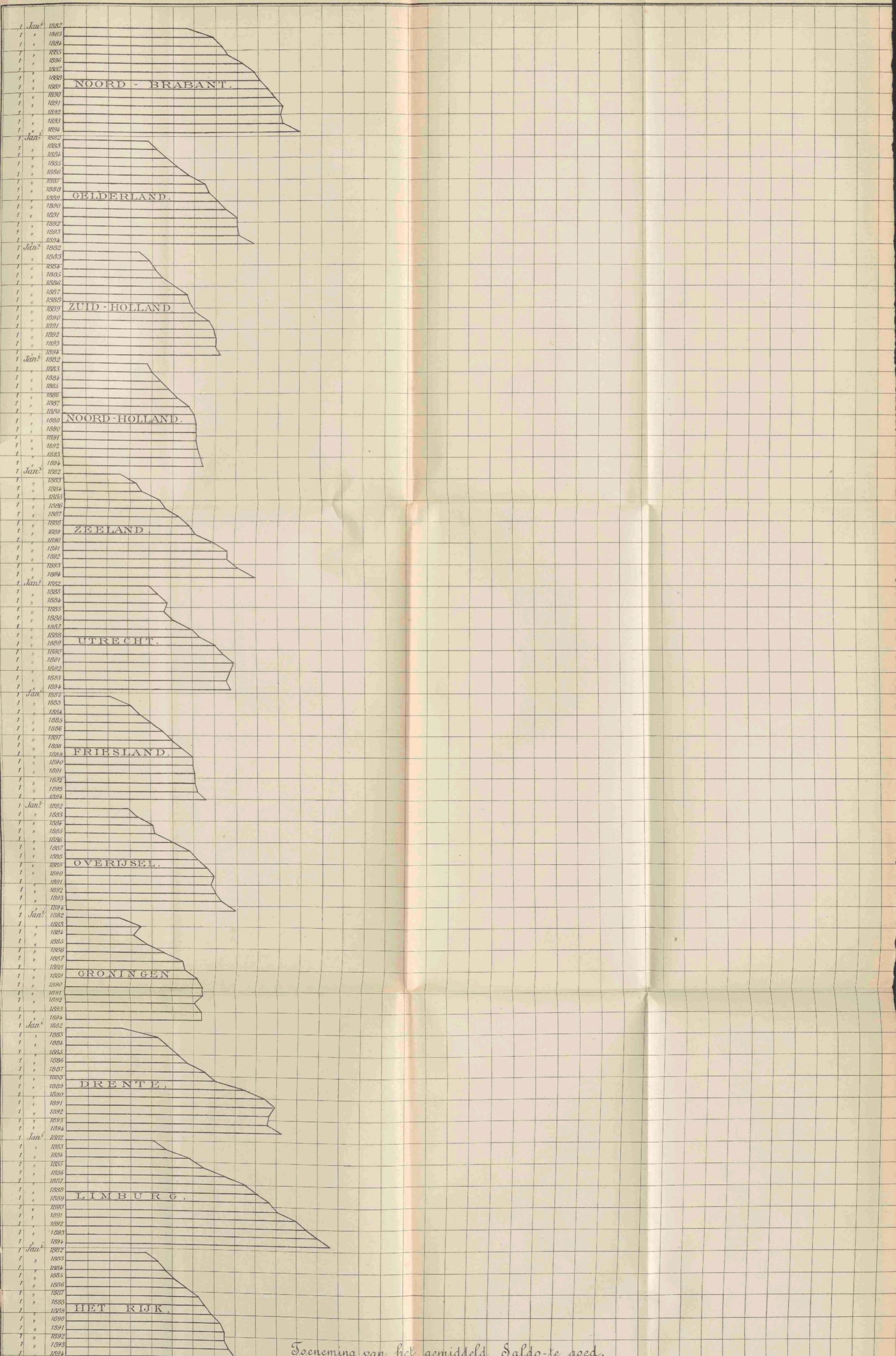
Bijlage M.

**STAAT, aanwijzende de bezittingen van de Rijkspostspaarbank, op 31 December 1893
aanwezig bij de Nederlandsche Bank.**

A. NEDERLANDSCHE STAATSSCHULD.		Ter waarde van:
2½% Inschrijving Nederlandsche Werkelijke Schuld	nominaal. f 13 582 000	f 11 476 790.00
„ (Reserve-fonds).	„ 34 200	28 899.00
	f 13 616 200	f 11 505 689.00
3% Inschrijving Nederlandsche Werkelijke Schuld	nominaal 792 850	784 921.50
3½% „ „ id,	„ 3 528 500	3 607 891.25
„ Schuldbekentenissen Amortisatie-Syndicaat, 87 à f 1000		87 435.00
		f 15 985 936.75
B. EFFECTIEN.		Ter waarde van:
3½% Oblig. Provincie Groningen, 111 à f 1000.	f 111 000.00	
„ „ „ Limburg, 2 à f 250, 48 à f 500	24 010.00	
„ „ „ Overijssel, 332 à f 1000	325 360.00	
„ „ „ Zeeland, 28 à f 1000	27 440.00	
„ „ „ Zuid-Holland, { Mei—Nov., 146 à f 1000	144 540.00	
„ „ „ „ { Juni—Dec., 134 à f 1000	132 660.00	
3% „ Noordzeekanaal, 55 à f 500	25 575.00	
3½% Oblig. Gemeente Alkmaar, 239 à f 1000	235 415.00	
„ „ Thesaurie Amsterdam, 358 à f 1000	354 420.00	
„ „ Gemeente „ April—Oct., 1782 à f 1000	1 768 635.00	
„ „ „ „ Juni—Dec., 12 à f 1000	11 910.00	
„ „ „ Apeldoorn, 13 à f 1000	12 610.00	
„ „ „ Arnhem, Mei—Nov., 99 à f 1000	97 515.00	
„ „ „ „ Juni—Dec., 272 à f 1000	269 280.00	
„ „ „ Breda, 16 à f 500, 452 à f 1000	455 400.00	
	Over te brengen f 3 995 770.00	

		Overgebracht	f 3 995 770.00	f 15 985 936.75
3½ % Oblig. Gemeente Delft,	{	Jan.—Juli, 27 à f 1000	26 595.00	
		April—Oct., 78 à f 1000	76 830.00	
		Juni—Dec., 102 à f 1000	100 470.00	
" " " Deventer.	{	Jan.—Juli, 39 à f 1000	38 707.50	
		Maart—Sept., 15 à f 1000	14 887.50	
		Juni—Dec., 90 à f 1000	89 325.00	
" " " Dordrecht,	April—Oct., 40 à f 1000	39 400.00		
" " " " "	Juni—Dec., 266 à f 1000	262 010.00		
" " " Enschede,	260 à f 1000	256 100.00		
" " " Gouda, kwitantie van 1ste storting.		16 803.12 ⁵		
" " " " " " 2de " "		16 803.12 ⁵		
" " " 's Hage,	April—Oct., 342 à f 1000	338 580.00		
" " " " "	Mei—Nov., 154 à f 1000	152 460.00		
" " " Groningen,	141 à f 1000	141 000.00		
3 % " " Haarlem,	Januari—Juli, 47 à f 1000	44 650.00		
" " " " "	April—October, 435 à f 1000	413 250.00		
3½ % " " " "	172 à f 1000	169 420.00		
4 % " " 's Bosch,	1 à f 500, 89 à f 1000	89 500.00		
3½ % " " Kampen,	{	April—October, 30 à f 1000	29 550.00	
		1 Juli, 99 à f 1000	97 515.00	
" " " Leeuwarden,	324 à f 1000	319 140.00		
" " " Leiden,	301 à f 1000	296 485.00		
" " " Maastricht,	5 à f 500, 105 à f 1000	105 887.50		
" " " Meppel,	128 à f 1000	126 080.00		
" " " Nijmegen,	433 à f 1000	426 505.00		
" " " Rotterdam,	{	Maart—September, 668 à f 1000	666 330.00	
		April—October, {	3 à f 100	
			2 à f 500	324 486.75
		324 à f 1000		
" " " Schiedam,	66 à f 1000	65 010.00		
" " " Tiel,	19 à f 1000	18 620.00		
Over te brengen			f 8 758 170.50	f 15 985 936.75


139 posten.		Overgebracht	f 684 000.00	f 28 334 697.25
29 prolongatie-posten, groot	f	7 000	203 000.00	
1 "		7 500	7 500.00	
24 "		8 000	192 000.00	
5 "		8 500	42 500.00	
21 "		9 000	189 000.00	
2 "		9 500	19 000.00	
101 "		10 000	1 010 000.00	
12 "		11 000	132 000.00	
23 "		12 000	276 000.00	
3 "		13 000	39 000.00	
1 "		13 500	13 500.00	
14 "		14 000	196 000.00	
1 "		14 500	14 500.00	
19 "		15 000	285 000.00	
6 "		16 000	96 000.00	
3 "		17 000	51 000.00	
1 "		17 500	17 500.00	
3 "		18 000	54 000.00	
1 "		19 000	19 000.00	
15 "		20 000	300 000.00	
2 "		21 000	42 000.00	
3 "		22 000	66 000.00	
4 "		23 000	92 000.00	
1 "		24 000	24 000.00	
15 "		25 000	375 000.00	
3 "		27 000	81 000.00	
1 "		28 000	28 000.00	
6 "		30 000	180 000.00	
1 "		32 000	32 000.00	
1 "		33 000	33 000.00	
2 "		35 000	70 000.00	
463 posten.		Over te brengen	f 4 863 500.00	f 28 334 697.25




Toeneming van het gemiddeld Saldo-te goed.

	1882	1883	1884	1885	1886	1887	1888	1889	1890	1891	1892	1893	1894
Noord-Brabant .	57 gld	69 gld	73 gld	76 gld	83 gld	86 gld	91 gld	95 gld	98 gld	102 gld	100 gld	102 gld	110 gld
Gelderland .	38 "	42 "	47 "	52 "	57 "	65 "	67 "	71 "	75 "	80 "	80 "	81 "	88 "
Zuid-Holland .	34 "	39 "	42 "	45 "	51 "	57 "	58 "	61 "	67 "	69 "	70 "	70 "	73 "
Noord-Holland .	36 "	40 "	44 "	48 "	52 "	58 "	60 "	61 "	61 "	61 "	62 "	65 "	64 "
Zeeland .	26 "	33 "	36 "	44 "	47 "	54 "	59 "	62 "	70 "	77 "	77 "	82 "	90 "
Utrecht .	40 "	44 "	48 "	44 "	47 "	54 "	59 "	62 "	70 "	77 "	78 "	77 "	76 "
Friesland .	21 "	31 "	36 "	41 "	46 "	50 "	55 "	60 "	60 "	61 "	61 "	62 "	66 "
Overijssel .	29 "	34 "	41 "	42 "	50 "	58 "	62 "	67 "	69 "	68 "	70 "	73 "	79 "
Groningen .	25 "	35 "	32 "	38 "	46 "	55 "	56 "	62 "	65 "	65 "	61 "	64 "	64 "
Drenthe .	26 "	43 "	48 "	53 "	57 "	66 "	70 "	85 "	95 "	99 "	97 "	96 "	103 "
Limburg .	41 "	47 "	59 "	65 "	76 "	85 "	91 "	97 "	101 "	110 "	115 "	120 "	127 "
Het Rijk .	37 "	43 "	47 "	51 "	57 "	63 "	66 "	69 "	73 "	75 "	75 "	77 "	80 "

In de figuur wordt een bedrag van 1 gld voorgesteld door 1 Millime. ter op de evenwijdige zijden der trapexia.






Verhouding tusſchen het aantal inleggers en de bevolking.

	1882	1883	1884	1885	1886	1887	1888	1889	1890	1891	1892	1893	1894
Noord-Brabant.	6.7	11.4	11.	22.2	27.	33.4	40.4	48.8	58.	64.5	72.	79.8	81.8
Gelderland.	5.4	11.	16.6	20.9	25.6	31.9	38.5	45.9	53.8	59.	65.4	73.2	75.7
Zuid-Holland.	7.3	14.	21.1	24.7	30.9	38.3	45.2	52.9	61.	66.2	73.3	82.2	82.5
Zeeland.	8.2	14.3	22.8	28.2	36.	46.8	57.8	70.6	86.6	93.4	102.8	117.4	123.8
Utrecht.	6.3	11.1	17.	25.3	31.1	37.2	44.8	51.8	59.2	64.2	71.4	78.3	78.
Friesland.	3.5	6.8	9.5	11.6	13.7	15.3	18.6	21.8	26.4	30.	33.1	35.6	36.4
Overijssel.	4.1	8.8	12.3	15.6	18.3	23.	27.7	32.7	40.	46.7	52.	57.2	59.2
Groningen.	2.4	3.9	5.8	6.6	7.6	9.6	11.6	13.8	17.2	20.1	22.9	25.2	25.5
Drenthe.	2.2	4.4	6.7	8.6	10.1	12.4	15.2	17.5	20.6	23.	25.6	28.9	30.5
Limburg.	4.7	11.	16.5	22.	27.	32.9	40.7	48.4	58.1	63.1	71.2	79.3	85.5
Het Rijk.	5.7	11.7	16.9	21.2	26.3	32.7	39.5	47.2	56.4	62.	69.1	77.6	80.2

Deze getallen geven het aantal inleggers op 1000 inwoners aan.

In de ſiguur worden deze verhoudingsgetallen aangegeven door het aantal millimeter op de evenwijdige zijden der trapezia begrepen is.



Aantal Boekjes

a. Uitgegeven } in
 b. geheel afbetaald } het geheele
 c. in omloop } Rijk.

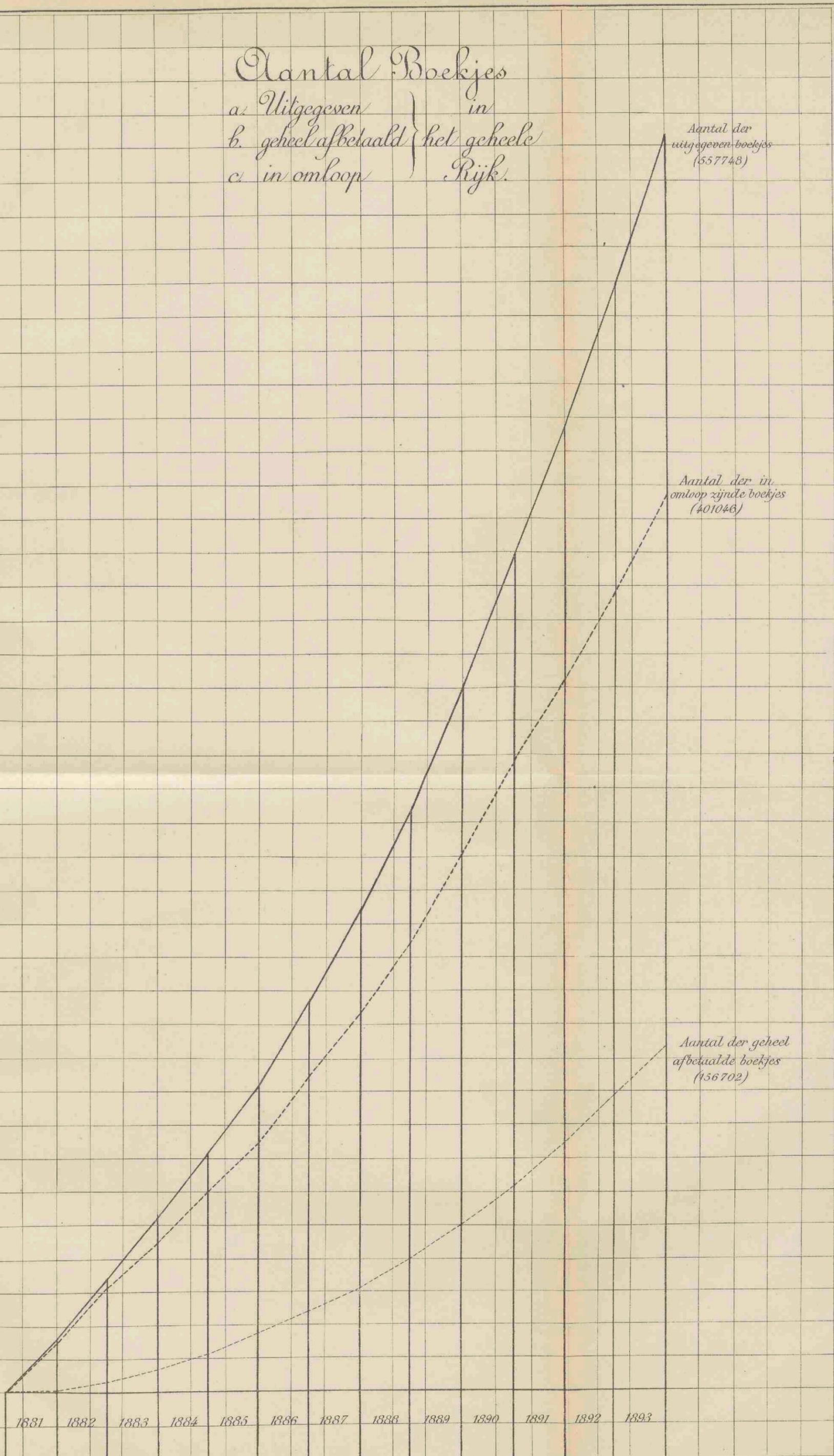
570 000
 555 000
 540 000
 525 000
 510 000
 495 000
 480 000
 465 000
 450 000
 435 000
 420 000
 405 000
 390 000
 375 000
 360 000
 345 000
 330 000
 315 000
 300 000
 285 000
 270 000
 255 000
 240 000
 225 000
 210 000
 195 000
 180 000
 165 000
 150 000
 135 000
 120 000
 105 000
 90 000
 75 000
 60 000
 45 000
 30 000
 15 000
 0


1881 1882 1883 1884 1885 1886 1887 1888 1889 1890 1891 1892 1893

Aantal der uitgegeven boekjes (557748)

Aantal der in omloop zijnde boekjes (401046)

Aantal der geheel afbetaalde boekjes (156702)





Gulden

110 000 000
107 500 000
105 000 000
102 500 000
100 000 000
97 500 000
95 000 000
92 500 000
90 000 000
87 500 000
85 000 000
82 500 000
80 000 000
77 500 000
75 000 000
72 500 000
70 000 000
67 500 000
65 000 000
62 500 000
60 000 000
57 500 000
55 000 000
52 500 000
50 000 000
47 500 000
45 000 000
42 500 000
40 000 000
37 500 000
35 000 000
32 500 000
30 000 000
27 500 000
25 000 000
22 500 000
20 000 000
17 500 000
15 000 000
12 500 000
10 000 000
7 500 000
5 000 000
2 500 000
0

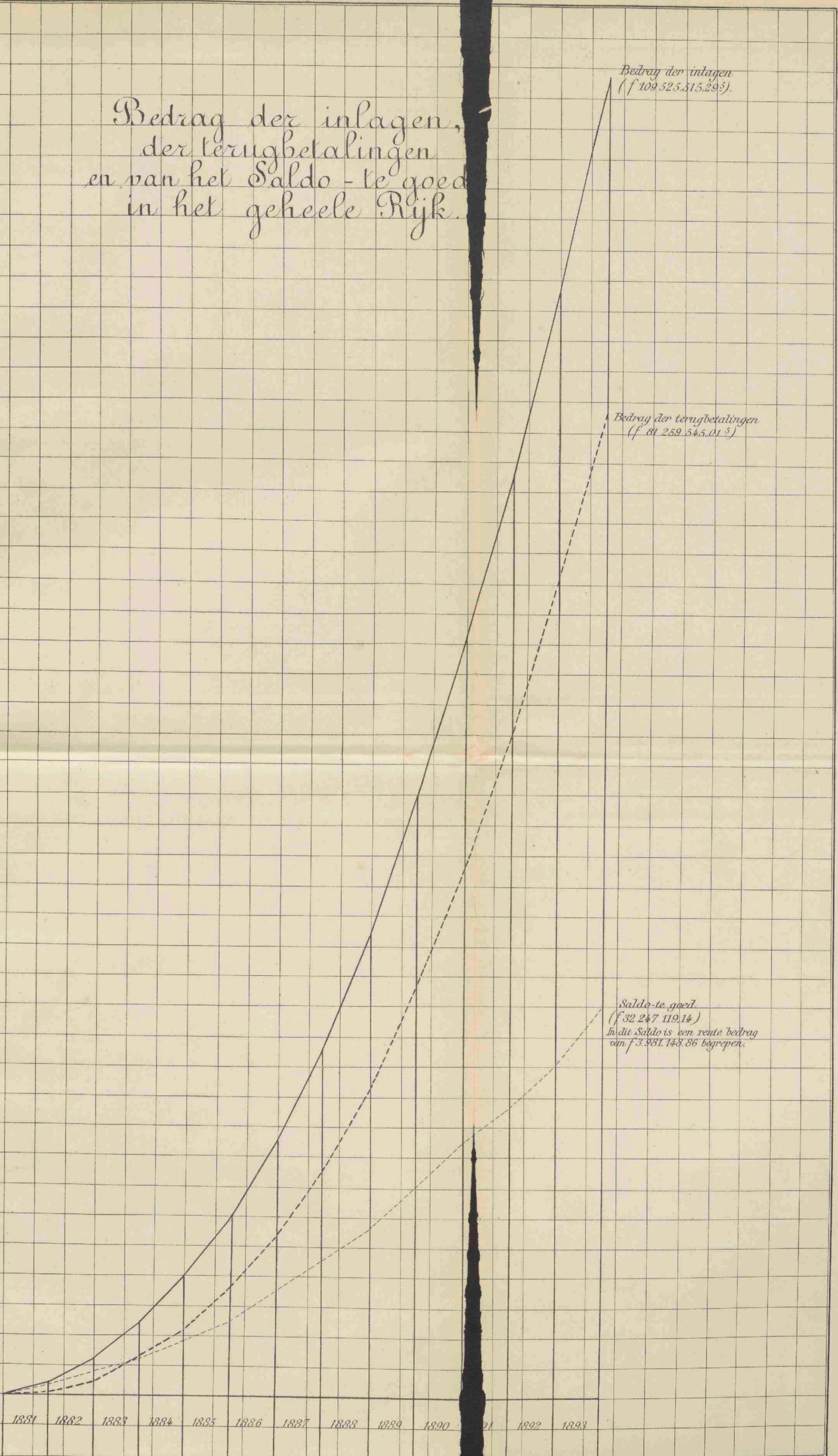
Bedrag der inlagen,
der terugbetalingen
en van het Saldo - te goed
in het geheele Rijk.


Bedrag der inlagen
(f 109.525.515,29⁵).

Bedrag der terugbetalingen
(f 81.259.545,01⁵).

Saldo-te goed.
(f 32.247.119,14)
In dit Saldo is een rente bedrag
van f 3.981.148,86 begrepen.

1881 1882 1883 1884 1885 1886 1887 1888 1889 1890 1891 1892 1893






Aantal boekjes in omloop
en
Saldo te goed der inleggers
op
Ultimo December 18...
in elke provincie afzonderlijk.

█ Aantal boekjes in omloop
█ Saldo te goed der inleggers





Gulden

2 000 000

1 950 000

1 900 000

1 850 000

1 800 000

1 750 000

1 700 000

1 650 000

1 600 000

1 550 000

1 500 000

1 450 000

1 400 000

1 350 000

1 300 000

1 250 000

1 200 000

1 150 000

1 100 000

1 050 000

1 000 000

950 000

900 000

850 000

800 000

750 000

700 000

650 000

600 000

550 000

500 000

450 000

400 000

350 000

300 000

250 000

200 000

150 000

100 000

50 000

0

f 1982814.72^s

f 1688704.7^s


Vergelijking per maand van het bedrag der inlagen en der terugbetalingen gedurende het jaar 1893.

Bedrag der inlagen.

Bedrag der terugbetalingen.

Maand Dec' 1892 Jan' Febr' Maart Mei Juni Juli Aug' Sept' Oct' Nov' Dec' Jan' 1894

Jaar 1892 1893 1894



INHOUD.

	Bladz.
Wetgeving	3
Toezicht	3
Personeel	3
Directie-gebouw	4
Internationale spaarbankdienst	4
Uitkomsten over 1893	4
Inleggers en inlagen	4
Terugbetalingen	7
Rente. Tegoed	12
Belegging	12
Bedrijfskosten	14
Vergoeding aan de postambtenaren	15
Openstelling van kantoren voor den dienst der Rijkspostspaarbank	15
Overzicht van het bedrag der inlagen en terugbetalingen, het aantal uitgegeven, afbetaalde en in omloop gebleven boekjes, in 1893, zoomede het saldo der inlagen en terugbetalingen over 1893 en vorige jaren	16
Verschillende mededeelingen en beschouwingen	63
Misbruiken in den dienst der Rijkspostspaarbank	64
Maatregelen tot bevordering van den bloei der Rijkspostspaarbank	64

B I J L A G E N.

- A. Overzicht van het aantal kantoren, inleggers, inlagen en terugbetalingen, van het gezamenlijk en gemiddeld bedrag der inlagen en terugbetalingen, en van het tegoed in 1893 of aan het einde van 1893, voor elke provincie afzonderlijk en over het geheele Rijk.
- B. Staat, aanwijzende het bedrag der inlagen en terugbetalingen, alsmede het voor- en nadeelig saldo, aan het einde van elke maand, gedurende het jaar 1893.
- C. Staat, aanwijzende het aantal in omloop zijnde boekjes en het tegoed der inleggers (provincie'sgewijze) op het einde der jaren 1881—1893.
- D. Staat, aanwijzende het aantal der op ultimo December 1893 in omloop zijnde spaarbankboekjes, gesplitst naar het bedrag van het tegoed.
- E. Staat, betrekkelijk de verhouding van het aantal werklieden tot het totaal der inleggers.
- F. Overzicht der uitbetaalde rente op geheel afbetaalde boekjes en der bijgeschreven rente (provincie'sgewijze) over het jaar 1893.
- G. Staat, aantoonende de percentsgewijze verhouding van het aantal inlagen in postzegels en van het bedrag dier inlagen tot het totaal.
- H. Overzicht van de volstreckte en percentsgewijze vermeerdering der in omloop zijnde boekjes en van het tegoed der inleggers over 1881—1893.
- I. Overzicht van het aantal en het bedrag der inlagen en terugbetalingen, en van het aantal uitgegeven en afbetaalde boekjes over de jaren 1881—1893, zoomede van het saldo-tegoed en de in omloop zijnde spaarbankboekjes op het einde dier jaren; een en ander betreffende particulieren en vereenigingen.
- Ia—b. Tabellen, aanwijzende de verkregen rente over 1893, wegens beleggingen.
- K. Balans op 31 December 1892.
- L. Voorloopige balans op 31 December 1893.
- M. Staat, aanwijzende de bezittingen van de Rijkspostspaarbank, op 31 December 1893 aanwezig bij de Nederlandsche Bank.
- N—S. Graphische voorstellingen.